

**ОАО «Белорусская валютно-фондовая биржа»**  
**БИРЖЕВОЙ РЫНОК ЦЕННЫХ БУМАГ**  
**РЕСПУБЛИКИ БЕЛАРУСЬ**



**Инструменты**  
**Участники**  
**Технология**  
**Характеристики**

**Тинников С.Ю.,**  
**заместитель Председателя Правления**  
**ОАО «Белорусская валютно-фондовая**  
**биржа»**

# КЛЮЧЕВЫЕ РЕШЕНИЯ ГОСУДАРСТВА по РАЗВИТИЮ РЫНКА ЦЕННЫХ БУМАГ

АКЦИИ	ОБЛИГАЦИИ
1. Поэтапное снятие ограничений на отчуждение акций ОАО, созданных в процессе разгосударствления.	1. Освобождение от налогообложения доходов, полученных от операций с облигациями, выпущенными до 01.2013.
2. Оптимизация административных и финансовых процедур при эмиссии и регистрации выпусков акций.	2. Возможность эмиссии облигаций на сумму в пределах 80% нормативного капитала (для банков) и на сумму свыше уставного фонда (для ОАО).
3. Снижение до 12% ставки подоходного налога в отношении доходов, получаемых физическими лицами в виде дивидендов.	3. Расходы эмитентов по выплате процентов по выпущенным ими облигациям относятся к прочим затратам
4. Снижение до 12% ставки налога на прибыль, получаемой юридическими лицами от реализации акций белорусских эмитентов, а также в виде дивидендов, выплачиваемых.	4. Внедрение нового вида облигаций – биржевых облигаций
5. Концентрация оборота по акциям ОАО на биржевом фондовом рынке.	5. Сужение номенклатуры, количества и объема государственных ценных бумаг.

# **РОЛЬ и МЕСТО БВФБ на РЫНКЕ ЦЕННЫХ БУМАГ**

- **Белорусская валютно-фондовая биржа была основана в 1998 году**

- **Функции биржи на рынке ценных бумаг:**

**допуск ценных бумаг к размещению и обращению;  
допуск к торгам финансовых посредников;  
проведение торгов ценными бумагами;  
раскрытие информации по рынку ценных бумаг;  
клиринговая деятельность;  
депозитарная деятельность;  
система БЕКАС – внебиржевой рынок ценных бумаг.**

- **Расчетный банк для БВФБ –**

**Национальный банк  
Республики Беларусь**

- **Расчетный депозитарий –**

**Республиканский центральный  
депозитарий ценных бумаг**

## **Государственные ценные бумаги**

**Государственные долгосрочные облигации – 43 выпуска:**

## **Негосударственные ценные бумаги**

**Акции ОАО - 2148 эмитентов (2181 выпуск)**

**Облигации БАНКОВ - 17 эмитентов (99 выпусков):**

**из них инвестиционные облигации – 16 эмитентов (85 выпусков);**

**биржевые облигации - 3 эмитента (6 выпусков);**

**ипотечные облигации - 2 эмитента (8 выпусков).**

**Облигации ПРЕДПРИЯТИЙ – 38 эмитентов (57 выпусков):**

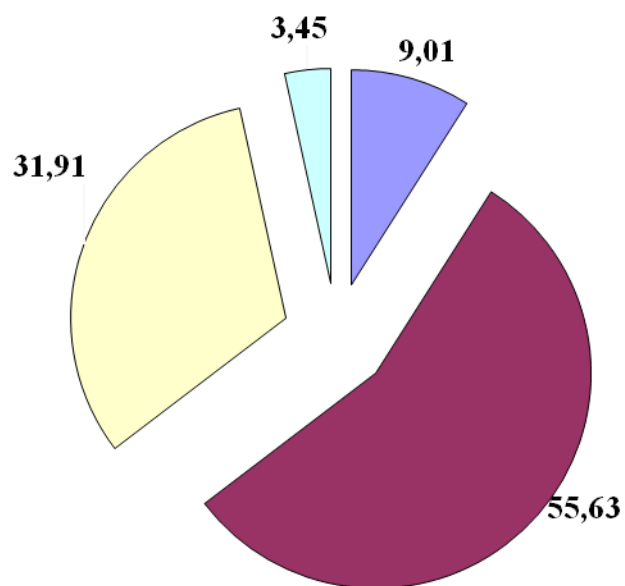
**из них биржевые облигации – 3 эмитента (13 выпусков);**

**инвестиционные облигации – 37 эмитентов (44 выпуска).**

**Облигации МЕСТНЫХ ЗАЙМОВ – 47 эмитентов (95 выпусков)**

**ИТОГО: 102 эмитента (251 выпуск облигаций).**

# Структура объема эмиссии по номиналу облигаций, обращающихся на бирже

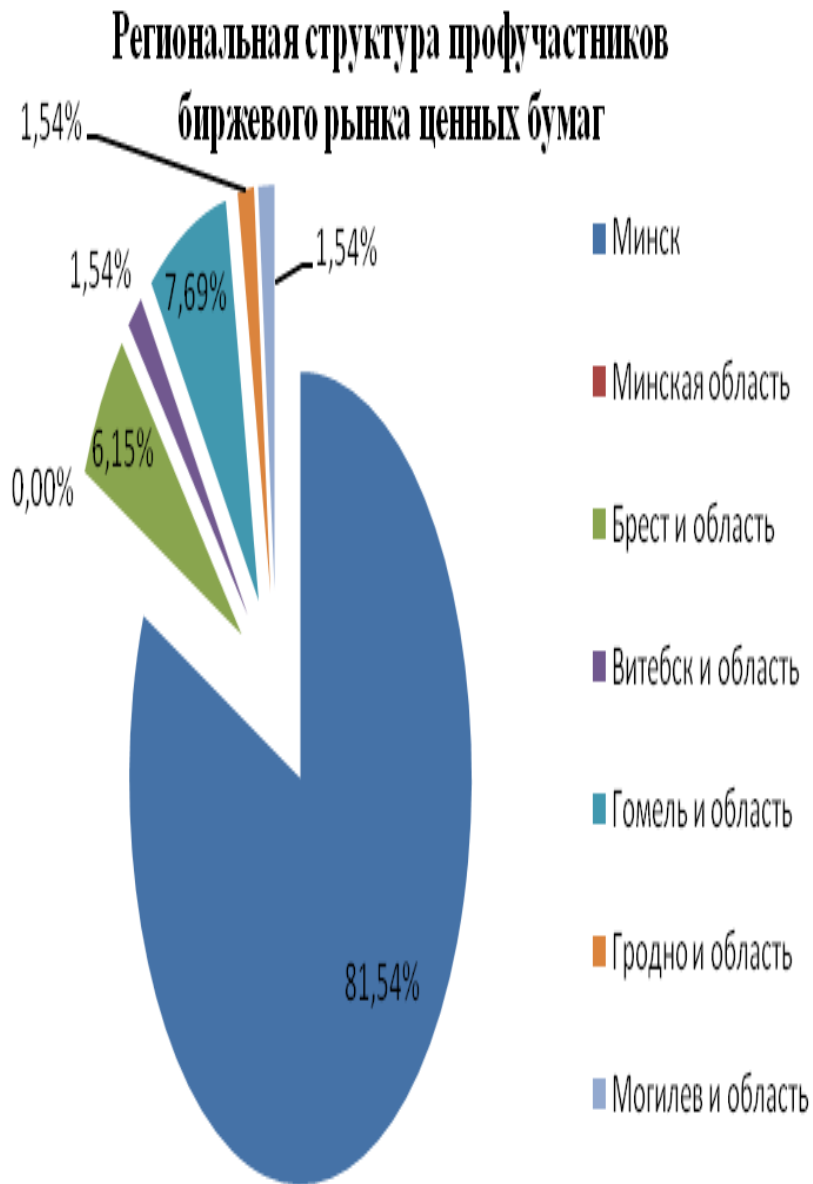


Группа эмитентов облигаций	Объем эмиссии, бел.руб.	Доля, %
Министерство финансов	2 164 460 400 000	9,01%
Банки	13 365 572 170 000	55,63%
Органы местной власти	7 667 934 000 000	31,91%
Предприятия	829 931 000 000	3,45%
Итого:	24 027 897 570 000	100%

## **ДОПУСК ИНВЕСТОРОВ И ПОСРЕДНИКОВ К ТОРГАМ НА БИРЖЕ**

- **Право непосредственного участия в биржевых торгах ценными бумагами имеют только профессиональные финансовые посредники, являющиеся акционерами биржи;**
- **Все иные категории инвесторов (предприятия, страховые организации, физические лица) участвуют в торгах в качестве клиентов членов биржи.**

# ДОПУСК ИНВЕСТИТОРОВ И ПОСРЕДНИКОВ К ТОРГАМ НА БИРЖЕ



**Секция фондового рынка** **64**

**БАНКИ** **32**

**ПРОФУЧАСТНИКИ** **32**

**Клиенты** **более 20 000**

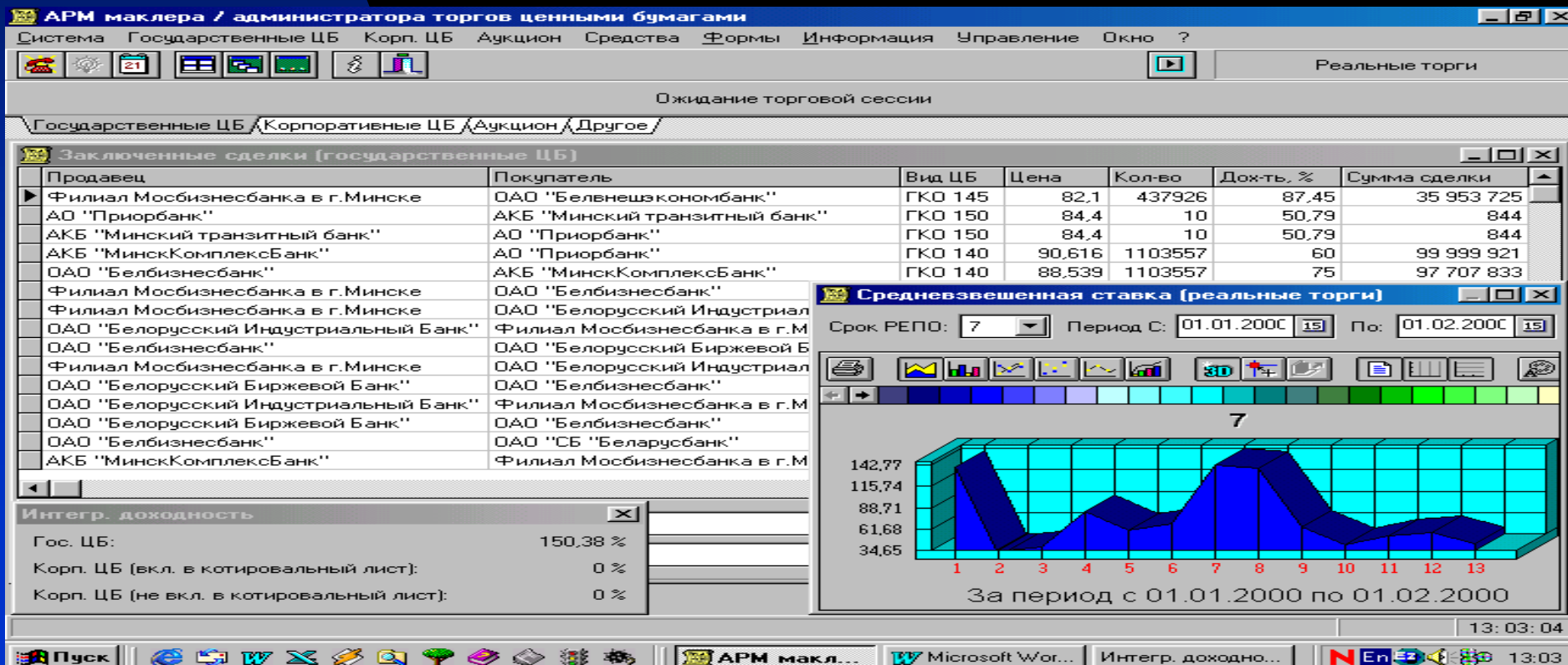
## Два главных тренда:

**1.Количественный рост всех  
категорий участников в пределах  
10-25%**

**2.Активное внедрение технологии  
ЭДО/ЭЦП среди участников рынка**

# ТЕХНОЛОГИЯ Белорусская валютно-фондовая биржа была создана как электронная биржа

Все виды ценных бумаг, режимы торгов, виды сделок, весь биржевой рынок ценных бумаг реализован и ежедневно работает в рамках  
**ЭЛЕКТРОННОЙ ТОРГОВОЙ СИСТЕМЫ**





# ОСНОВНЫЕ ВОЗМОЖНОСТИ ЭЛЕКТРОННОЙ ТОРГОВОЙ СИСТЕМЫ

- **ДИВЕРСИФИКАЦИЯ** торговых режимов, сделок и ценных бумаг:

simple auction	T+0	government bonds
call auction	T+n	municipal bonds
order driven service		corporate bonds
quote driven service	Repo	bonds of National bank
repo service	NS	stocks

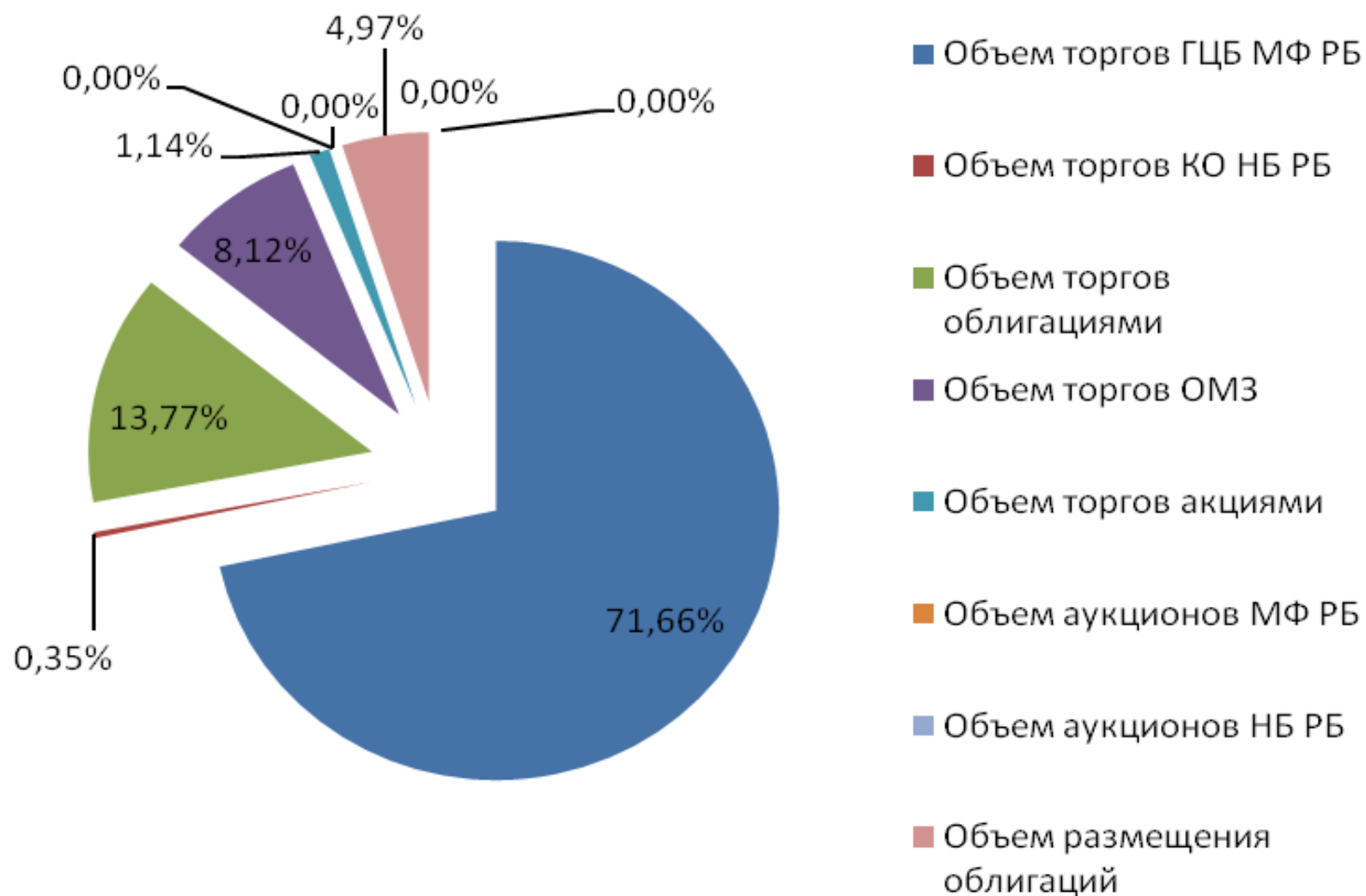
- ежедневные торги в режиме **РЕАЛЬНОГО ВРЕМЕНИ + УДАЛЕННЫЙ ДОСТУП**. Начало торгов – 9.00, завершение – 16.50;
- учет и **УПРАВЛЕНИЕ АКТИВАМИ**, контроль исполнения сделок;
- **ВЗАИМОДЕЙСТВИЕ с ВНЕШНИМИ** системами расчетов;
- **ОФОРМЛЕНИЕ** торговых **ДОКУМЕНТОВ** по технологии **ЭДО/ЭЦП**

# СТРУКТУРА БИРЖЕВОГО РЫНКА ЦЕННЫХ БУМАГ

2009– 2010гг., бел.рублей

Объем торгов ГЦБ МФ РБ	24 296 156 907 754	17 514 217 333 276	-27,9
Объем торгов КО НБ РБ	0	84 831 393 966	100,0
Объем торгов корп. облигациями	2 755 781 994 628	3 364 380 614 888	22,1
Объем торгов муниц.облигац.	9 950 000 000	1 984 037 823 512	19 840,1
Объем торгов акциями	123 570 429 599	278 824 461 552	125,6
Объем размещения облигаций	837 938 447 173	1 213 846 580 668	44,9

## Структура биржевого рынка ценных бумаг в 2010г.

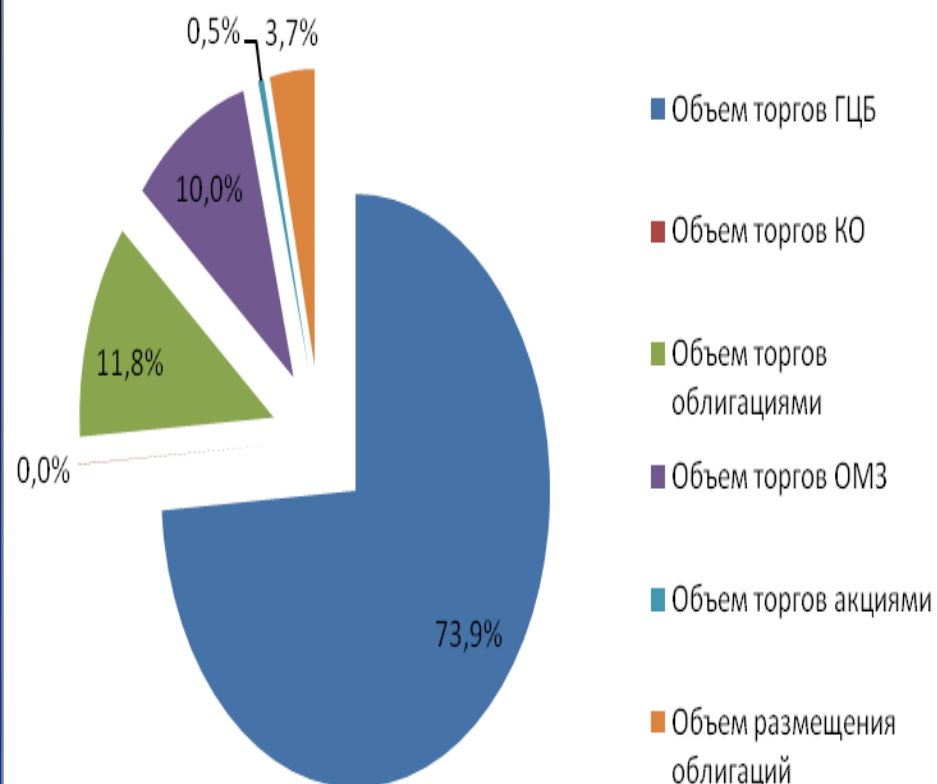


# СТРУКТУРА БИРЖЕВОГО РЫНКА ЦЕННЫХ БУМАГ

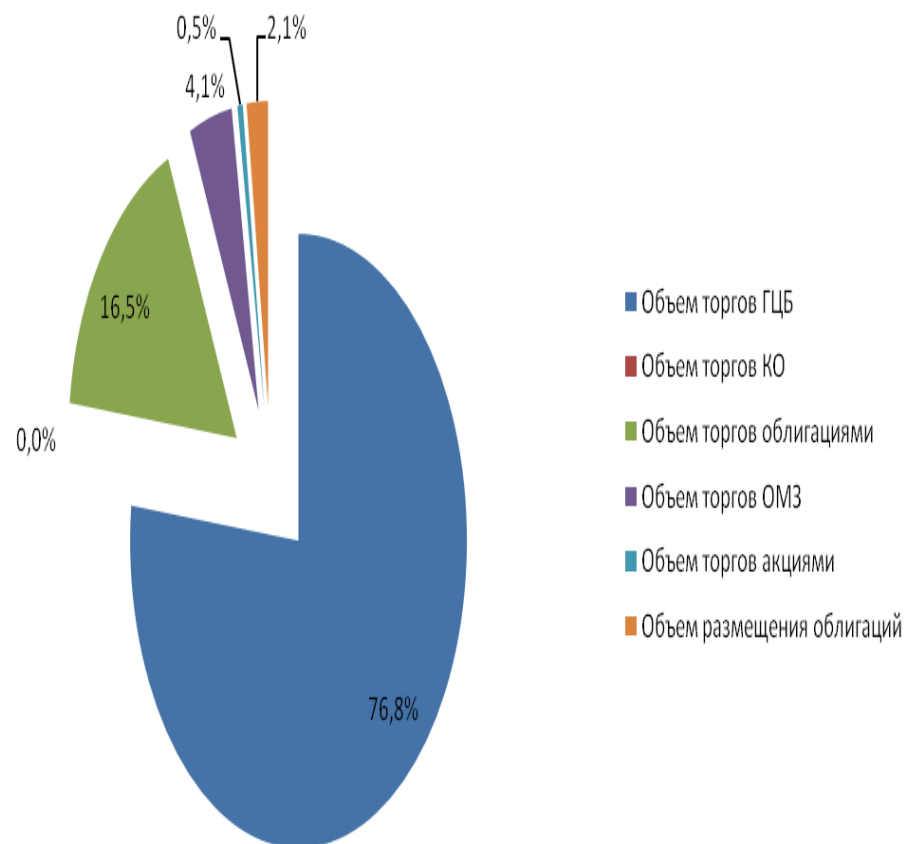
5 мес. 2010г. – 5 мес. 2011г., бел.рублей

Объем торгов ГЦБ МФ РБ	9 018 434 410 725	7 922 383 364 547	-12,2
Объем торгов КО НБ РБ	3 991 520 000	0	-100,0
Объем торгов корп. облигациями	1 444 644 799 145	1 697 543 214 230	17,5
Объем торгов мун.облигациями	1 221 766 337 002	425 897 294 240	-65,1
Объем торгов акциями	57 140 170 194	53 440 681 818	-6,5
Объем размещен.корп. облигац.	451 511 089 531	211 655 665 997	-53,1
ИТОГО:	12 197 488 326 596	10 310 920 220 832	-15,5

## Структура объема биржевых сделок за 5 мес.2010г.



## Структура объема биржевых сделок за 5 мес.2011г.



# **Доходность по торгам облигациями**

## **май 2011 года**

**Государственные облигации:**

**средневзвешенная доходность  
по сделкам – 9,85 % годовых;**

**Корпоративные облигации:**

**средневзвешенная доходность**

**на первичном рынке – 11,86 % годовых;**

**на вторичном рынке – 11,49 % годовых.**

## Рейтинг эмитентов облигаций по объему сделок (первичный + вторичный рынок)

1	ОАО "АСБ "Беларусбанк"	40,2854%
2	МИНКИЙ ОБЛАСТНОЙ ИСПОЛНИТЕЛЬНЫЙ КОМИТЕТ	9,4215%
3	ОАО "БПС-Банк"	5,9929%
4	ЧУП "АСБ Лизинг"	5,8793%
5	ОАО "Технобанк"	5,8587%
6	ОАО "Белинвестбанк"	4,3738%
7	ГОМЕЛЬСКИЙ ОБЛАСТНОЙ ИСПОЛНИТЕЛЬНЫЙ КОМИТЕТ	4,2096%
8	ЗАО "МТБанк"	3,9739%
9	БРЕСТСКИЙ ОБЛАСТНОЙ ИСПОЛНИТЕЛЬНЫЙ КОМИТЕТ	2,2525%
10	ЗАО "Альфа-Банк"	2,1964%
11	ОАО "Паритетбанк"	2,0093%
12	ООО "УниверсалПроектКонструкция"	1,4055%
13	ВИТЕБСКИЙ ОБЛАСТНОЙ ИСПОЛНИТЕЛЬНЫЙ КОМИТЕТ	1,2847%
14	ОАО "Белгазпромбанк"	1,2082%
15	ООО "Ломбард-Голд"	1,1273%

## Рейтинг эмитентов акций по объему сделок

1	ОАО "Брестский КСМ"	16,4883%
2	ОАО "Продукты"	12,1248%
3	ОАО "БШФ Надзея"	8,7815%
4	ОАО "Белхозторг"	5,0253%
5	ОАО "Красный пищевик"	4,5261%
6	ОАО "Центр моды"	4,4906%
7	ОАО "Керамин"	3,6017%
8	ОАО "Гомельагрокомплект"	3,5662%
9	ОАО "Могилевсоюзпечать"	3,1566%
10	ОАО "Коммунарка"	3,1391%
11	ОАО "Заднепровье"	2,9366%
12	ОАО "ЭНЭФ"	2,7152%
13	ОАО "Арма"	2,5851%
14	ОАО "Прогресс"	2,2487%
15	ОАО "Спартак"	2,2404%



# КОНТАКТНАЯ ИНФОРМАЦИЯ

**Адрес:**  
**ул.Сурганова, 48а**  
**220013, г.Минск,**  
**Республика Беларусь**



**Phones:**  
**(+375 17) 209-41-03)**

**E-mail:**  
**office@bcse.by**

**Internet:**  
**www.bcse.by**