



# Облигационный рынок Казахстана

Наталья Хорошевская  
Вице-президент KASE

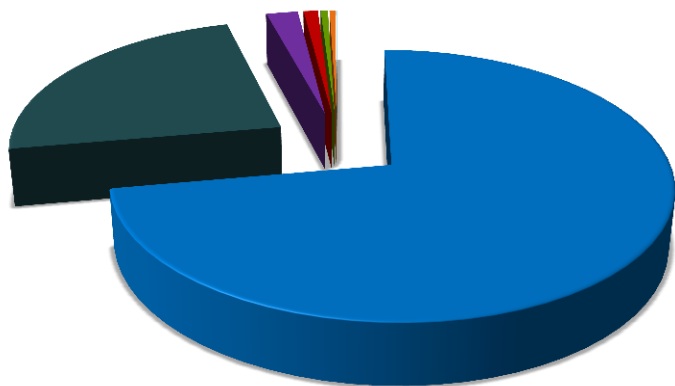
Для  CIS and Baltic  
BOND CONGRESS

май, 2015

# Рынок KASE, 2014

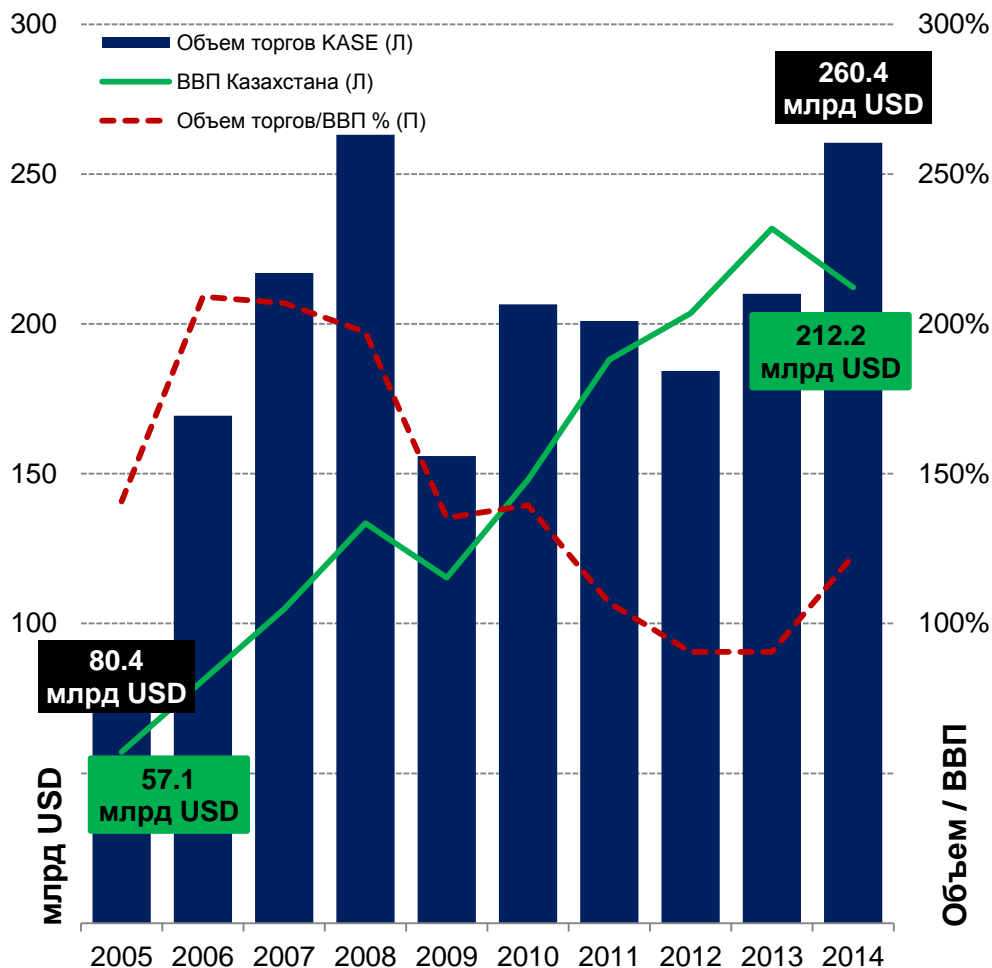
## Структура рынка KASE

Совокупный объем торгов в 2014 г.  
260.4 млрд USD



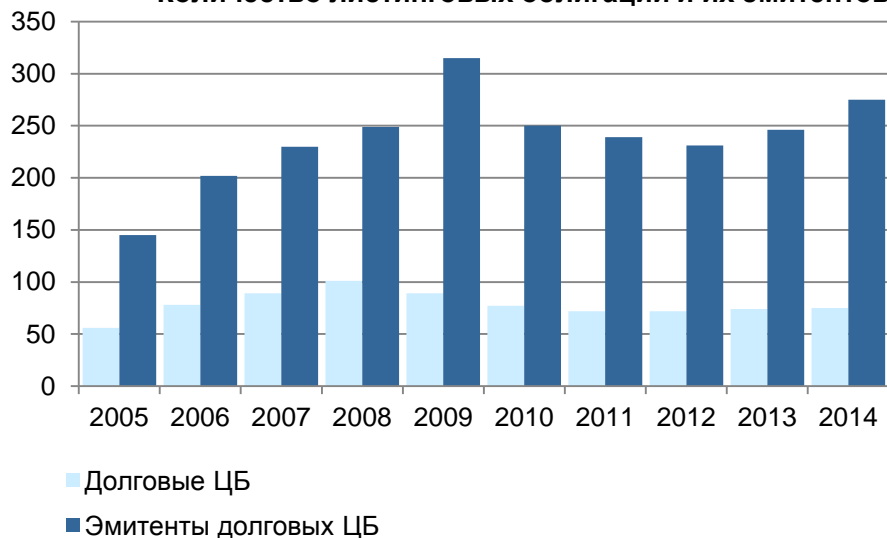
Сектор	Доля, %
Валюта	72.3%
Репо	24.1%
ГЦБ	2.2%
Корпоративные облигации	1%
Акции	0.4%
Облигации МФО	0.1%

## Объем торгов KASE и ВВП

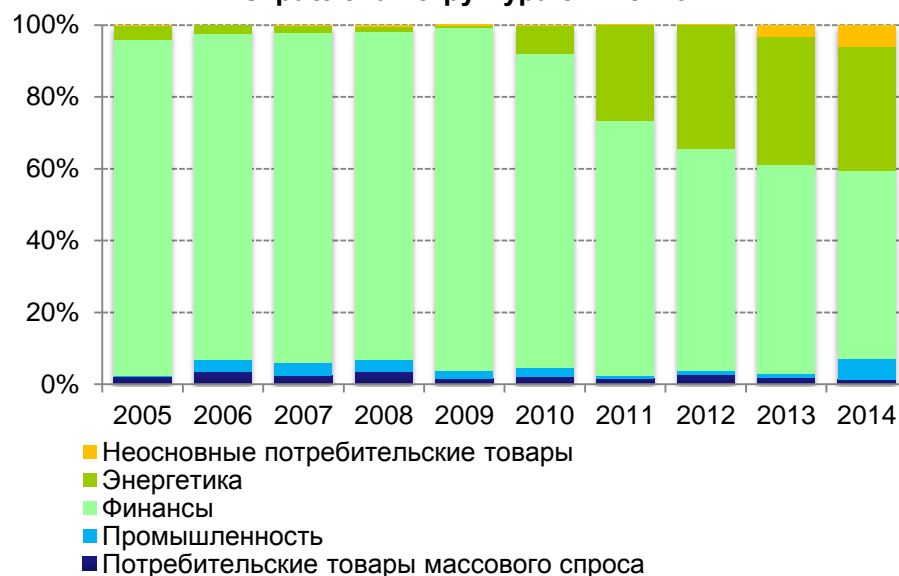


# Эмитенты облигаций, капитализация

Количество листинговых облигаций и их эмитентов



Отраслевая структура эмитентов



Капитализация рынка корпоративных облигаций



# Изменение структуры листинга

2014 год



2015 год

## Официальный список

Акции	Долговые ЦБ	Прочие
Первая категория	Долговые ЦБ с рейтинговой оценкой	ЦБ инвестиционных фондов
Вторая категория	Долговые ЦБ без рейтинговой оценки	ЦБ международных финансовых организаций
Третья категория	Буферная категория	Исламские ЦБ
		Государственные ЦБ
		Производные ЦБ

Нелистинговые ценные бумаги

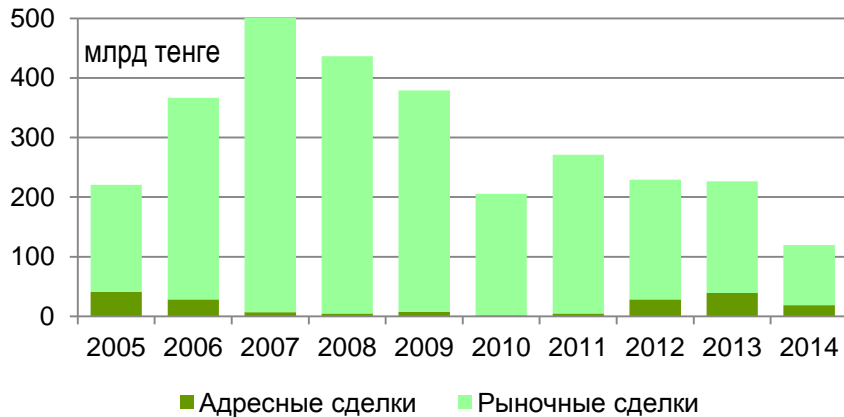
## Официальный список

Акции	Долговые ЦБ	Прочие
Первая категория	Долговые ЦБ субъектов квазигос. сектора	ЦБ инвестиционных фондов
Вторая категория	Иные долговые ЦБ	ЦБ международных финансовых организаций
	Буферная категория	Исламские ЦБ
		Государственные ЦБ
		Производные ЦБ

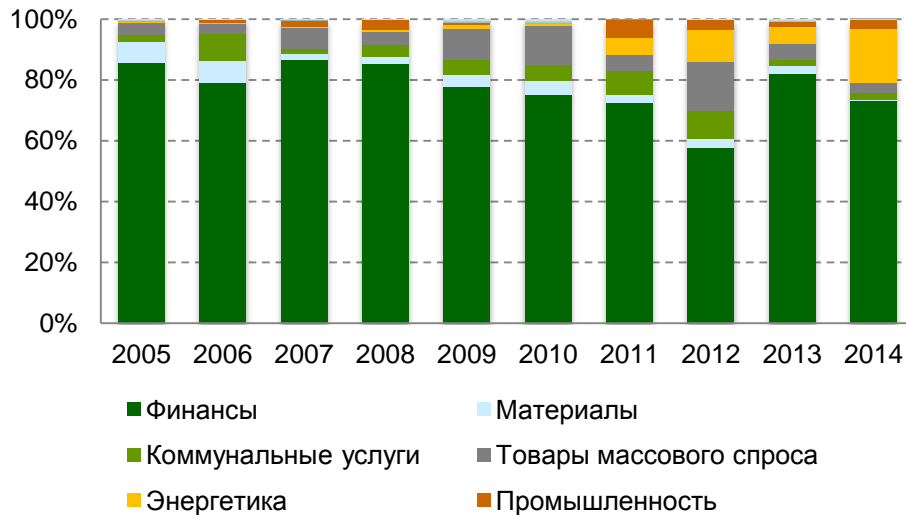
Нелистинговые ценные бумаги

# Вторичный рынок

## Динамика объемов



## Отраслевая структура эмитентов торгуемых облигаций



## Количественные показатели



## Показатели 2015 года (январь-апрель)

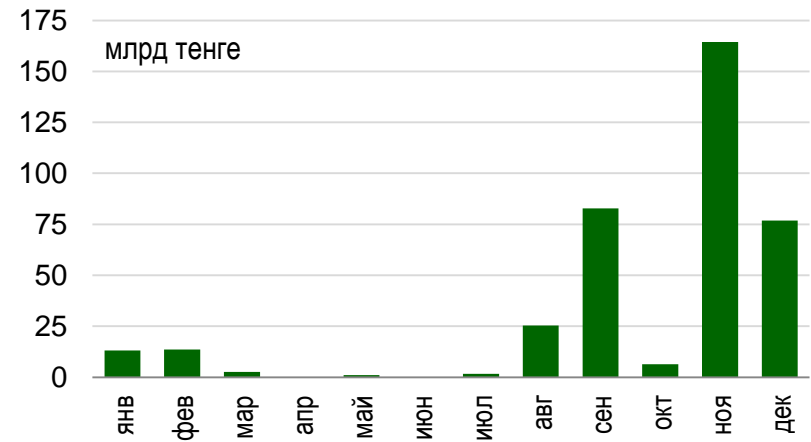
Объем торгов	41,3 млрд KZT (+134,8%)
Число сделок	400 (-30,9%)
Число торгуемых облигаций	67 (-30,1%)
Число участников сделок	230 (+15,0%)

# Первичный рынок

## Показатели 2014 года

Количество новых листингов	55
из них ЦБ финансовых организаций	35
Объем новых листингов, млн USD	8 524,5
из них ЦБ финансовых организаций	4 451,4
Объем размещений, млн USD	2 141,8
из них ЦБ финансовых организаций	1 939,8


## Размещение корпоративных облигаций в 2014 году



## Исторические данные о размещении корпоративных облигаций

	2005	2006	2007	2008	2009	2010	2011	2012	2013	2014
количество сделок	31	44	40	5	7	18	40	117	195	137
объем размещений, млн KZT	264,8	306,1	634,2	573,5	995,5	3 597,2	23 720,6	84 291,5	202 696,7	344 951,0

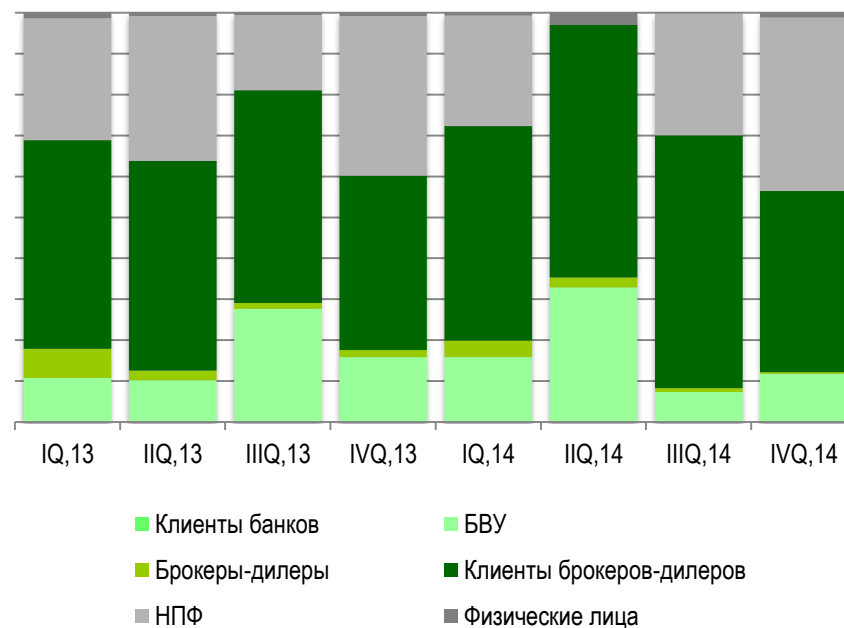
## Количество финансовых институтов



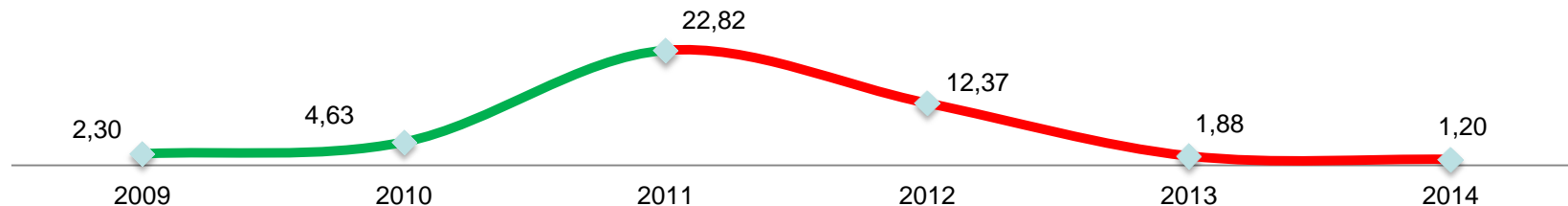
На 1 января 2015 количество торговых счетов, зарегистрированных в Центральном депозитарии составило 99 520.

Инвесторы рынка ценных бумаг в Казахстане представлены, в основном, брокерскими организациями и их клиентами, а также местными институциональными инвесторами среди которых БВУ, Единый накопительный пенсионный фонд, инвестиционные фонды и страховые компании.

## Инвесторы биржевого рынка облигаций



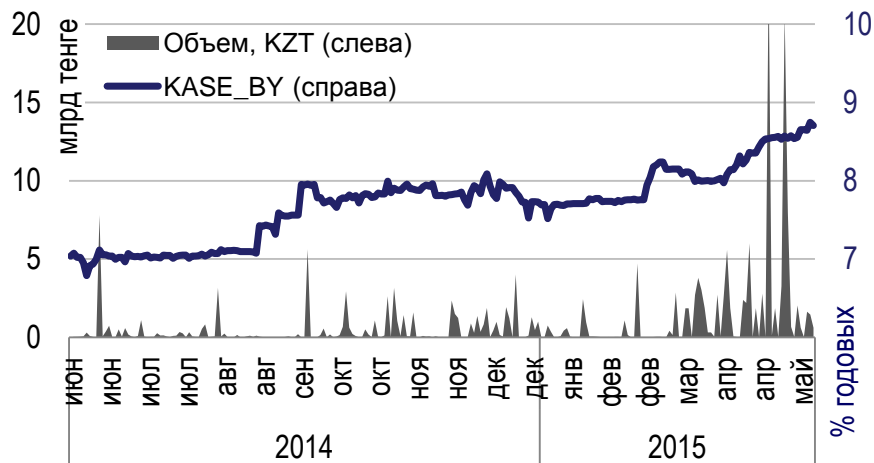
## Доля нерезидентов, %



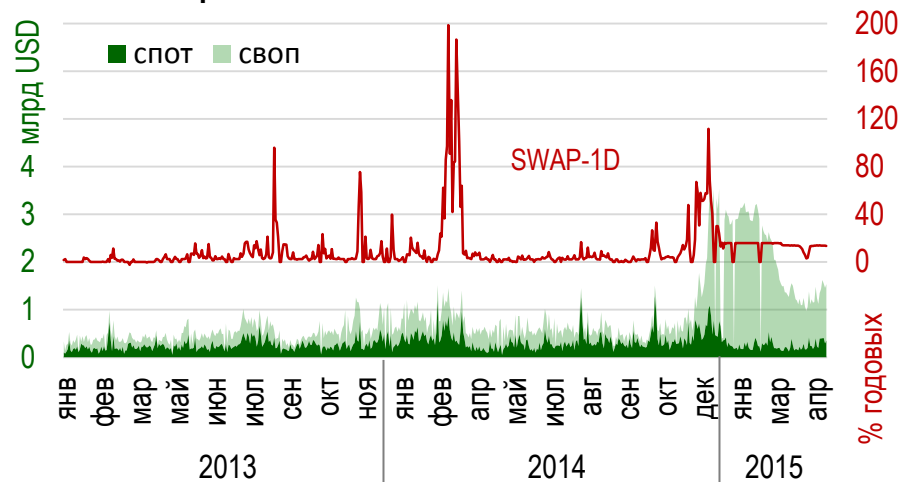


# Ставки

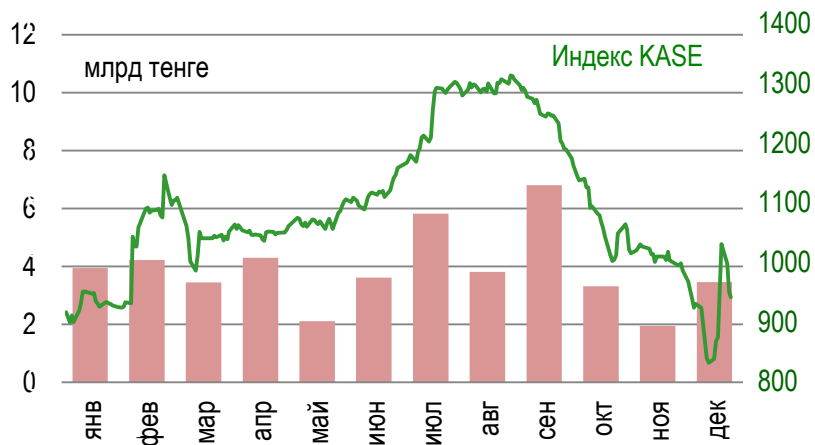
## Рынок корпоративных облигаций



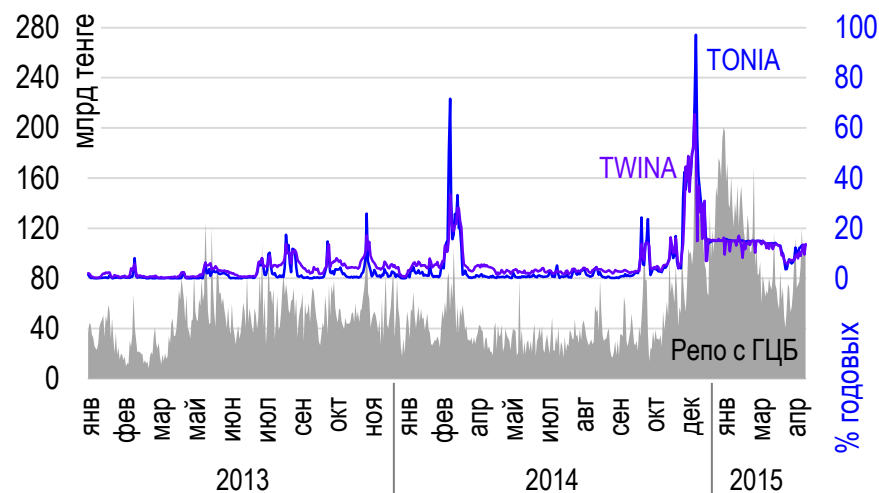
## Рынок иностранных валют и валютных свопов



## Рынок акций



## Рынок операций репо





# Спасибо !



---

Интернет-адрес: [www.kase.kz](http://www.kase.kz)

e-mail: [info@kase.kz](mailto:info@kase.kz)

телефон: 8 (727) 237 53 00

факс: 8 (727) 296 64 02

адрес: Казахстан, г. Алматы, ул. Байзакова, 280,  
северная башня МФК "Almaty Towers", 8-й этаж