


INVESTFUNDS FORUM VI

САНКТ-ПЕТЕРБУРГ, 4-5 ИЮНЯ

ПИФы: ДИНАМИКА ЗА ГОД



о Количество фондов

	июн.15	июн.14	Изменение
Открытые и интервальные	429	489	-12%
Закрытые	1127	1048	8%

о СЧА фондов

	июн.15	июн.14	Изменение
Открытые и интервальные	96,0	102,7	-7%
Закрытые	486,9	479,0	2%

о Отток из открытых и интервальных фондов

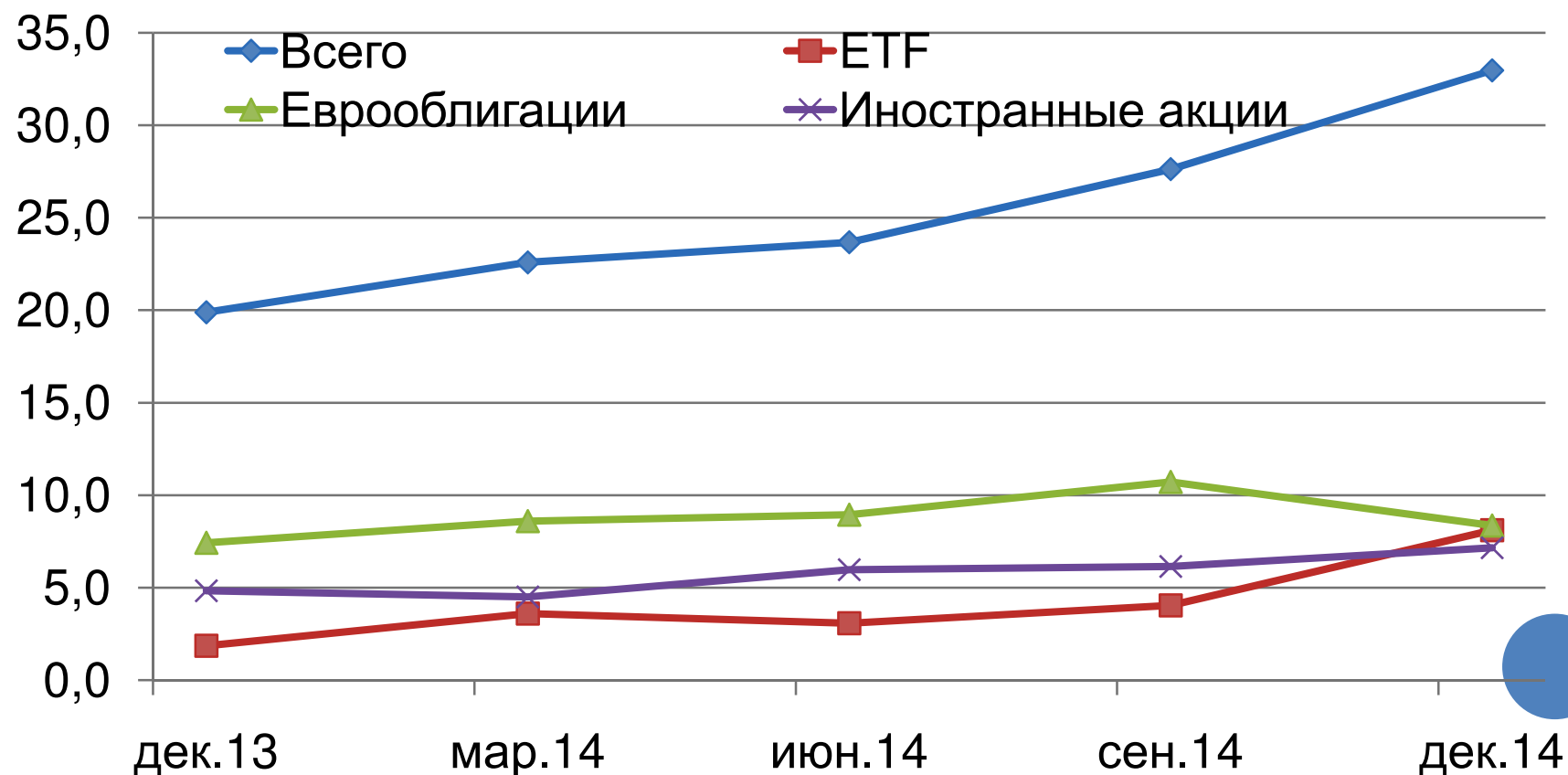
Июнь 2014/Июнь 2015: - 17.5 млрд.

Отток идет 18 месяцев подряд.




Рост доли иностранных активов в ПИФАХ

	дек.14	сен.14	июн.14	мар.14	дек.13
Всего	33,0	27,6	23,7	22,6	19,9
ETF	8,1	4,0	3,1	3,6	1,9
Еврооблигации	8,4	10,7	9,0	8,6	7,4
Иностранные акции	7,2	6,2	6,0	4,5	4,8



Доходность ПИФов



	Июнь 2015/Июнь 2014
Фонды акций	17%
Фонды облигаций	18%

