

GAMA

{ НОВЫЙ ВЗГЛЯД НА РАБОТУ НПФ

ВЫ УМЕЕТЕ ИНВЕСТИРОВАТЬ – МЫ УМЕЕМ СЧИТАТЬ

Габуня Филипп Георгиевич
Директор департамента коллективных
инвестиций и доверительного управления
Банка России



«...через призму внедрения в НПФ подходов
рискоориентированных он будет автоматом
транслироваться на управляющие компании, которые
сейчас есть»

РОСТ КОНКУРЕНЦИИ МЕЖДУ НПФ-ами



РИСКОРИЕНТИРОВАННОЕ УПРАВЛЕНИЕ АКТИВАМИ



НОВЫЙ ПОДХОД К ПРОВЕРКАМ ФОНДОВ ПРИНЦИП МОТИВИРОВАННОГО СУЖДЕНИЯ



ТРЕНД НА УВЕЛИЧЕНИЕ ГОРИЗОНТА ИНВЕСТИРОВАНИЯ



Отчет по портфелям с		лист	Доля в РС	Количество цб	Балансовая цена	Рыночная цена	Балансовая стоимость с учетом НКД	Рыночная стоимость с учетом НКД	+/- итоговый	Среднеинвестиционный капитал	Доходность*	Доходность к погашению	
Название актива													
АИЖК, 19	Банки и финансы	Уровень 1	0,38425	205 000	100,50	99,25	206 025 000,00	141 416 550,00	63 438 962,09	2,99			
АИЖК-25-06	Банки и финансы	Уровень 1	0,27509	148 000	99,50	97,45	147 085 360,00	-174 640,00	-0,51	10,18			
АЛРОСА, БО-01	Металл и добыча	Уровень 1	0,46979	250 000	101,97	99,02	254 916 764,19	147 085 360,00	63 438 962,09	2,99			
Альфа-Банк, БО-03	Банки и финансы	Уровень 3	0,12943	70 000	99,35	98,82	69 544 755,00	251 187 500,00	-174 640,00	-0,51	10,18		
АФК Система, 04	Банки и финансы	Уровень 1	0,31986	789 038	99,71	93,63	181 558 248,99	69 205 500,00	1 084 545,00	-3,05	10,18		
Управление отходами, 01	Банки и финансы	Уровень 2	0,61638	300 000	100,00	100,00	321 246 000,00	171 023 947,84	-2 886 707,36	-0,03	10,18		
ОСК ЕЭС, 12	Прочие	Уровень 1	0,67113	350 000	100,55	99,02	357 037 587,48	329 565 000,00	27 472 587,48	0,03	10,18		
Облигации РХО	Облигации РХО	Уровень 1	17,30604	498 000	101,81	99,25	503 306 073 946,22	205 451 000,00	297 855 073 946,22	2,99			
Краснодарский край, 34004	Гос. суб, муницип.	Уровень 3	0,6546	300 000	100,95	100,35	354 926 804,55	350 004 360,00	4 922 444,55	0,01	10,18		
Красноярский край, 34008	Гос. суб, муницип.	Уровень 3	0,53846	301 996	100,04	94,41	302 851 350,00	304 005 000,00	-1 153 650,00	-0,00	10,18		
Никтогородская область, 34009	Гос. суб, муницип.	Уровень 3	0,52311	271 000	102,45	102,39	302 122 984,00	287 904 866,84	14 218 117,16	0,04	10,18		
Республика Коми, 35011	Гос. суб, муницип.	Уровень 1	0,36387	392 427	99,95	98,60	277 649 855,55	279 696 390,00	-19 546 534,45	-0,06	10,18		
Самарская обл, 35007	Гос. суб, муницип.	Уровень 1	0,52856	280 000	100,24	98,39	196 112 182,57	194 553 533,79	-1 438 348,78	-0,00	10,18		
Субфедеральные облигации	Субфедеральные облигации	Уровень 1	3,17717	200 620	97,45	100,01	202 612 400,00	174 936 000,00	27 676 400,00	0,13	10,18		
Россия, 25081	Гос. суб, муницип.	Уровень 1	0,28127	150 000	100,60	98,83	150 901 875,00	150 391 650,00	510 225,00	0,00	10,18		
РОССИЯ-ОФЗ-25068-ПД	Гос. суб, муницип.	Уровень 1	0,62849	336 000	101,98	99,02	342 668 912,00	303 996 000,00	38 672 912,00	0,11	10,18		
РОССИЯ-ОФЗ-25075-ПД	Гос. суб, муницип.	Уровень 1	0,56856	300 000	101,23	99,07	305 178 600,00	303 996 000,00	1 184 600,00	0,00	10,18		
РОССИЯ-ОФЗ-25077-ПД	Гос. суб, муницип.	Уровень 1	0,53182	300 000	100,03	94,67	300 100 025,00	284 355 000,00	15 745 025,00	0,05	10,18		
РОССИЯ-ОФЗ-25079-ПД	Гос. суб, муницип.	Уровень 1	0,53182	300 000	100,03	94,67	300 100 025,00	284 355 000,00	15 745 025,00	0,05	10,18		
Государственные облигации внутри	Государственные облигации внутри	Уровень 1	1,82655	300 000	100,03	94,67	300 100 025,00	284 355 000,00	15 745 025,00	0,05	10,18		
Внешэкономбанк, БО-04	Банки и финансы	Уровень 3	0,63489	400 000	100,00	100,29	400 000 000,00	330 423 123,29	69 576 876,71	0,19	10,18		
Госкомпании	Госкомпании	Уровень 1	1,36237	330 000 000,00	250 000 000,00	250 000 000,00	250 000 000,00	250 000 000,00	0 000 000,00	0 000 000,00	0 000 000,00	0 000 000,00	
АИЖК 2013-1-1-06	Банки и финансы	Уровень 3	0,61798	330 000 000,00	250 000 000,00	250 000 000,00	250 000 000,00	250 000 000,00	0 000 000,00	0 000 000,00	0 000 000,00	0 000 000,00	
ИА Абсолют 2-1-06	Банки и финансы	Уровень 1	0,61798	330 000 000,00	250 000 000,00	250 000 000,00	250 000 000,00	250 000 000,00	0 000 000,00	0 000 000,00	0 000 000,00	0 000 000,00	
Ипотечные ценные бумаги	Ипотечные ценные бумаги	Уровень 1	0,61798	330 000 000,00	250 000 000,00	250 000 000,00	250 000 000,00	250 000 000,00	0 000 000,00	0 000 000,00	0 000 000,00	0 000 000,00	
ДБ-24788/2014	Банки и финансы	Уровень 1	0,61798	330 000 000,00	250 000 000,00	250 000 000,00	250 000 000,00	250 000 000,00	0 000 000,00	0 000 000,00	0 000 000,00	0 000 000,00	
ДБ-24788/2014	Банки и финансы	Уровень 1	0,61798	330 000 000,00	250 000 000,00	250 000 000,00	250 000 000,00	250 000 000,00	0 000 000,00	0 000 000,00	0 000 000,00	0 000 000,00	
31.12.2013	по	30.09.2014											
Портфели с		Сектор	Котировальный лист	Доля в РС	Количество цб	Балансовая цена	Рыночная цена	Балансовая стоимость с учетом НКД	Рыночная стоимость с учетом НКД	+/- итоговый	Среднеинвестиционный капитал	Доходность*	Доходность к погашению
АИЖК, 19	Банки и финансы	Уровень 1	0,38425	205 000	100,50	99,25	206 025 000,00	141 416 550,00	63 438 962,09	2,99			
АИЖК-25-06	Банки и финансы	Уровень 1	0,27509	148 000	99,50	97,45	147 085 360,00	-174 640,00	-0,51	10,18			
АЛРОСА, БО-01	Металл и добыча	Уровень 1	0,46979	250 000	101,97	99,02	254 916 764,19	147 085 360,00	63 438 962,09	2,99			
Альфа-Банк, БО-03	Банки и финансы	Уровень 3	0,12943	70 000	99,35	98,82	69 544 755,00	251 187 500,00	-174 640,00	-0,51	10,18		
АФК Система, 04	Банки и финансы	Уровень 1	0,31986	789 038	99,71	93,63	181 558 248,99	69 205 500,00	1 084 545,00	-3,05	10,18		
Управление отходами, 01	Банки и финансы	Уровень 2	0,61638	300 000	100,00	100,00	321 246 000,00	171 023 947,84	-2 886 707,36	-0,03	10,18		
ОСК ЕЭС, 12	Прочие	Уровень 1	0,67113	350 000	100,55	99,02	357 037 587,48	329 565 000,00	27 472 587,48	0,03	10,18		
Облигации РХО	Облигации РХО	Уровень 1	17,30604	498 000	101,81	99,25	503 306 073 946,22	205 451 000,00	297 855 073 946,22	2,99			
Краснодарский край, 34004	Гос. суб, муницип.	Уровень 3	0,6546	300 000	100,95	100,35	354 926 804,55	350 004 360,00	4 922 444,55	0,01	10,18		
Красноярский край, 34008	Гос. суб, муницип.	Уровень 3	0,53846	301 996	100,04	94,41	302 851 350,00	304 005 000,00	-1 153 650,00	-0,00	10,18		
Никтогородская область, 34009	Гос. суб, муницип.	Уровень 3	0,52311	271 000	102,45	102,39	302 122 984,00	287 904 866,84	14 218 117,16	0,04	10,18		
Республика Коми, 35011	Гос. суб, муницип.	Уровень 1	0,36387	392 427	99,95	98,60	277 649 855,55	279 696 390,00	-19 546 534,45	-0,06	10,18		
Самарская обл, 35007	Гос. суб, муницип.	Уровень 1	0,52856	280 000	100,24	98,39	196 112 182,57	194 553 533,79	-1 438 348,78	-0,00	10,18		
Субфедеральные облигации	Субфедеральные облигации	Уровень 1	3,17717	200 620	97,45	100,01	202 612 400,00	174 936 000,00	27 676 400,00	0,13	10,18		
Россия, 25081	Гос. суб, муницип.	Уровень 1	0,28127	150 000	100,60	98,83	150 901 875,00	150 391 650,00	510 225,00	0,00	10,18		
РОССИЯ-ОФЗ-25068-ПД	Гос. суб, муницип.	Уровень 1	0,62849	336 000	101,98	99,02	342 668 912,00	303 996 000,00	38 672 912,00	0,11	10,18		
РОССИЯ-ОФЗ-25075-ПД	Гос. суб, муницип.	Уровень 1	0,56856	300 000	101,23	99,07	305 178 600,00	303 996 000,00	1 184 600,00	0,00	10,18		
РОССИЯ-ОФЗ-25077-ПД	Гос. суб, муницип.	Уровень 1	0,53182	300 000	100,03	94,67	300 100 025,00	284 355 000,00	15 745 025,00	0,05	10,18		
РОССИЯ-ОФЗ-25079-ПД	Гос. суб, муницип.	Уровень 1	0,53182	300 000	100,03	94,67	300 100 025,00	284 355 000,00	15 745 025,00	0,05	10,18		
Государственные облигации внутри	Государственные облигации внутри	Уровень 1	1,82655	300 000	100,03	94,67	300 100 025,00	284 355 000,00	15 745 025,00	0,05	10,18		
Внешэкономбанк, БО-04	Банки и финансы	Уровень 3	0,63489	400 000	100,00	100,29	400 000 000,00	330 423 123,29	69 576 876,71	0,19	10,18		
Госкомпании	Госкомпании	Уровень 1	1,36237	330 000 000,00	250 000 000,00	250 000 000,00	250 000 000,00	250 000 000,00	0 000 000,00	0 000 000,00	0 000 000,00	0 000 000,00	0 000 000,00
АИЖК 2013-1-1-06	Банки и финансы	Уровень 3	0,61798	330 000 000,00	250 000 000,00	250 000 000,00	250 000 000,00	250 000 000,00	0 000 000,00	0 000 000,00	0 000 000,00	0 000 000,00	0 000 000,00
ИА Абсолют 2-1-06	Банки и финансы	Уровень 1	0,61798	330 000 000,00	250 000 000,00	250 000 000,00	250 000 000,00	250 000 000,00	0 000 000,00	0 000 000,00	0 000 000,00	0 000 000,00	0 000 000,00
Ипотечные ценные бумаги	Ипотечные ценные бумаги	Уровень 1	0,61798	330 000 000,00	250 000 000,00	250 000 000,00	250 000 000,00	250 000 000,00	0 000 000,00	0 000 000,00	0 000 000,00	0 000 000,00	0 000 000,00
ДБ-24788/2014	Банки и финансы	Уровень 1	0,61798	330 000 000,00	250 000 000,00	250 000 000,00	250 000 000,00	250 000 000,00	0 000 000,00	0 000 000,00	0 000 000,00	0 000 000,00	0 000 000,00
ДБ-24788/2014	Банки и финансы	Уровень 1	0,61798	330 000 000,00	250 000 000,00	250 000 000,00	250 000 000,00	250 000 000,00	0 000 000,00	0 000 000,00	0 000 000,00	0 000 000,00	0 000 000,00
31.12.2013	по	30.09.2014											
АИЖК, 19	Банки и финансы	Уровень 1	0,38425	205 000	100,50	99,25	206 025 000,00	141 416 550,00	63 438 962,09	2,99			
АИЖК-25-06	Банки и финансы	Уровень 1	0,27509	148 000	99,50	97,45	147 085 360,00	-174 640,00	-0,51	10,18			
АЛРОСА, БО-01	Металл и добыча	Уровень 1	0,46979	250 000	101,97	99,02	254 916 764,19	147 085 360,00	63 438 962,09	2,99			
Альфа-Банк, БО-03	Банки и финансы	Уровень 3	0,12943	70 000	99,35	98,82	69 544 755,00	251 187 500,00	-174 640,00	-0,51	10,18		
АФК Система, 04	Банки и финансы	Уровень 1	0,31986	789 038	99,71	93,63	181 558 248,99	69 205 500,00	1 084 545,00	-3,05	10,18		
Управление отходами, 01	Банки и финансы	Уровень 2	0,61638	300 000	100,00	100,00	321 246 000,00	171 023 947,84	-2 886 707,36	-0,03	10,18		
ОСК ЕЭС, 12	Прочие	Уровень 1	0,67113	350 000	100,55	99,02	357 037 587,48	329 565 000,00	27 472 587,48	0,03	10,18		
Облигации РХО	Облигации РХО	Уровень 1	17,30604	498 000	101,81	99,25	503 306 073 946,22	205 451 000,00	297 855 073 946,22	2,99			
Краснодарский край, 34004	Гос. суб, муницип.	Уровень 3	0,6546	300 000	100,95	100,35	354 926 804,55	350 004 360,00	4 922 444,55	0,01	10,18		
Красноярский край, 34008	Гос. суб, муницип.	Уровень 3	0,53846	301 996	100,04	94,41	302 851 350,00	304 005 000,00	-1 153 650,00	-0,00	10,18		
Никтогородская область, 34009	Гос. суб, муницип.	Уровень 3	0,52311	271 000	102,45	102,39	302 122 984,00	287 904 866,84	14 218 117,16	0,04	10,18		
Республика Коми, 35011	Гос. суб, муницип.	Уровень 1	0,36387	392 427	99,95	98,60	277 649 855,55	279 696 390,00	-19 546 534,45	-0,06	10,18		
Самарская обл, 35007	Гос. суб, муницип.	Уровень 1	0,52856	280 000	100,24	98,39	196 112 182,57	194 553 533,79	-1 438 348,78	-0,00	10,18		
Субфедеральные облигации	Субфедеральные облигации	Уровень 1	3,17717	200 620	97,45	100,01	202 612 400,00	174 936 000,00	27 676 400,00	0,13	10,1		

Габуня Филипп Георгиевич
Директор департамента коллективных
инвестиций и доверительного управления
Банка России



«...не может быть разговора, что НПФ не понимает, что за актив у него лежит... Фонд должен понимать, какие риски несет его актив, набор активов, в целом его портфель»

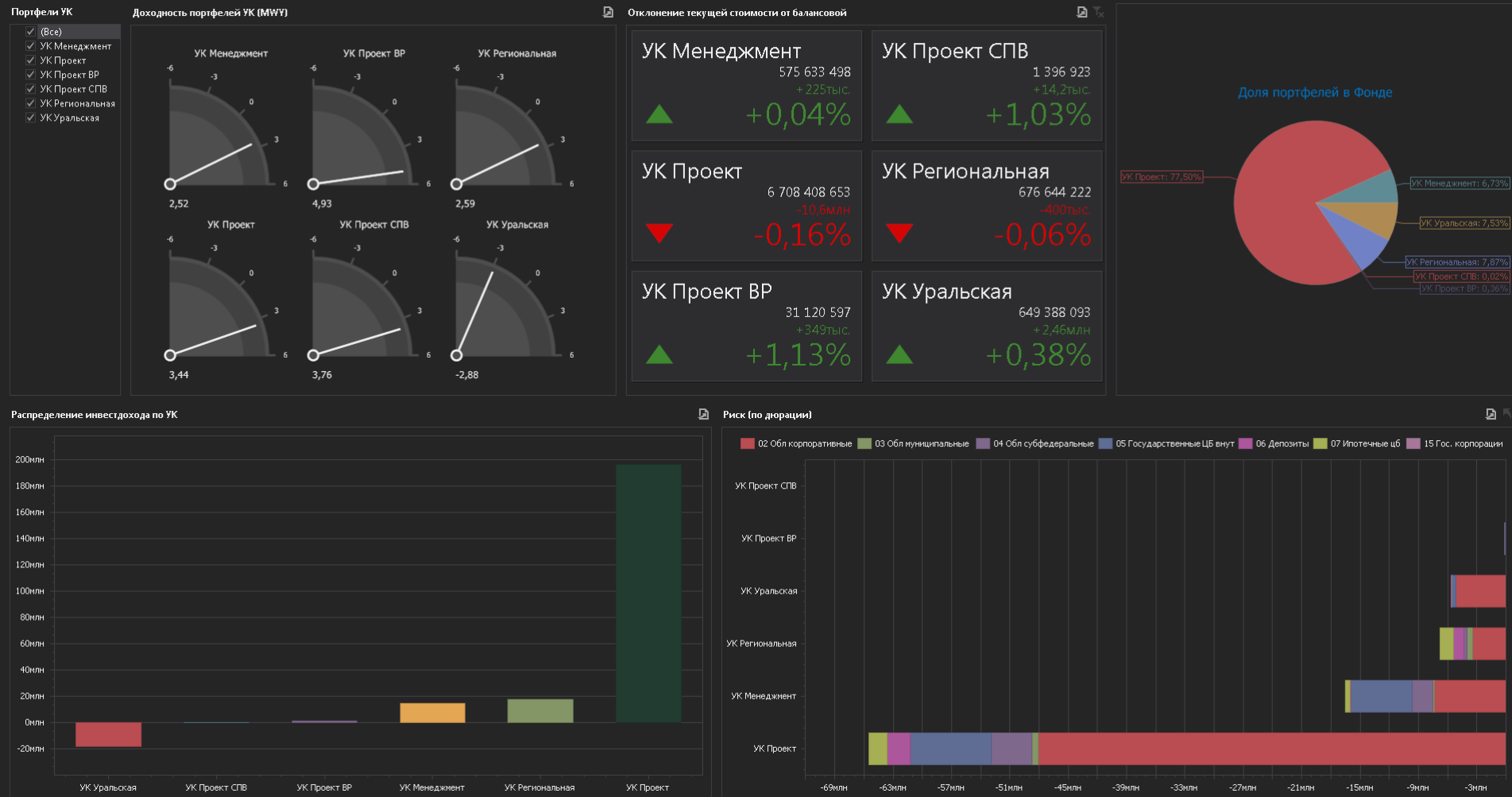


← Right Way
Wrong Way →

РЕГУЛЯРНЫЙ МОНИТОРИНГ АКТИВОВ

СВОДНЫЕ ПОКАЗАТЕЛИ АКТИВОВ ФОНДА

Монитор руководителя Фонда



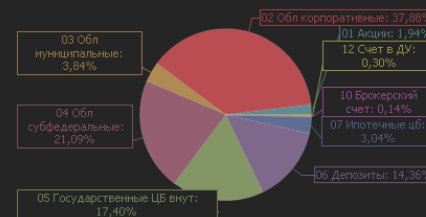
РЕГУЛЯРНЫЙ МОНИТОРИНГ АКТИВОВ

ДЕТАЛЬНЫЕ ПОКАЗАТЕЛИ ПОРТФЕЛЕЙ ФОНДА

Портфели Фонда

Фильтр портфелей		Портфели							
<input checked="" type="checkbox"/> (Все) <input checked="" type="checkbox"/> УК Менеджмент <input checked="" type="checkbox"/> УК Проект <input checked="" type="checkbox"/> УК Проект ВР <input checked="" type="checkbox"/> УК Проект СПВ <input checked="" type="checkbox"/> УК Региональная		Портфель	Балансовая стоимо...	Рыночная стоимость с НКД	+/- нерезал...	+/- реализован...	+/- итоговый	СИК	Доходность (MWY)
<input checked="" type="checkbox"/> (Все) <input checked="" type="checkbox"/> 01 Акции <input checked="" type="checkbox"/> 02 Обл корпоративные <input checked="" type="checkbox"/> 03 Обл муниципальные <input checked="" type="checkbox"/> 04 Обл субфедеральные <input checked="" type="checkbox"/> 05 Государственные ЦБ внут...		УК Уральская	675 769 971,35р.	691 381 899,06р.	0,00р.	-30 414 287,50р.	-22 664 414,58р.	631 796 809,06р.	-3,59%
		УК Региональная	684 061 267,81р.	686 932 882,09р.	0,00р.	10 239 050,70р.	13 108 676,98р.	673 124 742,58р.	1,95%
		УК Проект СПВ	1 386 143,03р.	1 389 912,32р.	0,00р.	27 600,83р.	31 370,12р.	1 091 726,68р.	2,87%
		УК Проект ВР	26 936 835,83р.	27 177 567,09р.	0,00р.	605 540,87р.	846 272,93р.	23 254 747,92р.	3,64%
		УК Проект	5 717 721 249,37р.	5 734 578 743,46р.	0,00р.	130 426 442,45р.	147 283 936,53р.	5 580 754 353,20р.	2,64%
		УК Менеджмент	586 260 109,55р.	582 207 870,97р.	0,00р.	10 185 979,31р.	6 133 840,73р.	574 403 822,14р.	1,07%

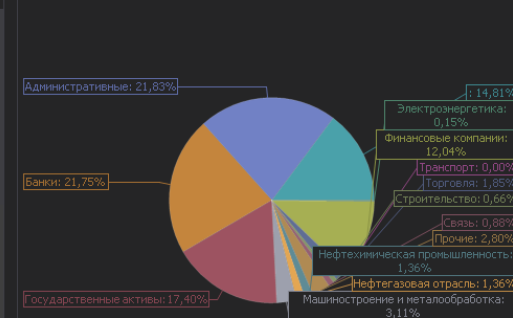
Доля актива в портфеле



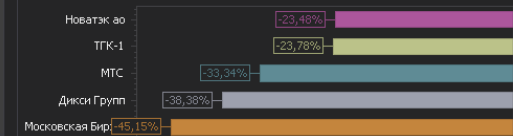
Позиции

Портфель	Актив	Тип актива	Сектор экономики	Количество ЦБ	...	+/- реализован...	+/- итоговый	СИК	Доходность (MWY)	Доходность к погашен...	Дюрация
УК Менеджмент	Ярослав обл,35013	04 Обл субфедеральные	Прочие	600 0		0,00	5 738,99	85 319,57	6,73%	10,53%	0,028
УК Менеджмент	ХК Финанс, 01	02 Обл корпоративные	Финансовые ком...	14 700 0		613 137,00	649 740,00	14 426 403,74	4,50%	8,67%	0,021
УК Менеджмент	ФСК ЕЭС, 21	02 Обл корпоративные	Электроэнергетика	0 0		7 807,64	7 807,64	785 438,60	0,99%	0,00%	0
УК Менеджмент	ФосАгро	01 Акции	Нефтехимическая...	0 0		227 945,75	227 945,75	172 393,18	132,22%	0,00%	0
УК Менеджмент	Фольксваген Банк РУС	02 Обл корпоративные	Финансовые ком...	5 000 0		29 174,99	37 124,99	853 289,58	4,35%	9,64%	0,018
УК Менеджмент	Услуги СД	18 Доходы/расходы		0 0		0,00	0,00	0,00	0,00%	0,00%	0
УК Менеджмент	Услуги НРД	18 Доходы/расходы		0 0		-59 833,70	-59 833,70	0,00	0,00%	0,00%	0
УК Менеджмент	Услуги брокера	18 Доходы/расходы		0 0		-12 000,00	-12 000,00	0,00	0,00%	0,00%	0
УК Менеджмент	Удмуртская республик	04 Обл субфедеральные	Административные	5 000 0		192 100,00	224 800,00	4 983 594,31	4,51%	8,49%	0,031
УК Менеджмент	Тульская обл, 34002	04 Обл субфедеральные	Административные	0 0		241 871,35	241 871,35	7 685 722,93	3,15%	0,00%	0
УК Менеджмент	Транснефть, ап	01 Акции	Нефтехимическая...	0 0		9 469,13	9 469,13	25 586,03	37,01%	0,00%	0
УК Менеджмент	ТГК-1	01 Акции	Электроэнергетика	5 000 0		-107 718,88	-107 718,22	452 918,52	-23,78%	0,00%	0
УК Менеджмент	Татнефть Зап	01 Акции	Нефтехимическая...	59 628 0		596 280,00	691 088,52	7 216 776,84	9,58%	0,00%	0
УК Менеджмент	Счет ДУ УК2	12 Счет в ДУ		0 0		0,00	0,00	1 907 324,94	0,00%	0,00%	0
УК Менеджмент	СМО ЛенСпецСМУ, 02	02 Обл корпоративные	Строительство	1 350 0		51 921,00	-67 945,50	1 434 600,92	-4,74%	15,79%	0,02
УК Менеджмент	Силовые машины, 02	02 Обл корпоративные	Машиностроение...	18 200 0		228 774,00	335 244,00	18 106 465,80	1,85%	9,88%	0,02
УК Менеджмент	Свердловск обл,34002	04 Обл субфедеральные	Административные	6 000 0		254 040,00	299 460,00	6 032 763,98	4,96%	7,13%	0,011
УК Менеджмент	Свердловск обл,34001	04 Обл субфедеральные	Административные	0 0		28 269,22	28 269,22	896 632,86	3,15%	0,00%	0
УК Менеджмент	Сбербанк-ап	01 Акции	Банки	0 0		-166 813,98	-166 813,98	1 490 825,21	-11,19%	0,00%	0
УК Менеджмент	Сбербанк-ао	01 Акции	Банки	0 0		30 657,29	30 657,29	524 024,99	5,85%	0,00%	0
УК Менеджмент	Самарская Обл-35010	04 Обл субфедеральные	Административные	3 100 0		0,00	7 548,49	308 606,40	2,45%	10,49%	0,029
УК Менеджмент	Самарская обл, 35008	04 Обл субфедеральные	Административные	31 945 0		501 615,60	572 533,50	18 606 322,49	3,08%	9,30%	0,018
УК Менеджмент	Самарская обл 35009	04 Обл субфедеральные	Административные	0 0		-34 943,27	-34 943,27	2 035 967,14	-1,72%	0,00%	0
УК Менеджмент	Русфинанс Банк,БЮ-03	02 Обл корпоративные	Банки	3 000 0		116 370,00	143 730,00	3 022 523,60	4,76%	9,10%	0,003
УК Менеджмент	Россия, 46021	05 Государственные ЦБ ...	Государственные ...	10 900 0		608 432,53	389 625,93	6 361 196,10	6,13%	9,07%	0,031
УК Менеджмент	Россия, 26212	05 Государственные ЦБ ...	Государственные ...	34 000 0		-128 044,00	-1 991 244,00	31 631 103,34	-6,30%	9,47%	0,081
УК Менеджмент	Россия, 26211	05 Государственные ЦБ ...	Государственные ...	35 000 0		219 730,00	-1 733 620,00	33 710 008,48	-5,14%	9,37%	0,062
УК Менеджмент	Россия, 26208	05 Государственные ЦБ ...	Государственные ...	0 0		623 273,69	623 273,69	13 082 541,48	4,76%	0,00%	0
УК Менеджмент	Россия, 26207	05 Государственные ЦБ ...	Государственные ...	30 500 0		-234 819,50	-1 831 616,50	31 448 145,12	-5,82%	9,37%	0,076
УК Менеджмент	Россия, 26206	05 Государственные ЦБ ...	Государственные ...	0 0		448 618,78	448 618,78	4 780 615,33	9,38%	0,00%	0

Доля сектора в портфелях



Худшие по доходности



РЕГУЛЯРНЫЙ МОНИТОРИНГ АКТИВОВ

СДЕЛКИ С АКТИВАМИ ПОРТФЕЛЕЙ ФОНДА

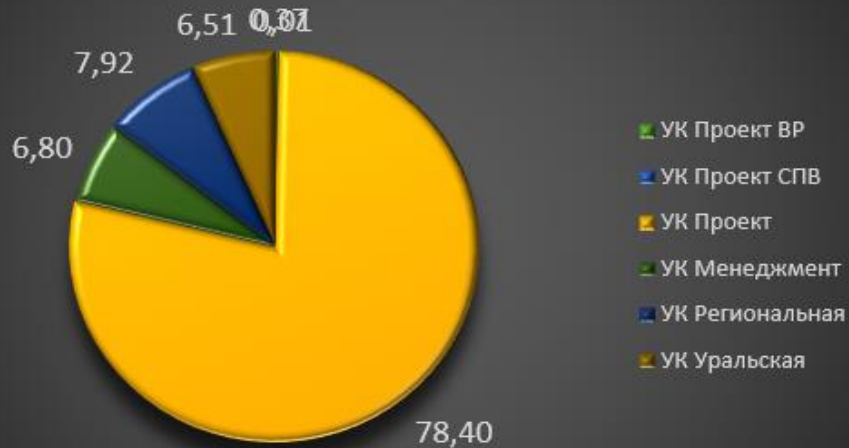
Сделки с активами Фонда

Тип актива		Сделки											
■ (Все)		Дата операции	Тип цб	Название бумаги	Тип сделки	Количество цб	Цена в сделке	Накопленный доход	Сумма сделки	Комиссия биржи	Комиссия брокера	Балансовая стоимость	Прибыль от продаж
<input checked="" type="checkbox"/> 01 Акции		31.12.2013	05 Государственные ЦБ внут	Россия, 25081	Покупка	0	0,00	0,00	0,00	0,00	0,00	0,00	0,00
<input checked="" type="checkbox"/> 02 Обл корпоративные		09.01.2014	02 Обл корпоративные	Мечел-4-об	Покупка	24 800	98,00	-680 016,00	24 304 000,00	2 430,40	4 860,80	171 043 938,80	0,00
<input checked="" type="checkbox"/> 03 Обл муниципальные		13.01.2014	01 Акции	Магнит	Продажа	197	40 920,30	0,00	1 612 201,00	137,01	193,46	81 513 526,00	-198 520,07
<input checked="" type="checkbox"/> 04 Обл субфедеральные		13.01.2014	02 Обл корпоративные	РЖД_10	Продажа	2 391	101,29	127 727,22	2 421 843,90	125,93	484,37	0,00	-10 652,50
<input checked="" type="checkbox"/> 05 Государственные ЦБ внут		14.01.2014	02 Обл корпоративные	Петрокоммерц, БО-03	Покупка	3 100	100,14	-118 637,00	3 104 340,00	310,43	465,65	45 935 135,28	0,00
<input type="checkbox"/> 06 Депозиты		15.01.2014	01 Акции	Новатэк ао	Продажа	6 730	396,80	0,00	2 670 464,00	226,99	320,46	0,00	-30 294,05
<input type="checkbox"/> 07 Ипотечные цб		15.01.2014	02 Обл корпоративные	МосковКредБанк-1-боб	Покупка	350	100,12	-13 300,00	350 420,00	13,32	109,12	1 020 944,44	0,00
<input type="checkbox"/> 15 Гос. корпорации		15.01.2014	02 Обл корпоративные	ОТП Банк , БО-02	Покупка	400	100,28	-15 420,00	401 120,00	40,12	31,67	1 804 971,79	0,00
<input type="checkbox"/> 17 Финчерсы		15.01.2014	02 Обл корпоративные	Татфондбанк, БО-07	Покупка	100	100,00	-5 554,00	100 000,00	10,00	124,96	501 374,96	0,00
<input type="checkbox"/> 18 Доходы/расходы		16.01.2014	01 Акции	Новатэк ао	Покупка	650	399,28	0,00	259 532,00	22,07	31,14	3 023 991,01	0,00
		16.01.2014	02 Обл корпоративные	ИКС 5 ФИНАНС, БО-02	Покупка	3 000	100,05	-83 010,00	3 001 500,00	300,14	360,18	3 002 160,32	0,00
Название актива		17.01.2014	01 Акции	Магнит	Продажа	132	125 428,80	0,00	1 182 560,50	100,48	141,92	8 059 454,60	-30 735,50
<input checked="" type="checkbox"/> (Все)		17.01.2014	02 Обл корпоративные	Мечел-4-об	Покупка	38 110	99,35	-1 153 589,70	37 862 285,00	3 786,23	7 572,46	37 873 643,69	0,00
<input checked="" type="checkbox"/> «НОМОС-БАНК», 8,6%		17.01.2014	02 Обл корпоративные	Мечел-4-об	Продажа	201 716	300,00	6 105 943,32	201 716 000,00	20 171,60	40 343,20	16 807 112,63	644 560,00
<input checked="" type="checkbox"/> АИЖК 2013-1-1-об		20.01.2014	02 Обл корпоративные	ФСК ЕЭС, 15	Продажа	24 000	101,15	506 400,00	24 276 000,00	2 427,60	1 577,84	0,00	-18 405,54
<input checked="" type="checkbox"/> АИЖК_30		21.01.2014	01 Акции	Новатэк ао	Покупка	30	406,58	0,00	12 197,40	1,04	1,46	3 036 190,91	0,00
<input checked="" type="checkbox"/> АК БАРС БАНК, БО-01		21.01.2014	02 Обл корпоративные	Магнит, БО-07	Покупка	15 900	101,60	-465 234,00	16 154 400,00	1 615,44	1 453,90	16 157 469,34	0,00
<input checked="" type="checkbox"/> АК БАРС БАНК, БО-03		21.01.2014	02 Обл корпоративные	Петрокоммерц, БО-03	Покупка	7 800	100,08	-313 014,00	7 806 240,00	780,63	702,56	53 742 858,47	0,00
<input checked="" type="checkbox"/> АК БАРС БАНК-БО-02		22.01.2014	02 Обл корпоративные	ИКС 5 ФИНАНС, БО-02	Покупка	7 700	100,25	-224 609,00	7 719 250,00	771,93	926,31	10 723 108,56	0,00
<input checked="" type="checkbox"/> АЛРОСА, 20		23.01.2014	01 Акции	ВТБ	Продажа	43 380 000	0,53	0,00	2 097 581,60	178,24	251,72	74 797 188,00	-55 363,96
<input checked="" type="checkbox"/> АЛРОСА, БО-01		24.01.2014	01 Акции	Лукойл	Покупка	656	7 978,50	0,00	1 308 465,90	111,25	157,01	33 123 733,25	0,00
<input checked="" type="checkbox"/> АЛРОСА, БО-02		24.01.2014	01 Акции	Транснефть, ап	Покупка	21	849 907,00	0,00	1 784 877,00	151,70	214,20	6 885 454,24	0,00
<input checked="" type="checkbox"/> Альфа-Банк, БО-04		24.01.2014	02 Обл корпоративные	Магнит, БО-07	Покупка	2 000	203,20	-59 980,00	2 032 000,00	203,20	182,88	36 196 796,10	0,00
<input checked="" type="checkbox"/> Альфа-Банк, БО-07		24.01.2014	02 Обл корпоративные	Мечел-4-об	Покупка	192 200	198,00	-69 192,00	190 278 000,00	19 027,80	35 659,80	231 232 744,89	0,00
<input checked="" type="checkbox"/> Альфа-Банк, БО-11		24.01.2014	02 Обл корпоративные	Петрокоммерц, БО-03	Продажа	8 000	100,07	327 440,00	8 005 600,00	800,56	720,50	45 725 258,47	-13 521,06
Тип сделки		24.01.2014	02 Обл корпоративные	Теле2-СПБ, 05	Продажа	14 000	100,00	563 220,00	14 000 000,00	1 400,00	1 260,00	0,00	-20 860,00
■ (Все)		24.01.2014	02 Обл корпоративные	Мечел-4-об	Покупка	192 200	198,00	-69 192,00	190 278 000,00	19 027,80	35 659,80	231 232 744,89	0,00
<input checked="" type="checkbox"/> Оплата		24.01.2014	02 Обл корпоративные	Петрокоммерц, БО-03	Продажа	8 000	100,07	327 440,00	8 005 600,00	800,56	720,50	45 725 258,47	-13 521,06
<input type="checkbox"/> Оплата расходов		24.01.2014	02 Обл корпоративные	Теле2-СПБ, 05	Продажа	14 000	100,00	563 220,00	14 000 000,00	1 400,00	1 260,00	0,00	-20 860,00
<input type="checkbox"/> Открытие на покупку		27.01.2014	01 Акции	Лукойл	Покупка	198	6 024,00	0,00	397 584,00	33,78	47,71	27 061 783,98	0,00
<input type="checkbox"/> Открытие на продажу		27.01.2014	01 Акции	МТС	Продажа	2 630	3 065,50	0,00	806 282,90	68,52	96,77	49 859 661,00	-55 338,89
<input type="checkbox"/> Передача ЦБ (-)		27.01.2014	01 Акции	Сбербанк-ао	Продажа	14 590	204,49	0,00	1 491 731,60	126,80	179,01	3 650 575,20	17 252,19
<input type="checkbox"/> Передача ЦБ (+)		27.01.2014	01 Акции	ФосАгро	Покупка	834	25 920,00	0,00	900 720,00	76,62	108,10	15 083 132,33	0,00
<input type="checkbox"/> Погашение		27.01.2014	02 Обл корпоративные	ЛОКО-Банк-5-боб	Покупка	20	100,05	-31,20	20 010,00	2,00	6,01	20 018,01	0,00
<input checked="" type="checkbox"/> Покупка		27.01.2014	02 Обл корпоративные	МосковКредБанк-1-боб	Покупка	20	100,00	-822,40	20 000,00	0,52	6,25	60 030,77	0,00
<input checked="" type="checkbox"/> Получение доходов		27.01.2014	02 Обл корпоративные	НОМОС-БАНК, 11	Покупка	657	200,40	-4 447,89	658 314,00	65,83	198,83	658 578,66	0,00
<input checked="" type="checkbox"/> Продажа		28.01.2014	01 Акции	ВТБ	Продажа	112 280 000	0,62	0,00	5 344 529,00	454,26	641,34	58 118 417,40	-227 900,20
<input type="checkbox"/> Частичное погашение		28.01.2014	01 Акции	Лукойл	Покупка	12	1 982,50	0,00	23 790,00	2,02	2,85	6 562 987,67	0,00
		28.01.2014	01 Акции	МТС	Продажа	7 270	307,00	0,00	2 231 890,00	189,72	267,83	2 410 768,00	-149 856,05
		28.01.2014	01 Акции	Новатэк ао	Покупка	10	397,00	0,00	3 970,00	0,33	0,48	3 040 161,72	0,00
		28.01.2014	01 Акции	Сбербанк-ао	Продажа	13 270	201,61	0,00	1 337 639,50	113,69	160,52	1 103 356,80	-3 435,51
		28.01.2014	01 Акции	Транснефть, ап	Продажа	21	256 440,00	0,00	1 795 080,00	152,57	215,40	2 805 487,99	9 469,13
		28.01.2014	02 Обл корпоративные	МКБ, 08	Покупка	60 000	99,30	-1 578 600,00	59 580 000,00	5 958,00	12 231,72	59 598 189,72	0,00
		28.01.2014	02 Обл корпоративные	МКБ-БО-03	Покупка	156 448	99,80	-3 746 929,60	156 135 104,00	15 613,51	31 976,41	156 182 693,92	0,00
		28.01.2014	05 Государственные ЦБ внут	Россия, 26207	Покупка	8 000	100,55	-285 840,00	8 043 992,00	804,40	965,28	16 308 233,68	0,00
		29.01.2014	01 Акции	МТС	Продажа	7 300	4 270,00	0,00	2 226 500,00	189,22	267,19	23 737 548,50	-165 071,41
		29.01.2014	01 Акции	Сбербанк-ао	Покупка	1 040	96,15	0,00	99 996,00	8,49	12,00	20 010 958,89	0,00
		29.01.2014	01 Акции	Сбербанк-ап	Продажа	18 600	79,00	0,00	1 469 400,00	124,89	176,33	5 817 420,00	-15 181,22

РЕГУЛЯРНЫЙ МОНИТОРИНГ АКТИВОВ

ГДЕ СКОНЦЕНТРИРОВАНЫ АКТИВЫ ФОНДА

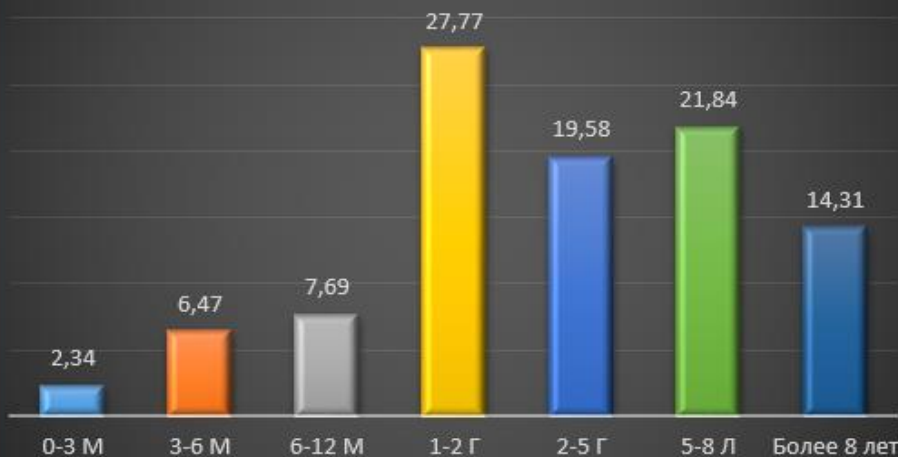
Структура ПН по УК



Структура ПН по инструментам



Структура портфеля по дюрации



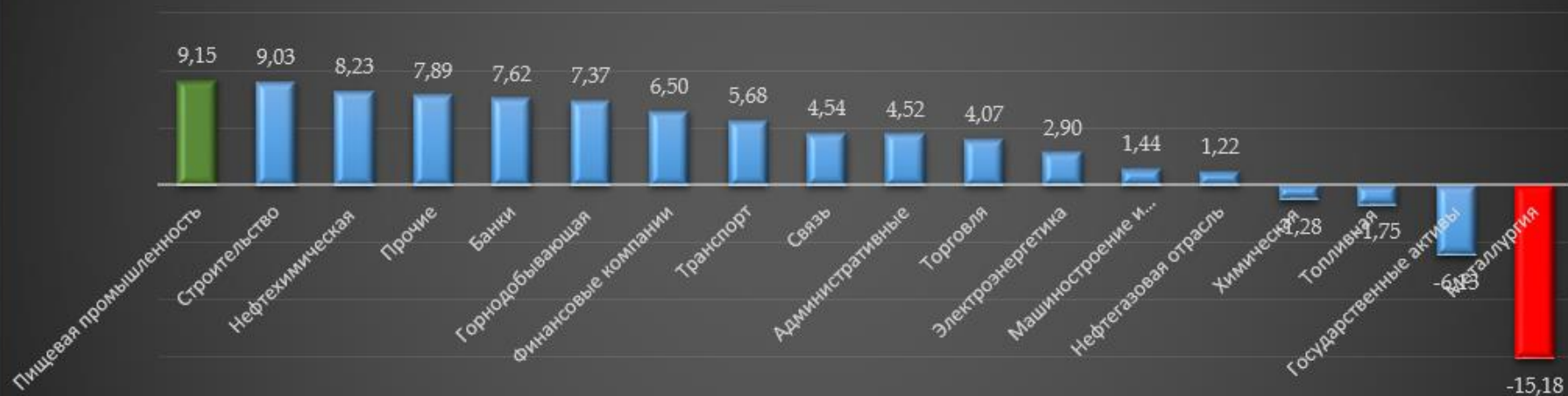
Структура ПН по котировальному уровню



РЕГУЛЯРНЫЙ МОНИТОРИНГ АКТИВОВ

АКТИВЫ С МАКСИМАЛЬНЫМ И МИНИМАЛЬНЫМ ИНВЕСТДОХОДОМ

Доходность (MWY) по секторам экономики



Доходность по котировальным уровням



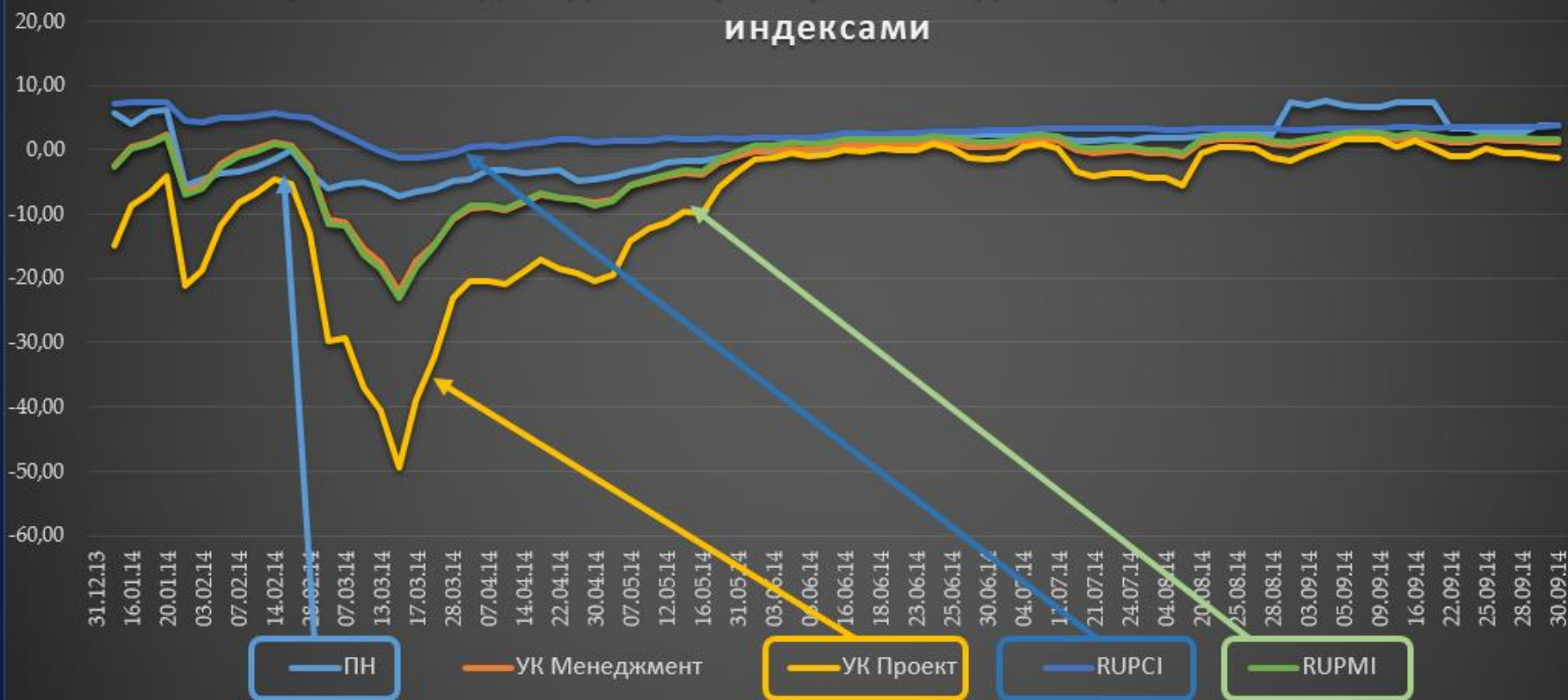
Доходность по категориям дюрации



РЕГУЛЯРНЫЙ МОНИТОРИНГ АКТИВОВ

ОЦЕНКА ЭФФЕКТИВНОСТИ ПОРТФЕЛЕЙ ФОНДА

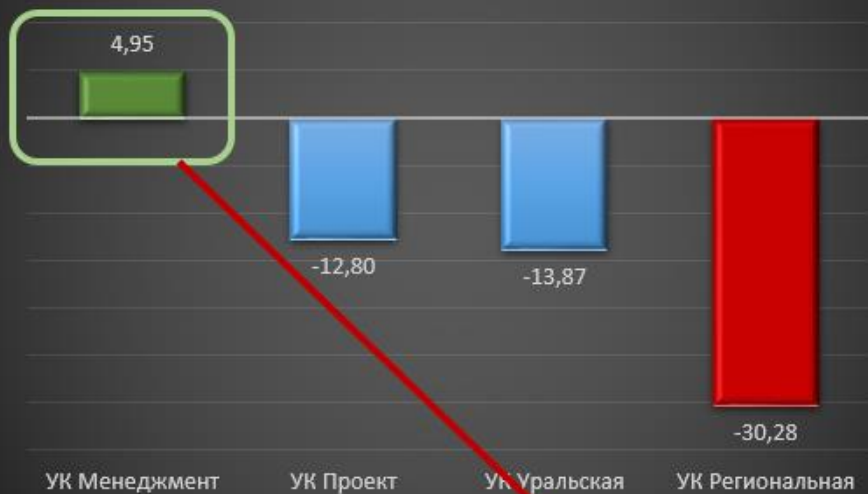
Сравнение доходности (TWR) ПН Фонда с портфелями УК и индексами



РЕГУЛЯРНЫЙ МОНИТОРИНГ АКТИВОВ

СРАВНЕНИЕ ЭФФЕКТИВНОСТИ ПОРТФЕЛЕЙ ФОНДА

Доходность акций по УК



Доходность ГЦБ по УК



Доходность корп облиг по УК



Доходность субфедов по УК

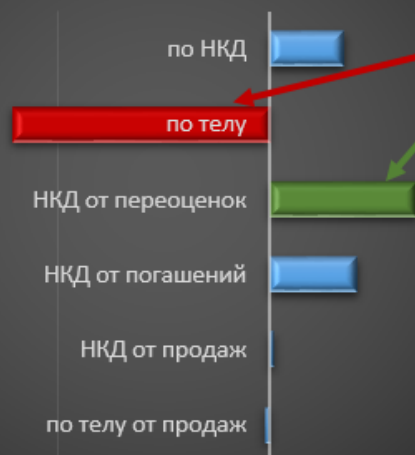


РЕГУЛЯРНЫЙ МОНИТОРИНГ АКТИВОВ

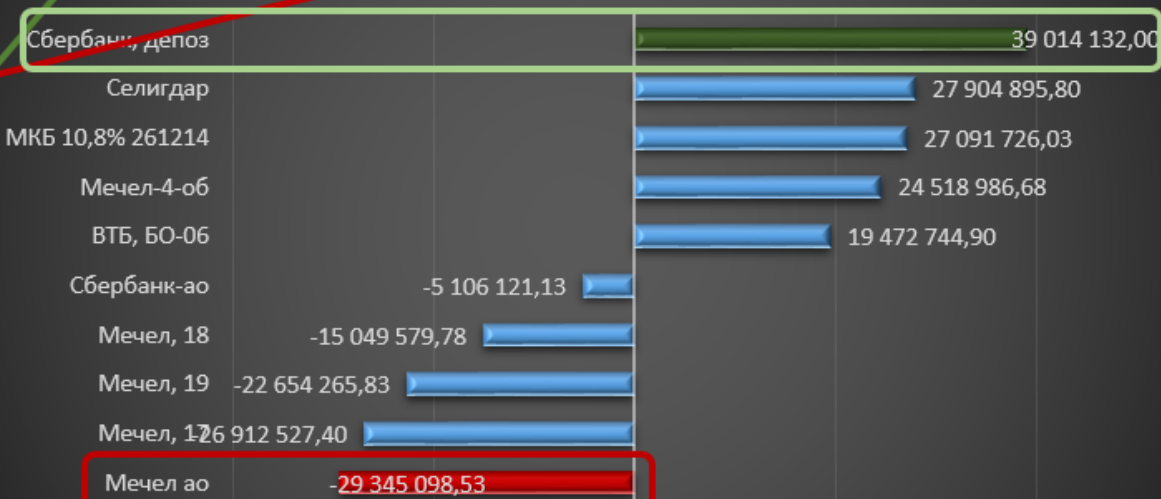
ИСТОЧНИКИ ИНВЕСТДОХОДА

Актив	+\- реализованный				+\- нереализованный		+\- итоговый
	по телу от продаж	НКД от продаж	НКД от погашений	НКД от переоценок	по телу	по НКД	
Акции	-169 946 363				-1 422 164 182,38		-1 592 110 545,52
Корпоративные обл	-31 875 004	19 200 635	425 708 328	866 074 472	-726 467 377,00	419 207 525,83	971 848 580,26
Муниципальные обл			4 176 826	3 182 628	-6 120 439,00	2 167 531,08	3 406 546,78
Субфедеральные обл	-6 802 594	656 939	140 913 031	100 932 530	-171 401 986,77	58 658 863,58	122 956 783,13
Государственные обл	-31 947 960	14 748 140	33 501 760	51 274 538	-36 576 260,96	18 000 858,18	49 001 074,82
Госкорпорации	551 229	976 039	58 890 303	3 272 795	-53 721 603,04	2 313 172,45	12 281 936,07
Ипотечные цб	-1 285 091		30 127 530	37 661 540	-14 918 228,25	16 451 530,00	68 037 281,20
Общий итог	-47 190 550	35 582 577	822 548 138	1 385 622 625	-2 428 825 469,74	695 616 232,54	474 915 492,03

Распределение финансового результата Фонда



5 лучших и 5 худших активов по итоговой прибыли



РЕГУЛЯРНЫЙ МОНИТОРИНГ АКТИВОВ

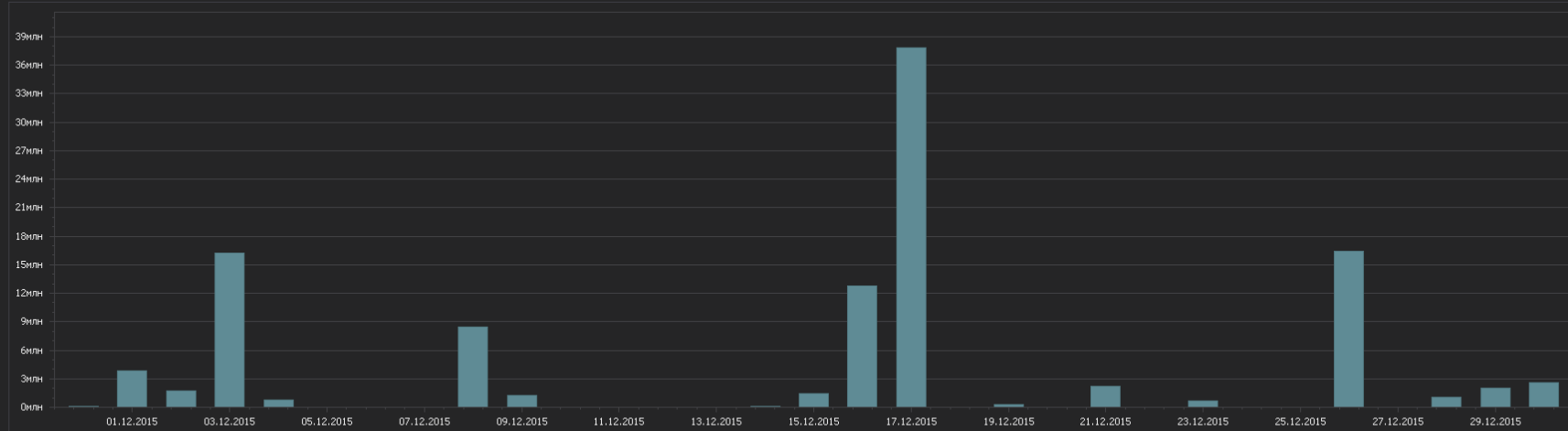
ПЛАНИРОВАНИЕ ДЕНЕЖНЫХ ПОТОКОВ ФОНДА ОТ АКТИВОВ

Планирование денежных потоков

Портфели УК

- ☒ (Все)
- ☒ УК Менеджмент
- ☒ УК Менеджмент ПР
- ☒ УК Проект
- ☒ УК Проект ВР
- ☒ УК Проект ПР
- ☒ УК Проект СПВ
- ☒ УК Региональная
- ☒ УК Региональная ПР
- ☒ УК Уральская

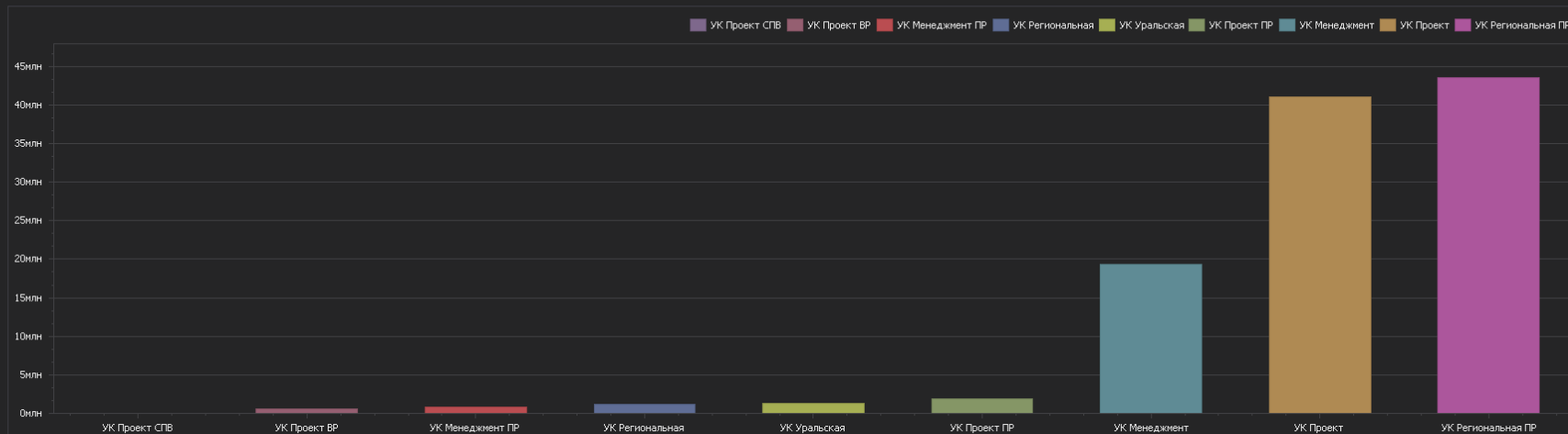
Календарный план получения ДС от активов



Типы платежей

- ☒ (Все)
- ☒ Купоны
- ☒ Погашение
- ☒ Частичное погашение


Суммарные платежи по портфелям УК



КОНТРОЛЬ РИСКОВ

КОНТРОЛЬ ИНВЕСТИЦИОННОЙ ДЕКЛАРАЦИИ ФОНДА

Название ограничения	Декларация (%)	Факт (%)	Факт (руб)	Не выполнено
Государственные ЦБ РФ	100,00	2,81	240 380 613,83	
Госбумаги субъектов РФ	40,00	4,98	426 211 468,82	
Муниципальные облигации	40,00	1,07	91 790 400,00	
Облигации РХО	80,00	67,53	5 778 442 296,68	
Акции российских эмитентов в форме ОАО	25,00	5,58	477 367 520,86	
Паи фондов, инвестирующих в иностранные бумаги				
Ценные бумаги МФО	20,00			
Ипотечные бумаги		1,10	93 975 117,42	Нарушено
Депозиты в рублях	80,00	15,52	1 327 919 410,64	
Средства на счетах в рублях	80,00	1,10	94 101 642,84	



Название цб	Факт (%)	Факт (руб)
ИА ХМБ-1-01-об	0,00	32 639,96
ИА ИТБ 2013-1-об	0,00	16 900,70
АИЖК 2013-1-1-об	0,38	32 726 271,42
Открытие 1 ИА-1-об	0,29	25 063 585,34
ДельтаКредит, 10-ИП	0,42	36 135 720,00

КОНТРОЛЬ РИСКОВ

РАСЧЕТ ПОКАЗАТЕЛЕЙ РИСКА (VaR, MD...)

VAR по активам



7 акций с максимальным риском (VaR)



VAR по категориям дюрации



7 облигаций с максимальным риском (VaR)



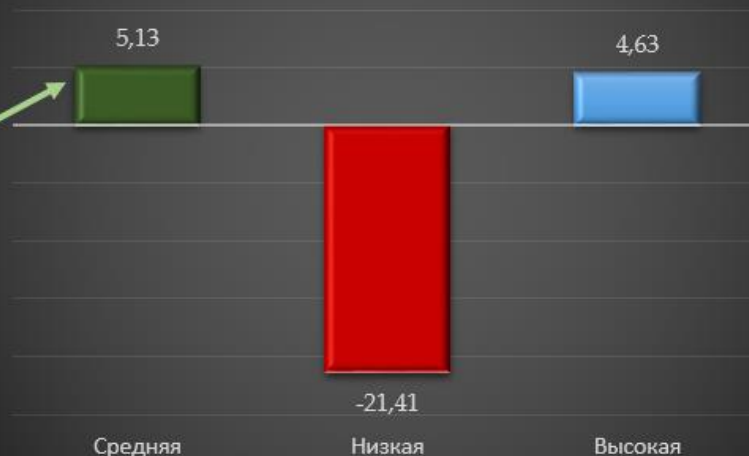
КОНТРОЛЬ РИСКОВ

ОПРЕДЕЛЕНИЕ ЭШЕЛОНОВ ЛИКВИДНОСТИ АКТИВОВ

Структура Фонда по эшелонам ликвидности



Распределение доходности по эшелонам ликвидности



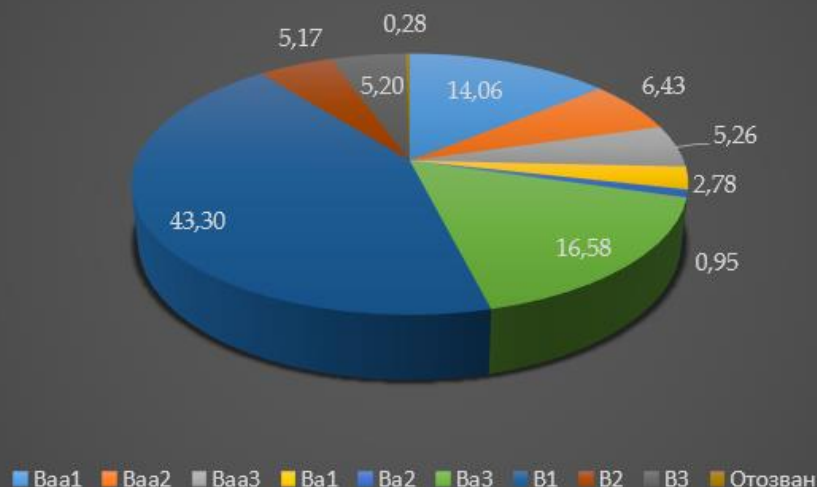
Распределение риска по эшелонам ликвидности



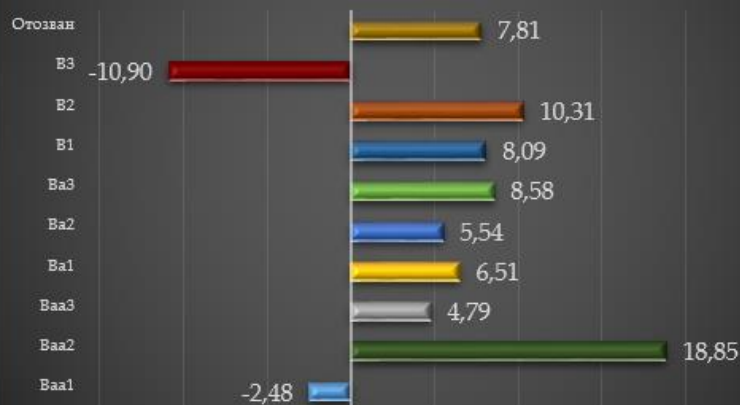
КОНТРОЛЬ РИСКОВ

КОНТРОЛЬ ЗА КРЕДИТНЫМ КАЧЕСТВОМ АКТИВОВ

Структура портфеля Фонда по кредитному рейтингу эмитентов



Доходность по кредитным рейтингам



Распределение риска облигаций по кредитным рейтингам



КОНТРОЛЬ РИСКОВ

СТРЕСС-ТЕСТИНГ ПОРТФЕЛЕЙ

**ЦЕНТРАЛЬНЫЙ БАНК РОССИЙСКОЙ ФЕДЕРАЦИИ
(БАНК РОССИИ)**

г. Москва

УКАЗАНИЕ

**О требованиях к организации системы управления рисками
негосударственного пенсионного фонда**

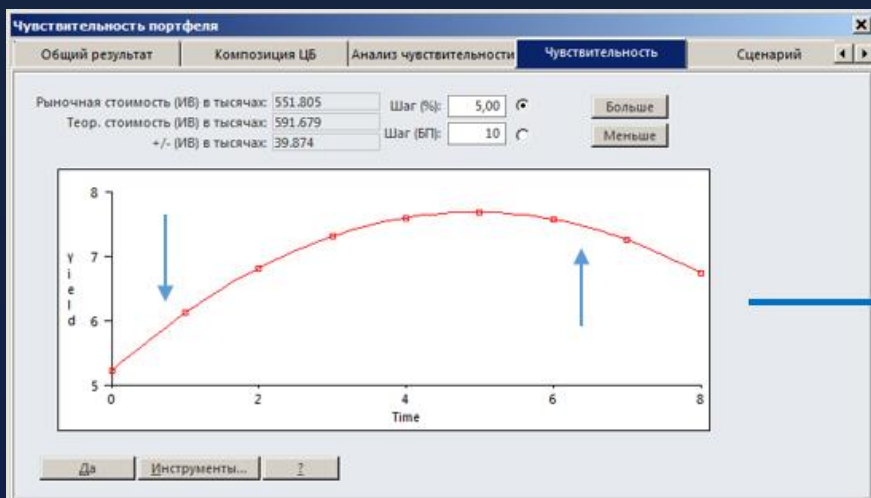
Пересмотр перечня (реестра) существенных рисков осуществляется в соответствии с порядком выявления существенных рисков.

Глава 3. Проведение стресс-тестирования

3.1. Фонд на основании результатов стресс-тестирования оценивает достаточность активов для исполнения обязательств перед участниками.

КОНТРОЛЬ РИСКОВ

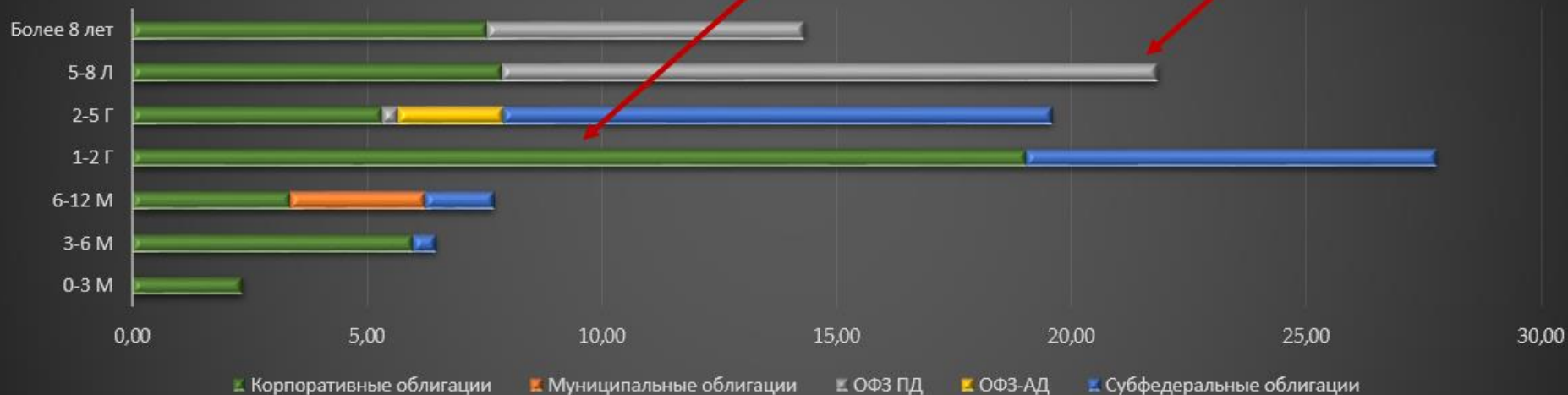
СТРЕСС-ТЕСТИНГ ПОРТФЕЛЕЙ



Анализ чувствительности портфеля
(в тыс.руб) к изменению доходности по годам



Концентрация (рыночная доля) инструментов в дюрациях



РЕГУЛЯРНЫЙ МОНИТОРИНГ АКТИВОВ

ОБЯЗАТЕЛЬНАЯ ОТЧЕТНОСТЬ ФОНДА

ФОНДА

ФЕДЕРАЛЬНОЕ СТАТИСТИЧЕСКОЕ НАБЛЮДЕНИЕ

КОНФИДЕНЦИАЛЬНОСТЬ ГАРАНТИРУЕТСЯ ПОЛУЧАТЕЛЕМ ИНФОРМАЦИИ

Нарушение порядка представления статистической информации, а равно представление недостоверной статистической информации

ВОЗМОЖНО ПРЕДОСТАВЛЕНИЕ В ЭЛЕКТРОННОМ ВИДЕ

СВЕДЕНИЯ О ФИНАНСОВЫХ ОПЕРАЦИЯХ НЕГОСУДАРСТВЕННОГО ПЕНСИОННОГО ФОНДА
за январь-декабрь 2014 г.
(нарастающим итогом)

Предоставляют:

юридические лица - негосударственные пенсионные фонды;
- территориальным учреждениям Банка России в субъекте Российской Федерации по месту регистрации негосударственного пенсионного фонда

территориальные учреждения Банка России в субъекте Российской Федерации по месту регистрации негосударственного пенсионного фонда:
- Банку России

Сроки предоставления

на 35 день после отчетного периода,
за год - 25 апреля

не позднее 5 рабочих дней после срока, установленного для представления формы негосударственными пенсионными фондами в территориальные учреждения Банка России

Форма № 1-ФС (НПО)

Приказ Росстата:
Об утверждении формы
от 04.06.2015 № 257

О внесении изменений (при наличии)
от _____ № _____
от _____ № _____

Квартальная

Наименование отчитывающейся организации п/а

Почтовый адрес п/а

Код формы по ОКУД	отчитывающейся организации по ОКПО	территории по ОКATO	ИНН	Номер лицензии негосударственного пенсионного фонда
1	2	3	4	5
0608024	п/а		п/а	п/а

Раздел 1. Актив

Подраздел 1.1. Размещение пенсионных резервов

Код по ОКЕИ: тысяча рублей - 384

	Код строки	Остаток на начало отчетного года		Изменение активов в результате операций		Изменение активов в результате переоценки (изменения текущей рыночной стоимости (убытков от обесценения))	Прочие изменения активов	Остаток на конец отчетного периода	
		в национальной валюте Российской Федерации	в иностранной валюте	Поступило	Выбыло (погашено)			в национальной валюте Российской Федерации	в иностранной валюте в рублевом эквиваленте
		3	4	5	6	7	8	9	10
1	2	3	4	5	6	7	8	9	10
Денежные средства и банковские вклады (депозиты) (сумма строк 001-007)	001	0	0	0	0	0	0	0	0
касса	002	0	0	0	0	0	0	0	0
денежные средства на банковских счетах	003	0	0	0	0	0	0	0	0
денежные средства в пути	004	0	0	0	0	0	0	0	0
денежные средства на расчетных счетах у управляющего, не являющегося кредитной организацией	005	111 843	0	307 103	241 625	0	0	177 008	312
денежные средства на расчетных счетах у управляющего, являющегося кредитной организацией	006	0	0	0	0	0	0	0	0
банковские вклады (депозиты) (за исключением вкладов, удостоверяемых депозитными сертификатами)	007	138 900	0	62 108	133 605	1 267	0	68 670	0
Вложения в долговые ценные бумаги (сумма строк 009 и 010)	008	143 726	0	202 962	179 793	-2 391	0	164 504	0
нерезиденты	009	0	0	0	0	0	0	0	0
резиденты (сумма строк 011-018)	010	143 726	0	202 962	179 793	-2 391	0	164 504	0
	011	5 697	0	28 145	25 051	-116	0	8 675	0
				83 483	58 941	-305	0	45 594	0

РЕГУЛЯРНЫЙ МОНИТОРИНГ АКТИВОВ

ОТЧЕТНОСТЬ ФОНДА ПО ЗАПРОСУ ЦБ РФ

Раздел 2. СРЕДСТВА В КРЕДИТНЫХ ОРГАНИЗАЦИЯХ

№ п/п	Объект инвестирования	Средств ПН/ПР	Средневзвешенная	Срок вклада
1				

НПФ "ФОНД-ДОХОДНЫЙ"


Приложение № 1
к устному запросу по объектам инвестирования
(размещения) на 17.10.2014г., выгруженных при
помощи программного комплекса «САМА».

Раздел 1. ЦЕННЫЕ БУМАГИ

Д.У. средствами пенсионных накоплений для
финансирования накопительной части трудовой
пенсии НПФ "ФОНД-ДОХОДНЫЙ"

Сумма, млрд.руб.
4,7892312764

№ п/п	Объект инвестирования (размещения)	Номер гос. регистрации выпуска ценных бумаг	Средства ПН/ПР Фонда, размещенные в ценные бумаги эмитента.	Средства ПН/ПР Фонда, размещенные в ценные бумаги эмитента (млрд.руб./%)	Дата приобретения ценной бумаги	Дата продажи ценной бумаги	Ставка купона %	Полная/эфф. доходность %	Иные сведения (кол-во цб)
1	2	3	4	5	6	7	8	9	10
Раздел 1. ЦЕННЫЕ БУМАГИ									
Раздел 1. ЦЕННЫЕ БУМАГИ									
1	23452452345	Сбербанк-ао	Акции	103014818					
2	23452452346	АИЖК-18-об	Облигации	4-18-00739-A	3 367 874,40	0,00336787440			
3	23452452347	Акрон-4-об	Облигации	4-05-00207-A	4 022 560,00	0,00402256000			
4	23452452348	ИКС 5 ФИНАНС, БО-02	Облигации	4-05-00207-A	7 485 940,00	0,00748594000			
5	23452452349	РЖД, 23	Облигации	4802-02-36241-R	7 900 160,00	0,00790016000			
6	23452452350	Россети-4-боб	Облигации	4-23-65045-D	6 478 734,00	0,00647873400			
7	23452452351	РОССИЯ-ОФЗ-26204-ПД	Облигации	4802-04-55385-E	4 212 800,00	0,00421280000			
8	23452452352	Ростелеком-1-боб	Облигации	26204RMFS	4 337 005,38	0,00433700538			
9	23452452353	РусГидро, 08	Облигации	4802-01-00124-A	3 159 210,00	0,00315921000			
Итого УК Менеджмент									
Раздел 1. ЦЕННЫЕ БУМАГИ									
Раздел 1. ЦЕННЫЕ БУМАГИ									
1	1402047184	Селигдар	Акции	2-01-32694-F	8 841 692,88	0,00884169288			
2	1402047185	Банк ВТБ-43-боб	Облигации	48024301000B	34 269 800,00	0,03426980000			
3	1402047186	Банк Зенит-11-боб	Облигации	48021103255B	73 339 469,10	0,07333946910			
4	1402047187	Дельта-Финанс-1-боб	Облигации	4802-01-00120-R	20 533 200,00	0,02053320000			
5	1402047188	ИКС 5 ФИНАНС, БО-01	Облигации	4802-01-00120-R	114 128 300,00				
6	1402047189	Правоурмийское-1-об	Облигации	4802-01-00120-R					
7	1402047190								



GAMA




GAMA


новый взгляд на работу НПФ

ОТЧЕТЫ УК и СД

GAMA



Мы аккумулируем для Вас знания




Вы умеете инвестировать - мы умеем считать

GAMA

ЧТО ВЫ ПОЛУЧИТЕ

*Начальник отдела инвестиций и
анализа
ЗАО «Оренбургский НПФ «Доверие»
Сергей Мазарюк*



«У нас в январе закончилась проверка Банка России, которая длилась почти два месяца. Я не представляю, как бы мы ее пережили без Вашей программы. На сегодняшний момент сроки принятия решения о приобретении GAMA были бы молниеносными»

GAMA

ЧТО ВЫ ПОЛУЧИТЕ

«Всё прошло хорошо! На все вопросы ответила.

Отчеты понравились. Спасибо!

Вывод: программа оправдывает вложенные средства»

«Как видите по подписи, меня вчера повысили в должности.

... Думаю, что наши с Вами темпы реализации задач этому тоже поспособствовали... Спасибо!»

GAMA

новый взгляд на работу НПФ

SAMSUNG



SHURE





Вы умеете инвестировать – Мы умеем считать
все, что нужно для успеха



Габуния Филипп Георгиевич
Директор департамента коллективных
инвестиций и доверительного управления
Банка России

«... тот, кто покажет, что у него есть действительно возможности, есть компетенции, что он умеет с этим работать, у того будет инвестдекларация расширяться. А тот, кто не будет это показывать, я даже не исключаю возможности, что она будет даже сужаться. Вплоть до того, что это будет приходиться на мониторинг индекса. Там где в общем рисками управлять особенно просто. Ну или вообще, в конечном итоге, может встать вопрос, а зачем такой участник рынка в целом нужен?»



www.gama.ru