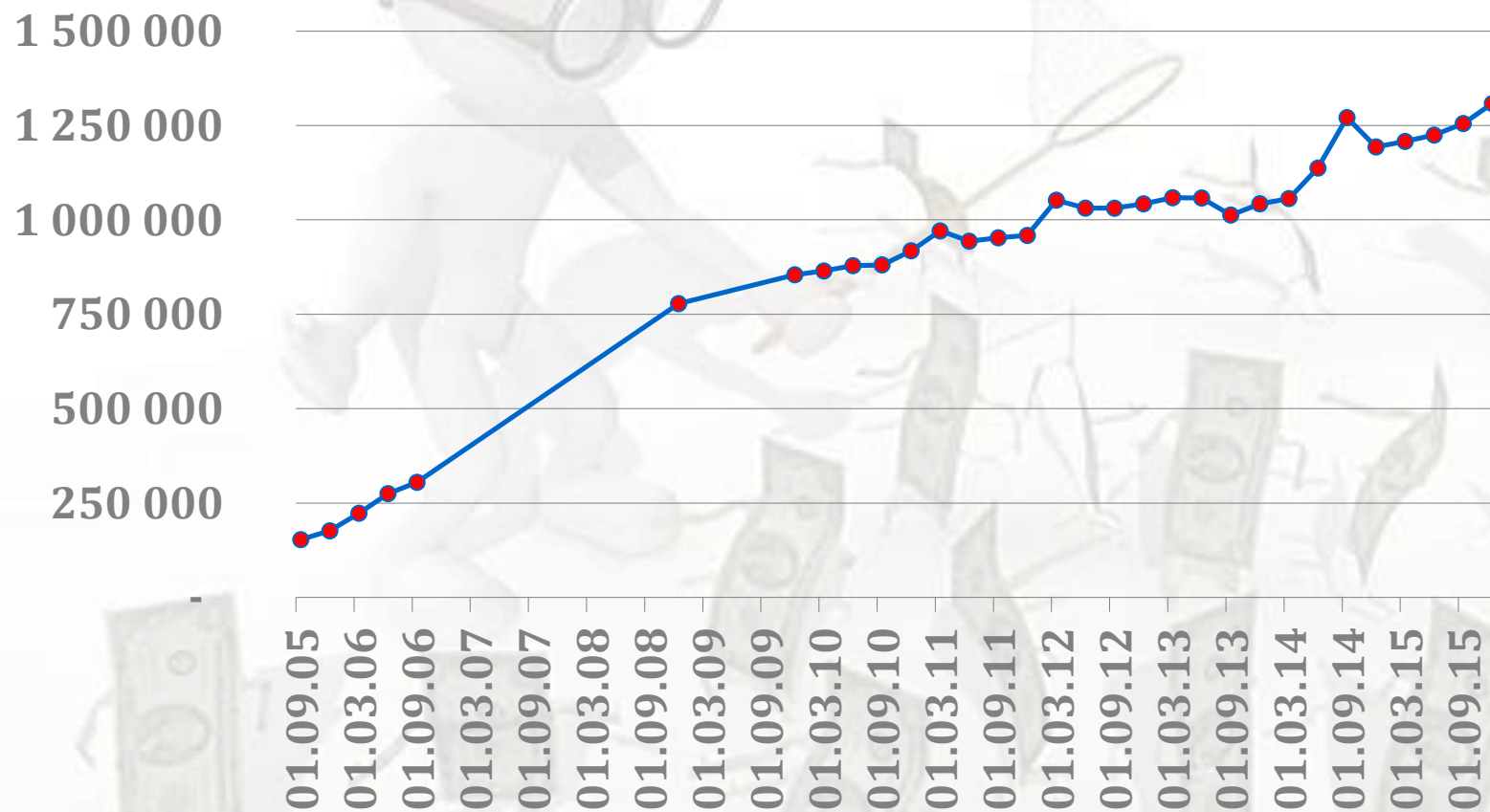


Investfunds Forum VII - конференция институциональных инвесторов. Взгляд на рынок снаружи и изнутри

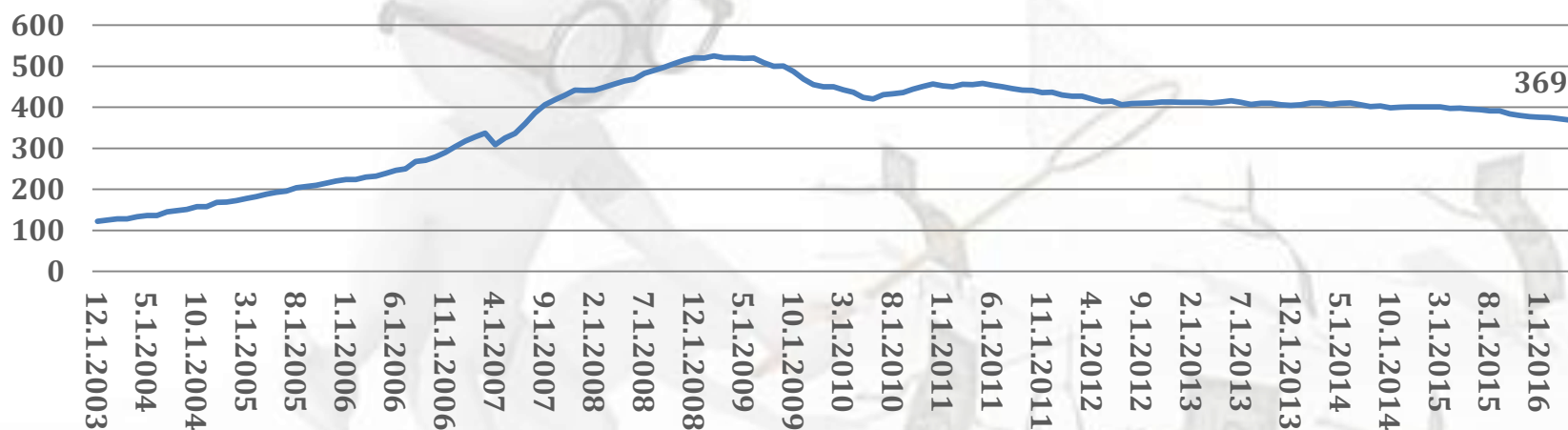
Москва, 2016 г.

Паевые инвестиционные фонды. Количество лицевых счетов на 31.12.2015

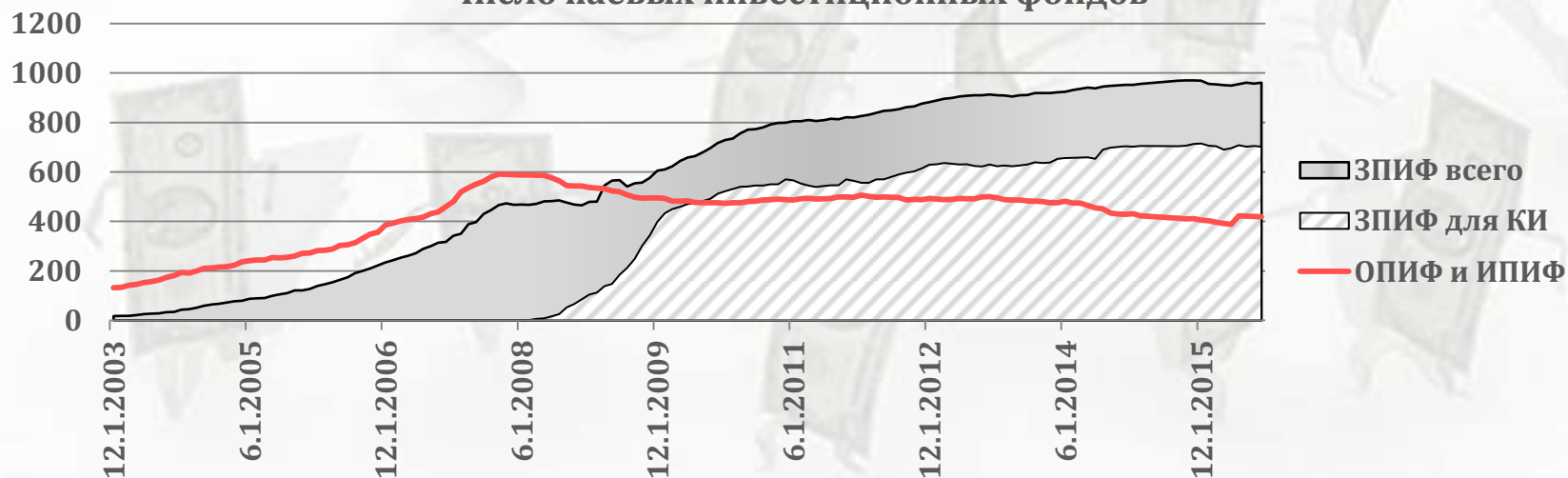


Паевые инвестиционные фонды. Число управляющих компаний и фондов

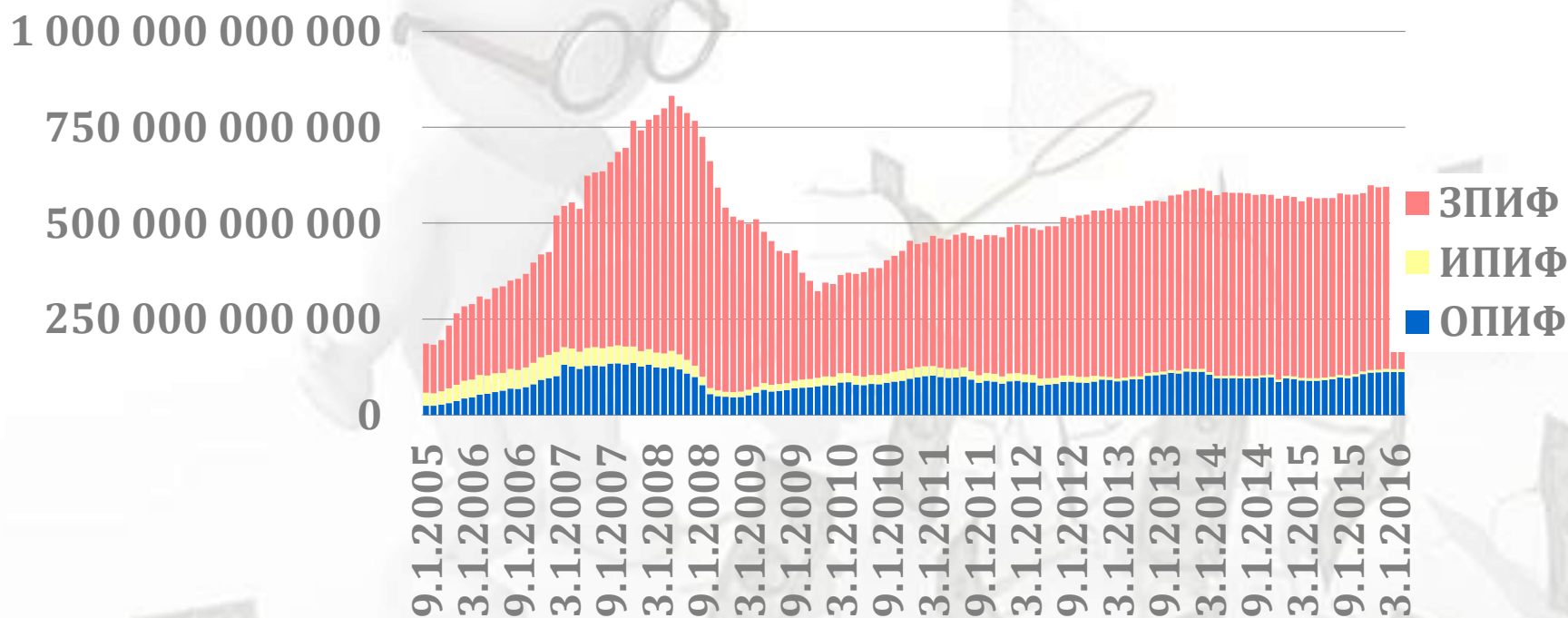
Количество управляющих компаний



Число паевых инвестиционных фондов



Паевые инвестиционные фонды. Стоимость чистых активов*



На 25.03.2016**

СЧА ЗПИФ (не для к.и.): 473 млрд. рублей

СЧА ОПИФ (не для к.и.): 112 млрд. рублей

СЧА ИПИФ (не для к.и.): 7,5 млрд. рублей

СЧА ПИФ для квал. инвесторов***: 1,7 трлн. рублей

* Без учета фондов, предназначенных для квалифицированных инвесторов

** По данным НЛУ

*** Экспертная оценка

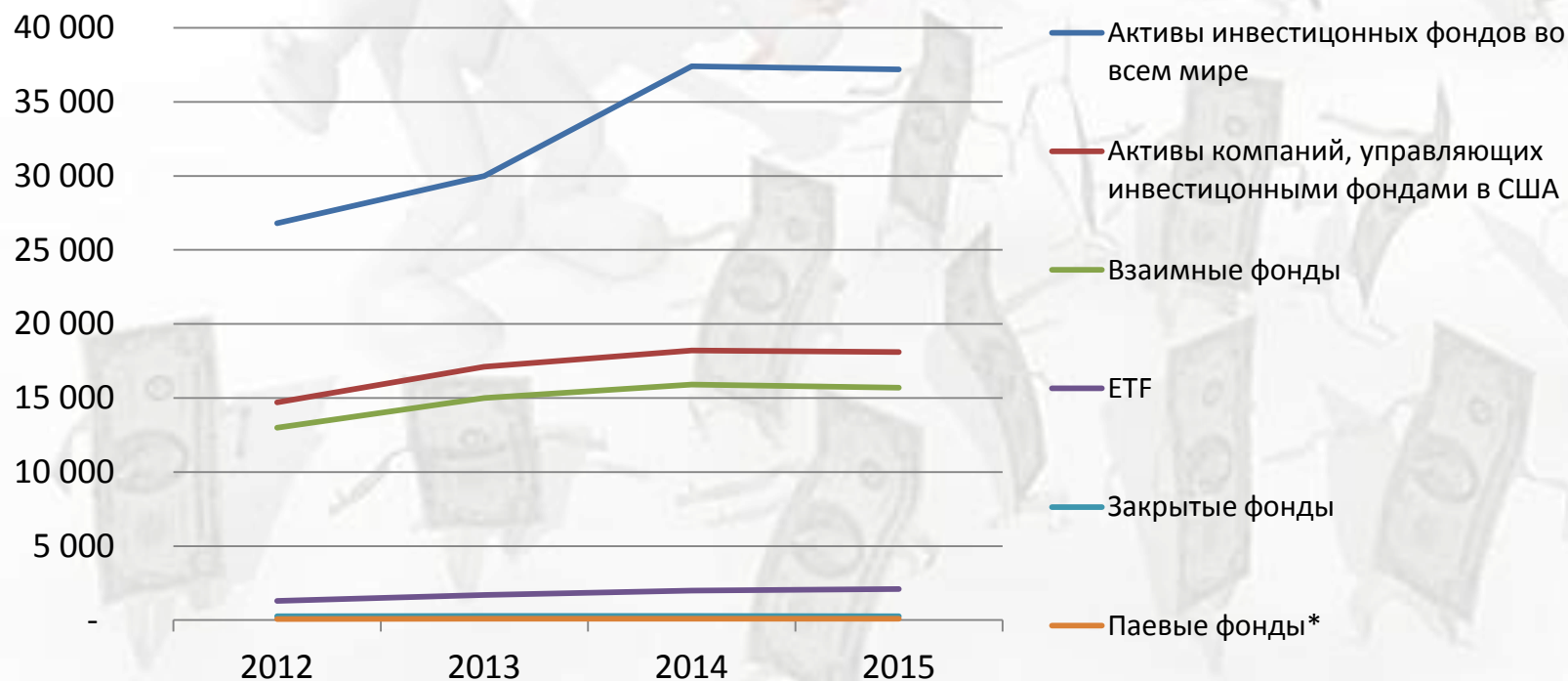
Коллективные инвестиции в России.

Движение вперед

- ✗ 1. Индивидуальные инвестиционные счета
- ✗ 2. Оптимизация состава и структуры продаж
- ✗ 3. Оптимизация структуры собственных средств
- ✗ 4. Открытая архитектура продаж
- ✗ 5. Упрощение и оптимизация отчетности (3901-У)
- ✗ 6. Внедрение системы данных .XBRL

Мировые тенденции

- ✗ Рост активов отрасли (как инвестиционных фондов, так и пенсионных фондов);
- ✗ Рост числа домохозяйств, вовлеченных в инвестирование в инвестфонды
- ✗ Опережение темпов роста фондов ETF по сравнению с активно управляемыми фондами;
- ✗ Снижение вознаграждения за управление у активно управляемых инвестиционных фондов





Спасибо!

*Ассоциация управляющих компаний «Национальная лига
управляющих»*

г. Москва, Трехпрудный пер, д. 9, стр. 1 Б

nlu@nlu.ru

Тел. (495) 926-17-95

25.05.2016