



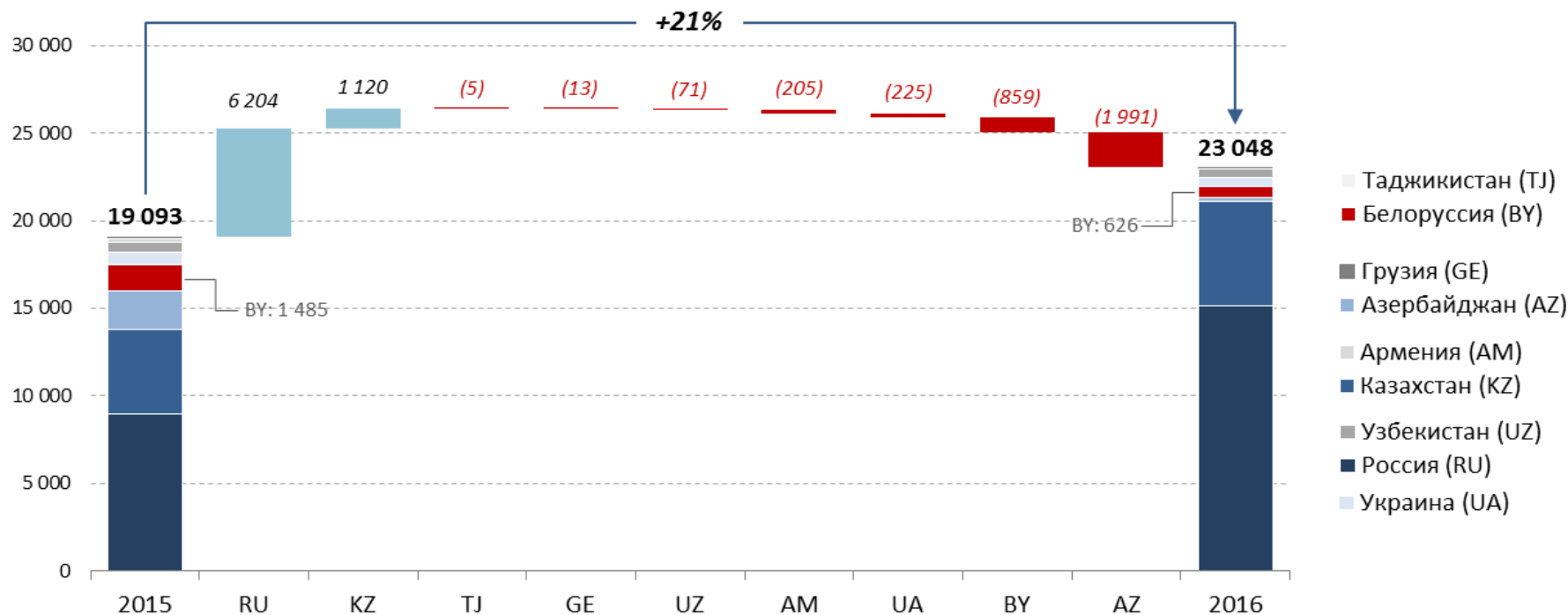
Банки Республики Беларусь. Повышение инвестиционной привлекательности: методы и решения.

Марк Рубинштейн
Директор
Инвестиционный блок банка «Открытие»



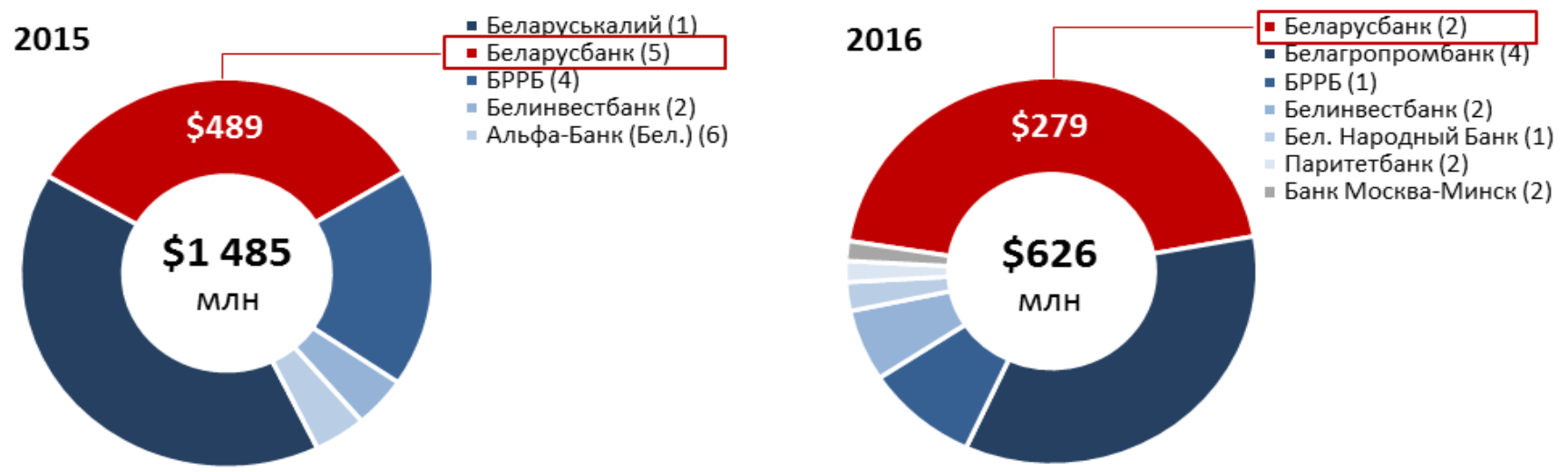
Февраль 2017

СИНДИЦИРОВАННЫЕ КРЕДИТЫ ЗАЕМЩИКОВ СТРАН СНГ В 2015-2016Г.



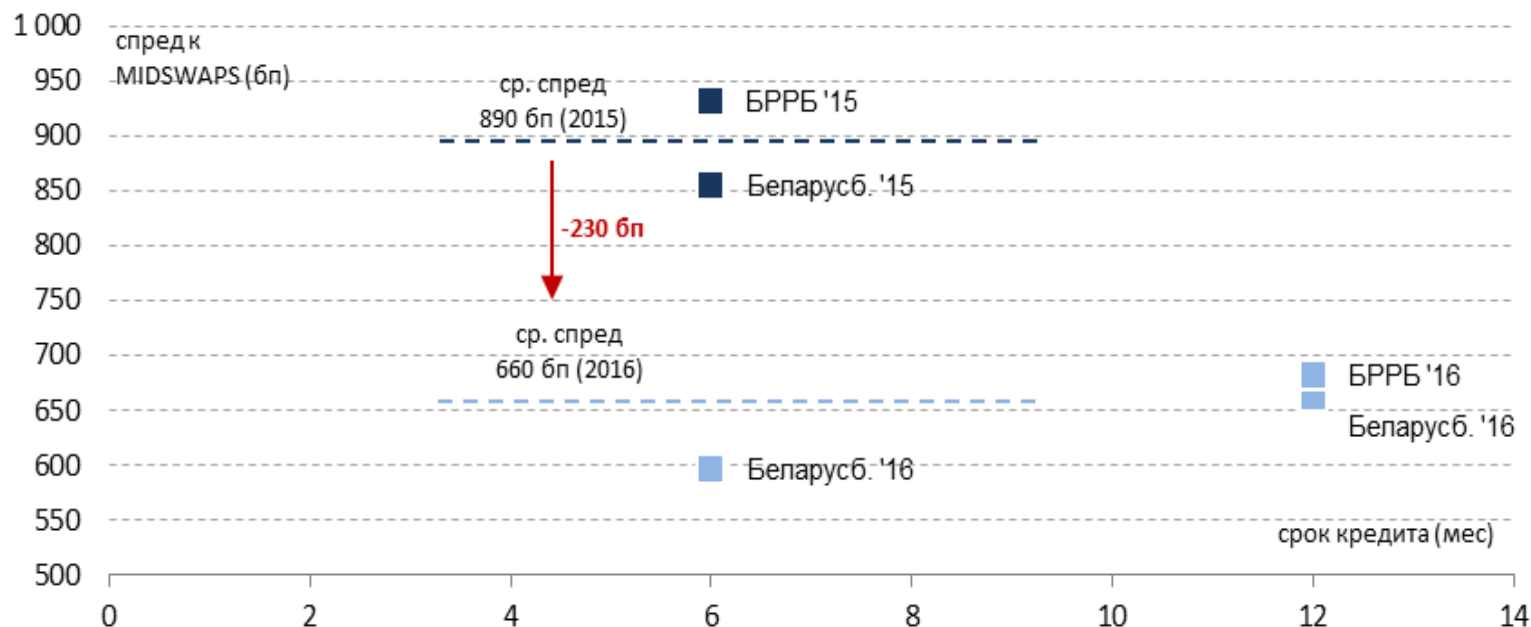
- Объем выданных в 2016 г. заемщикам стран СНГ синдицированных кредитов превзошел показатели 2015г. на 21%
- В лидерах роста российский и казахский сегменты: +69% и +23% г/г соответственно
- В рамках российского сегмента рост был обеспечен сделками Ямала СПГ, ВЭБ и СУЭК, которые в сумме привлекли более \$6.8 млрд
- Наиболее консервативно выглядели азербайджанские заемщики, сократившие объемы привлечений на 91% г/г в связи с объективными макроэкономическими причинами
- Сокращение объемов заимствований в белорусском сегменте носило специфический характер. Снижение объемов сделок, в первую очередь, было связано с увеличением доступных сроков заимствований

СОСТАВ БЕЛОРУССКИХ ЗАЕМЩИКОВ НА РЫНКЕ СИНДИЦИРОВАННЫХ КРЕДИТОВ (в скобках указано количество траншей)



- Снижение объемов привлечений в рамках белорусского сегмента было обусловлено сокращением активности БРРБ (-\$214 г/г соответственно), спецификой сделок Беларусбанка (выборка 6- и 12-месячных траншей, подписанных в ноябре 2015, фактически осуществлялась в январе 2016 г.), а также отсутствием на рынке Беларускаялия
- Выпавший объем был частично компенсирован со стороны Белагпропромбанка: 4 транша в эквиваленте \$217 млн позволили банку получить 35% в рамках странового сегмента

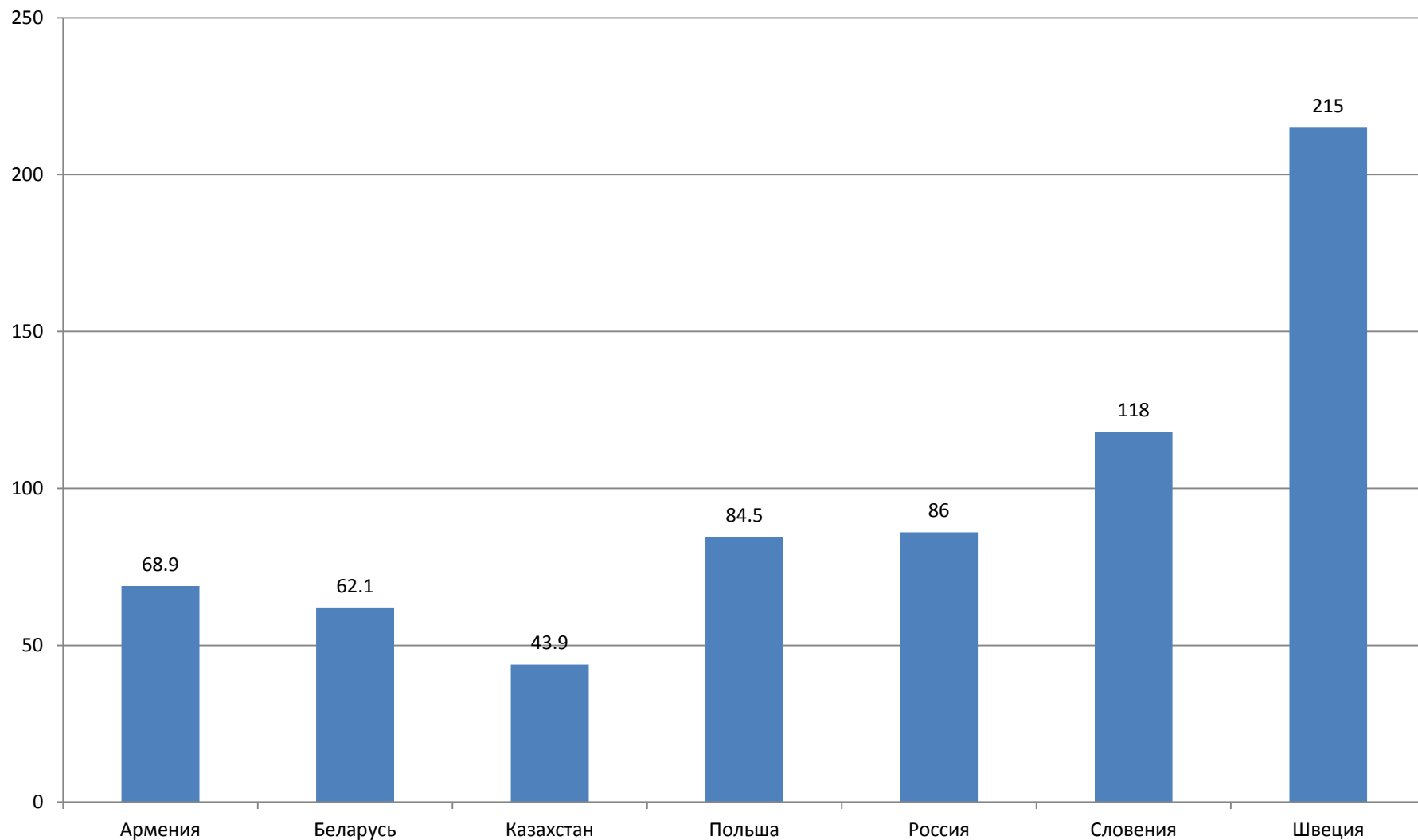
СТАВКИ НА РЫНКЕ СИНДИЦИРОВАННЫХ КРЕДИТОВ БЕЛОРУССКИХ ЗАЕМЩИКОВ



- Ставки в белорусском сегменте в 2016 г. снизились в сравнении со сделками 2015г.
- Основной фактор снижения ставок – более позитивный взгляд инвесторов на страновой риск, частичное снятие санкций, что привело к сужению спредов по новым кредитам 2016 г. в среднем на 200-230 бп.
- Поток средств в активы ЕМ, снижение ставок рублевых инструментов способствуют расширению круга инвесторов и увеличению спроса на кредиты для белорусских заемщиков, в частности Белагропромбанка

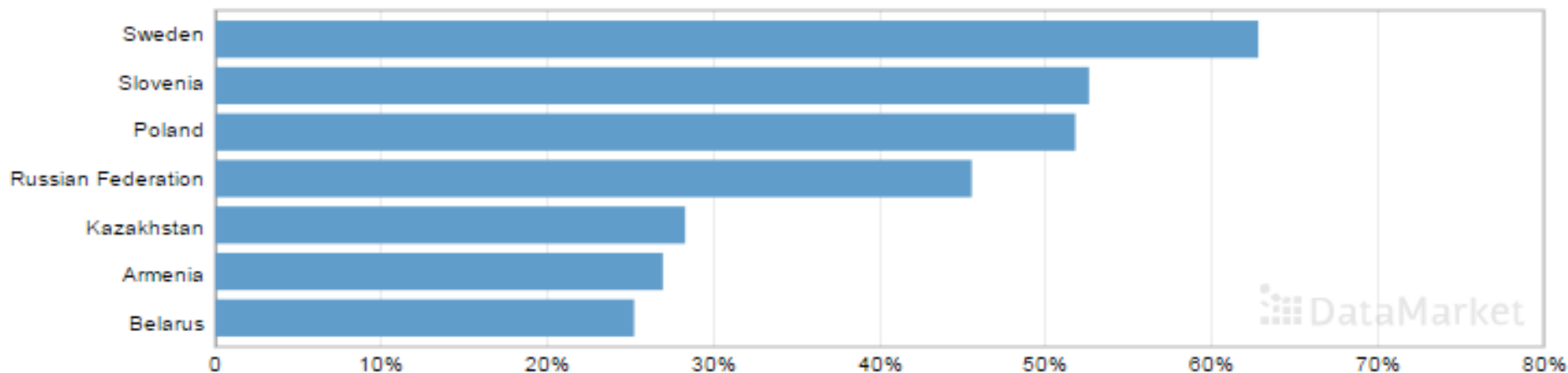
БАНКОВСКИЙ СЕКТОР РБ: ЗНАЧИТЕЛЬНЫЙ ПОТЕНЦИАЛ РОСТА

Банковские активы / ВВП, %

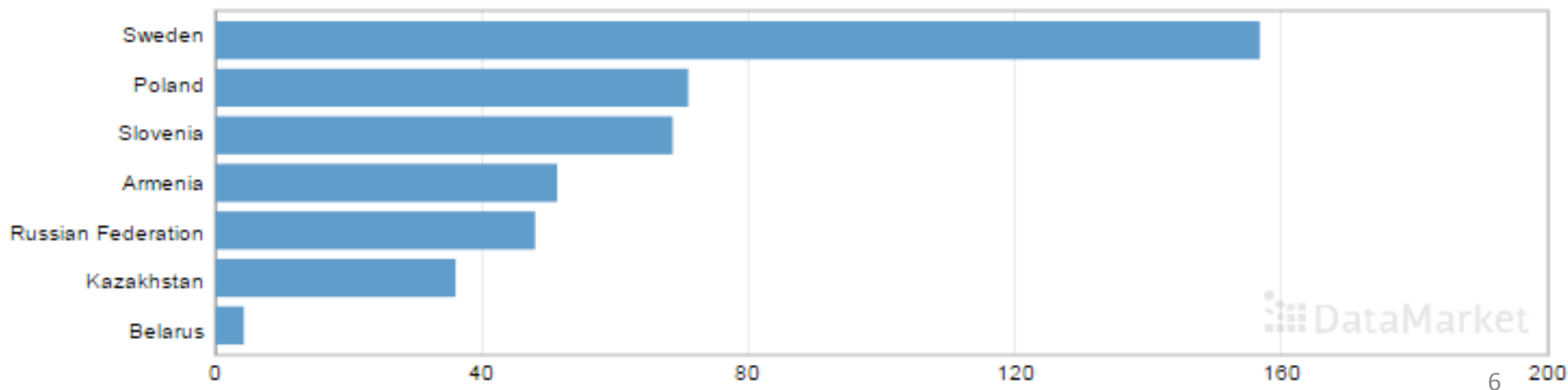


БАНКОВСКИЙ СЕКТОР РБ: ЗНАЧИТЕЛЬНЫЙ ПОТЕНЦИАЛ РОСТА

Bank deposits to GDP (%)



Domestic credit provided by financial sector (% of GDP)



ПОВЫШЕНИЕ ИНВЕСТИЦИОННОЙ ПРИВЛЕКАТЕЛЬНОСТИ БАНКОВ РБ: НЕ СТРУКТУРНЫЕ РЕШЕНИЯ И МЕТОДЫ

Транспарентность

- Информационное наполнение
 - Сайт; презентации
- Стратегия роста — должна быть!
 - Цели, задачи, приоритеты, шаги, причины успеха
- Доступность информации
 - Удобная и понятная навигация

Информационное наполнение и доступность информации: фронтальная страница



Частным клиентам

Малому бизнесу

Корпоративным клиентам

Финансовым организациям

Акционерам и инвесторам

Партнерам



Взять кредит

Выбрать карту

Накопить и сохранить

Оплатить и перевести

Вложить и заработать

Застраховать себя и имущество

ПЕРЕВОДИТЕ ДЕНЬГИ СВОИМ БЛИЗКИМ АВТОМАТИЧЕСКИ

Подключите услугу «Автоперевод»

Узнать больше



Специальные предложения для вас:



Информационное наполнение и доступность информации: страница «Акционерам и инвесторам»



Стратегия
развития

На 2014-2018

Годовое
собрание
акционеров



Презентации и
события

Последние
публикации >

Презентации >

Итоги деятельности Группы по
МСФО за 9 мес. 2016

СКАЧАТЬ

Финансовая
отчетность МСФО >

3-й квартал 2016

СКАЧАТЬ

Календарь
инвестора >

МСФО

РСБУ

Конференции

ГОСА

15.03.2017

Консолидированная
отчетность Сбербанка
России по МСФО за 2016
год и по состоянию на 31
декабря 2016 года



Финансовые
новости >

Результаты финансовой
деятельности ПАО Сбербанк по
итогам января 2017 года по
российским правилам
бухгалтерского учета
(неконсолидированные данные)

7 Фев 2017

О нас

История

Состав группы

Стратегия развития

Миссия

Ценности

Кодекс этики

Противодействие коррупции и
управление конфликтом
интересов

Карьера

Реквизиты



Акционерам и инвесторам

Акции

Долговые инструменты

Финансовые новости и
события

Финансовые результаты и
презентации

Раскрытие информации

Корпоративное управление

Информация для частных
акционеров

Инсайдерам банка

Контакты

Социальная ответственность

Наш подход

Заинтересованные лица

Приоритеты

Отчёты

Сводные данные по
результатам СОУТ

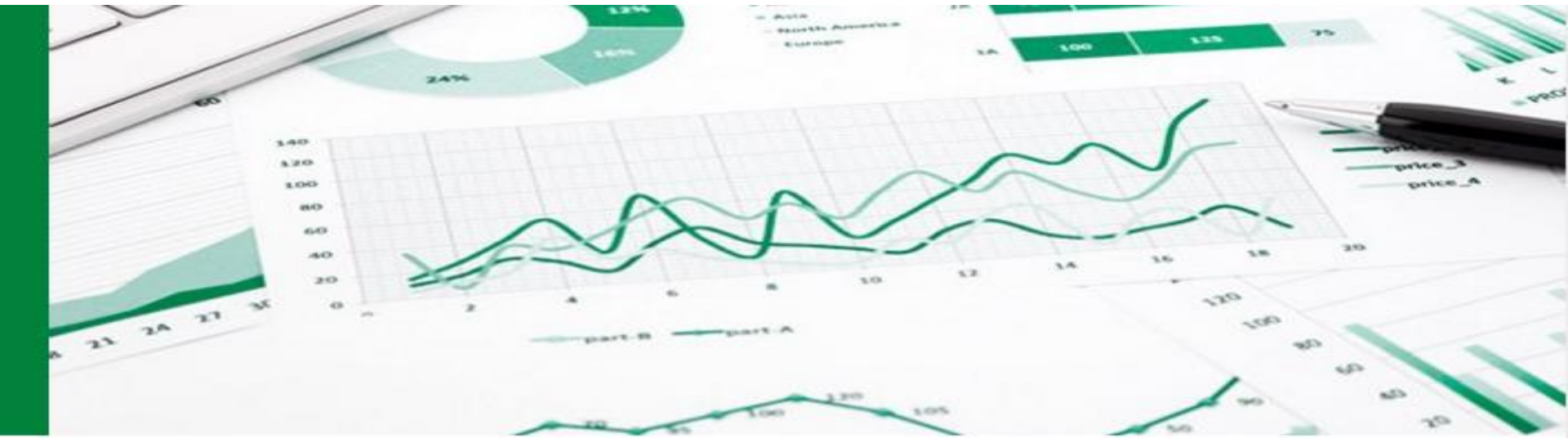
Открытые данные

Пресс-центр

Пресс-релизы

Контакты для прессы

Информационное наполнение и доступность информации: страница «Финансовые результаты и презентации»



- Презентации
- Финансовая отчетность по МСФО
- Финансовая отчетность по РСБУ
- Основные показатели
- Годовые отчеты

Информационное наполнение и доступность информации: фронтальная страница

Москва ▾
Офисы и банкоматы

8 800
Вопрос эксперту

(бесплатно по России)

RU
EN

Интернет-банк
Личный кабинет

Весь сайт

Частным лицам

Корпоративным клиентам


Малому и среднему бизнесу

Акционерам и инвесторам

Финансовым институтам

Экспресс-анкета

поиск



Торговый эквайринг

Смарт-терминал «Эвотор» — умная и гибко настраиваемая автоматизация для Вашего бизнеса.

Заказать услугу

Частным лицам

Малому и среднему бизнесу

Корпоративным клиентам

Акционерам и инвесторам

Перевод с карты на карту

Вклады

Кредиты

Банковские карты

Информационное наполнение и доступность информации: страница «Акционерам и инвесторам»

☰

Весь сайт

Акционерам и инвесторам

🔍

поиск

[Информационная справка](#)

[Новости для инвесторов](#)

[Материалы для инвесторов](#)

[Раскрытие информации](#)

[Финансовая отчетность](#)

[Ценные бумаги](#)

[Корпоративное управление](#)

[Управление рисками](#)

[Интерактивные инструменты](#)

[Календарь событий](#)

[Список аналитиков](#)

[Контактная информация](#)

Акционерам и инвесторам

Финансовая отчетность

Финансовая отчетность по МСФО за 3КВ 2016 опубликована 24 ноября 2016.
Информация о доступе к вебкасту доступна по [ссылке](#).

Мы работаем в соответствии с международными стандартами информационной открытости и оперативности предоставления информации.

Ключевая информация

Финансовая отчетность

Раскрытие информации

Корпоративное управление

Годовая отчетность, заверенная аудиторами

Ежеквартальная неаудированная отчетность

Публикуемая форма отчетности по РСБУ

Форма 0409101

12

ПОВЫШЕНИЕ ИНВЕСТИЦИОННОЙ ПРИВЛЕКАТЕЛЬНОСТИ БАНКОВ РБ: НЕ СТРУКТУРНЫЕ РЕШЕНИЯ И МЕТОДЫ

Транспарентность

- Хорошие новости — в приоритете
- Освещаем успехи и достижения подробно
- Сайт!

ПОВЫШЕНИЕ ИНВЕСТИЦИОННОЙ ПРИВЛЕКАТЕЛЬНОСТИ БАНКОВ РБ: НЕ СТРУКТУРНЫЕ РЕШЕНИЯ И МЕТОДЫ

Открытость

- Регулярные конференц-звонки, встречи, брифинги
- Встречи в банке
- Встречи на территории крупных клиентов
- Встречи на территории инвесторов
- Встречи с руководством банка
- Рассылки с *хорошими* новостями

ПОВЫШЕНИЕ ИНВЕСТИЦИОННОЙ ПРИВЛЕКАТЕЛЬНОСТИ БАНКОВ РБ: НЕ СТРУКТУРНЫЕ РЕШЕНИЯ И МЕТОДЫ

- Пиар и Реклама
 - Профессиональные публикации, площадки, конференции
- Совместные проекты с международными и высоко-рейтинговыми региональными банками; с банками РФ
- Обсуждение потенциала и возможности роста банковского сектора РБ в целом
 - Совместные проекты с другими банками РБ, конференции, круглые столы, мероприятия

ПОВЫШЕНИЕ ИНВЕСТИЦИОННОЙ ПРИВЛЕКАТЕЛЬНОСТИ БАНКОВ РБ: взгляд ИНВЕСТОРА - НАИБОЛЕЕ ВАЖНЫЕ ФУНДАМЕНТАЛЬНЫЕ ПОКАЗАТЕЛИ

- Надежность
 - Уровни достаточности капитала
 - Качество активов; резервирование
 - Уровень леввереджа

ПОВЫШЕНИЕ ИНВЕСТИЦИОННОЙ ПРИВЛЕКАТЕЛЬНОСТИ БАНКОВ РБ: взгляд ИНВЕСТОРА - НАИБОЛЕЕ ВАЖНЫЕ ФУНДАМЕНТАЛЬНЫЕ ПОКАЗАТЕЛИ

- Эффективность
 - Доходность на капитал, активы
 - Коэффициент отношения дохода к операционным расходам
 - Стоимость риска

ПОВЫШЕНИЕ ИНВЕСТИЦИОННОЙ ПРИВЛЕКАТЕЛЬНОСТИ БАНКОВ РБ: взгляд ИНВЕСТОРА - НАИБОЛЕЕ ВАЖНЫЕ ФУНДАМЕНТАЛЬНЫЕ ПОКАЗАТЕЛИ

- Доля рынка
 - Регионы
 - Розница
 - МСП
 - Продукты