



Investfunds Forum VIII

# Российский финансовый рынок: возможности для инвестора

Санкт-Петербург, 25-26 мая 2017 года





Информационные ресурсы и финансовые сервисы для физлиц

## Ассоциация НП РТС

Сервисы для профучастников Финансового рынка

- Financial One
- Fingramota.org
- ИС Восход
- Экспертная инициатива
- Актуальное в законодательстве
- Кабинет инвестора

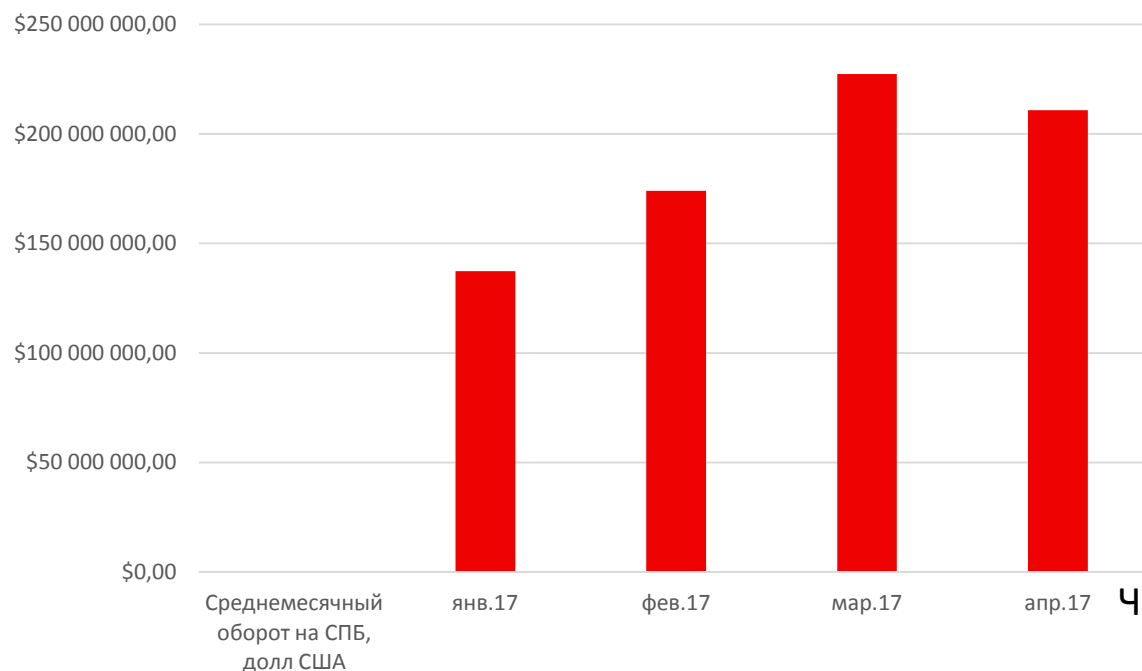


- Рынок иностранных ценных бумаг на СПБ
- Доступ к ликвидности мировых площадок
- Упрощенная идентификация клиентов
- Аутсорсинг брокерской инфраструктуры
- Портфельное маржирование
- Ликвидность по внебиржевым инструментам
- Листинг и размещение бумаг

# РЫНОК ИНОСТРАННЫХ ЦЕННЫХ БУМАГ НА СПБ



Среднемесячный оборот на СПБ



Среднемесячные обороты **выросли в 4,4 раза** с мая 2016 года

## Инструменты:

- 300+ бумаг из списка S&P 500
- Евробонды
- В планах предоставление доступа к ETF

## Участники торгов/инфраструктуры:


- 44 аккредитованных брокера
- Несколько тысяч активных клиентов
- Специализированный депозитарий
- Управляющие компании

## Изменения с мая 2016 года на СПБ

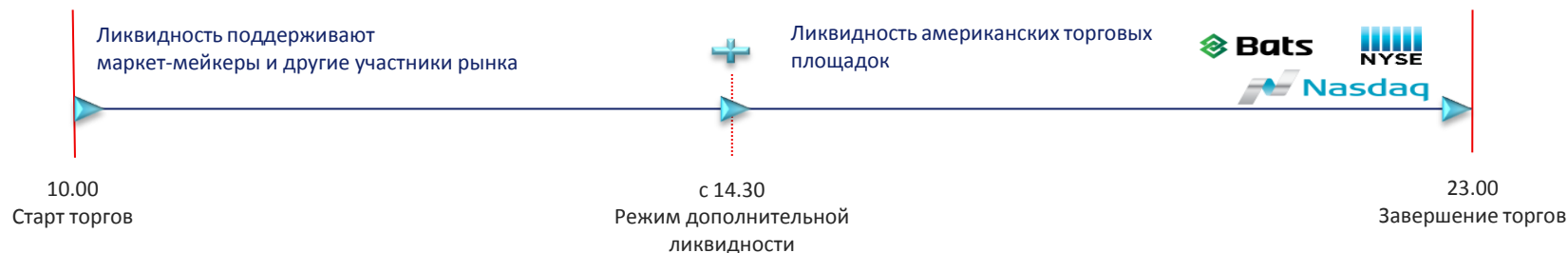
Число инструментов **+445%**

Число активных клиентов **+209%**

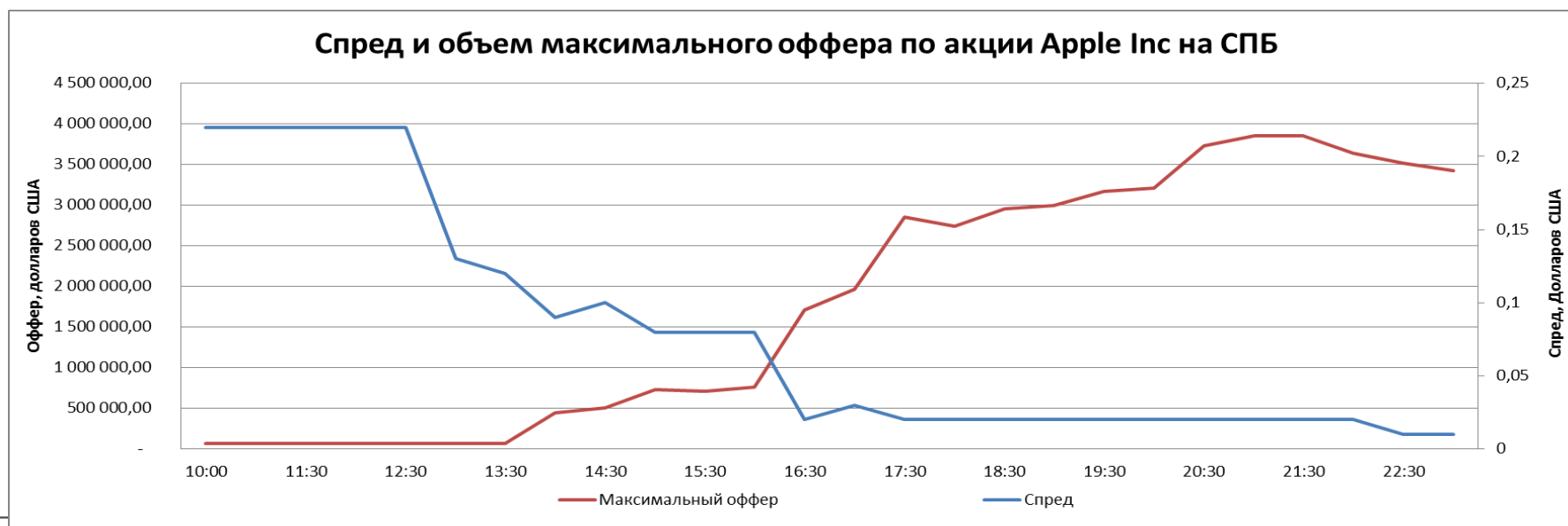
Число подключенных брокеров **+41%**



# АБСОЛЮТНАЯ ЛИКВИДНОСТЬ НА СПб



С открытием американского рынка инвесторы получают возможность совершать сделки с акциями в неограниченном объеме и с минимальным спредом



# ОГРОМНЫЙ ВЫБОР ИНВЕСТИЦИОННЫХ ИДЕЙ НА СПБ



**Alcoa Corporation (AA)**  
**+256% за год\***



**Micron Technology (MU)**  
**+152% за год\***

# ОГРОМНЫЙ ВЫБОР ИНВЕСТИЦИОННЫХ ИДЕЙ НА СПБ



American Airlines (AAL)

Потенциал роста **+16%\***



**AVGO**

SMA 50  
SMA 200  
SMA 20



Broadcom (AVGO)

Потенциал роста **+6%\***

\*Консенсус-прогноз YAHOO!Finance на 23.05.2017



# УСПЕШНЫЕ ИНВЕСТИЦИОННЫЕ ИДЕИ



VISA Inc. (V)

**+28%** за год\*\*

**+224%** за пять лет\*



\*\*С 23.05.2016 по 23.05.2017

\* С 23.05.2012 по 23.05.2017

# МОДЕЛЬНЫЙ ПОРТФЕЛЬ ИИС НА СПБ



Тикер	Цена закрытия на 31.03.2017	Текущий курс на закрытие 31.03.2017	Текущая цена в рублях	Кол-во акций	Стоимость в \$	Стоимость в рублях	Доля в портфеле
PFE	34,21	56,26	1924,65	20	684,2	38493,09	7,495617879
AAPL	143,66	56,26	8082,31	5	718,3	40411,56	7,86919369
BAC	23,59	56,26	1327,17	20	471,8	26543,47	5,168711656
NFLX	147,81	56,26	8315,79	3	443,43	24947,37	4,857909728
V	88,87	56,26	4999,83	10	888,7	49998,26	9,735977213
T	41,55	56,26	2337,60	10	415,5	23376,03	4,551928133
F	11,64	56,26	654,87	30	349,2	19645,99	3,825591586
DAL	45,96	56,26	2585,71	10	459,6	25857,10	5,035056968
ARNC	26,34	56,26	1481,89	10	263,4	14818,88	2,885626643
GILD	67,92	56,26	3821,18	5	339,6	19105,90	3,720420684
SBUX	58,39	56,26	3285,02	10	583,9	32850,21	6,396801052
VZ	48,75	56,26	2742,68	10	487,5	27426,75	5,340709904

\$\$\$ РУБЛИ 64,68%

Стартовая

6 422

395 605

Текущая  
стоимость  
портфеля

6 105

343 474

Свободный  
остаток

3 335,65

187 664

35,32%

Всего

9 441

531 138

Доходность модельного портфеля ИИС, составленного 1 марта 2015 года, на 31 марта 2017 г. **в рублях** составила **34,25%**, **в долларах США** составила **47,02%**.

За это время индекс S&P500 вырос на 12,27%

# РАЗВИТИЕ СЕРВИСОВ КЛИРИНГОВОГО БАНКА



**BEST EFFORTS BANK** – первый специализированный банк для профессиональных участников финансового рынка

Клиенты банка - 50 профучастников рынка

Создано 10 видов продуктов для профучастников

## Основные продукты:

- Доступ на российские и международные рынки
- Сервисы портфельного маржирования
- Расчетно-кассовое обслуживание, ориентированное на потребности профессиональных участников рынка
- Расчеты в международных кастодианах Euroclear и DTCC
- Аутсорсинг внутреннего учёта

## BEST EFFORTS BANK В РЕЙТИНГАХ:

- Срочный рынок МБ: **8 место** в общем рейтинге лидеров рынка фьючерсов и опционов по объёму сделок, **7 место** по числу зарегистрированных клиентов
- Валютный рынок МБ: **11 место** в ведущих операторах рынка доллар-рубль
- Фондовый рынок МБ: **19 место** в рейтинге по объёму клиентских операций: режим основных торгов, режим переговорных сделок, режим основных торгов Т+, режим РПС с ЦК, режим торгов РЕПО, режим торгов РЕПО с ЦК

**Средний ежедневный оборот** клиентов банка в апреле 2017 г. составил **более 45 млрд рублей.**

## Основные показатели банка на 01.04.2017г.:

- Капитал: **1,26 млрд руб.** (246 место)
- Активы: **3,9 млрд руб.** (297 место)
- Денежные средства на брокерских счетах: **779 млн руб.**



ОТКРЫТЬ СЧЕТ ОНЛАЙН



**IdenSys** – готовое решение по упрощенной идентификации и дистанционному открытию счетов

**300 рублей за клиента**

Идентификация первых пяти клиентов бесплатно

- Позволяет открывать счета онлайн без необходимости личного присутствия в офисе
- Новые технологии для увеличения клиентской базы профессиональных участников, пенсионных фондов и управляющих компаний
- Регулирование 115-ФЗ
- Услуга предоставляется ПАО «Бест Эффортс Банк»

# ИНВЕСТИЦИОННАЯ СИСТЕМА «ВОСХОД»



**ИС ВОСХОД** – секция ПАО «Санкт-Петербургская биржа» и специализированная онлайн платформа:

- инвесторы получают возможность осуществлять вложения в проекты развития и активы Дальнего Востока и Азиатско-тихоокеанского региона;
- предприятия и проекты развития Дальнего Востока могут привлекать финансирование в удобной для себя форме для реализации своих задач.

## 2016

### ЗАПУСК СИСТЕМЫ

- Соглашение о взаимодействии с ФРДВ в рамках ПМЭФ-2016
- Пилотное размещение эмитента объёмом 100 млн руб. в рамках ВЭФ-2016. Поддержка инвестиционной системы Президентом РФ
- Очередное размещение объёмом 500 млн рублей

**600 млн рублей** – объем размещений в 2016 году



ОСНОВАТЕЛИ

ПАРТНЕРЫ





**Контакты:**

Ассоциация «НП РТС»

Москва, ул. Долгоруковская, 38, стр. 1

Телефон: +7 (495) 899 01 70

E-mail: [info@rts.ru](mailto:info@rts.ru)

Сайт: [www.nprts.ru](http://www.nprts.ru)

