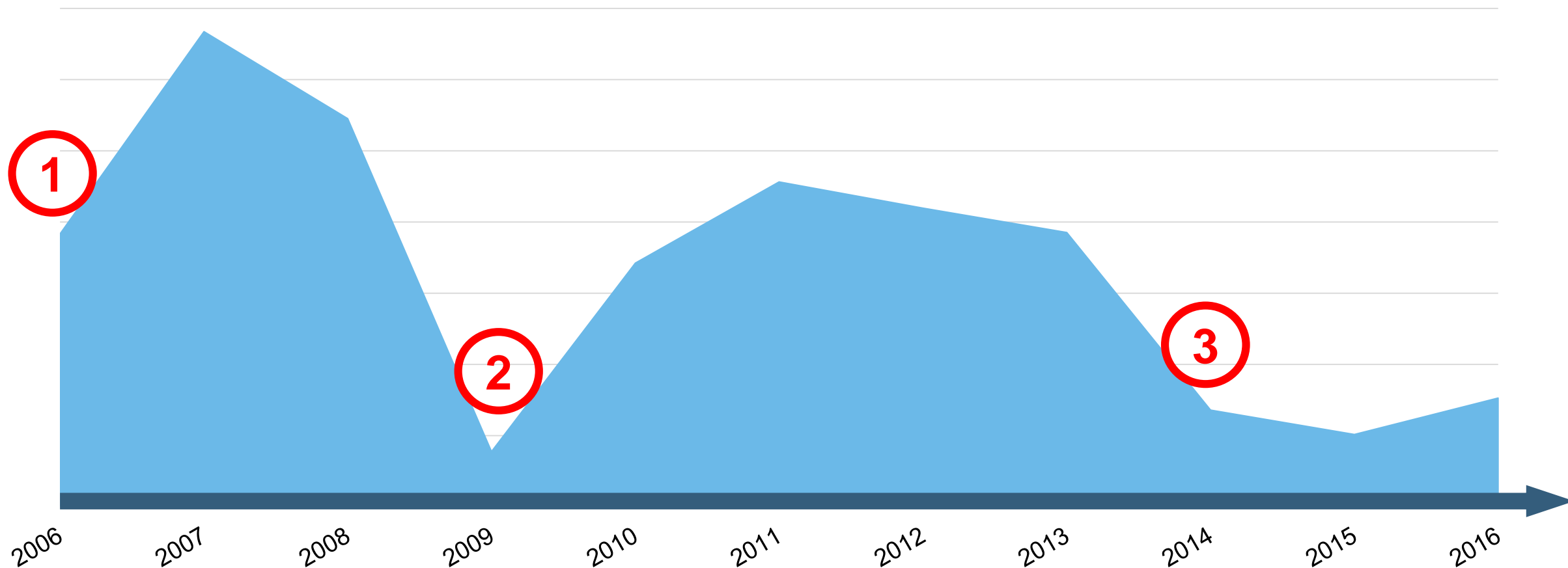




Рынок синдицированного кредитования в России и СНГ: основные тенденции

Светлана Шведова, менеджер проекта Loans.Cbonds.info

Развитие российского рынка синдицированного кредитования

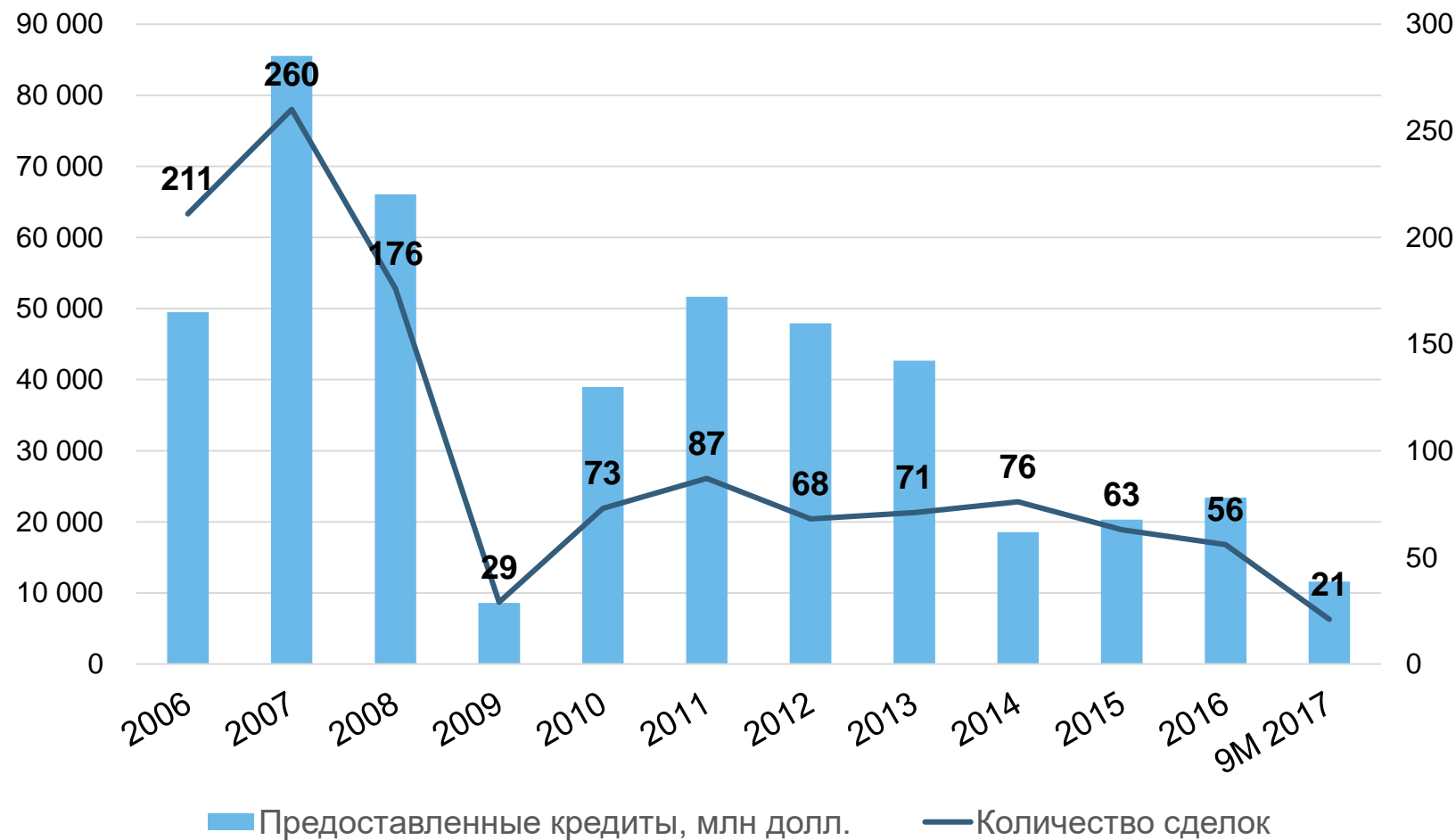


1. Запуск портала loans.cbonds.info 2005

2. Кризис 2008

3. Санкции 2014

Предоставленные синдицированные кредиты, СНГ



за первые 3 квартала 2017 года

12 млрд долл.

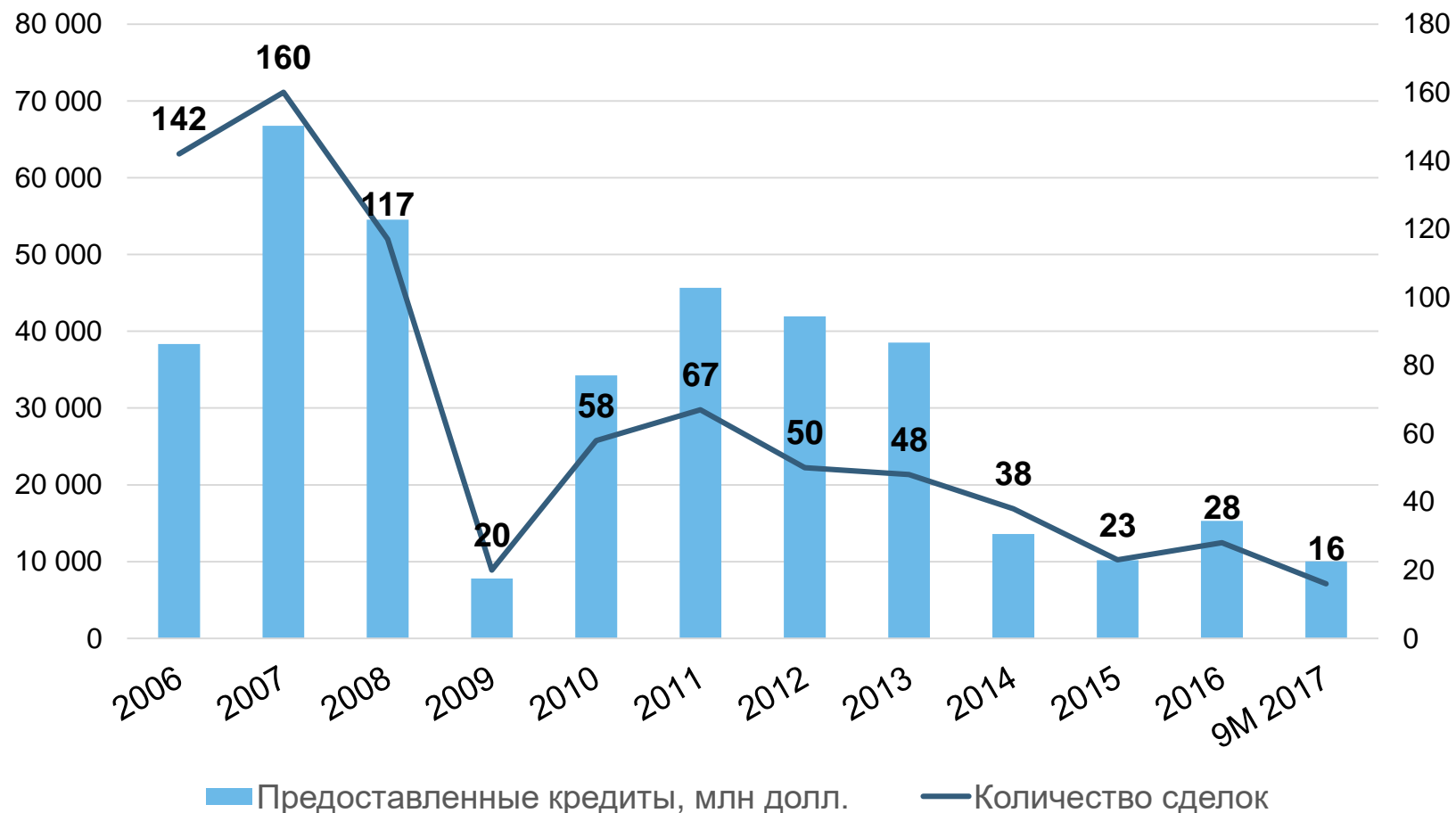
за аналогичный период 2016 года

21 млрд долл.

процент от объема сделок
2016 года

50%

Предоставленные синдицированные кредиты, Россия



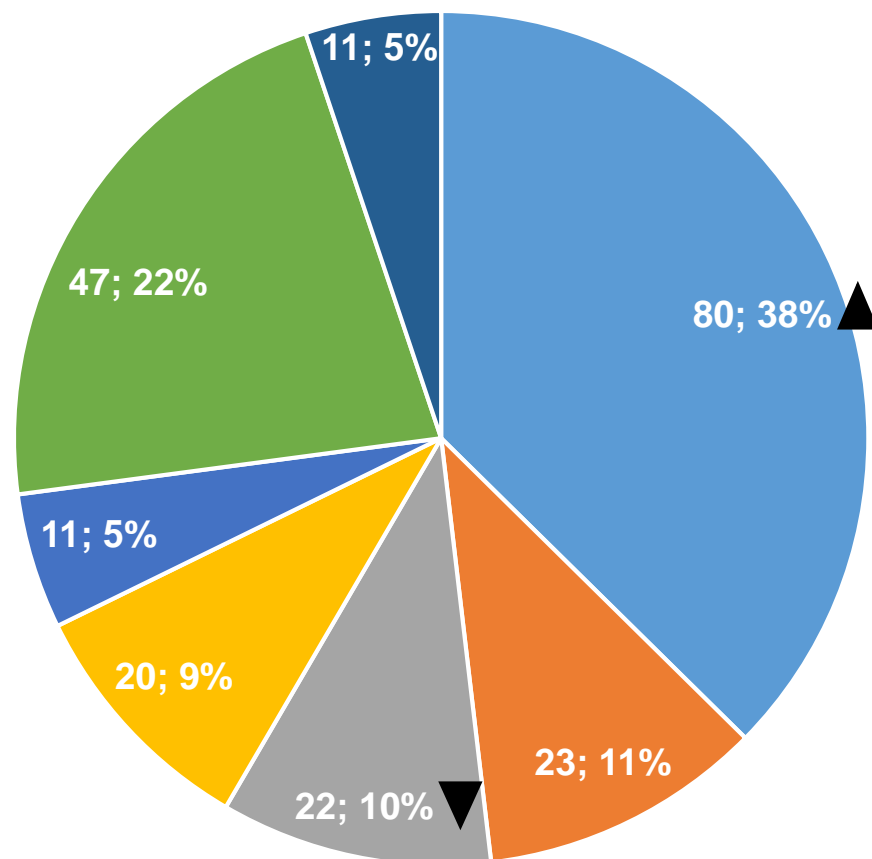
за первые 3 квартала 2017 года
10 млрд долл.

за аналогичный период 2016 года
14 млрд долл.

процент от объема сделок
2016 года
65%

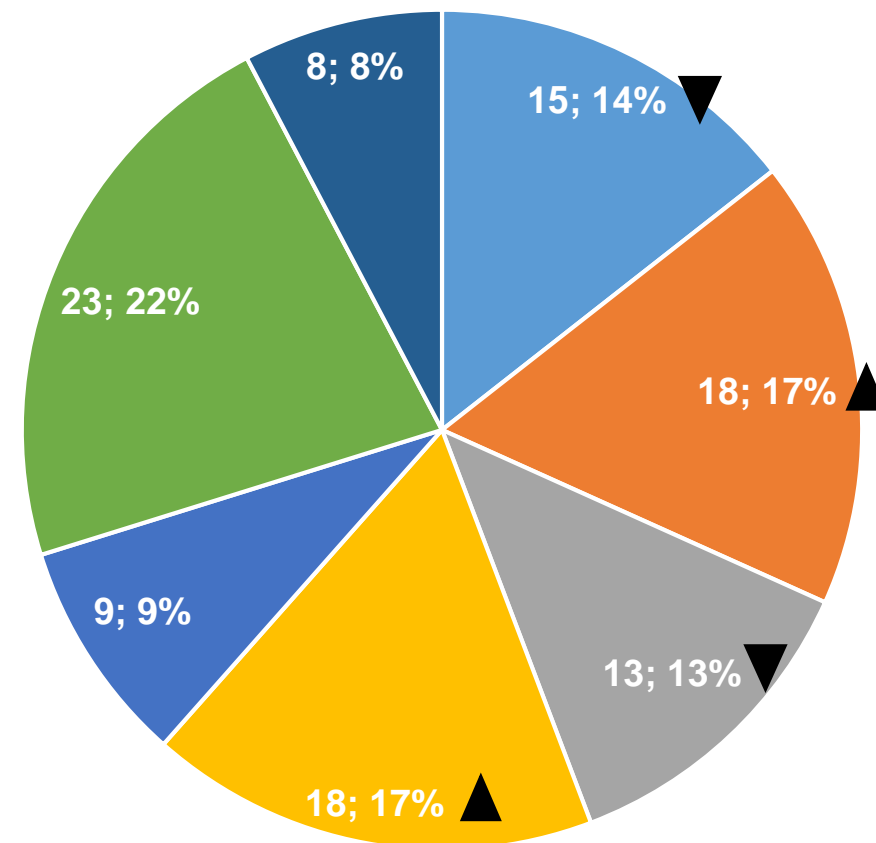
Распределение кредитов по отраслям, 2014-2017 гг.

СНГ

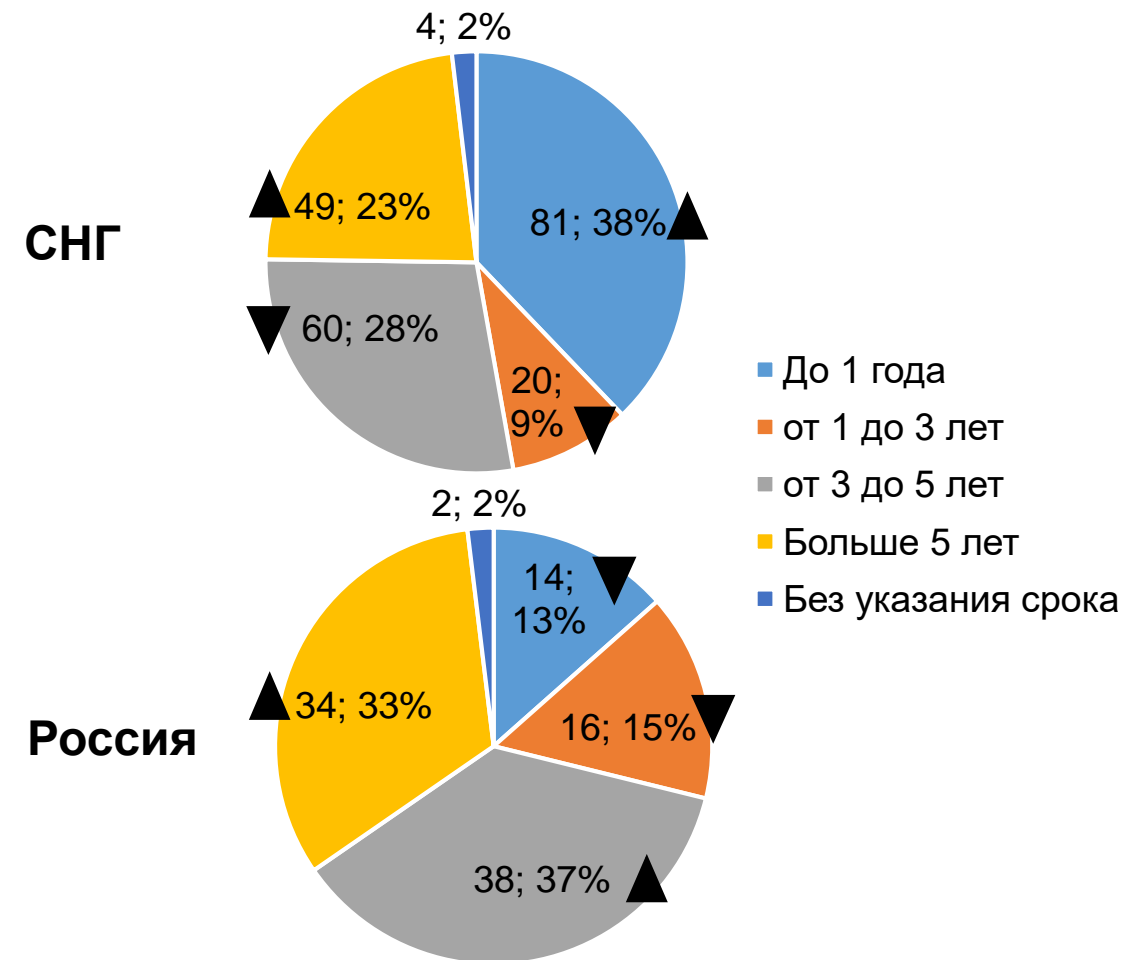
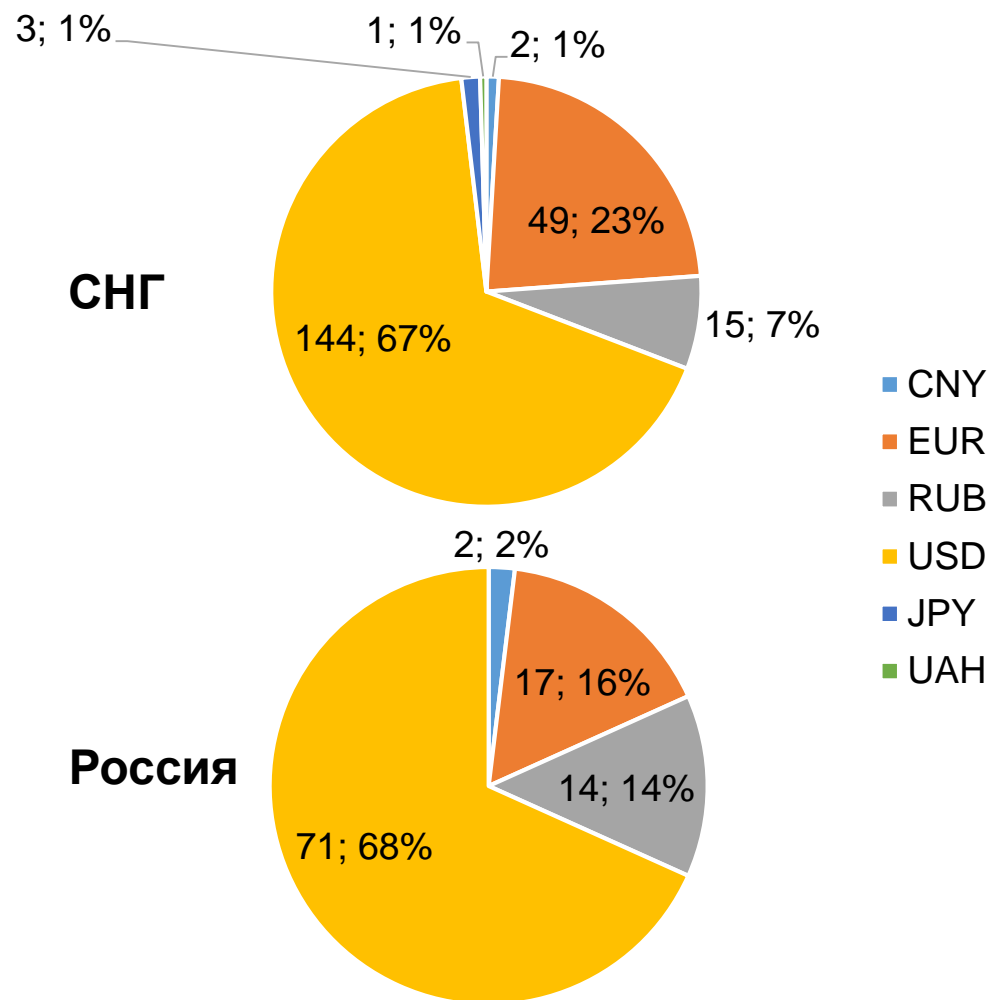


- Банки
- Горнодобывающая промышленность
- Нефтегазовая отрасль
- Химическая и нефтехимическая промышленность
- Транспорт
- Другие отрасли
- Энергетика

Россия



Распределение кредитов по валютам и срокам, 2014-2017 гг.



Рэнкинги организаторов синдицированных кредитов, 1H2017

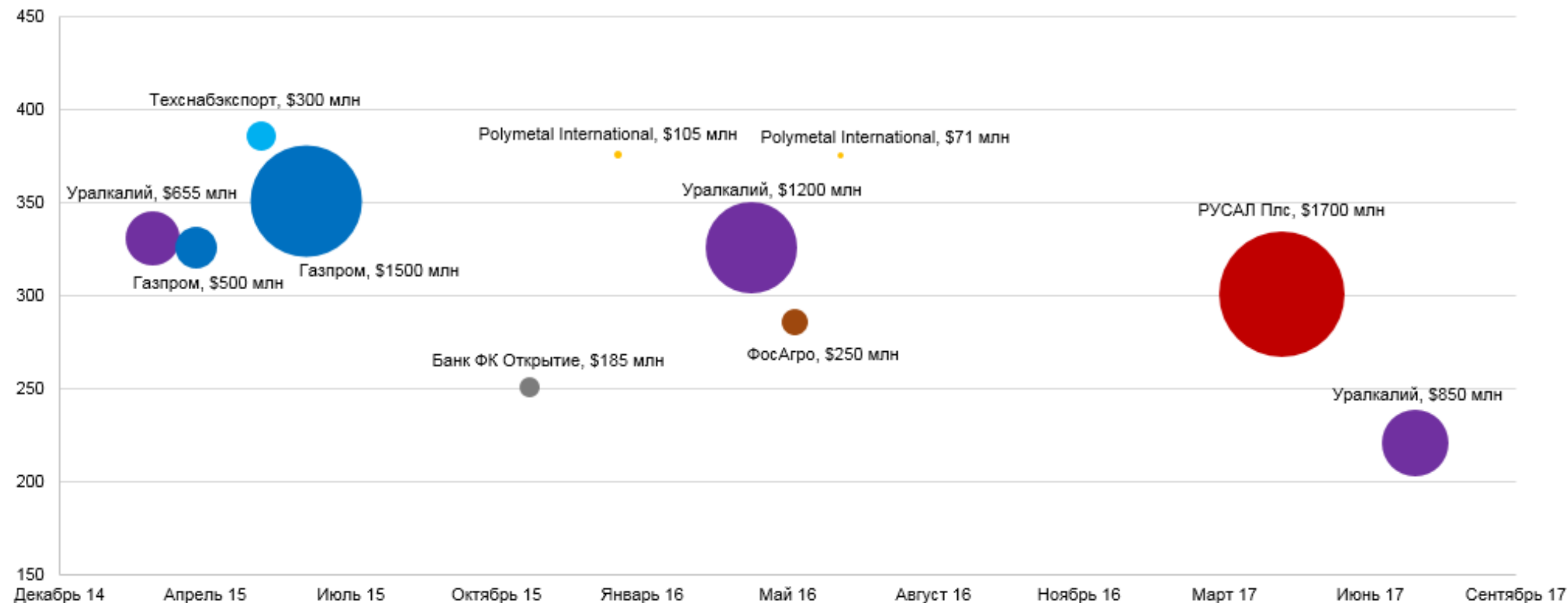
По объему

Место	Инвестиционный банк	Объем, млн долл.	Доля рынка
1	UniCredit	680	7.52%
2-3	Societe Generale	672	7.43%
2-3	ING	672	7.43%
4	Bank of China	526	5.81%
5	Credit Agricole CIB	517	5.72%
6	Commerzbank	480	5.31%
7	Nordea	466	5.15%
8	ICBC	386	4.27%
9	Сбербанк России	364	4.02%
10	Credit Suisse	352	3.89%

По количеству

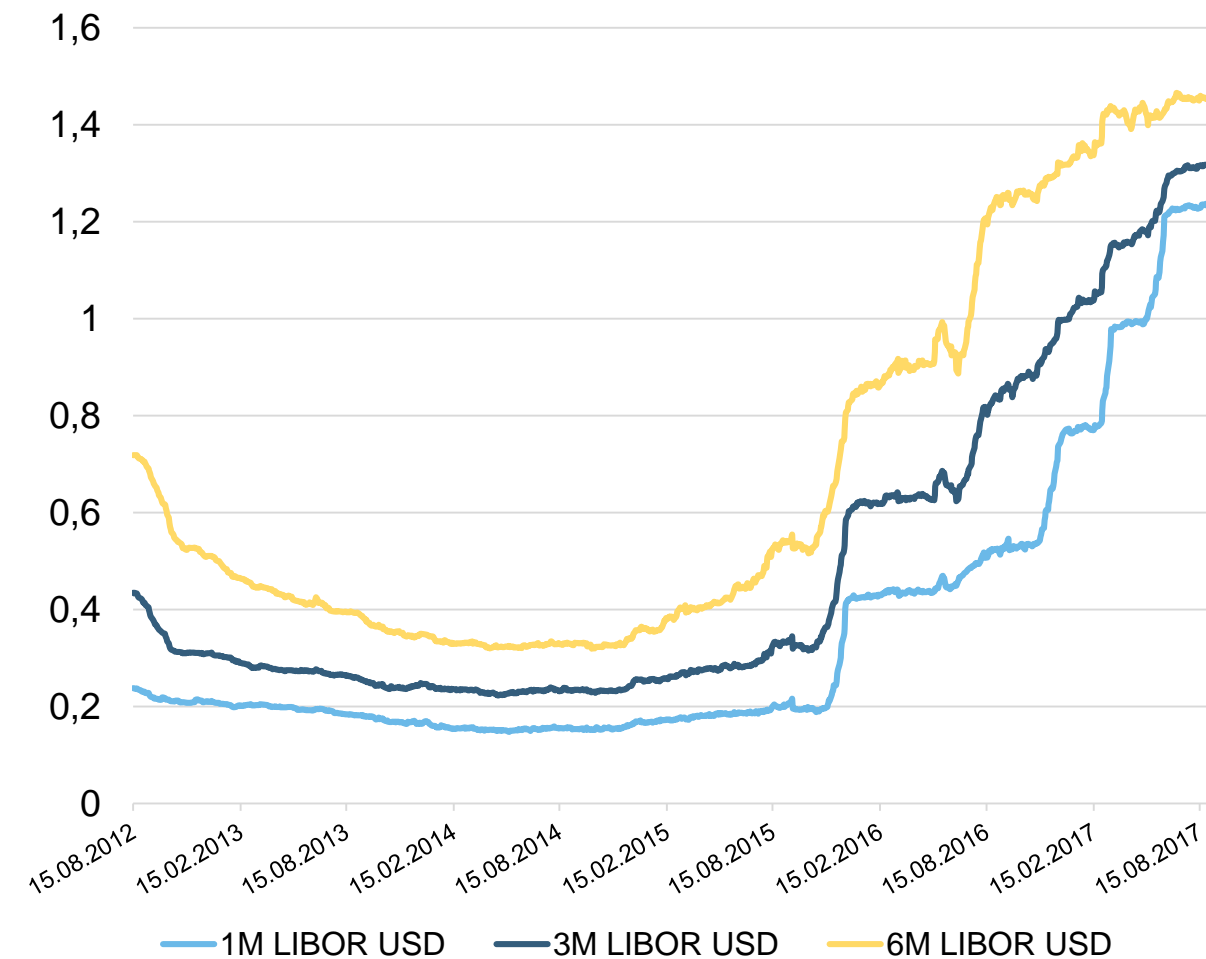
Место	Инвестиционный банк	Количество кредитов	Количество заемщиков	Доля рынка
1-2	ING	10	7	7.43%
1-2	Societe Generale	10	7	7.43%
3	UniCredit	9	7	7.52%
4	Credit Agricole CIB	8	5	5.72%
5-8	Commerzbank	7	5	5.31%
5-8	Сбербанк России	7	5	4.02%
5-8	Credit Suisse	7	4	3.89%
5-8	Bank of China	7	5	5.81%
9-12	ICBC	6	4	4.27%
9-12	Deutsche Bank	6	4	3.72%
9-12	RBI Group	6	4	3.85%
9-12	Nordea	6	4	5.15%

Публичные сделки на рынке синдицированных кредитов РФ в долл. в 2015 - 2017гг. (маржа над базисной ставкой)

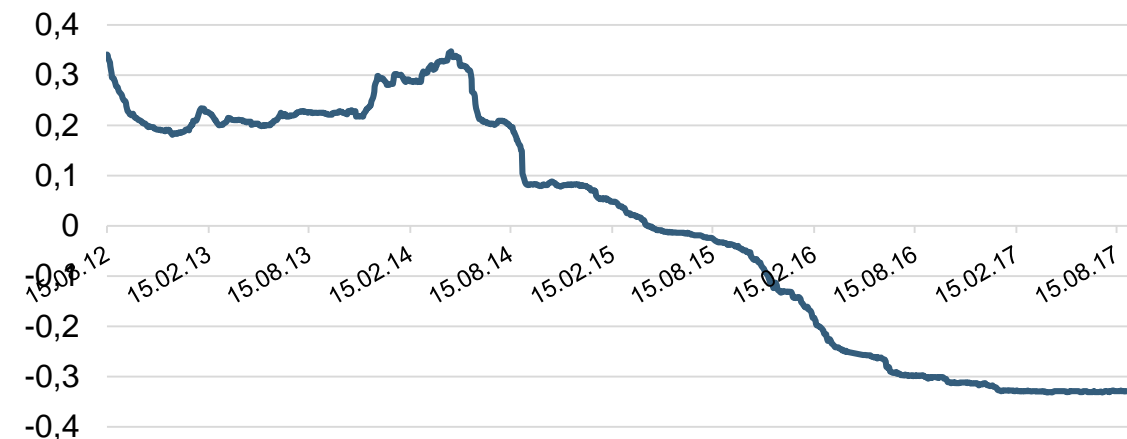


Базисные ставки

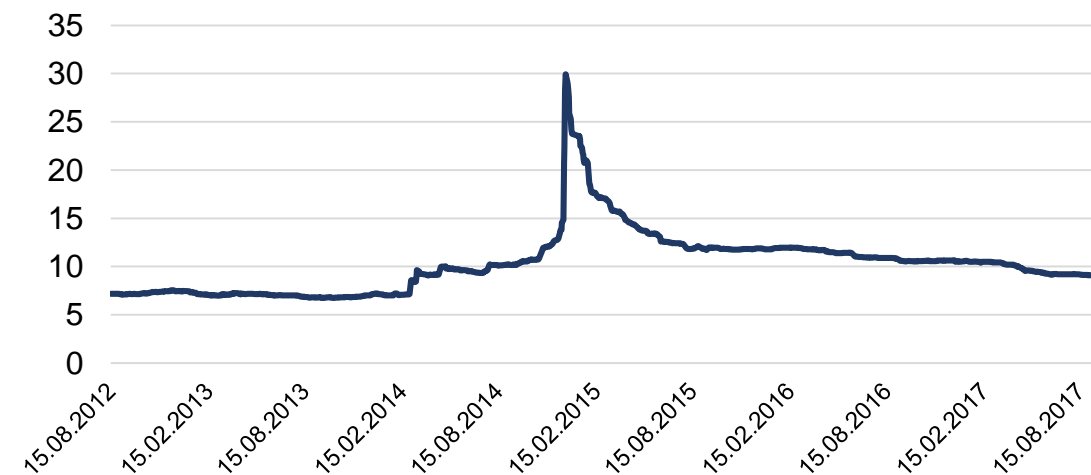
LIBOR USD



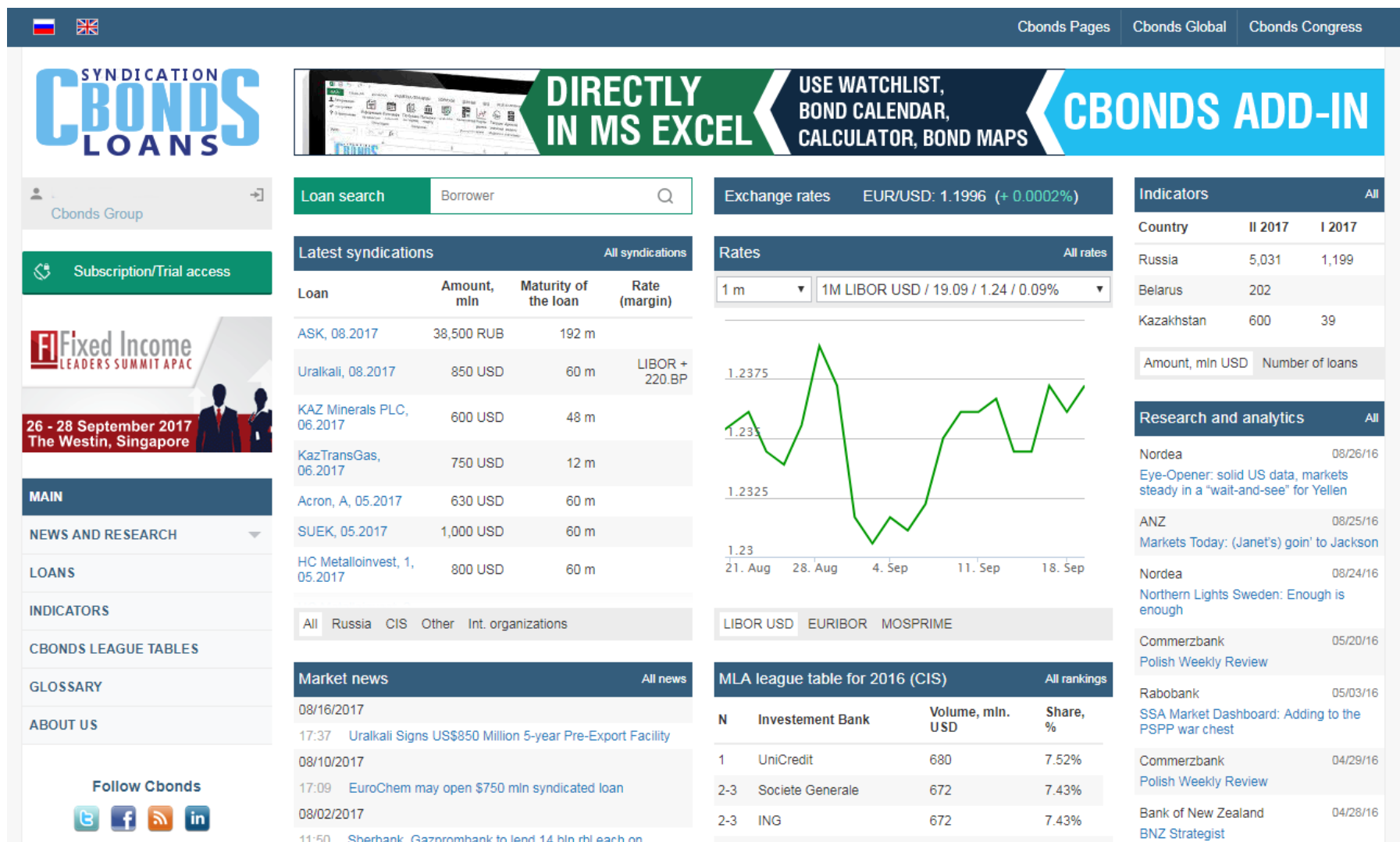
3M EURIBOR



3M MOSPRIME



LOANS.CBONDS.INFO



- ✓ Наиболее полная база синдицированных кредитов России и СНГ
- ✓ Поиск кредитов по 20 параметрам
- ✓ Индексы и статистика рынка синдикаций
- ✓ Комментарии и аналитика по рынку

Резюме

- Объемы синдицированного кредитования РФ и СНГ за первые три квартала не подают надежд на лучшие по сравнению с 2016 годом результаты;
- Банковский сектор – лидер по количеству полученных кредитов в странах СНГ в 2014-2017гг.. В России – горнодобывающая и химическая отрасли;
- На рынке синдицированного кредитования СНГ растет доля краткосрочных кредитов; в России растет доля кредитов на срок 3-5 лет;
- Усиление позиций китайских банков среди организаторов синдицированных кредитов;
- Объем публичных сделок в России составляет 20% от общего числа сделок;
- Средняя маржа публичных сделок синдицированного кредитования в России с 2015-2017 гг. составляет 320 б.п.



loans.cbonds.info

Контактная информация

Шведова Светлана

Менеджер проекта Loans.Cbonds

Тел: + 7 (812) 336 9721 *149

email: s.shvedova@cbonds.info

Картавцев Андрей

Руководитель Группы по работе с клиентами

Тел: + 7 (812) 336 9721 *119

email: a.kartavtsev@cbonds.info