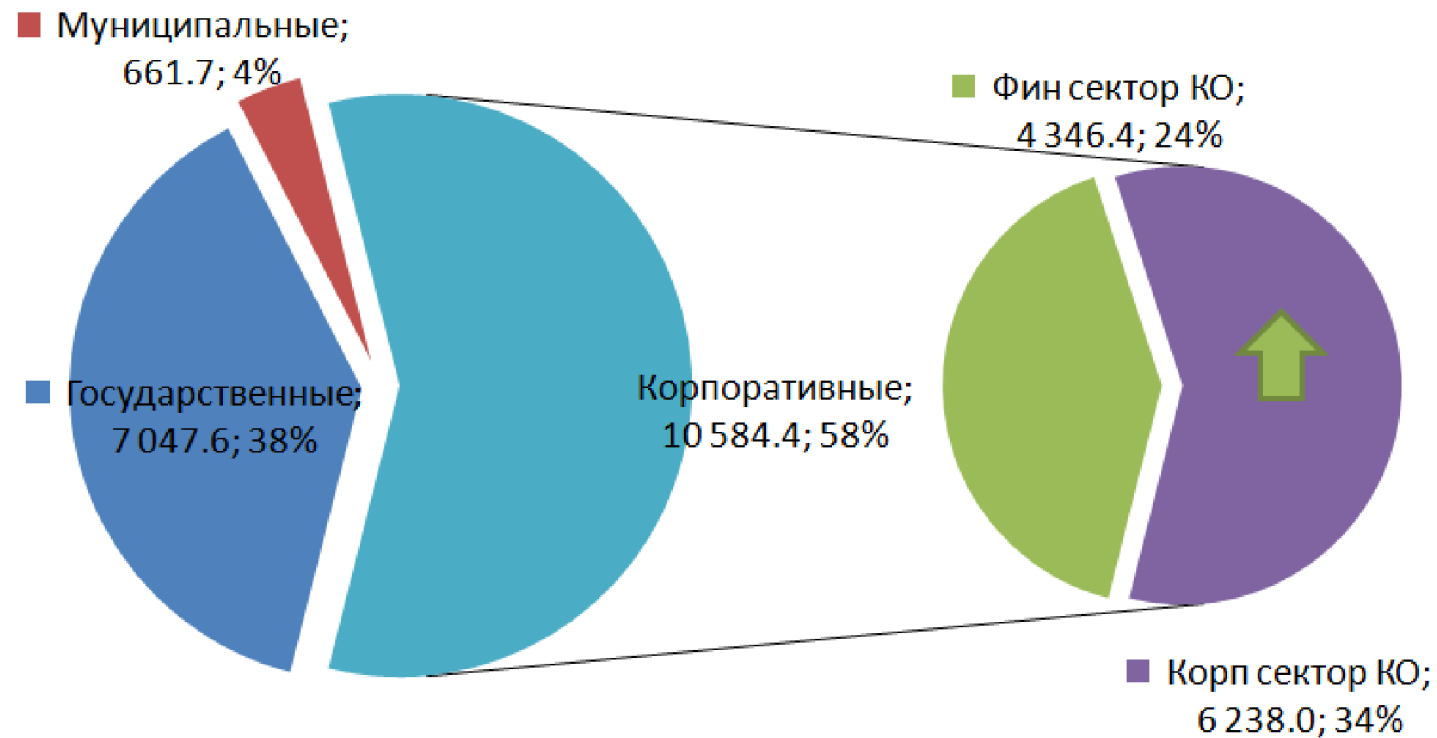


РОССИЙСКИЙ РЫНОК КОРПОРАТИВНЫХ ОБЛИГАЦИЙ: ОСНОВНЫЕ ТЕНДЕНЦИИ 2017

СОДЕРЖАНИЕ

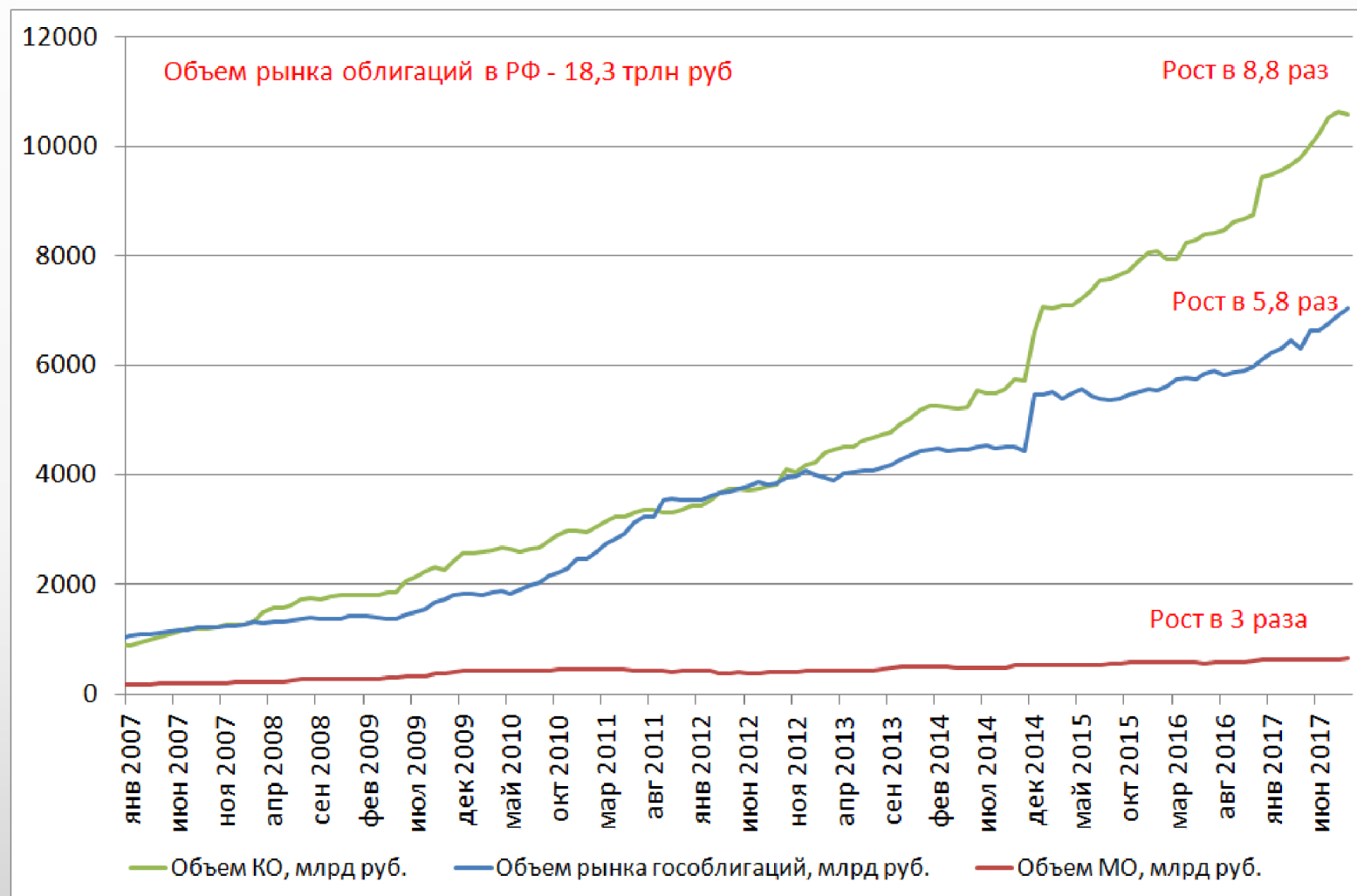
- Структура российского рынка корпоративных облигаций
- Индикативные уровни доходности
- Кредитное качество российских эмитентов
- Инновации на рынке облигаций
- Коммерческие облигации
- Краткосрочные облигации
- Информационные сервисы Cbonds

СТРУКТУРА ЛОКАЛЬНОГО РЫНКА, СЕНТ. 2017, МЛРД РУБ



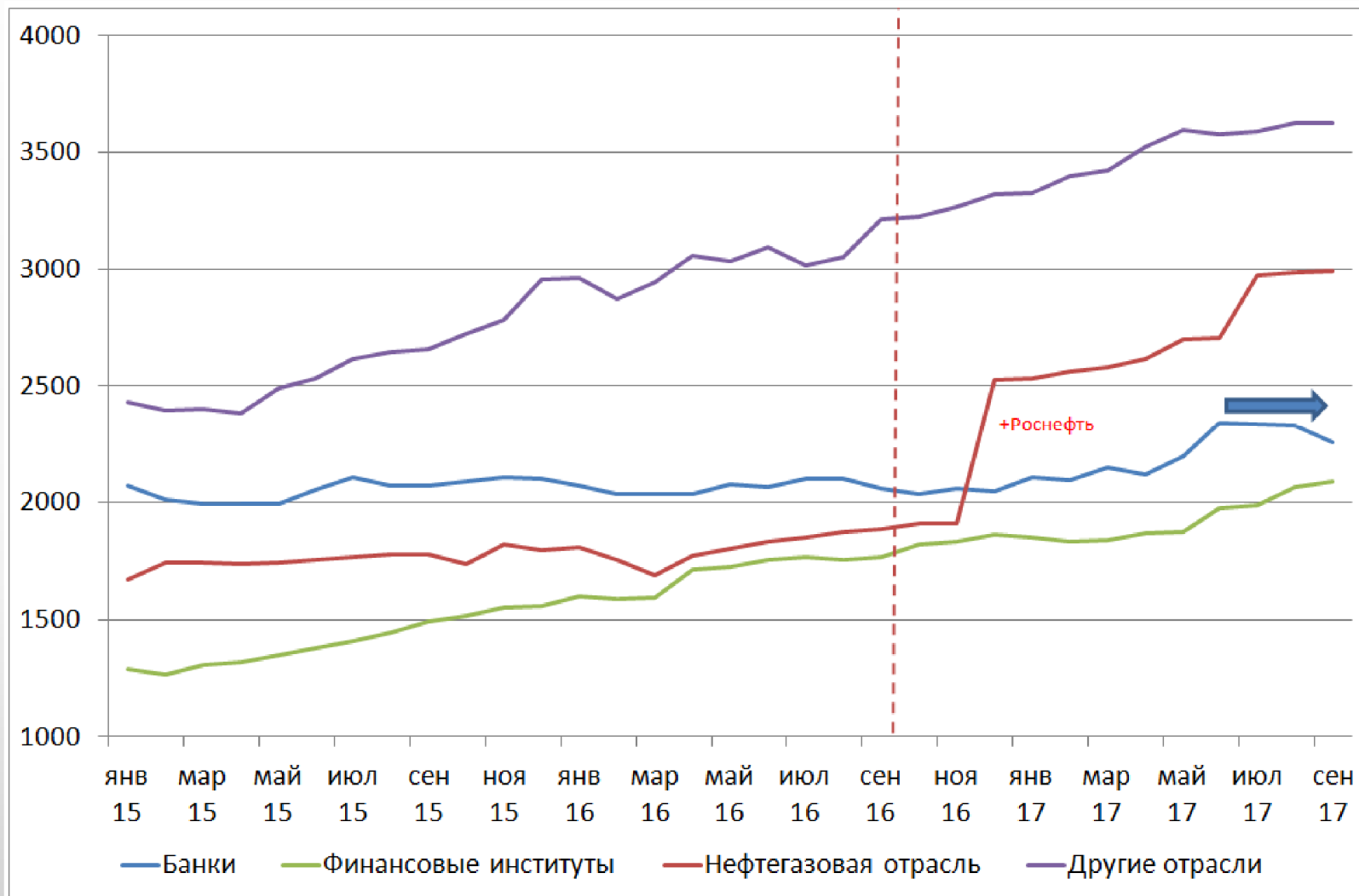
- Рынок корп. облигаций вырос за год на 20%, корп сектор на 30%
- В обращении 1346 эмиссий КО (+10%) от 405 эмитентов (+5%)
- Доля рыночных выпусков продолжает сокращаться - с 31% до 29%

ДИНАМИКА РКО ЗА 10 ЛЕТ



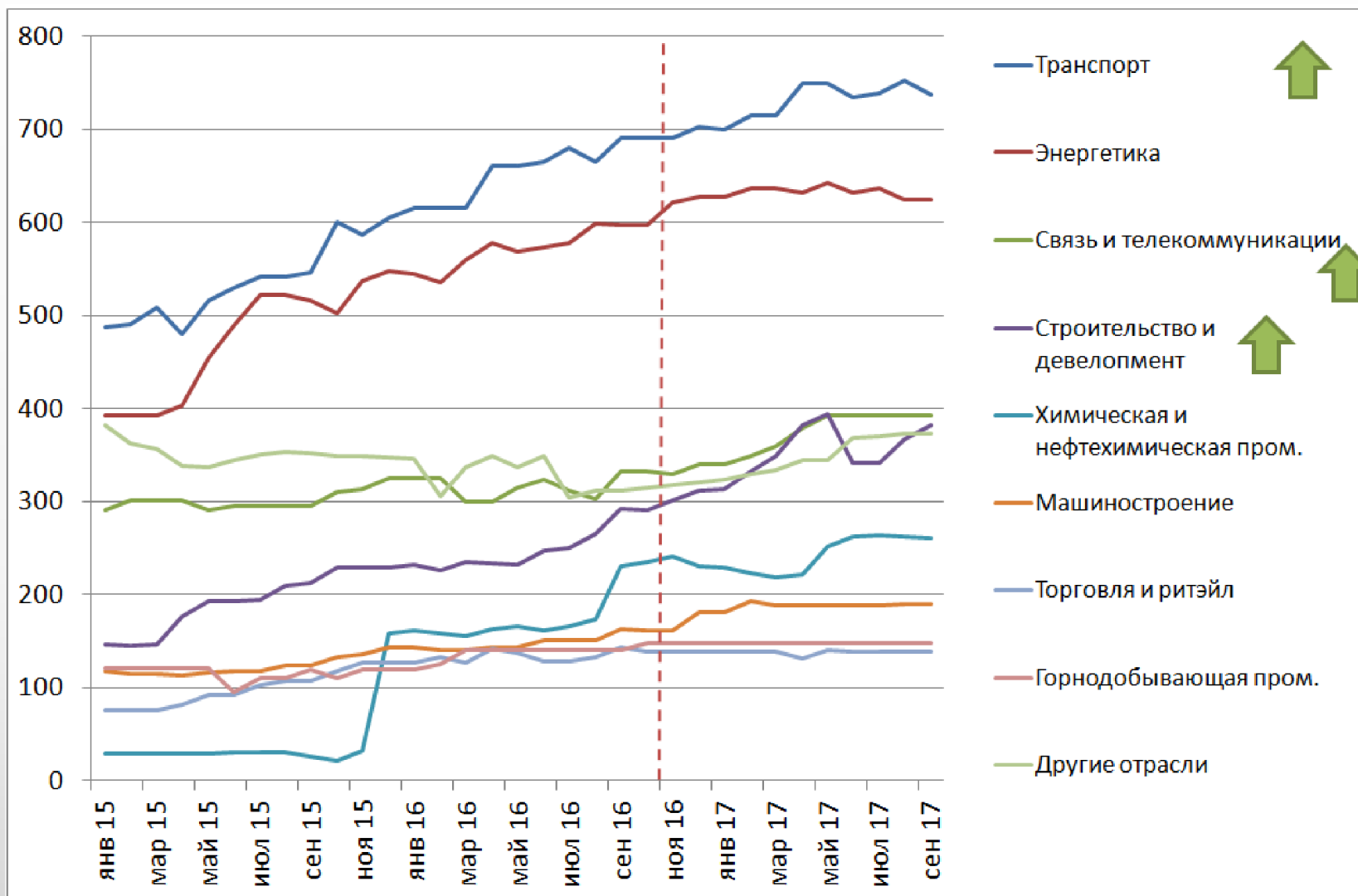
<http://ru.cbonds.info/indexes/>

ДИНАМИКА КРУПНЕЙШИХ ОТРАСЛЕЙ НА РКО



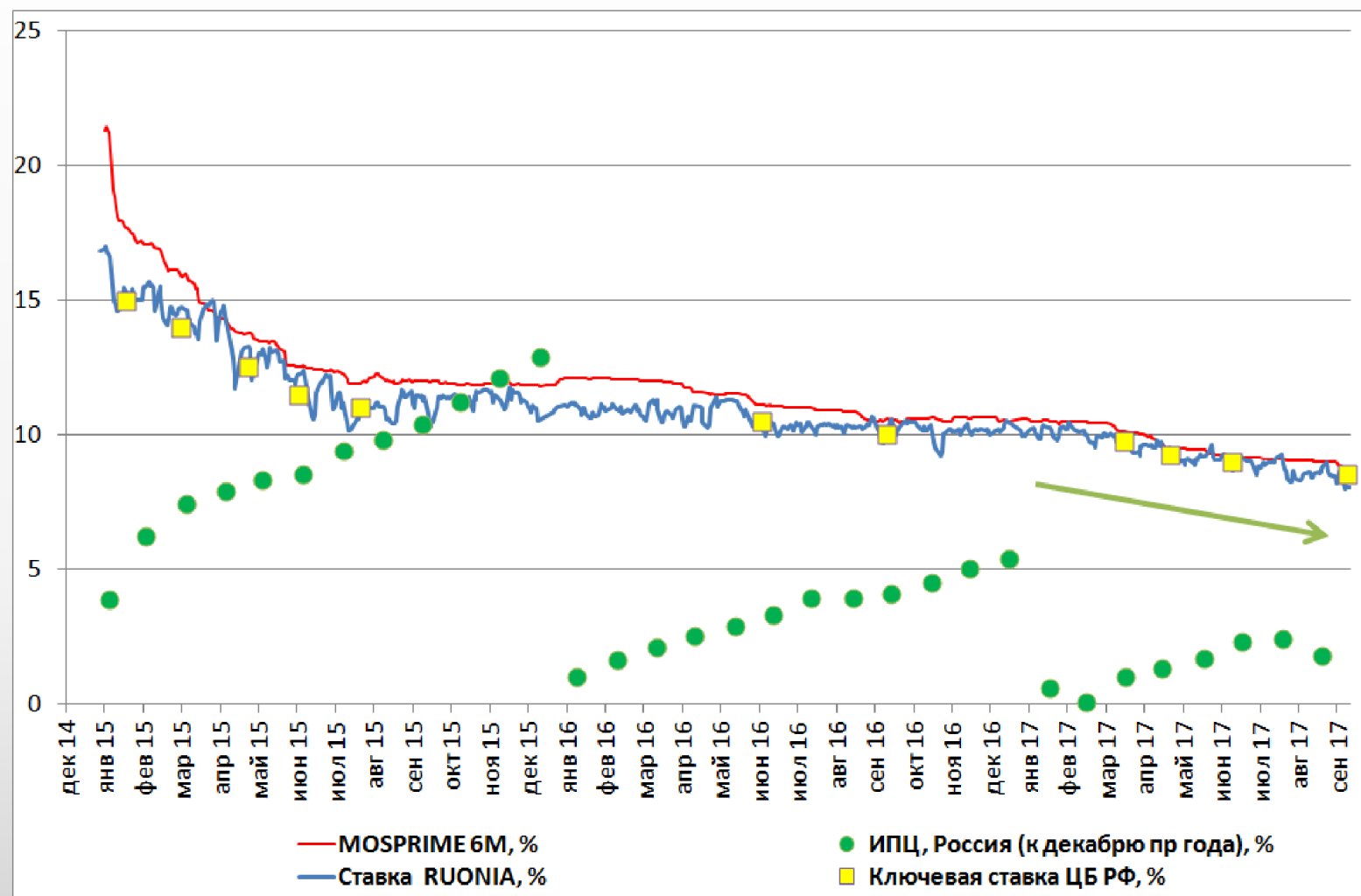
<http://ru.cbonds.info/indexes/>

ДИНАМИКА МЕНЕЕ КРУПНЫХ ОТРАСЛЕЙ НА РКО



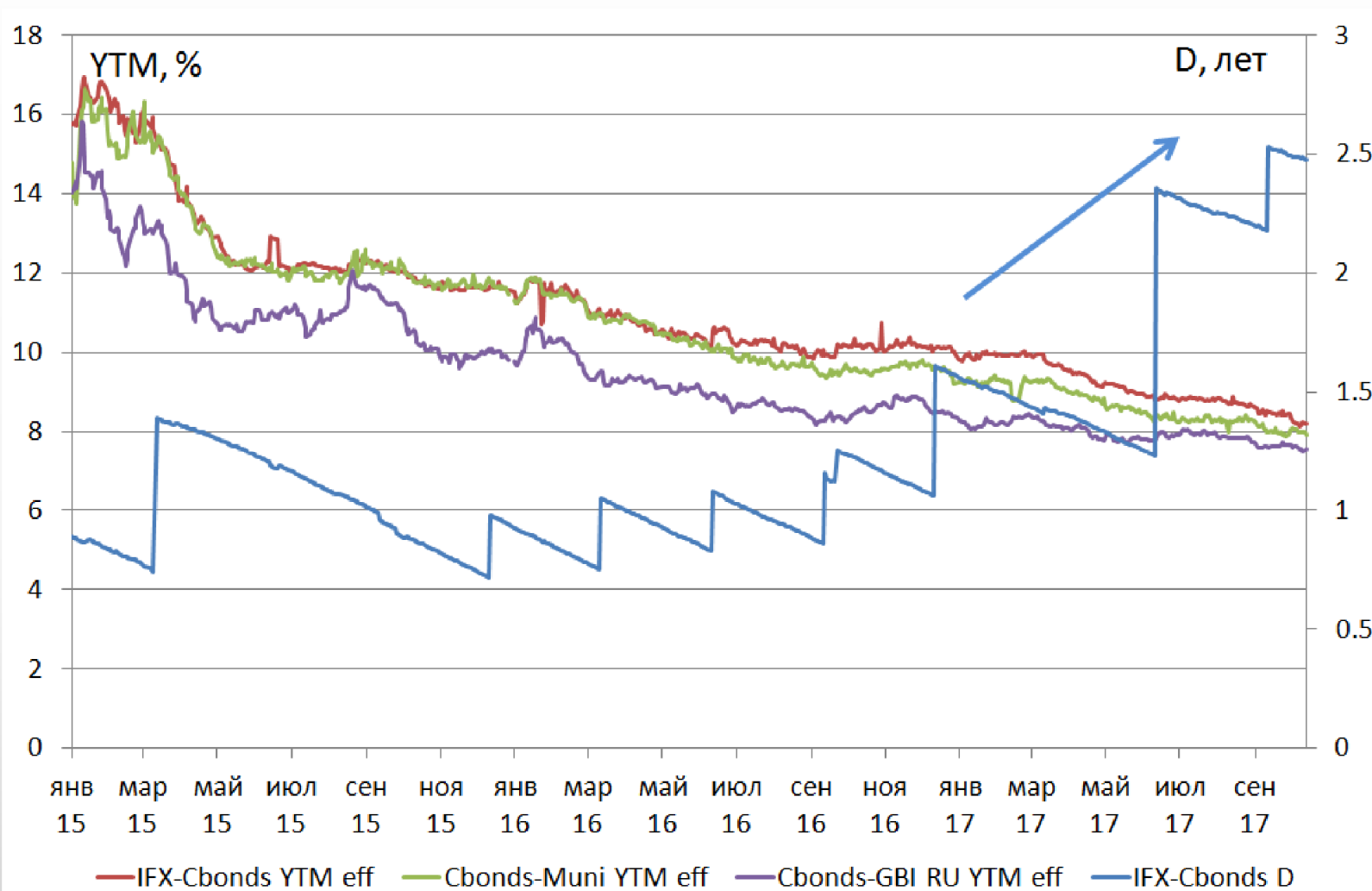
<http://ru.cbonds.info/indexes/>

КЛЮЧЕВЫЕ ПРОЦЕНТНЫЕ СТАВКИ



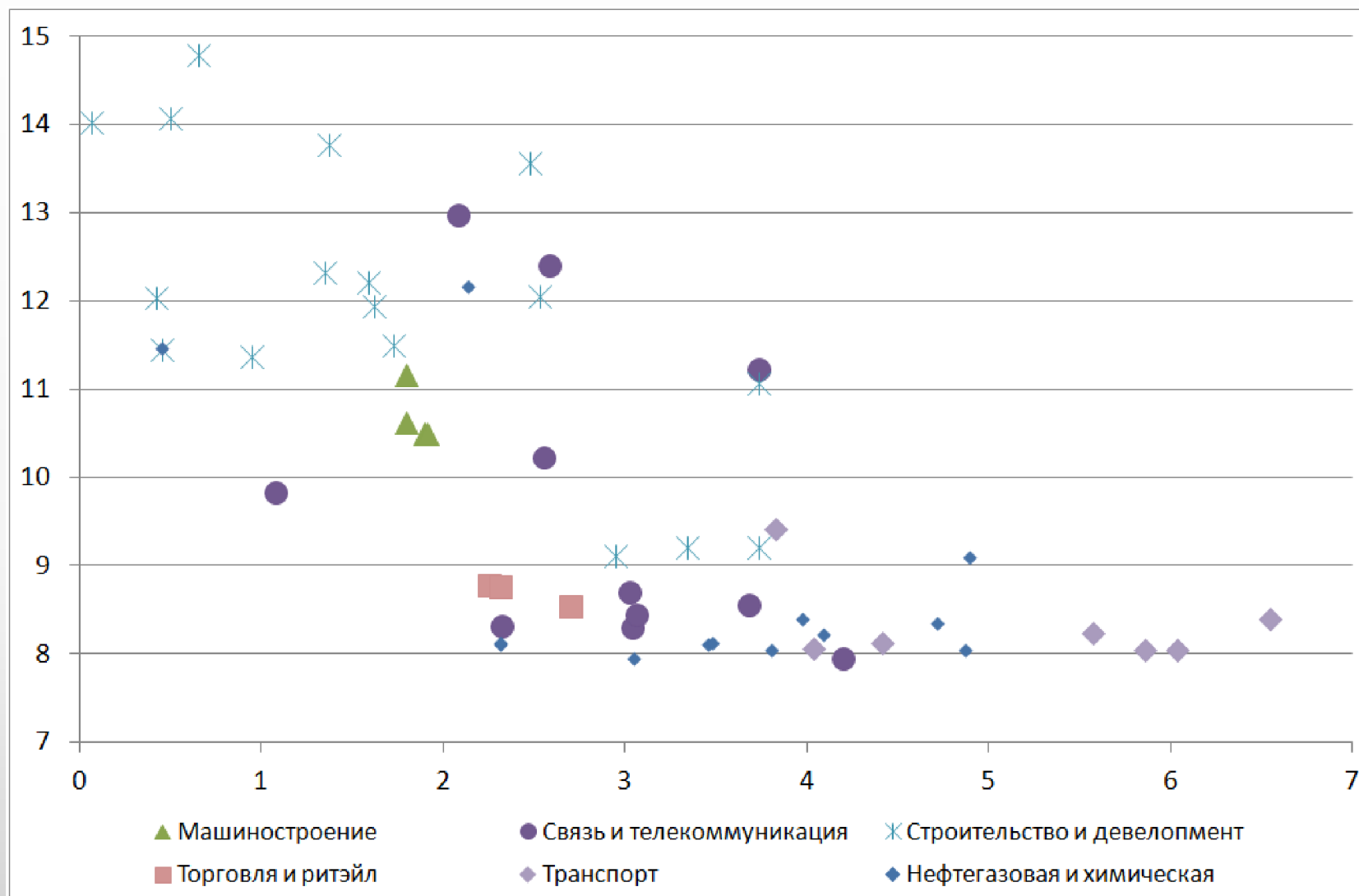
<http://ru.cbonds.info/indexes/>

ДИНАМИКА ОБЛИГАЦИОННЫХ ИНДЕКСОВ



<http://ru.cbonds.info/indexes/>

КАРТА РЫНКА НОВЫХ ВЫПУСКОВ КРУПНЕЙШИХ ОТРАСЛЕЙ КО



<http://ru.cbonds.info/bondmaps/>

ДАННЫЕ ПО ДЕФОЛТАМ ЗА 2016-2017 гг

	Объем неисполн енных обязател ьств, млн рублей	Количес тво	Объем неисполн енных обязател ьств, млн рублей	Количес тво
Год	2017	2017	2016	2016
Дефолт по купону	7 720	65	6 800	75
Техническ ий дефолт по купону	321	4	1 587	12
Дефолт по оферте	3	6	16 865	8
Техническ ий дефолт по оферте	2 968	3	0	0
Дефолт по погашени ю	2 794	17	10 158	11
Техническ ий дефолт по погашени ю	0	0	742	2
Итого	13 807	82	36 153	108

**Отраслевое распределение
неисполненных обязательств,
9 мес. 2017**



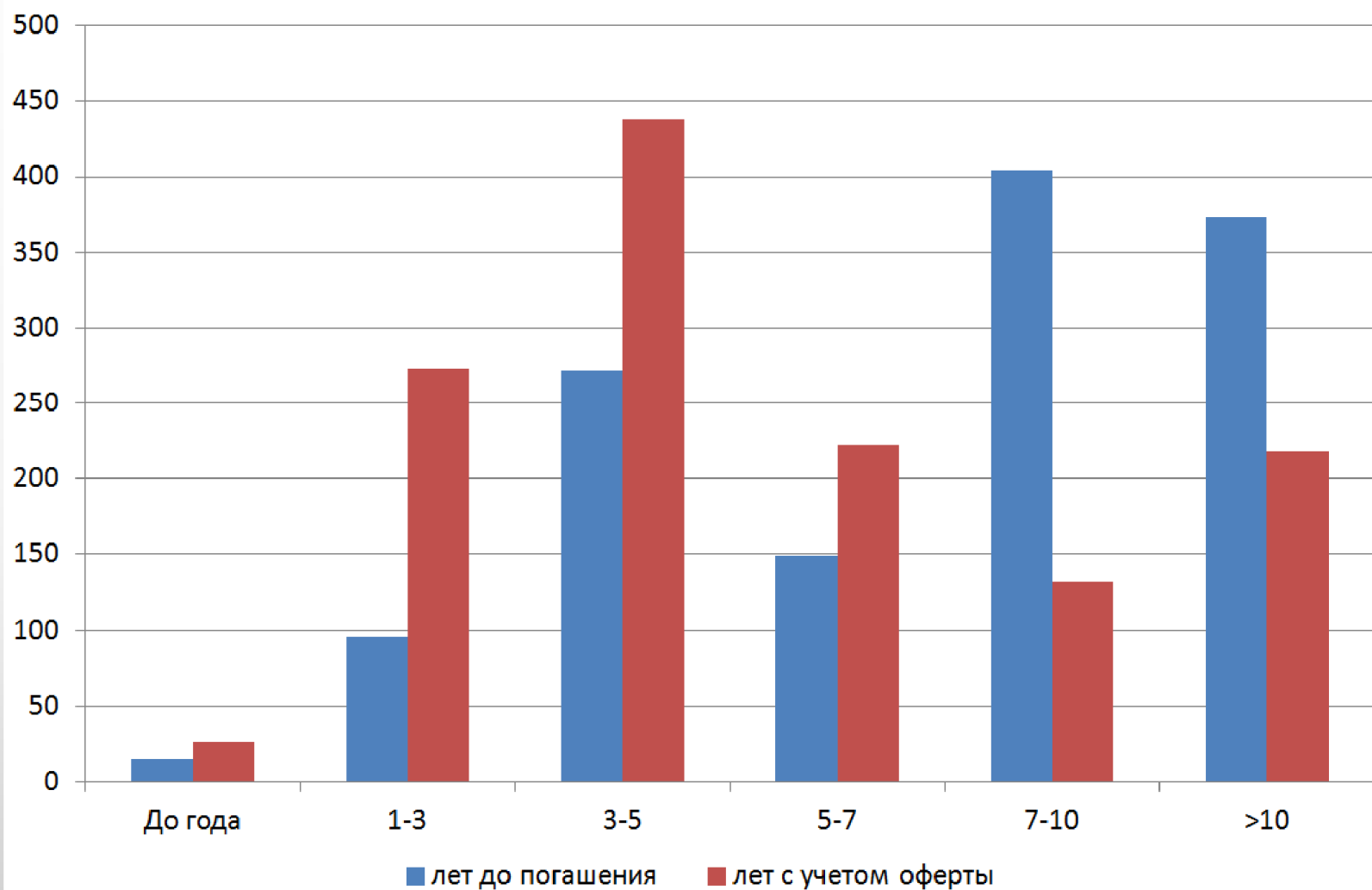
ИННОВАЦИИ НА РЫНКЕ ОБЛИГАЦИЙ

- Рост рынка облигаций
- Удлинение сроков выпусков
- Зарождение рынка бессрочных облигаций, пока банки: РСХБ, СМП (5 выпусков, 20 млрд руб).
Готовится законопроект для некредитных организаций
- Развитие рынка коммерческих облигаций
- Рейтинговая реформа
- Снижение объема дефолтов
- Дальнейший рост физлиц на рынке
- КТЖ – возвращение эмитентов из СНГ

ВЫПУСКИ КОММЕРЧЕСКИХ ОБЛИГАЦИЙ

Эмиссия	Отрасль	Объем эмиссии, млн руб	Дата размещения	Дата погаш/оферты (put)	Агенты по размещению	Ставка купона
Калугапутьмаш, КО-01	Машиностроение	1 700.0	19.09.16	25.12.2021/ 28.12.2017		1-2 купоны - 16% годовых, 3-6 купоны - ставку определяет эмитент.
Торговый дом СТМ, КО-01	Транспорт	1 400.0	19.09.16	25.12.2021/ 28.12.2017		1-2 купоны - 16% годовых, 3-6 купоны - ставку определяет эмитент.
Банк ФК Открытие, 001РС-01	Банки	100.0	31.01.17	03.02.2020/ 06.02.2018	Банк ФК Открытие	1 купон – 0.01% годовых, 2-3 купоны - ставку определяет эмитент. Доп. доход
Ломбард Мастер, КО-П02	Финансовые институты	50.0	16.03.17	15.03.18	Септем Капитал	1-4 купоны - 28% годовых
ТД Мясничий, КО-1П01	Торговля и ритейл	30.0	01.06.17	27.05.18		1-12 купоны – 14.5% годовых
Солид-Лизинг, КО_СЛ-001	Финансовые институты	20.0	06.06.17	02.06.18	ИФК Солид	1-2 купоны – 12% годовых
Ломбард Мастер, КО-П03	Финансовые институты	25.0	29.06.17	28.06.18	Септем Капитал	1-4 купоны – 25% годовых
Банк ФК Открытие, 001РС-02	Банки	100.0	30.06.17	02.07.20		1 купон – 0.01% годовых, 2-3 купоны – ставку определяет эмитент Доп. доход
Нафтатранс Плюс, КО-П01	Нефтегазовая отрасль	50.0	04.07.17	24.06.19	ЮниСервис Капитал	1-24 купоны – Ставка рефинансирования ЦБ РФ (по состоянию на 5-ый рабочий день до даты начала j-го купонного периода) + 6.25%/ Текущая 14.75
Солид-Лизинг, КО_СЛ-002	Финансовые институты	30.0	01.08.17	20.07.18	ИФК Солид	1-2 купоны – 12%
Калугапутьмаш, 01	Машиностроение	1 400.0	14.08.17	13.08.20		1 купон – 14% годовых, 2-3 купоны – ставку определяет эмитент
Ламбумиз, КО-П01	Целлюлозно-бумажная и деревообрабатывающая	60.0	29.08.17	13.08.19	ЮниСервис Капитал	1-24 купоны – Ставка рефинансирования ЦБ РФ по состоянию на 5-ый рабочий день до даты начала j-го купонного периода + 4.25% годовых// Текущая 12.75
Солид-Лизинг, КО_СЛ-003	Финансовые институты	50.0	28.09.17	08.09.2022/ 18.09.2018	ИФК Солид	1 купон – перед размещением либо на конкурсе, остальные купоны – в соответствии с эмиссионными документами
МегаФон, КО-01	Связь и телекоммуникация	500.0	29.09.17	22.12.17		0% годовых

РАСПРЕДЕЛЕНИЕ ВЫПУСКОВ В ОБРАЩЕНИИ ПО СРОКУ ДО ПОГАШЕНИЯ ИЛИ ОФЕРТЫ



СТАТИСТИКА ПО КРАТКОСРОЧНЫМ ОБЛИГАЦИЯМ

Размещено с 2015 года:

- 228 однодневных КС ВТБ на 14,25 трлн руб
- Со сроком до погашения меньше или равно 1г – 22 выпуска: 14 БО, 7 КО, 1 БСО на 29,4 млрд
- С годовой или полугодовой офертой – еще 25 выпусков на 117 млрд руб

Рынок краткосрочных облигаций незначителен в объеме и довольно слабо представлен.

ИНФОРМАЦИОННЫЕ СЕРВИСЫ СБОНДС ДЛЯ ЭМИТЕНТОВ ОБЛИГАЦИЙ

- База данных, котировки, индексы
- Регулярные ренкинги организаторов по основным сегментам рынка
- Конструктор ренкингов по секторам и отраслям
- Персональная страница организации на Сбондс
- Виджет с кривой доходности и таблицей выпусков облигаций на корпоративном сайте
- Маркетинговая поддержка новых выпусков облигаций

РЭНКИНГ ОРГАНИЗАТОРОВ ОБЛИГАЦИЙ РОССИИ, 3 кв. 2017 (КОРП.СЕКТОР; БЕЗ УЧЕТА БАНКОВ И ФИН.ИНСТИТУТОВ)

#	Инвестиционный Банк	Объем, млн. RUR	Доля рынка, %	Кол-во эмитентов	Кол-во эмиссий
1	ВТБ Капитал	128 111.9	21.29%	18	27
2	Газпромбанк	117 361.9	19.51%	18	22
3	Sberbank CIB	109 733.3	18.24%	18	22
4	Совкомбанк	29 895.2	4.97%	14	18
5	БКС Глобал маркетс	27 478.6	4.57%	10	13
6	Россельхозбанк	24 133.3	4.01%	5	6
7	Промсвязьбанк	22 266.8	3.70%	5	5
8	Райффайзенбанк	21 800.0	3.62%	12	16
9	ЮниКредит Банк	20 028.6	3.33%	6	7
10	БК Регион	18 666.7	3.10%	5	6
	Остальные	82 223.8	13.67%		
	Итого	601 700.2			

КОНСТРУКТОР РЭНКИНГОВ ОРГАНИЗАТОРОВ

Рэнкинги Cbonds

Конструктор рэнкингов организаторов

Конструктор рэнкингов юр. консультантов

Сохраненные запросы ...

Удалить запрос

Регион: СНГ



Страна: 10



Сектор: Корпоративный



01.01.2016 - 13.10.2017

Тип эмиссий: Облигации



Отрасль: Связь и телекоммуникация



Валюта рэнкинга: RUR

Размерность: млн.

Регион 1 / 8

Страна 10 / 139

Сектор 1 / 3

Дата (до) размещения 01.01.2016 13.10.2017

Тип эмиссий 1 / 2

Отрасль 1 / 23

Валюта эмиссий 0 / 74

Валюта рэнкинга RUR

Размерность млн.

Включать только 0 / 7

Не включать эмиссии 0 / 12

Сгенерировать

Сбросить форму

Сохранить запрос

Сводная информация

Сортировать по полю:

Объем



Показывать эмиссии

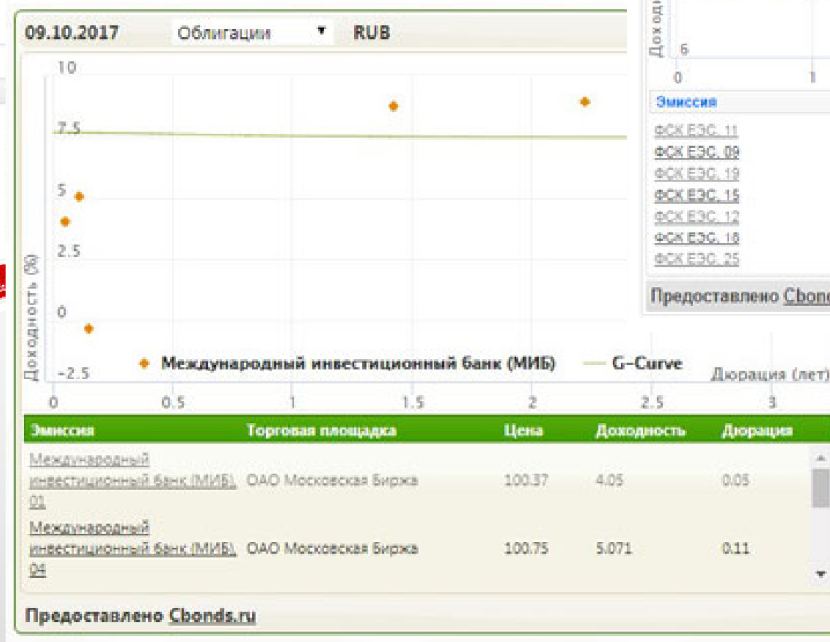
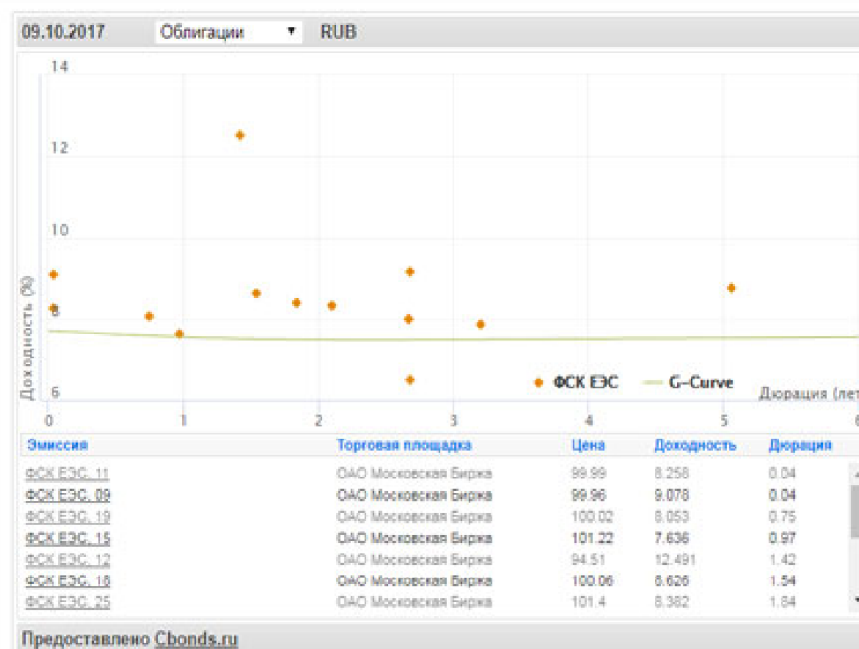
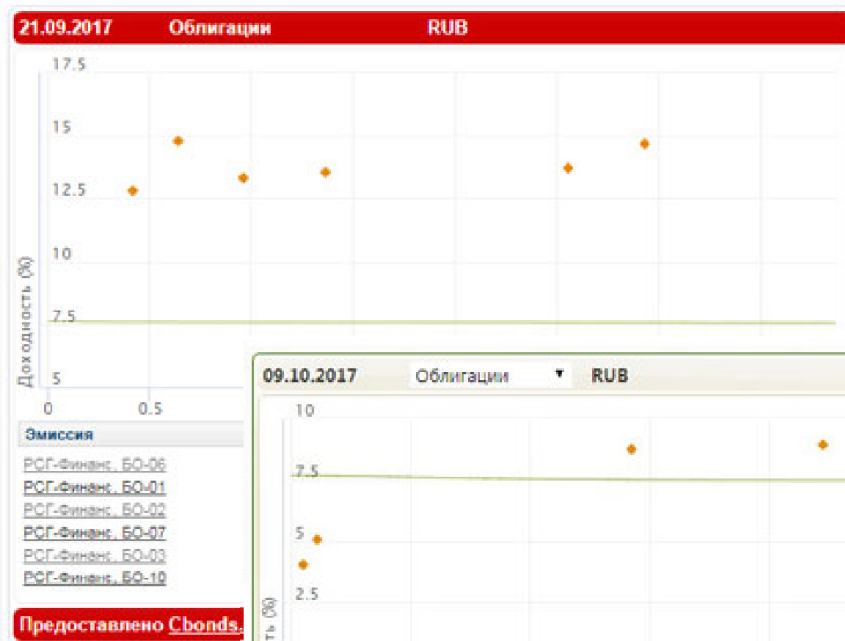
Excel

PDF

№	Инвестиционный банк		Объем, RUR млн.	Доля рынка, %	Эмитентов	Эмиссий
1	ГАЗПРОМБАНК Газпромбанк	Показать эмиссии	33 333	22,42	5	7
2	Sberbank CIB	Показать эмиссии	29 033	19,53	4	7
3	ВТБ Капитал	Показать эмиссии	20 833	14,01	4	10

<http://ru.cbonds.info/rankings/generator/>


КРИВАЯ ДОХОДНОСТИ НА ВАШЕМ САЙТЕ



http://cbonds.ru/bondmap_widget/

- Эмитенту предоставляется код для вывода кривой на корпоративном сайте
- Существует возможность выбора цветовой гаммы, размеров, языка вывода, опция соединения точек на графике одной линией

ПРИМЕРЫ СТРАНИЦ CBONDS PAGE:



Контакты

Презентации

Новости
организации

Отчетность

Рейтинги

<http://cbonds.ru/pages/>

СПАСИБО ЗА ВНИМАНИЕ!

Васильев Константин

Партнер, заместитель генерального директора Cbonds, к.э.н.

Тел/факс: +7 (812) 336 9721, доб.105. e-mail: kv@cbonds.info

194044, Санкт-Петербург, Пироговская наб., д. 21, лит А, БЦ «Нобель».

ООО «Cbonds.ru»

<http://cbonds.ru/pages/Cbonds>