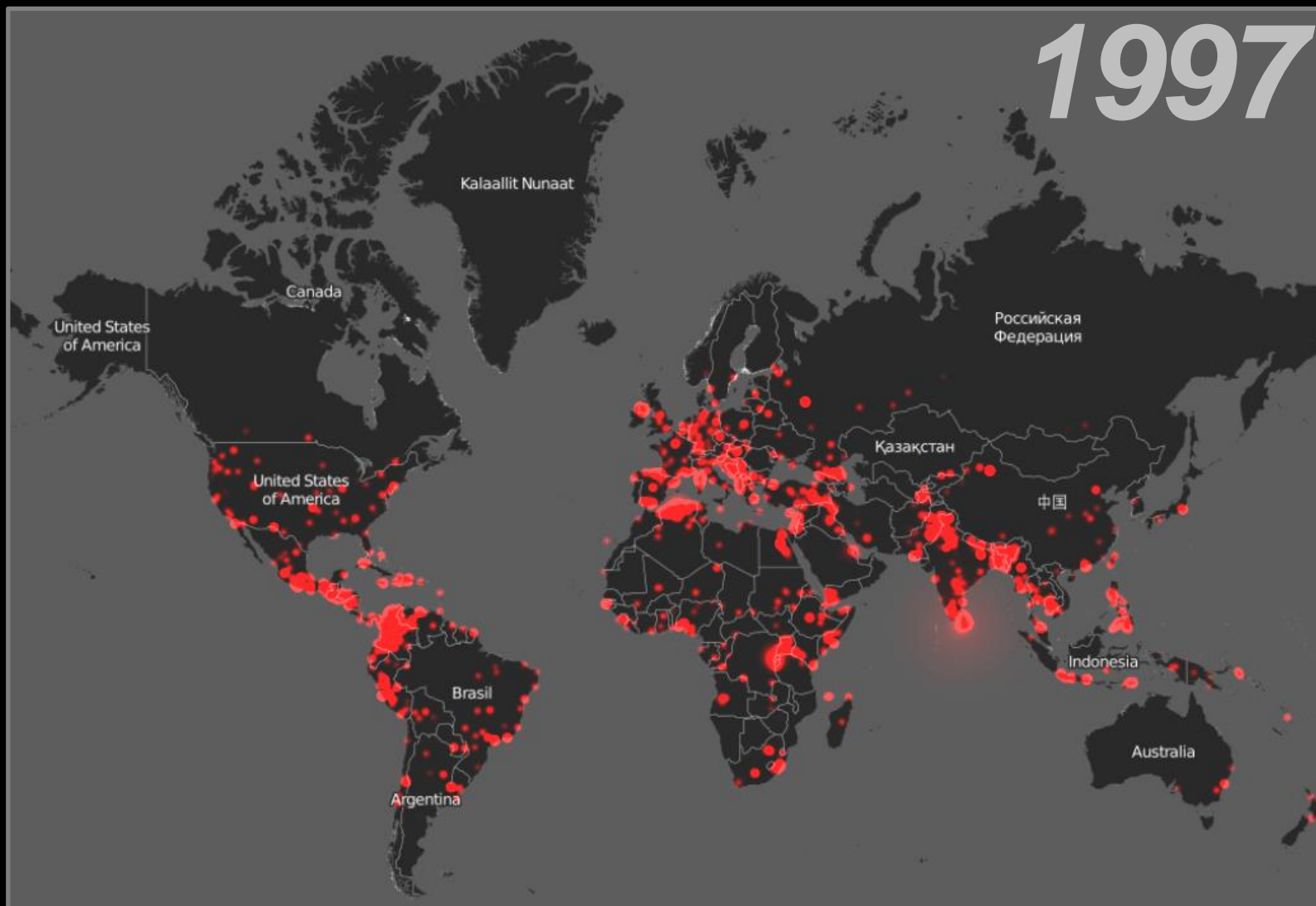


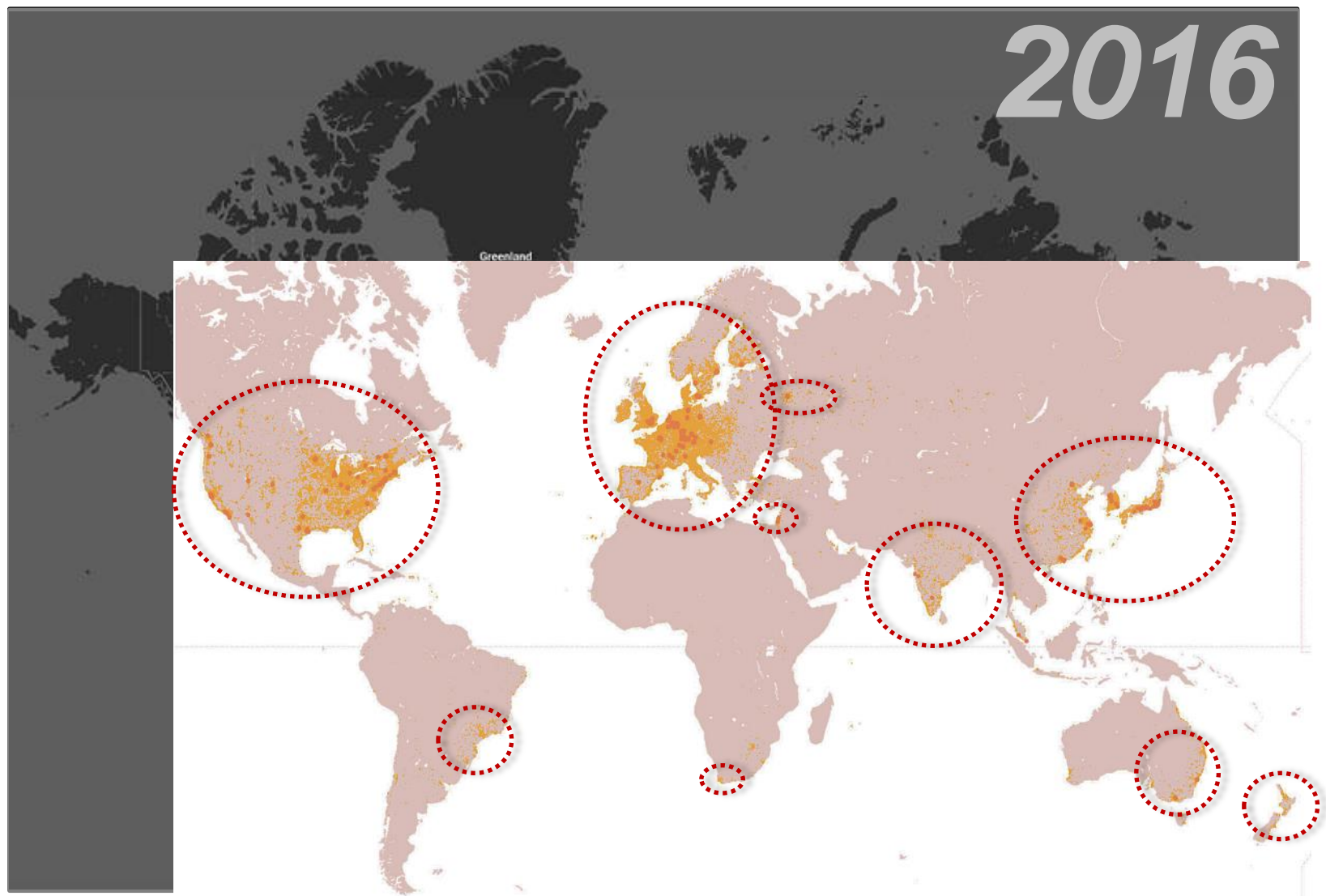
КАРТА ТЕРРОРИСТИЧЕСКОЙ АКТИВНОСТИ



КАРТА ТЕРРОРИСТИЧЕСКОЙ АКТИВНОСТИ



КАРТА ИННОВАЦИОННОЙ АКТИВНОСТИ

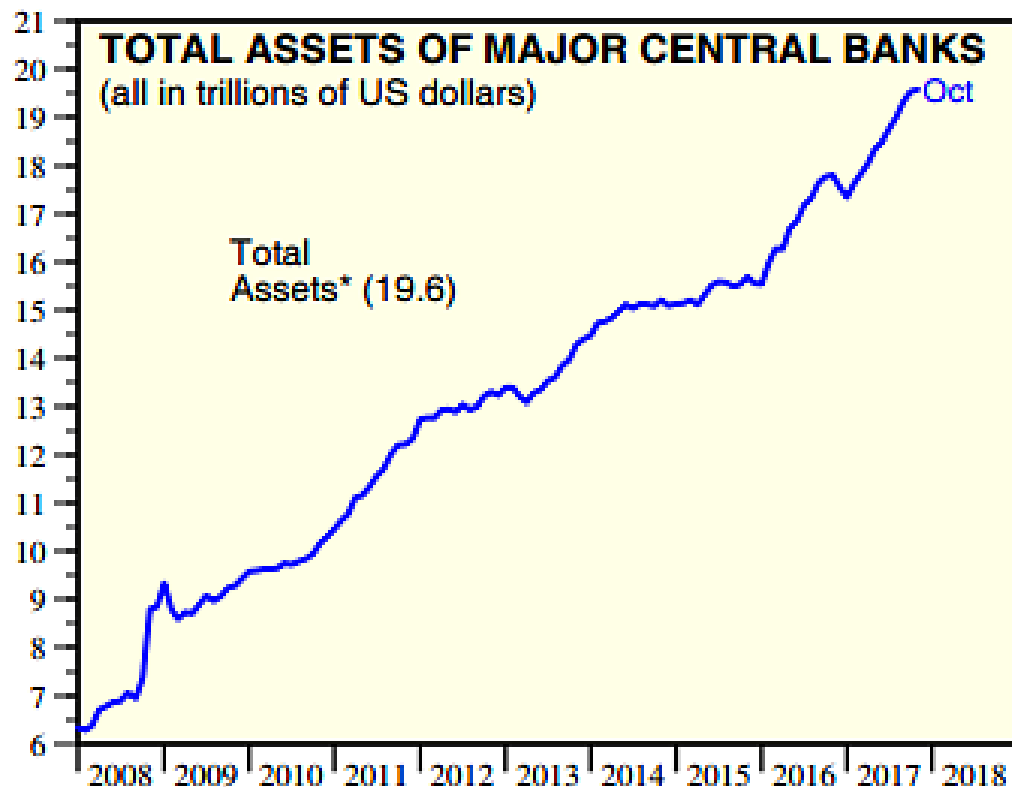




Возвращение **К ЖИЗНИ**

хорошие новости – плохие новости

Все еще печатают

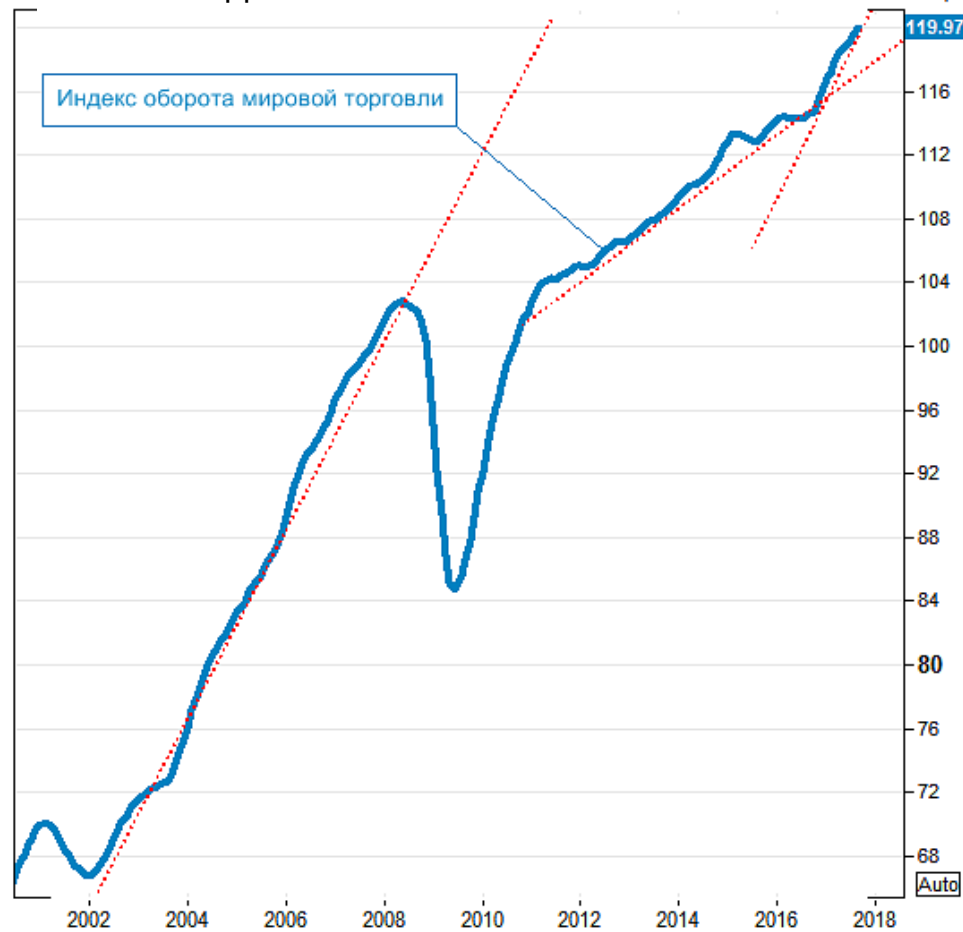


Источник: Haver Analytics



хорошие новости – плохие новости

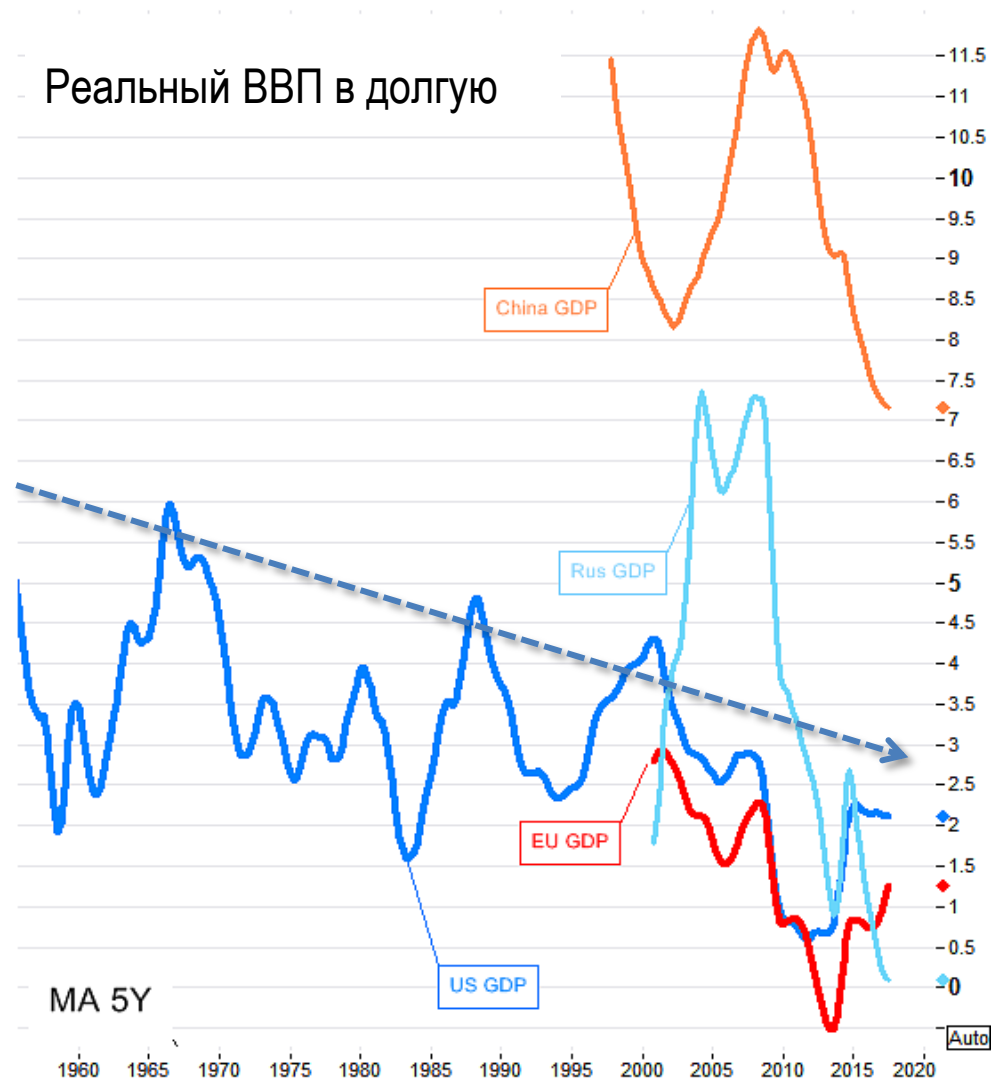
Кое-чего добились



Источник: Reuters



хорошие новости – плохие новости

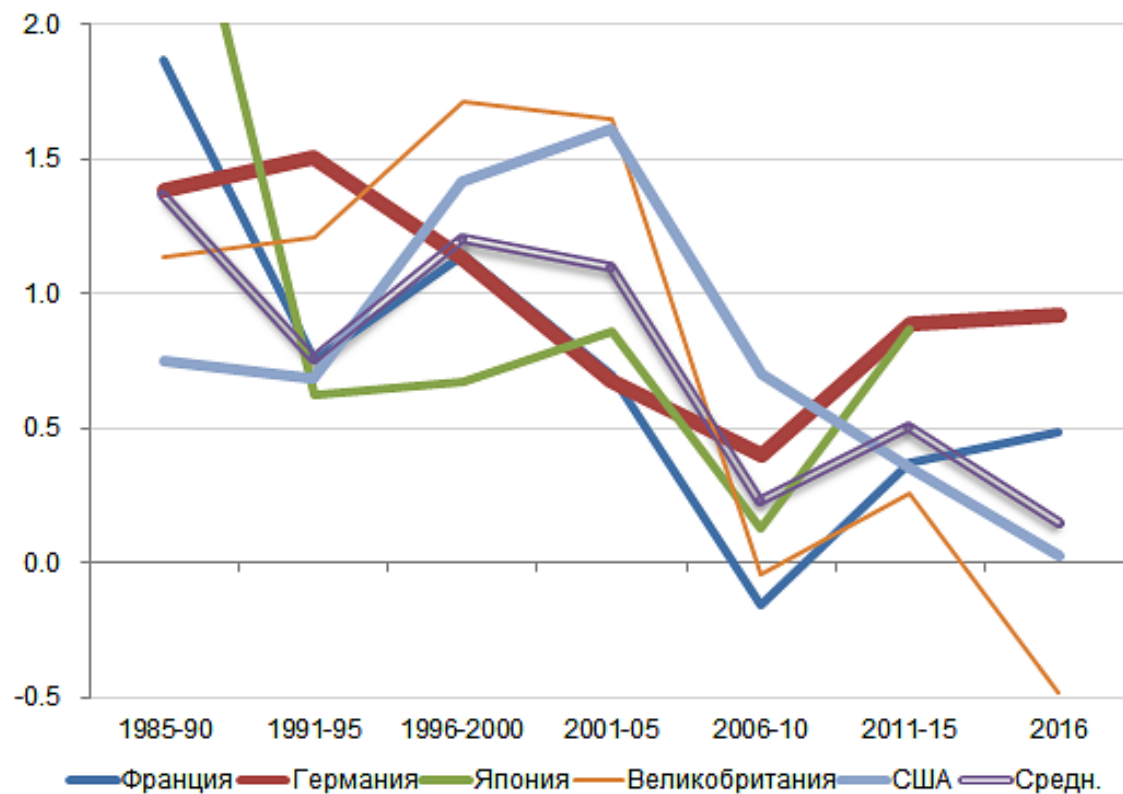


Источник: Reuters



хорошие новости – плохие новости

Тренды производительности труда

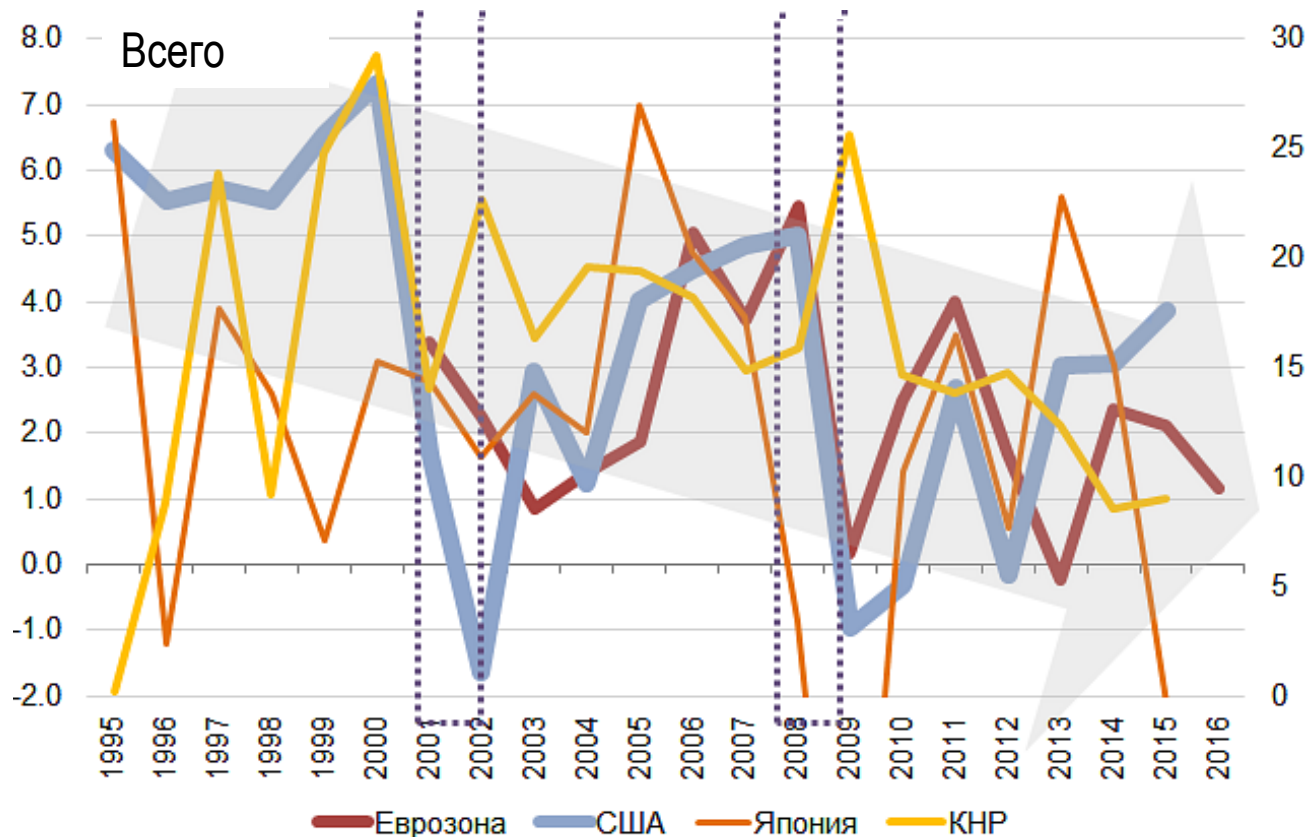


Источник: данные OECD



хорошие новости – плохие новости

Тренды инвестиций

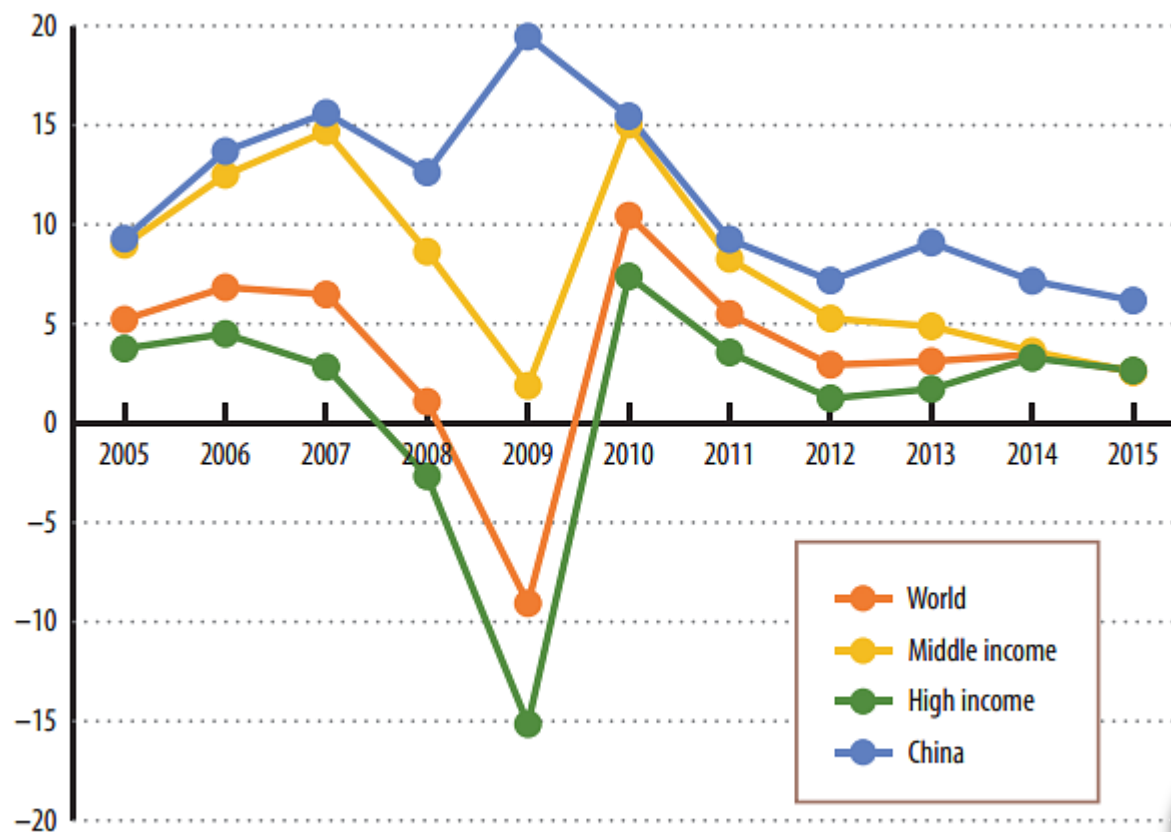


Источник: данные Eurostat



хорошие новости – плохие новости

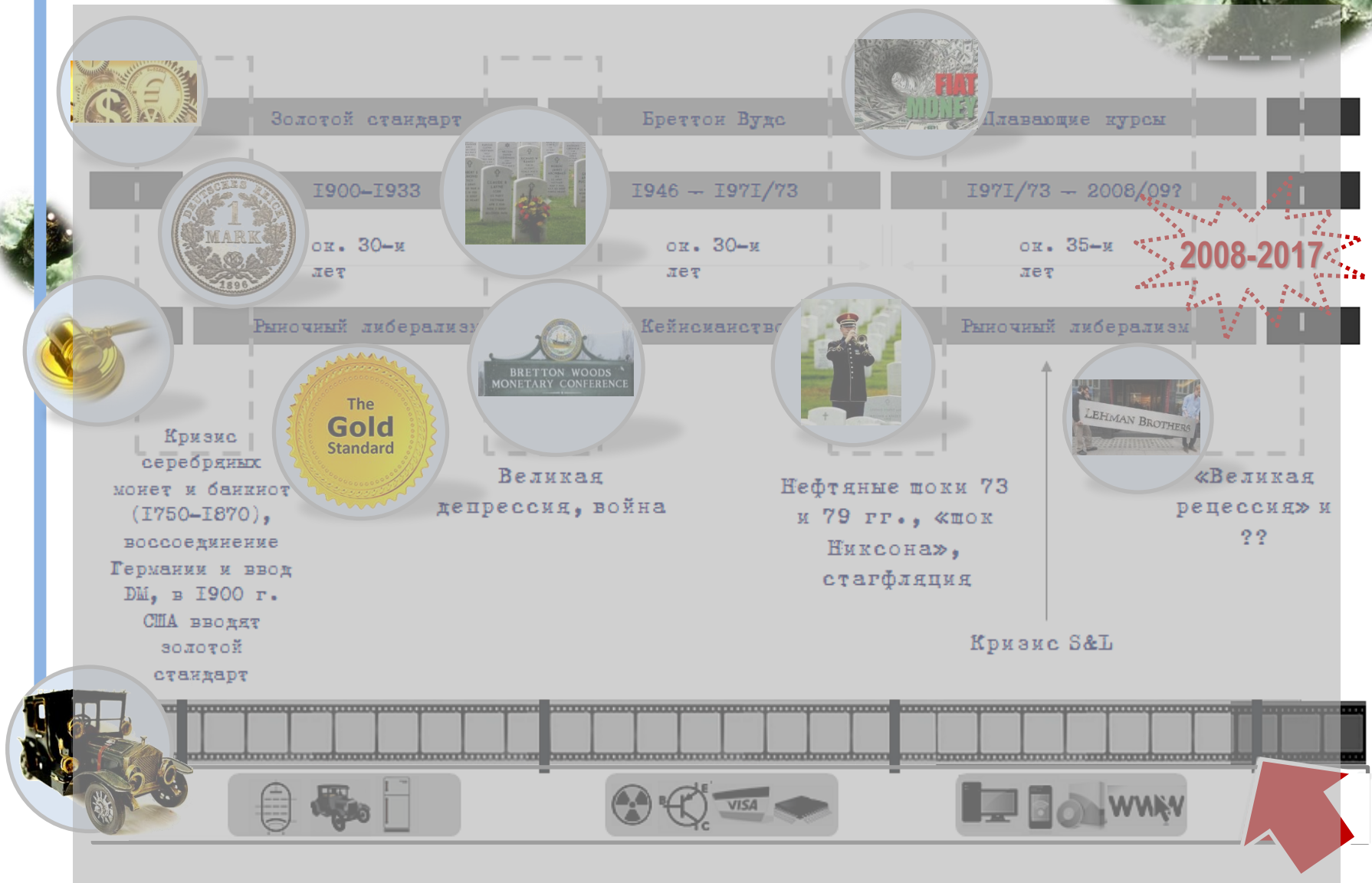
Тренды инвестиций




Источник: Global Investment Index



Революция Нового мира



Революция Нового мира

«Финтех»  BLOCKCHAIN

2020-2030 гг.

Децентрализация



«Великая
рецессия» и
??

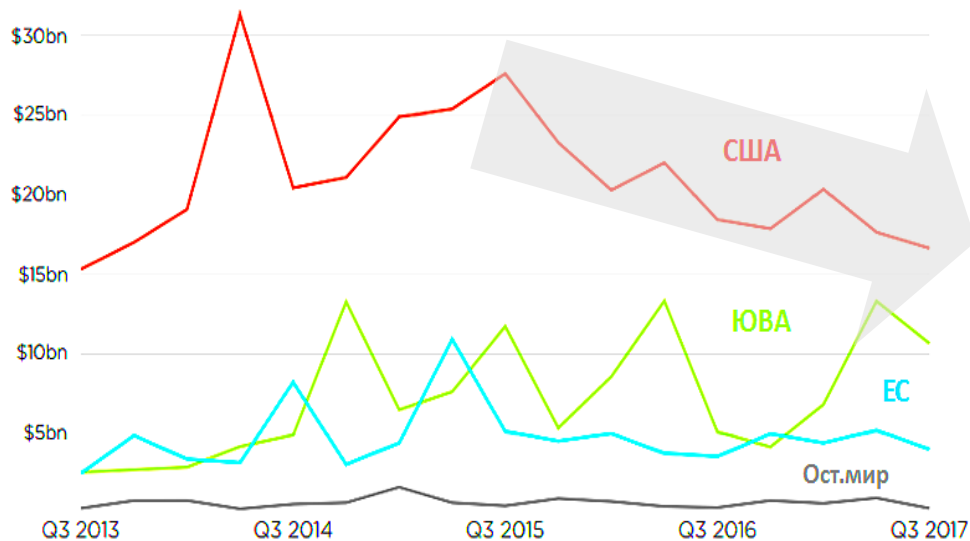


Третья промышленная
революция



Ревизия нового мира: сбавляем темпы

Инвестиции в стартапы в мире, всего, по кварталам и регионам

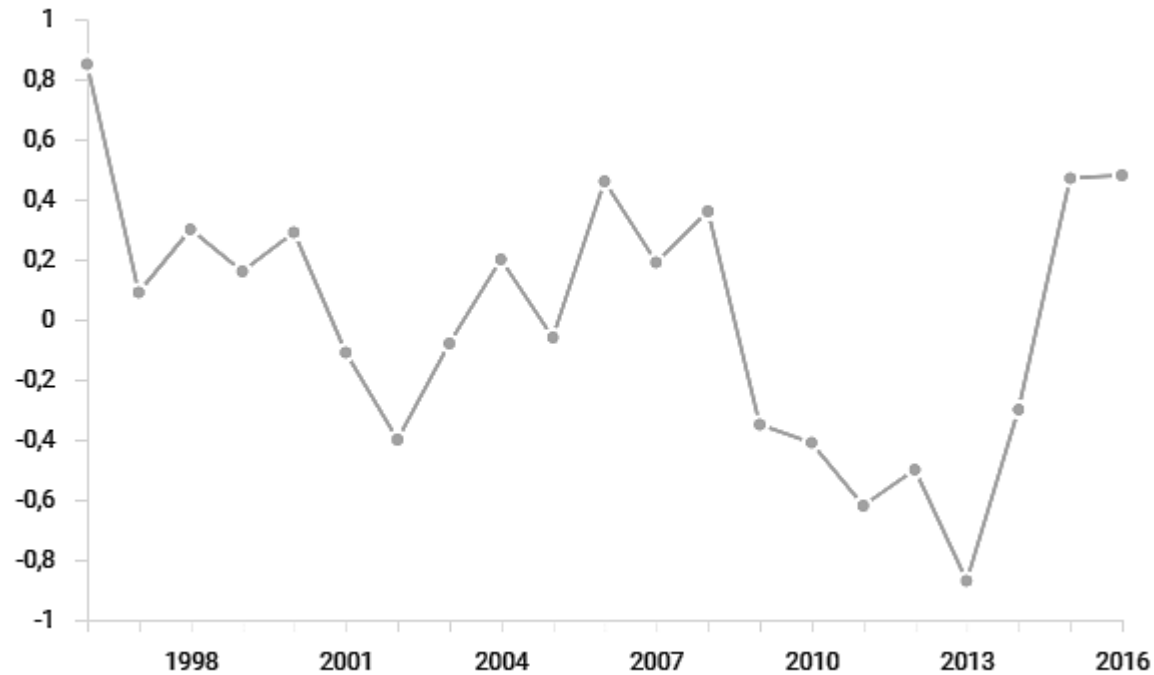


Источник: Funderbeam



Ревизия нового мира : сбавляем темпы

Индекс активности стартапов Кауффмана



Источник: Kauffman Foundation



Ревизия нового мира : сбываем мечты

Индекс роста стартапов: сколько из них смогло вырасти через 5 лет после старта

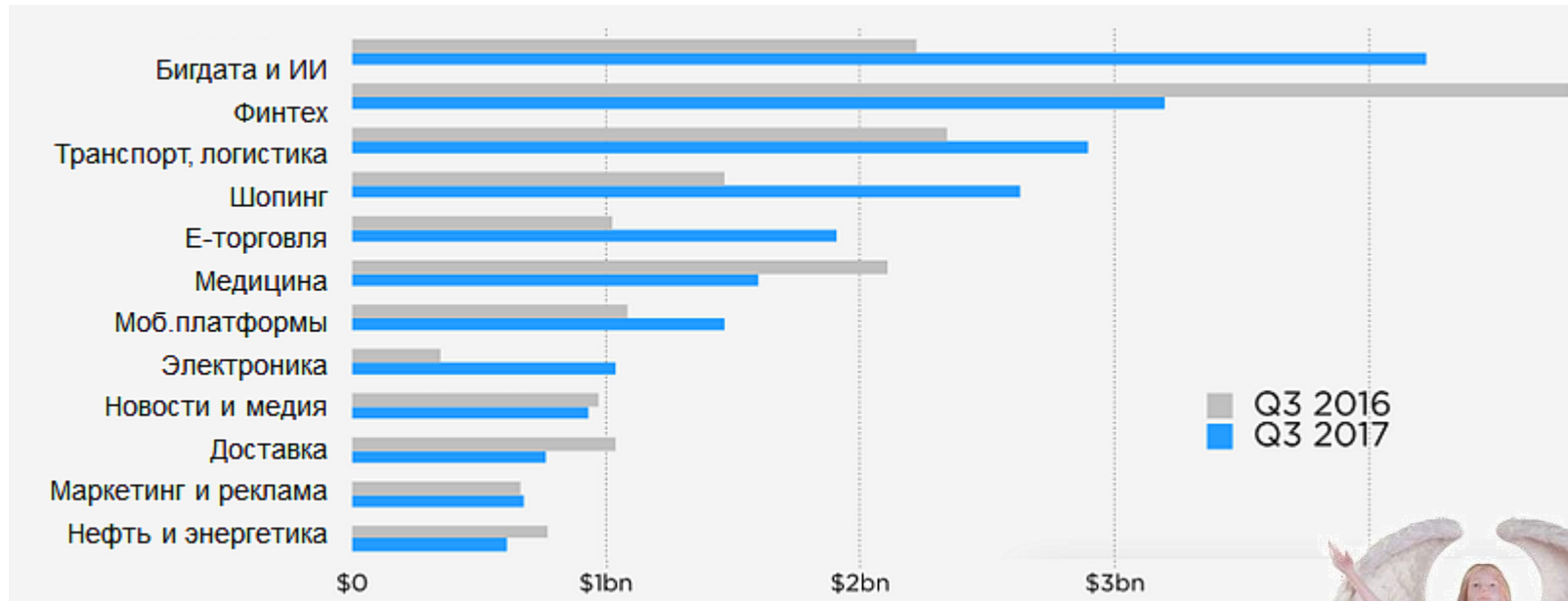


Источник: Kauffman Foundation



Ревизия Нового мира: сбываем мечты

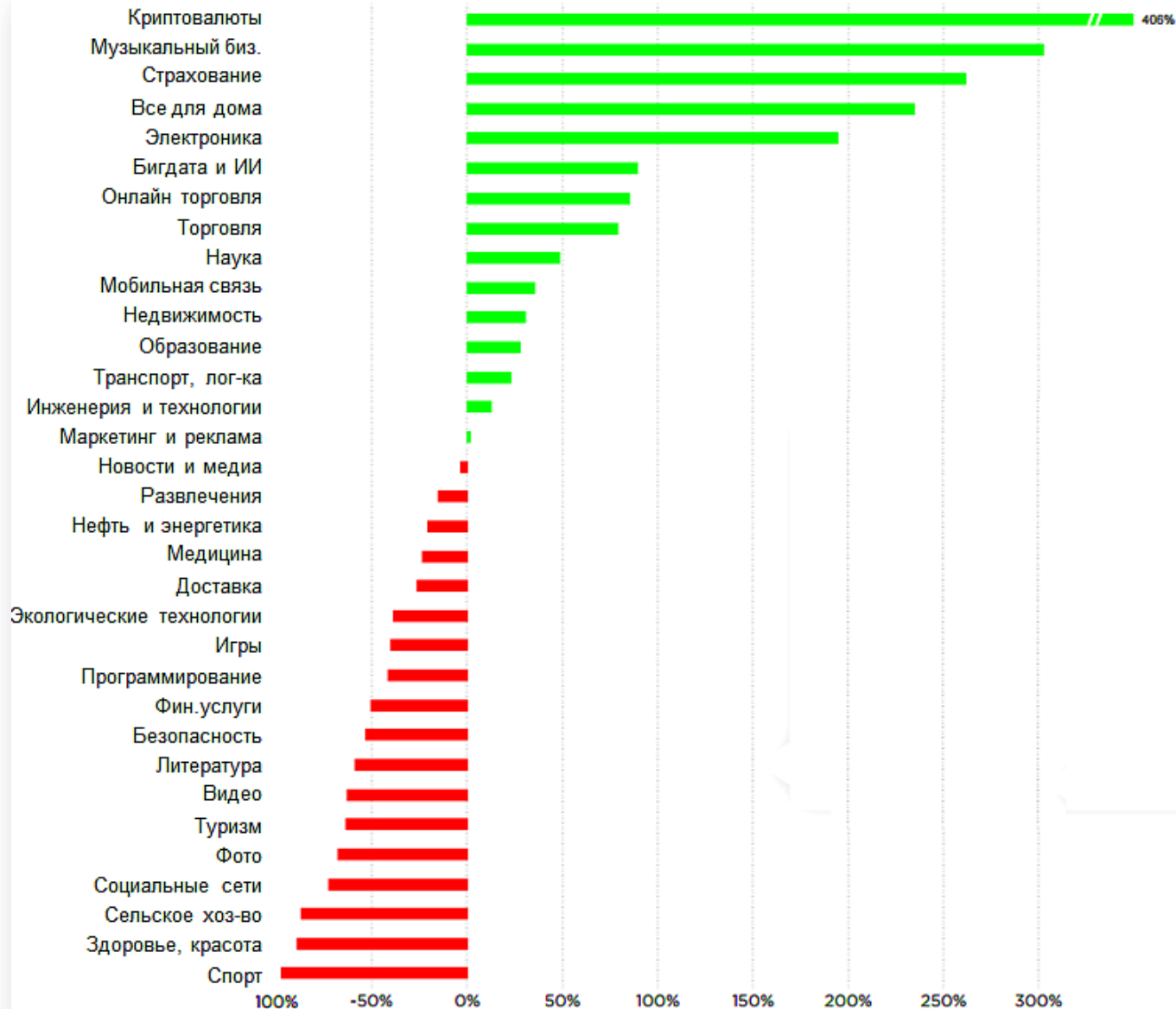
Самые популярные отрасли для стартапов сегодня



Источник: Funderbeam



Релизья Нового мира: сбавляем темпы



Источник: Funderbeam



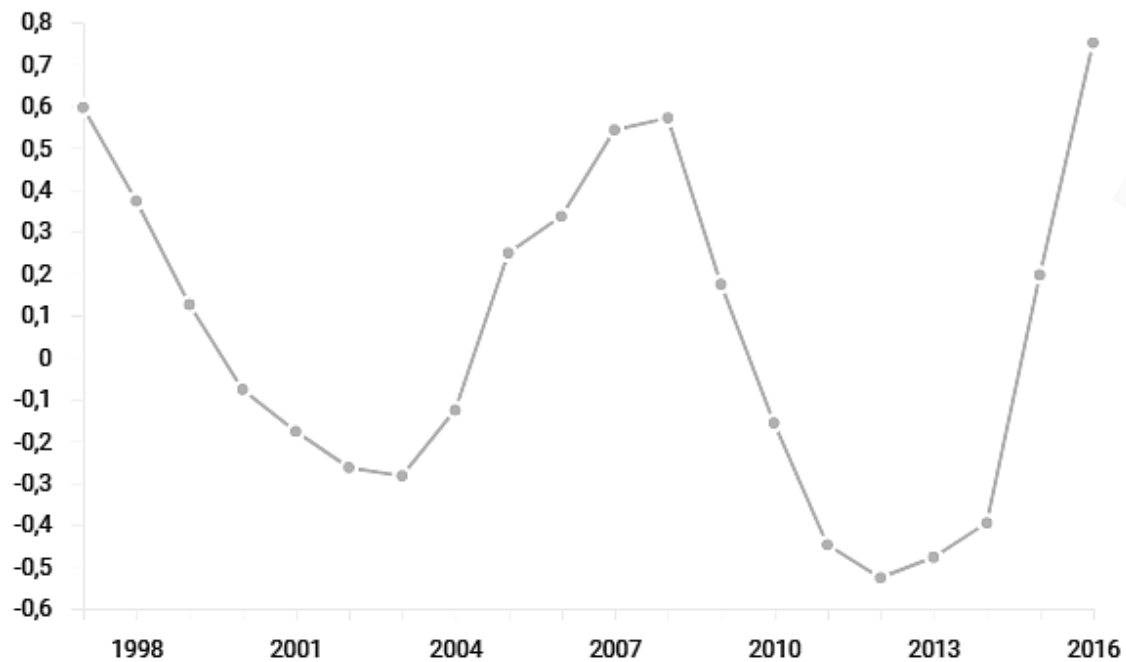
Плотность малого бизнеса на 1000 фирм



Источник: Kauffman Foundation



Индекс малого бизнеса



Источник: Kauffman Foundation



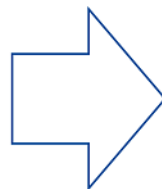
Ревизия Нового мира: кое-то у нас

Индекс RSBI и его компоненты



Компоненты

Бизнес-климат
Продажи и прибыль
Цены реализации
Себестоимость
Кадры
Количество клиентов
Доступность финансирования
Баланс запасов
Инвестиции



Индексы*

- По размеру бизнеса
 - Микро
 - Малый
 - Средний
- Отраслевые
 - Производство
 - Торговля
 - Сфера услуг
- Региональные
 - 19 регионов РФ

Композитный индекс

* композитное значение индекса рассчитывается по четырем компонентам со следующими весами: продажи (0,3), кадры (0,2), доступность финансирования (0,25) и инвестиции (0,25)



Ревизия Нового мира: кое-то у нас

Индекс RSBI в 3 кв. 2017 г. – рост продолжается



Результаты: В 3 кв. 2017 года деловая активность МСБ продолжила улучшаться, но темпы ее роста сохранились на уровне 2 квартала. Положительный вклад в динамику RSBI внесло увеличение инвестиционной активности и продаж. Отметим, что вклад инвестиций был основным в заметном росте ВВП РФ.

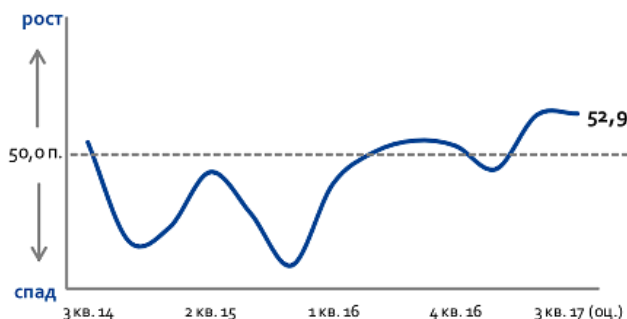
Ожидания: Взгляд на 4 кв. 17 года позитивный. Предприниматели ждут улучшения условий для ведения бизнеса.

Оценка условий для ведения бизнеса



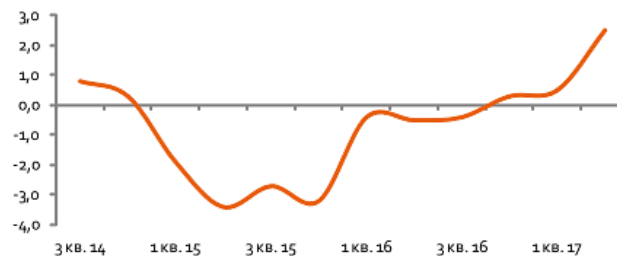
Источник: PSB Research, Magram Market Research

Динамика индекса RSBI



Источник: PSB Research, Magram Market Research

ВВП РФ, % г/г



Источник: Росстат



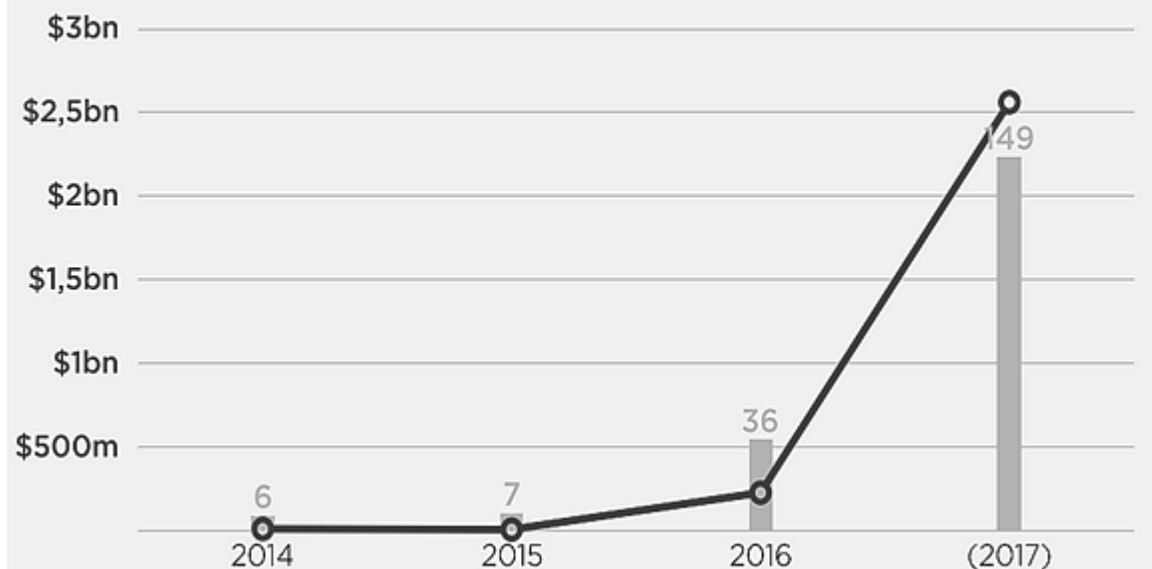
ОПОРА РОССИИ

ОБЩЕРОССИЙСКАЯ ОБЩЕСТВЕННАЯ ОРГАНИЗАЦИЯ МАЛОГО И СРЕДНЕГО ПРЕДПРИНИМАТЕЛЬСТВА



Революция Нового мира: Психо Сиркус

ICO: число раундов и объемы

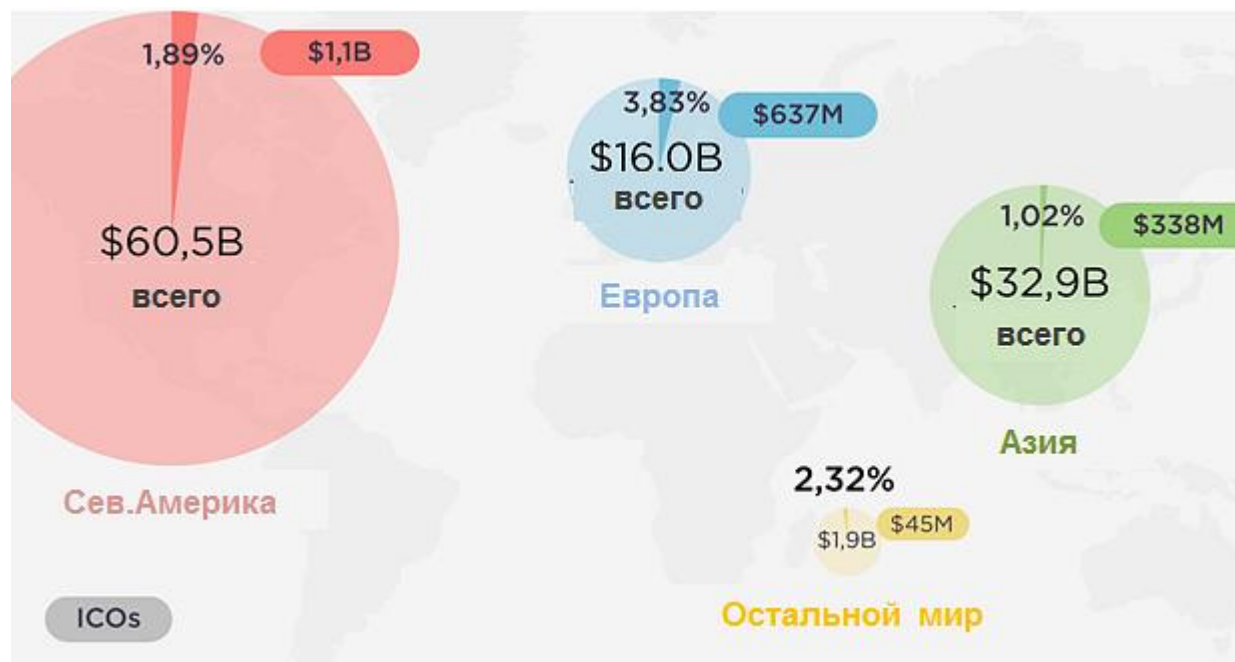


Источник: Funderbeam



Революция Нового мира: Психо Сирен

Что такое ICO в мировом масштабе

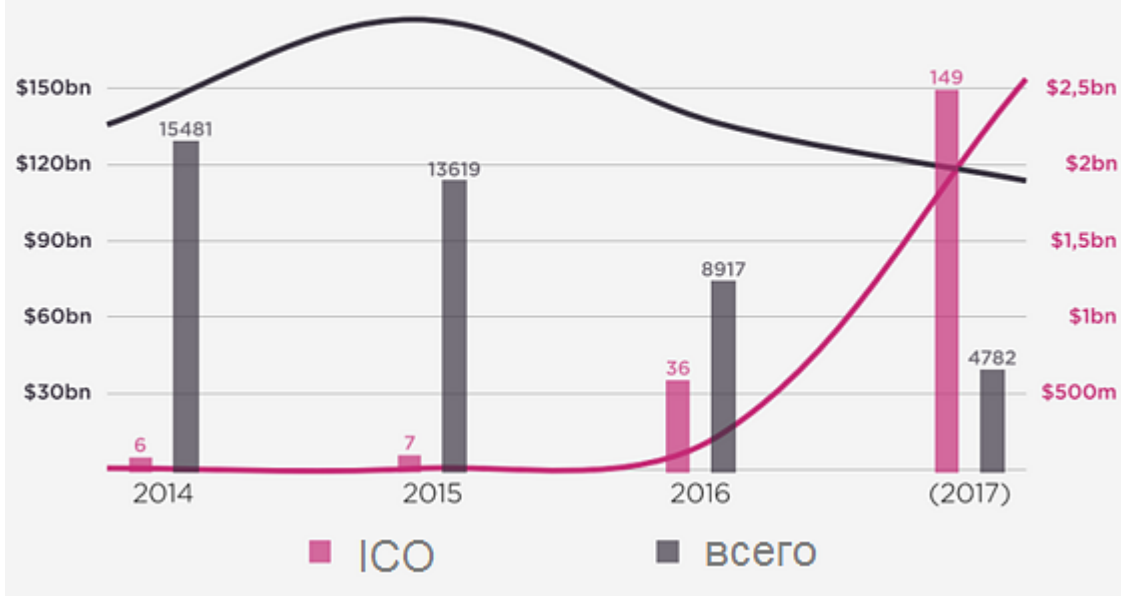


Источник: Funderbeam




Революция Нового мира: Психо Сиркус

ICO и финансирование стартапов всего:
число раундов и объем



Источник: Funderbeam



Печальный сценарий...

МАРГИНАЛИЗАЦИЯ?



«Великая
рецессия» и
??

Революция нового мира: кто тут?

Поколение GI: 1901-1926. «Спасители мира» 20 млн.

Зрелые / «тихие»: 1927-1945. Самые богатые. 40 млн.

Бейбибумеры: 1946-1964. Революционеры и карьеристы. 77 млн.чел.

Поколение X: 1965-1980. Индивидуалисты, скептики. 40 млн.

Поколение Y / миллениумы: 1981-2000. Склонные к компьютерному порядку. 70 млн.

Поколение Z (мини-бумеры): после 2001. Почти половина - испаноязычные. Поколение гаджетов, раннего интеллектуального взросления. 23 млн. и быстро растет.



Ревизия нового мира: кто тут?

Поколение GI: консервативные сберегатели, скептически относятся к долгу, работа прежде всего (память Великой депрессии), патриоты.

Зрелые / «тихие». Дисциплинированы, осторожны. Предпочитают комфорт, безопасность, семейные ценности. Одна работа, одна семья на всю жизнь. Женщины - до эпохи феминизма.

Бейбибумеры. Революционеры (собственно бейбибумеры) и карьеристы (поколение «Джонс»). Имели много отличных опций для работы и заработка. Первые: рок-н-ролл, антивоенные протесты, хиппи и проч. Оптимисты. Впервые начали воспринимать гомосексуализм как допустимое явление. «Купи сейчас и в кредит!» Вторые: больше скептики. Также назывались яппи. Пенсия – это новая красивая свободная жизнь (впервые в истории.)

Поколение X. «Потерянное поколение», «эхо бумеров» – дети разводов или родителей, занятых краевой. Самые образованные из поколений. В среднем 7 мест работы за время жизни. Склонные к рационализму и планированию. Крайние индивидуалисты, почти аутичны. Сторонники идей о праве меньшинств и индивидуумов выше общественных. Многие по уши в долгах.

Поколение Y / миллениумым. Очень разнообразны, изобретательны, технически подкованы. Очень гибкие. Вовлечены в экономику семьи с раннего детства. Уверены, что они – избранные. Живут не для работы. Уменьшение уровня преступности, подростковой беременности. Огромные ожидания от жизни.

Поколение Z (мини-бумеры). Гаджеты, гаджеты, самообучение, в т.ч. по сетям. Рано взрослеют: ЦА Барби упала вдвое, до 5–и лет. Рациональные потребители, точно знающий, чего хотят.





Tweet



Sign up

Log in



Эрнест Макаренко ✓

@ErnestMakarenko

Все кто используют биткоин будут объявлены преступниками и должны будут сдать свои средства в казну, потому что экономическая система должна быть централизована!

12:59 AM · Dec 2, 2017

97 Retweets

75 Likes



XCOVEKS @covekss · Dec 2

Replying to @ErnestMakarenko

Так просто давите биткоины бульдозерами и вся недолга!

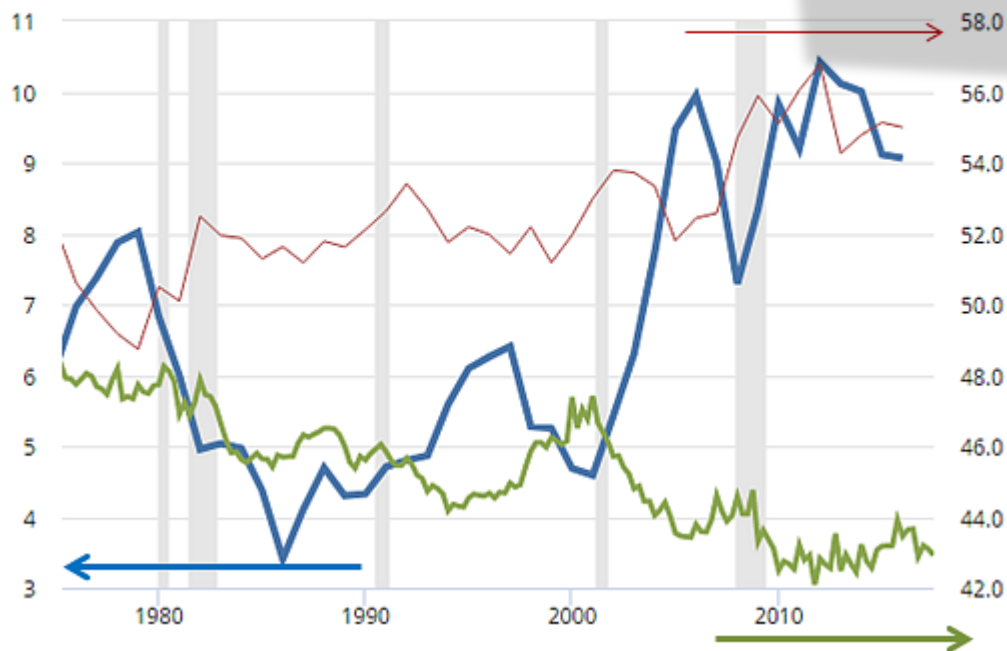


69



Не берут, то творят

FRED — Корпоративные прибыли после налогов, % ВВП
— Доходы населения, % ВВП (нормализ., -20 п.п.)
— Выданные трудовые зарплаты, % ВВП



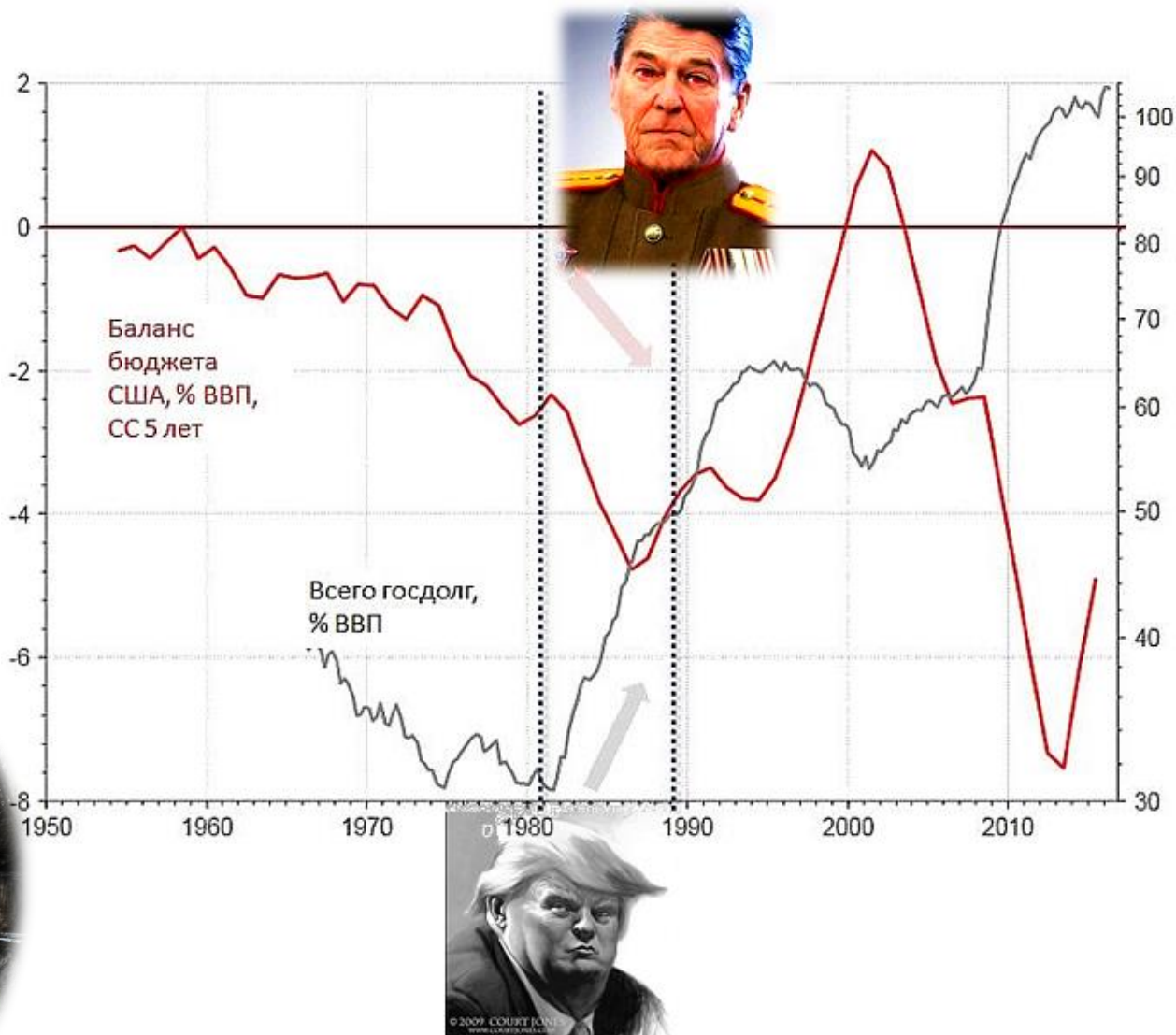
Источник: St.Louis Fed

Economists' Reactions To "The Tax Plan
Will Grow U.S. GDP"

0%	Strongly Agree
2%	Agree
36%	Uncertain
33%	Disagree
19%	Strongly Disagree



Не ведают, что творят



KNI@psbank.ru

