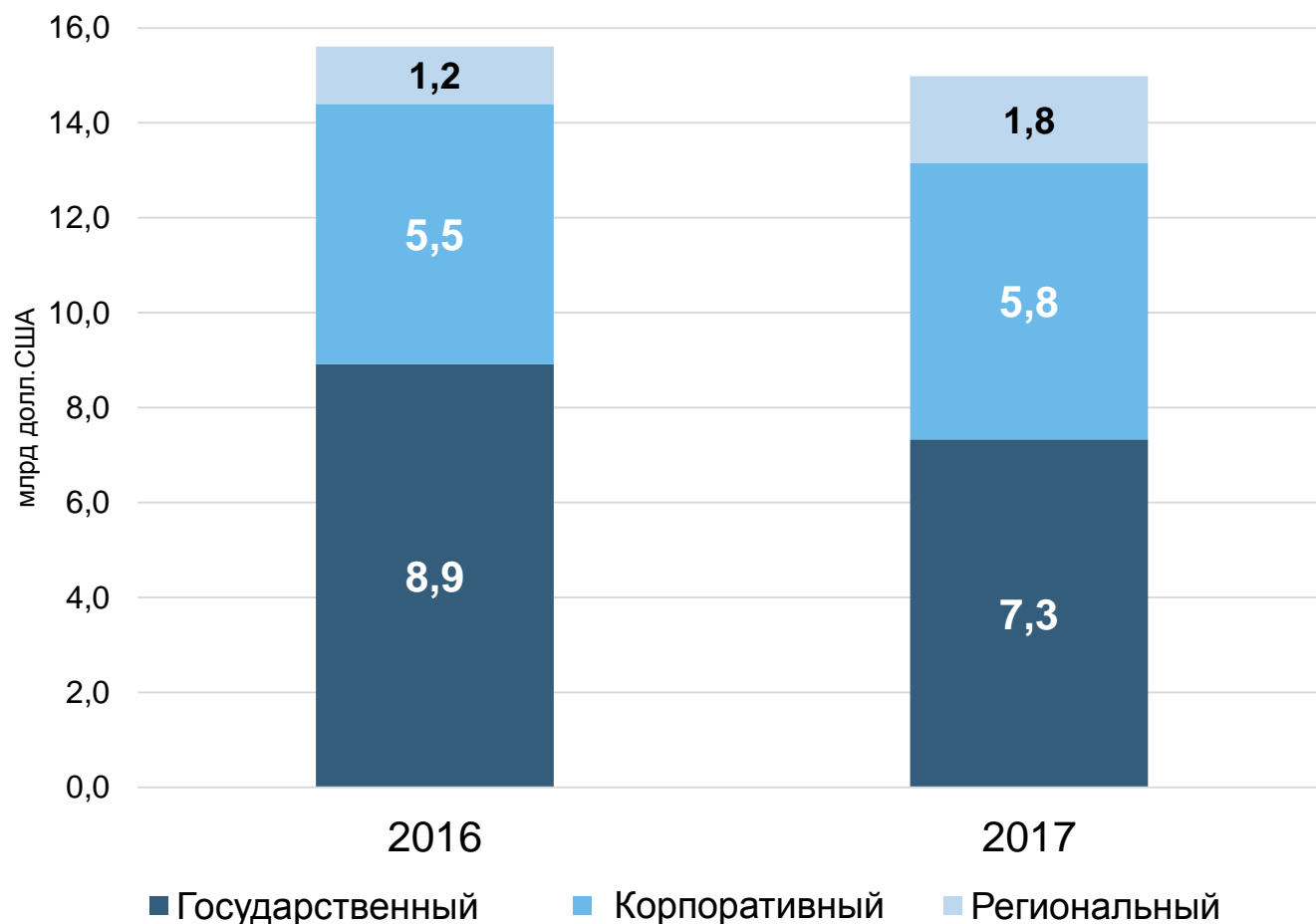




## **Рынок облигаций Республики Беларусь**

## Внутренний рынок облигаций



Весь рынок ▼ **4%**

Государственный ▼ **17%**

Корпоративный ▲ **5%**

Региональный ▲ **50%**

### Структура внутренних рынков на конец 2017 г.

Страна	Государ- ственный	Корпора- тивный	Регио- нальный
Беларусь	48,95%	38,88%	12,17%
Казахстан	64,58%	34,58%	0,84%
Россия	37,38%	58,92%	3,71%

[Больше информации по объемам рынков облигаций](#)

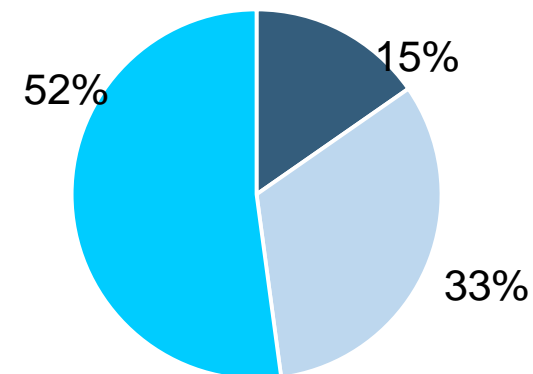
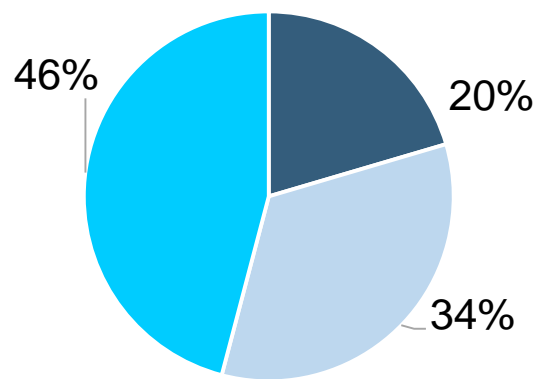
Источники: [Cbonds](#), [Минфин РБ](#), [Нацбанк РБ](#)

## Сегментация по валютам

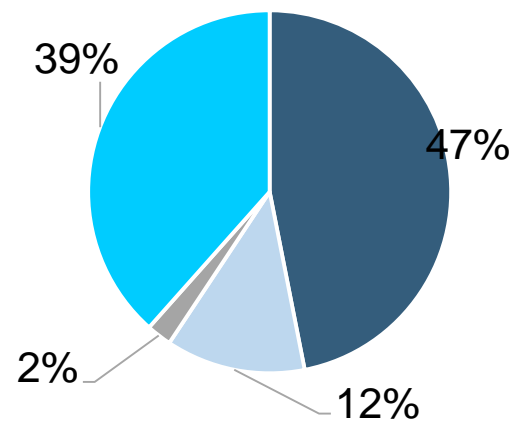
**2016**

**2017**

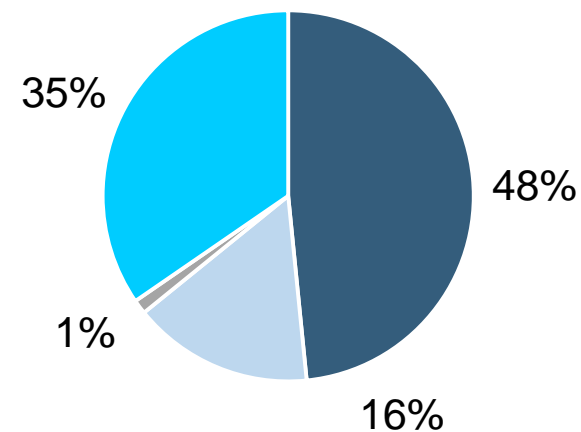
**Государственный  
сектор**



**Корпоративный  
сектор**



■ BYN  
■ EUR  
■ RUB  
■ USD

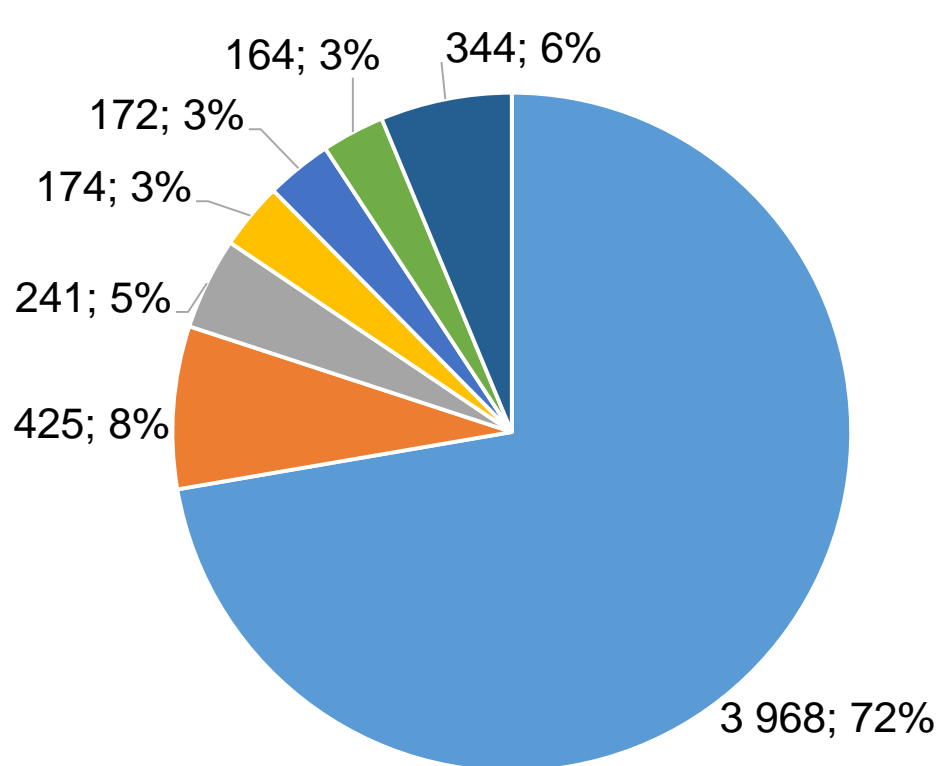


[Детальная информация по выпускам](#)

Источники: [Cbonds](#), [Минфин РБ](#), [Нацбанк РБ](#)

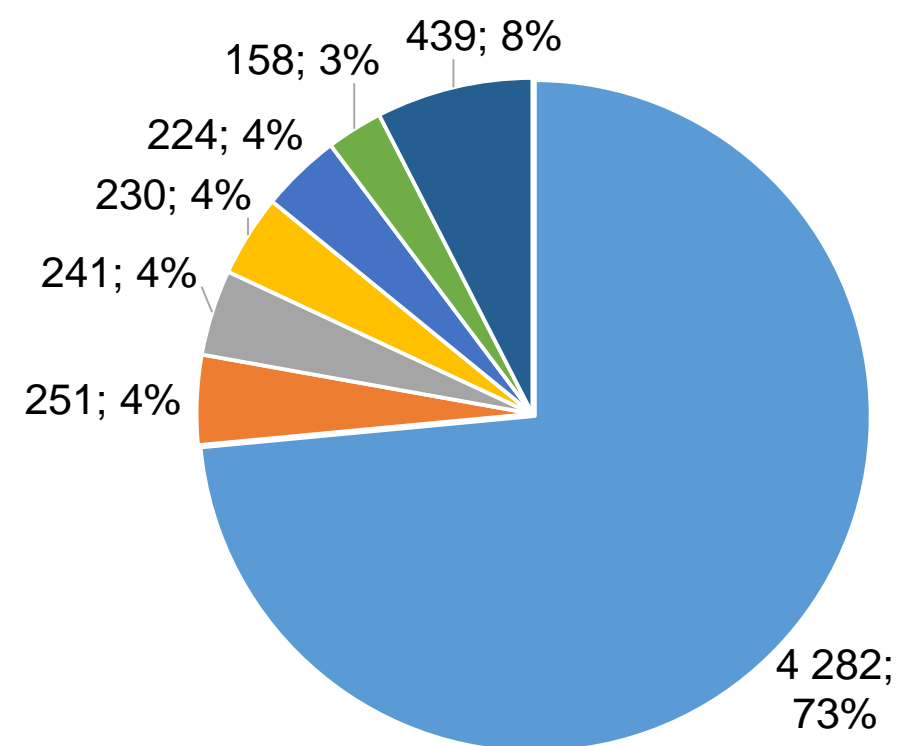
## Отраслевая структура рынка корпоративных облигаций (млн долл. США)

**2016**



- Банки
- Машиностроение
- Черная металлургия
- Торговля и ритейл
- Строительство и девелопмент
- Транспорт
- Другие отрасли

**2017**



Доля машиностроения **сократилась в 2 раза**

Источники: [Cbonds](#), [Минфин РБ](#)

## Ренкинги организаторов корпоративных облигаций Беларуси

### По объему

Место	Инвестиционный Банк	Объем, млн. USD	Доля рынка, %
1	БПС-Сбербанк	433,60	26,61%
2	Беларусбанк / АСБ БРОКЕР	433,38	26,59%
3	Белагропромбанк	227,58	13,97%
4	Белгазпромбанк	119,67	7,34%
5	Белвнешэкономбанк	79,32	4,87%
6	Альфа-Банк (Беларусь)	70,91	4,35%
7	Банк развития Республики Беларусь	68,62	4,21%
8	ГЕЛИОСИНВЕСТ	50,48	3,10%
9	Приорбанк	25,35	1,56%
10	Банк Москва-Минск	22,18	1,36%

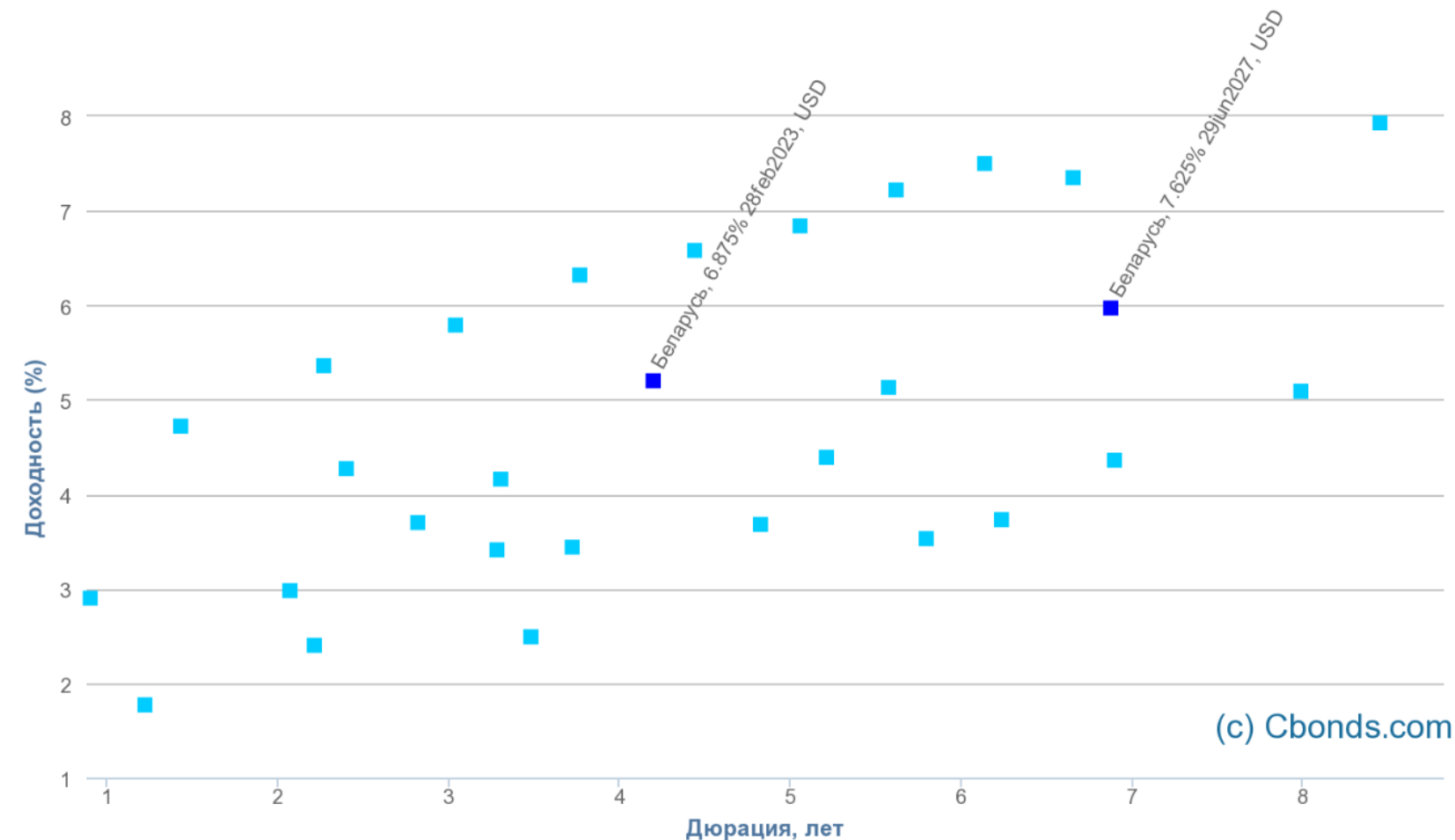
### По количеству

Место	Инвестиционный Банк	Количество эмиссий	Количество эмитентов
1	Беларусбанк / АСБ БРОКЕР	69	26
2	Белгазпромбанк	48	13
3	БПС-Сбербанк	13	7
4	ВестБизнесГруп	12	8
5	Ласерта	8	6
6	Белагропромбанк	8	2
7	ГЕЛИОСИНВЕСТ	7	2
8	Альфа-Банк (Беларусь)	7	1
9	УНР-ТрэйдБрокер	6	1
10	Банк развития Республики Беларусь	4	2

[Полная версия ренкингов](#)

Источник: [Cbonds](#)

## Государственные еврооблигации



**Беларусь, 6.875% 28feb2023, USD**

Объем: 800 млн долл. США

**Беларусь, 7.625% 29jun2027, USD**

Объем: 600 млн долл. США

Листинг: Ирландская ФБ

Организаторы: Citigroup,  
RBI Group

Совокупный спрос: 3 100 млн долл. США

■ - государственные еврооблигации стран СНГ в USD

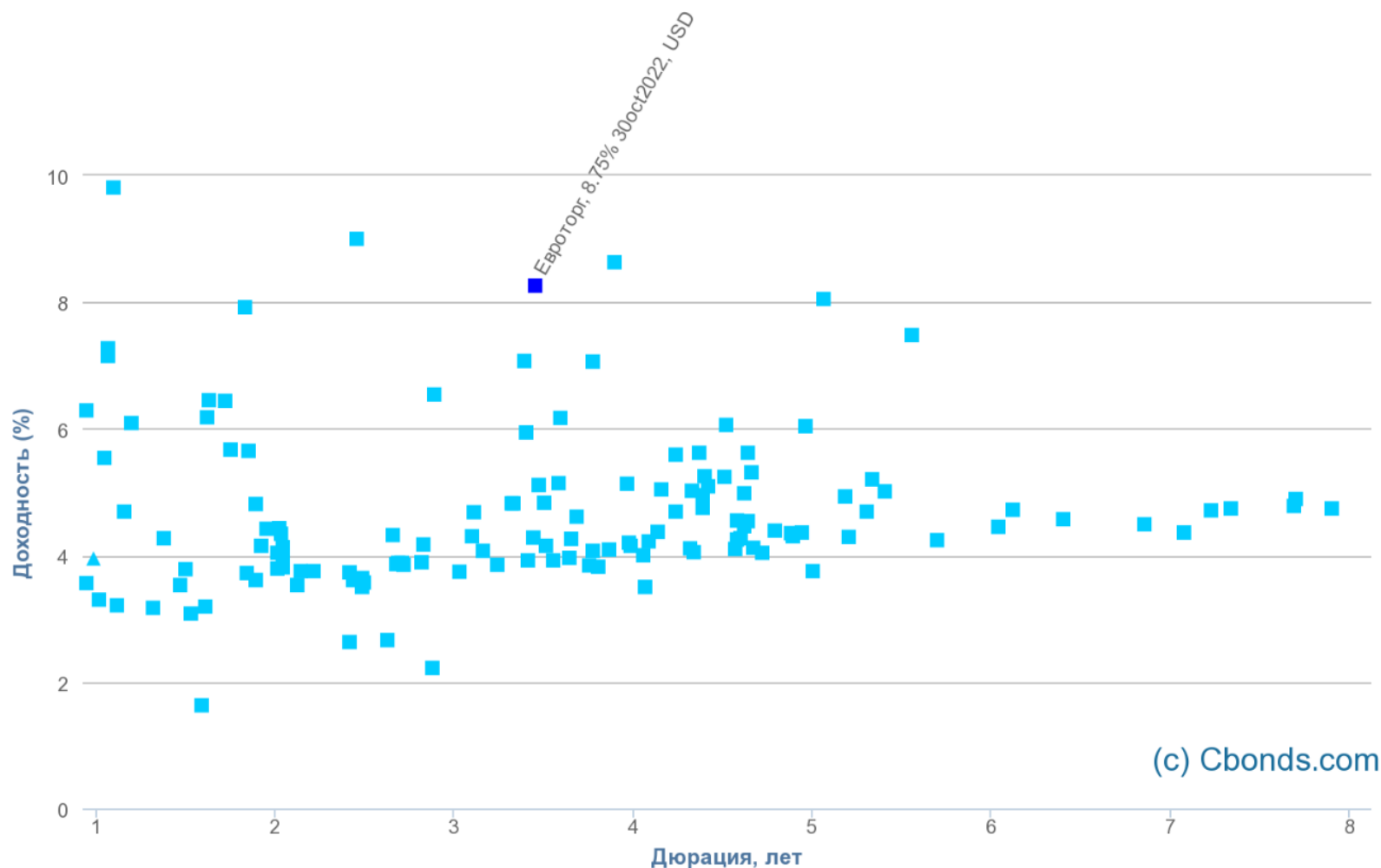
Источник: [Cbonds](https://cbonds.com)

## Корпоративные еврооблигации

### Евроторг, 8.75% 30oct2022, USD

Объем: 350 млн долл. США  
 Листинг: Ирландская ФБ  
 Организаторы: JP Morgan,  
 Ренессанс Капитал,  
 Sberbank CIB  
 Спрос: 1 900 млн долл. США

География размещения:  
 Великобритания - 39%,  
 США - 28%,  
 Швейцария - 13%,  
 Континентальная Европа - 12%,  
 Россия - 5%,  
 Азия и Ближний Восток - 3%



■ - корпоративные еврооблигации стран СНГ в USD

Источник: [Cbonds](https://cbonds.com)

## Контактная информация



Дмитрий Титаренко

Начальник отдела долговых рынков  
России и стран СНГ

Тел: + 7 (812) 336 9721 \*125  
email: [d.titarenko@cbonds.info](mailto:d.titarenko@cbonds.info)