

МОСКОВСКАЯ  
БИРЖА

17.05.2018, Москва

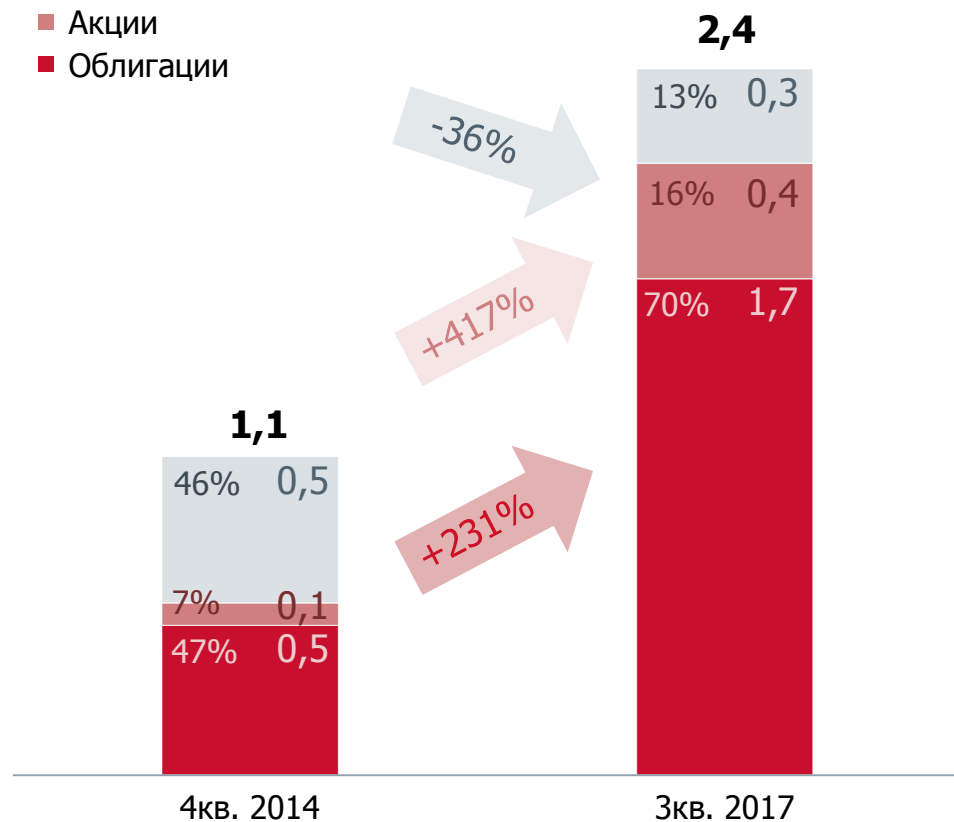
**Глеб Шевеленков**  
Директор департамента долгового рынка

# Пенсионные фонды и частные инвесторы – новые драйверы рынка

## НПФы 86% накоплений инвестируют в ценные бумаги

пенсионные накопления НПФ, трлн руб.

- Депозиты и прочие активы
- Акции
- Облигации



## В 2 раза выросла доля ц.б. в сбережениях населения

накопления населения, трлн руб.

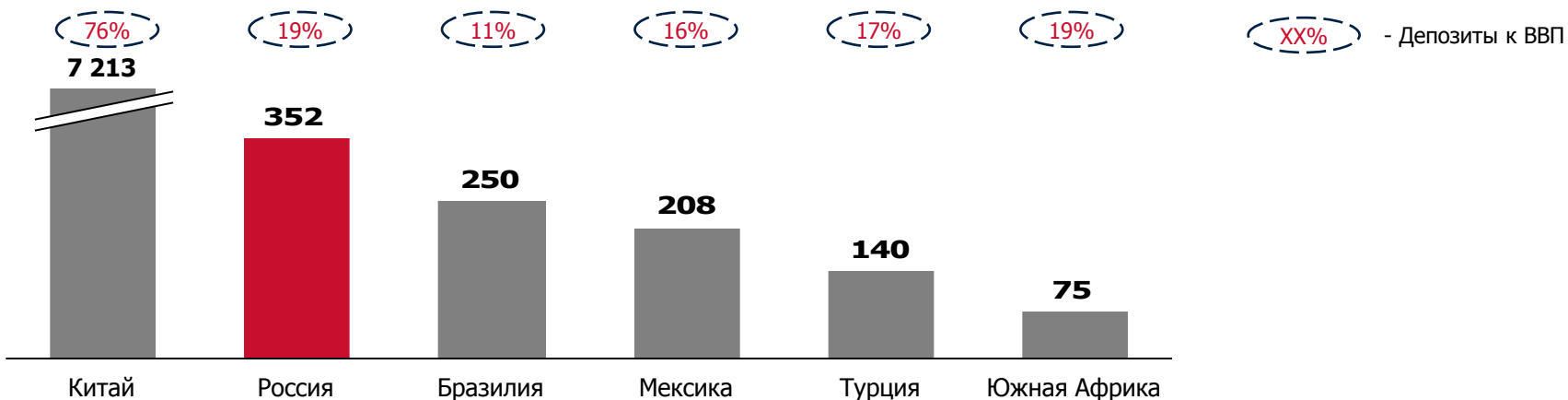
- Наличные деньги
- Банковские вклады
- Ценные бумаги



# Инвестиции населения на развивающихся рынках

## Депозиты физических лиц<sup>1</sup>

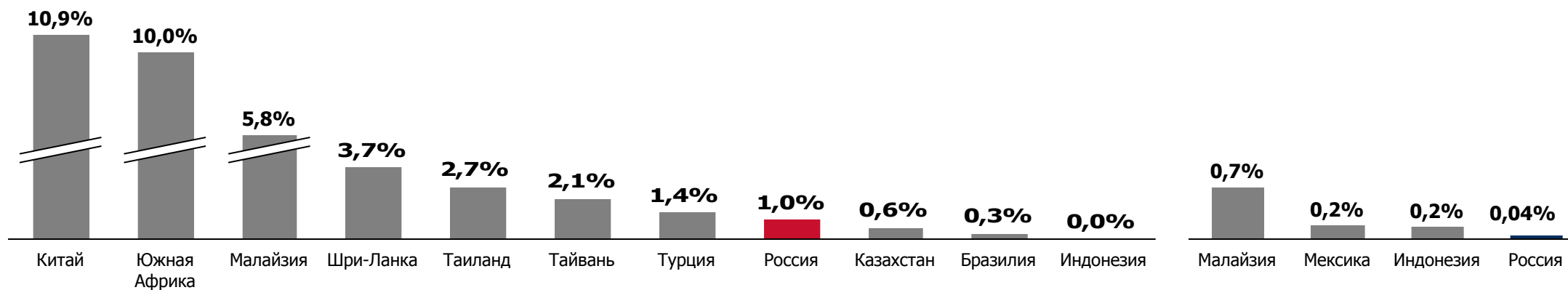
USD млрд



## Население, вовлеченное в рынок ценных бумаг<sup>2</sup>, %

Общее количество

Активные



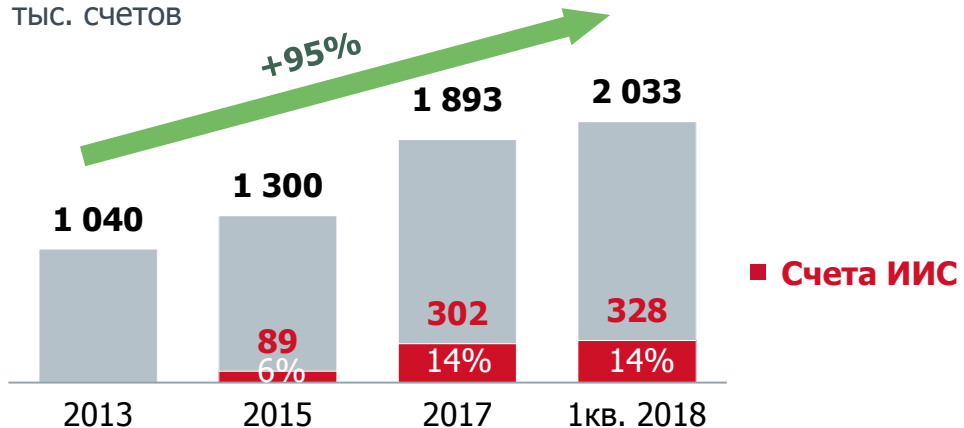
**МОСКОВСКАЯ  
БИРЖА**

Source: Allianz, national Central Banks, national statistical agencies. Turkey, Russia - June 2015, Mexico – May 2015, Brazil – 2014, China – 2013, South Africa – 2012  
Source: WFE Enhancing Emerging Market Retail Trading Report (Aug'17), IMF for population. For China data as of 2015, for South Korea and Turkey data as of 2014

# Растет активность физических лиц на фондовом рынке

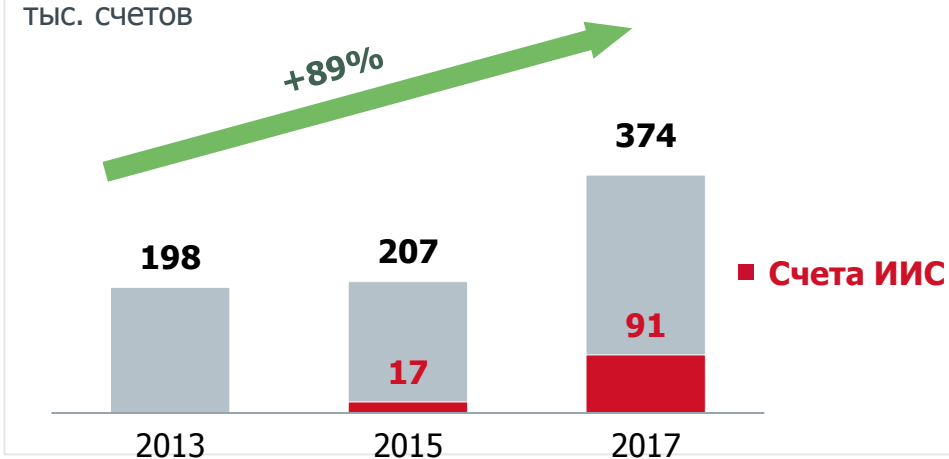
## Число зарегистрированных клиентов физ. лиц

тыс. счетов

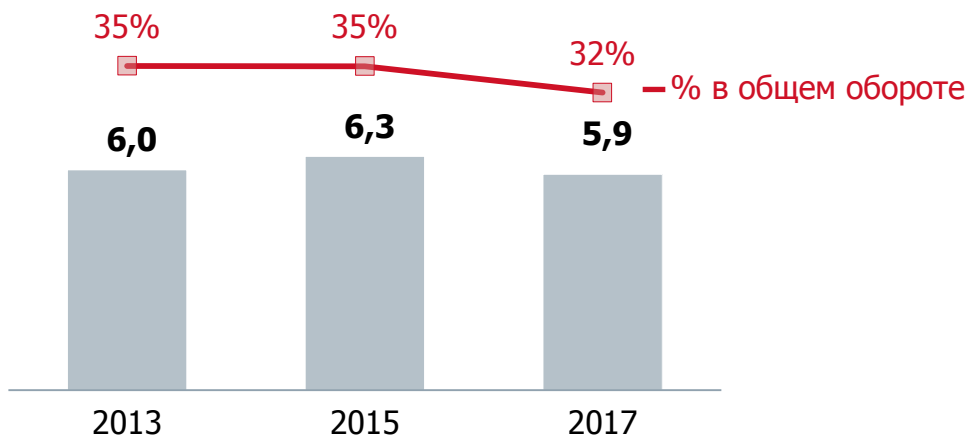


## Число активных счетов за год<sup>1</sup> физ. лиц

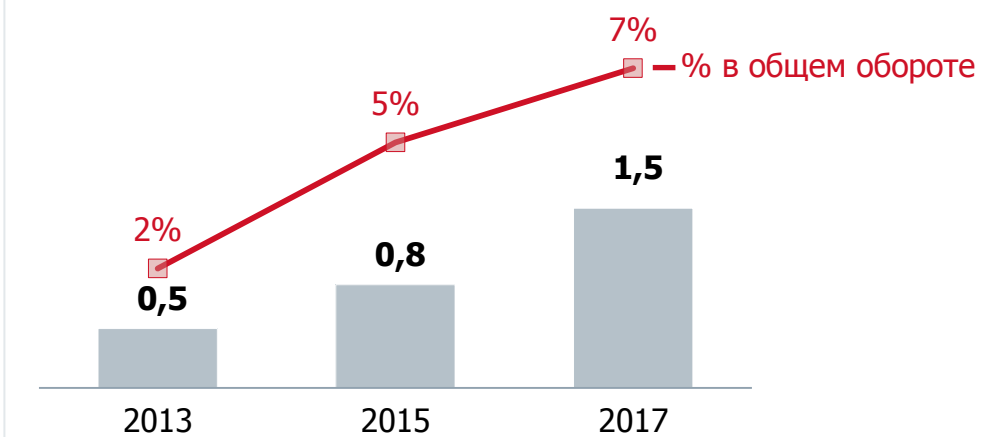
тыс. счетов



## Физ. лица в объеме торгов Акциями, трлн руб.

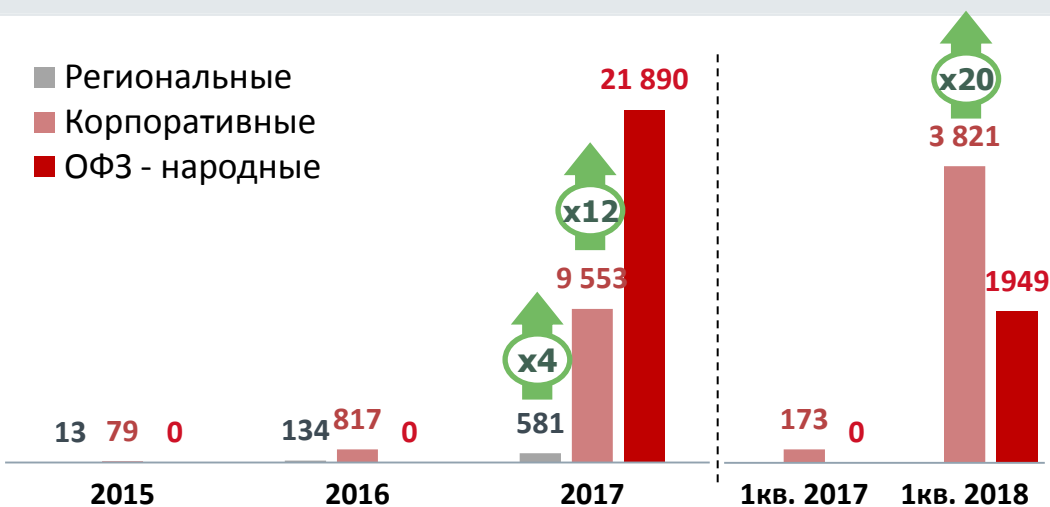


## Физ. лица в объеме торгов Облигациями, трлн руб.

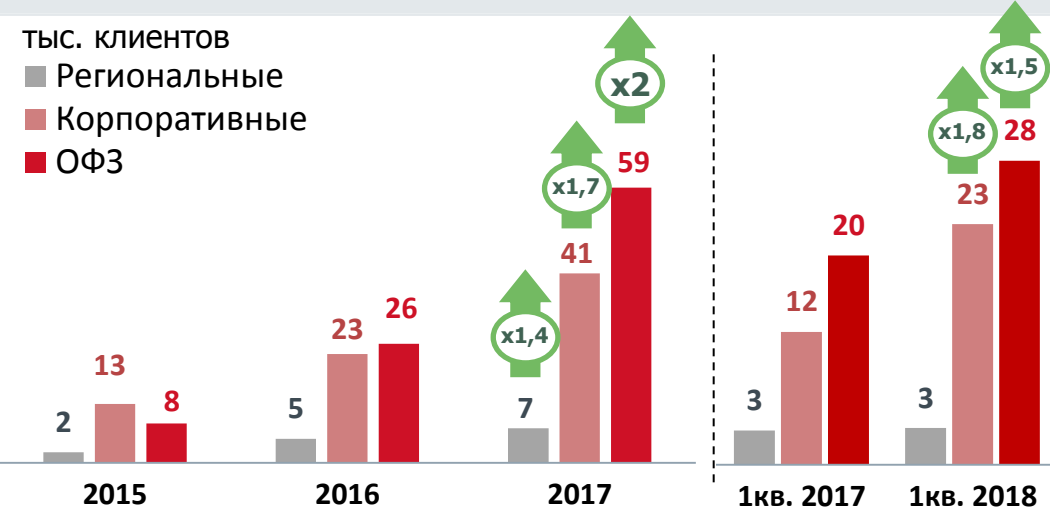


# Физические лица инвестируют в облигации

## Количество физ. лиц на первичном рынке



## Количество физ. лиц на вторичном рынке



## Количество инвесторов в ОФЗ-н 23 107 человек

- 18 371 (80%) новые клиенты для Биржи.
- 4 114 из них (22%) открыли ИИС.
- 1 476 новых клиентов (8%) заключили сделки с другими инструментами суммарно на 14 млрд руб.
- Средний размер сделки с ОФЗ-н составляет 1,5 млн руб.

по данным на 30.03.2018

## Владельцы ИИС активно инвестируют в облигации

- 92% оборота ИИС в акциях
- 44% вложений ИИС в облигации

### Структура активов ИИС



МОСКОВСКАЯ  
БИРЖА

Источник: Московская Биржа

# Налоговые льготы для частных инвесторов

## Налоговые льготы:

- ✓ Увеличение вноса на ИИС до 1 млн руб.
- ✓ Законопроект о страховании ИИС в процессе принятия
- ✓ **3х-летняя льгота.** При владении ц.б. более 3х лет предоставляется налоговый вычет в размере положительного финансового результата, но не более  $(N \text{ полных лет владения}) * 3 \text{ млн руб.}$
- ✓ **Льготное налогообложение процентного дохода по корп.облигациям.**

## НДФЛ: Облигации = Депозиты

% ставка НДФЛ		Вклад в банке	Государственные облигации	Корпоративные облигации, эмитированные с 01.01.2017
Процентный доход	< Ключевая ставка ЦБ + 5%	0%	0%	0%
	> Ключевая ставка ЦБ + 5%	35%		35%
Доход от реализации облигаций	Срок владения > 3х лет	-	0%	0%
	Срок владения < 3х лет		13%	13%



# Облигации для населения - новый тренд на рынке

## Корпоративные и региональные облигации для физических лиц



Сбербанк



ВТБ



РоссельхозБанк



ЯНАО

Объем выпуска

₽65 млрд

₽25 млрд

₽30 млрд

₽1,1 млрд

Ставка купона

6,9% - 8%

8%

7,4% - 8,1%

9,25%

### Корпоративные облигации с долей физ. лиц в размещении >5%

Размещение	Дата	Объем выпуска, млн руб.
Совкомбанк, 2B03 (USD)	07.03.2018	8 475
ИнфоВотч, 001P-01	05.03.2018	400
Альфа-банк, Б1P1 (EUR)	13.11.2017	1 379
Газпромбанк, БО-17	31.10.2017	10 000
Ярославская область, 35015	22.09.2017	2 500

► Средняя доля физ. лиц более 20%



МОСКОВСКАЯ  
БИРЖА

Источник: Московская Биржа, CBonds

# Активность ДУ на вторичном рынке облигаций

рост доли на рынке ОФЗ и сохранение активности в корпоративных облигациях

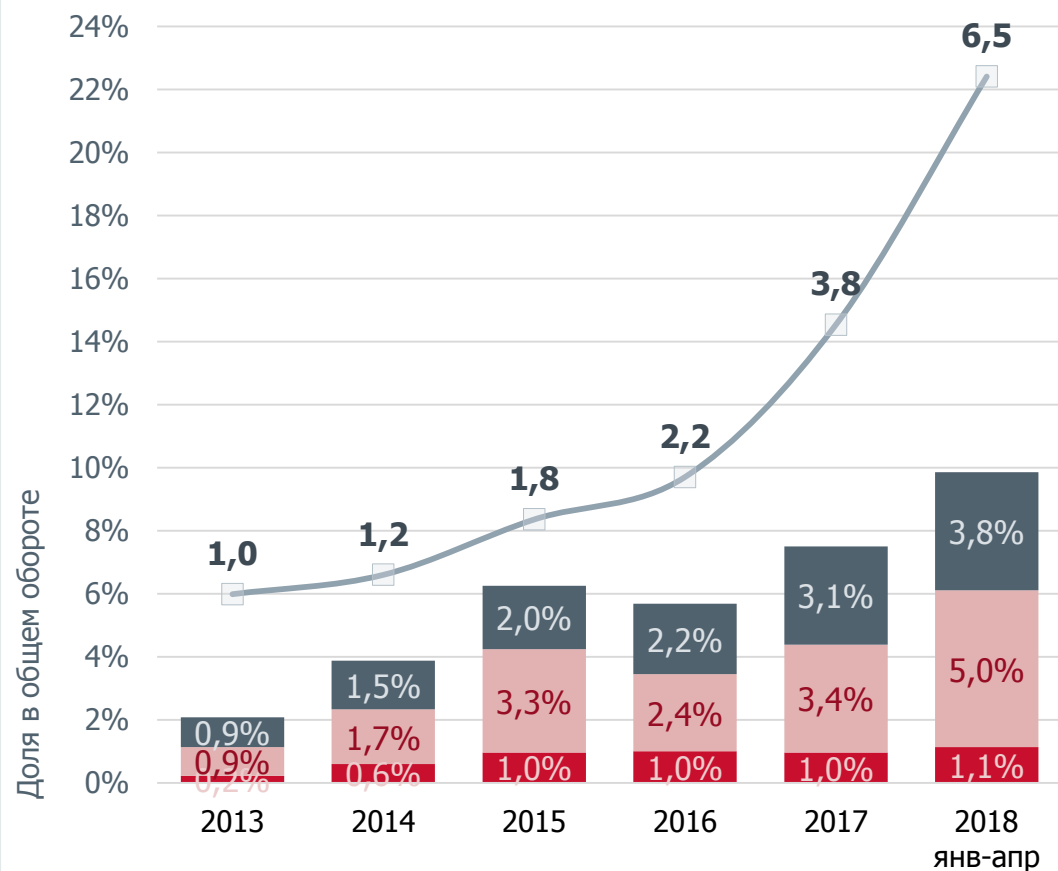
■ НПФ - Резервы

■ НПФ - Накопления

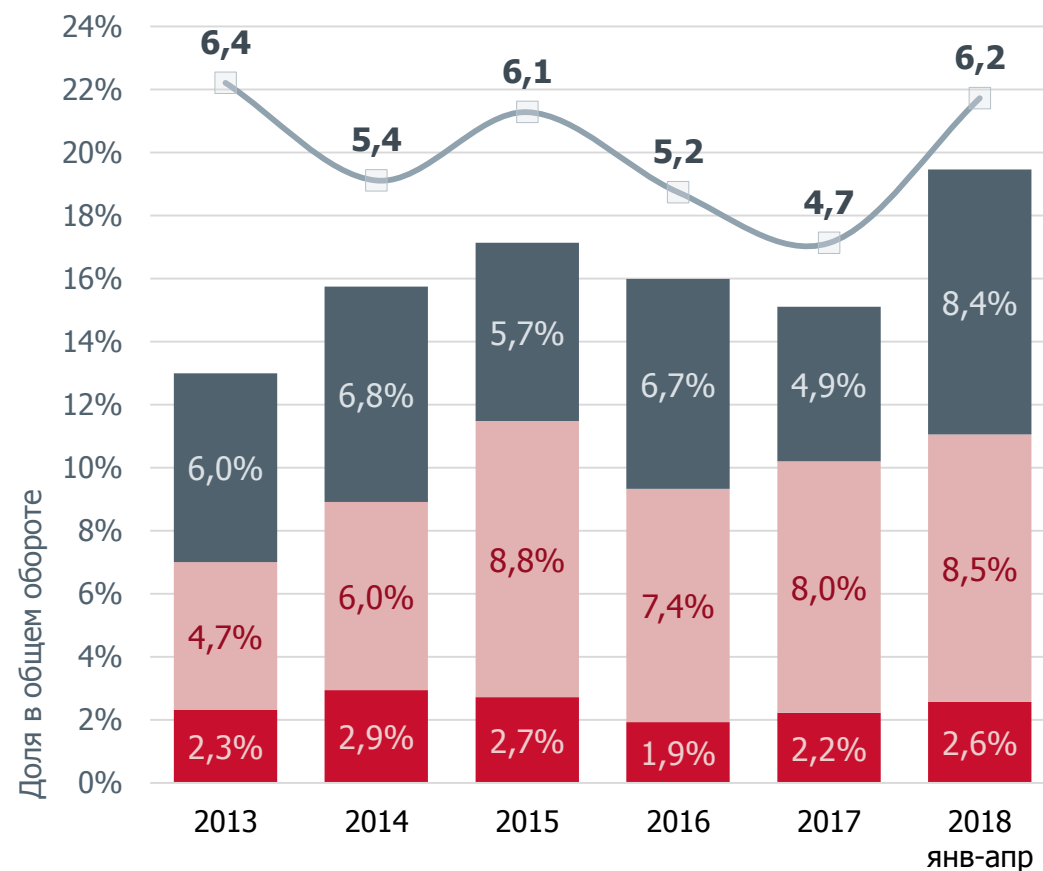
■ Прочее ДУ

— Среднедневной оборот, млрд руб.

## Доля ДУ в обороте ОФЗ



## Доля ДУ в обороте Корп. облигаций





# Проекты 2018+

- **Создание ОТС-платформы**

Smart-поиск контрагентов по сделке

Переговоры в анонимном режиме

Передача ОТС-сделок в организованные торги /в клиринг НКЦ или на расчеты в НРД

- **Переход на электронное взаимодействие между биржей и эмитентом**

Подача эмиссионных документов на листинг с ЭЦП

Отказ от бумажных документов

- **Создание долгового портала**

Калькуляторы расчета цены/доходности и размера затрат на размещение

Новости по облигациям

- **SMA (Sponsored Market Access) на фондовый рынок**

Отдельный идентификатор клиента для доступа к торгам на бирже

Pre-trade проверка заявок клиента на стороне Биржи

Автоматическое снятие заявок при потере подключения

- **Доступ к акциям глобальных компаний и запуск вечерней торговой сессии**

- **Биржевой бук-билдинг, в т.ч. для розничных выпусков облигаций**

Возможность для институциональных и частных инвесторов подавать заявки в книгу через биржу

Контроль заявок со стороны организатора на всех этапах бук-билдинга



# Онлайн регистрация клиента на бирже



## Удаленное открытие счета у брокера и УК

Возможность открытия счета через интернет

ЕСИА  
ГОСУСЛУГИ

Единый сервис (СМЭВ)  
Минкомсвязь  
России



## Работа на биржевом рынке сразу после открытия счета

✓ **Этап I** пакетная обработка запросов на регистрацию клиентов на фондовом и валютном рынках:

- регистрация новых клиентов
- доступна в период проведения торгов (доступ к торгам клиенты получают не позднее, чем через 5 минут)

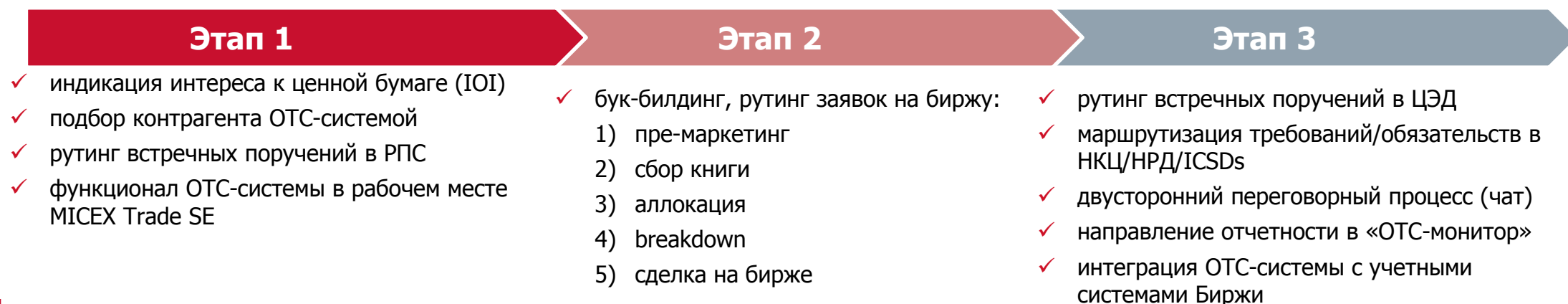


**Этап II** интерактивная регистрация на всех рынках:

- API
- доступна с 9:30 до 23:50 мск
- отклик на вызовы регистрации клиента через API не более 1 сек.



# ОТС-система Московской Биржи



# Приглашаем к тестированию ОТС-системы

Тестовый идентификатор 1 - Управляющий фирмы - MICEX Trade SE (тестовая версия)

Секан Вид Действие Таблица Запрос НКЦ ОТС Сервис Данные Окно Справка

144 - Финансовые инструменты

Код инструмента	Инструмент	Режим	Дата последних торгов	Оценка	Спрос	Предложен	Последняя	Время последней	Объем в последней	Лоты в последней	Код расчетов в последней
RU000A0ZYL2	КОБР-6	T+ Облигации	10.05.2018	100,0130	99,9870	100,0070	100,0310	13:56:56	30 009,30	30 Y1	
RU000A0ZYX5	КОБР-7	T+ Облигации	10.05.2018	100,0160	99,9980	100,0250	100,0330	14:08:00	11 003,63	11 Y1	
RU000A0ZZL2	КОБР-8	T+ Облигации	10.05.2018	100,0160	99,9950		100,0150	14:07:45	13 001,95	13 Y1	
SU24019RMF50	ОФЗ 24019	T+ Облигации	10.05.2018	101,4560	101,4370	101,4410	101,4700	14:04:03	16 235,20	16 Y1	
SU25083RMF55	ОФЗ 25083	T+ Облигации	10.05.2018	100,7660	100,7470		100,7680	14:27:28	5 038,40	5 Y1	
SU26205RMF33	ОФЗ 26205	T+ Облигации	10.05.2018	102,8360	102,8170	102,8210	102,8510	14:04:09	20 570,20	20 Y1	
SU26207RMF39	ОФЗ 26207	T+ Облигации	10.05.2018	105,8370	105,8200	105,8360	105,8370	14:07:51	20 109,03	19 Y1	
SU26208RMF57	ОФЗ 26208	T+ Облигации	10.05.2018	100,9760	100,9560	100,9730	100,9640	14:05:57	18 173,52	18 Y1	
SU26209RMF55	ОФЗ 26209	T+ Облигации	10.05.2018	103,1170	103,1010	103,1310	103,1350	14:07:27	5 156,75	5 Y1	
SU26210RMF33	ОФЗ 26210	T+ Облигации	10.05.2018	100,4150	100,4150	100,4180	100,4150	14:20:58	23 095,45	23 Y1	
SU26211RMF31	ОФЗ 26211	T+ Облигации	10.05.2018	101,0590	101,0370	101,0470	101,0720	14:04:21	8 085,76	8 Y1	
SU26212RMF39	ОФЗ 26212	T+ Облигации	10.05.2018	98,7220	98,7060	98,7070	98,7090	14:13:58	34 548,15		
SU26214RMF55	ОФЗ 26214	T+ Облигации	10.05.2018	99,9580	99,9420	99,9510	99,9730	14:10:03	5 998,38		
SU26215RMF52	ОФЗ 26215	T+ Облигации	10.05.2018	100,9250	100,9080	100,9350	100,9350	14:26:25	16 149,60		
SU26216RMF50	ОФЗ 26216	T+ Облигации	10.05.2018	100,1790	100,1600	100,1900	100,1900	14:14:16	10 019,00		
SU26217RMF38	ОФЗ 26217	T+ Облигации	10.05.2018	102,5970	102,5790	102,5860	102,6140	14:05:15	23 601,22		
SU26218RMF56	ОФЗ 26218	T+ Облигации	10.05.2018	109,6970	109,6750		109,7010	14:21:52	37 298,34		
SU26219RMF54	ОФЗ 26219	T+ Облигации	10.05.2018	103,3280	103,3110	103,3310	103,3440	14:08:45	8 267,52		
SU26220RMF52	ОФЗ 26220	T+ Облигации	10.05.2018	102,0980	102,0770	102,0830	102,0970	14:08:24	17 356,49		
SU26221RMF50	ОФЗ 26221	T+ Облигации	10.05.2018	102,1530	102,1350	102,1630	102,1630	14:27:25	14 302,82		
SU26222RMF58	ОФЗ 26222	T+ Облигации	10.05.2018	100,2510	100,2350	100,2430	100,2480	14:20:28	14 034,72		
SU26223RMF56	ОФЗ 26223	T+ Облигации	10.05.2018	97,7150	97,7000		97,7200	14:19:43	7 817,60		
SU26224RMF54	ОФЗ 26224	T+ Облигации	10.05.2018	97,7970	97,7740		97,8040	14:24:46	8 802,36		
SU26225RMF51	ОФЗ 26225	T+ Облигации	10.05.2018	98,2070	98,1890	98,2030	98,2020	14:07:21	1 964,04		
SU29006RMF52	ОФЗ 29006	T+ Облигации	10.05.2018	107,2640	107,2460	107,2590	107,2740	14:09:39	6 436,44		
SU29007RMF50	ОФЗ 29007	T+ Облигации	10.05.2018	109,8620	109,8420	109,8460	109,8460	14:25:46	16 476,90		
SU29008RMF58	ОФЗ 29008	T+ Облигации	10.05.2018	112,1240	112,1010	112,1160	112,1160	14:24:49	24 665,52		
SU29009RMF56	ОФЗ 29009	T+ Облигации	10.05.2018	116,6960	116,6750	116,6800	116,6770	14:07:33	3 500,31		
SU29010RMF54	ОФЗ 29010	T+ Облигации	10.05.2018	116,7820	116,7610		116,7880	14:25:43	4 671,52		
SU29011RMF52	ОФЗ 29011	T+ Облигации	10.05.2018	102,7620	102,7450	102,7740	102,7720	14:12:07	1 027,72		
SU29012RMF50	ОФЗ 29012	T+ Облигации	10.05.2018	102,9610	102,9440	102,9660	102,9780	14:17:28	15 446,70		
SU46005RMF33	ОФЗ 46005	T+ Облигации	10.05.2018	95,7210	95,7190	95,7220	95,7220	14:09:03	9 189,31		
SU46011RMF51	ОФЗ 46011	T+ Облигации	10.05.2018	113,0190	112,9950	113,0270	113,0270	14:16:04	29 387,02		
SU46012RMF59	ОФЗ 46012	T+ Облигации	10.05.2018	110,9170	110,8960		110,9300	14:28:22	3 327,90		

12 - Заявки

Заявка №	Время заявки	Статус	Тип	Режим	Инструмент	К/П	Цена	Доходность
17 012 216 878	14:20:58	Ак	Л	T+ Облигации	ОФЗ 26210	K	100,4150	6,62
17 012 217 379	14:21:16	Ак	Л	T+ Облигации	ОФЗ 26219	K	100,0000	7,90
17 012 221 645	14:23:53	Ак	Л	T+ Облигации	ОФЗ 29007	K	108,0000	7,84
17 012 221 868	14:24:02	Ак	Л	T+ Облигации	ОФЗ 29007	K	108,0000	7,84
17 012 222 001	14:24:07	Ак	Л	T+ Облигации	ОФЗ 26219	K	100,0000	7,90
17 012 222 181	14:24:13	Ак	Л	T+ Облигации	ОФЗ 26210	K	100,4150	6,62
17 012 222 365	14:24:20	Ак	Л	T+ Облигации	ОФЗ 26210	K	100,4150	6,62
17 012 222 511	14:24:26	Ак	Л	T+ Облигации	ОФЗ 26219	K	100,0000	7,90
17 012 222 655	14:24:31	Ак	Л	T+ Облигации	ОФЗ 26210	K	100,4150	6,62
17 012 223 474	14:25:00	Ак	Л	T+ Облигации	ОФЗ 26209	K	103,1010	6,85
17 012 226 031	14:26:33	Ак	Л	T+ Облигации	ОФЗ 26220	K	102,0770	6,98
17 012 226 498	14:26:50	Ак	Л	T+ Облигации	ОФЗ 26222	K	100,2350	7,18

293 - ОТС: Инструменты

ISIN	Наименование	Номинал	Погашение
XS1269990034	BCS 09/18	80000	10.09.2018
XS1143363940	CBOM 05/25	100000	26.05.2025
RU000A0JVG2	Поллиг602	250	06.06.2018
RU000A0JVF52	БинбанкБ10	1000	02.06.2021
RU000A0JW170	ЮМЗ БО-3	1000	25.12.2018
XS0808636913	TC5-18	1000	06.06.2018
RU000A0JVD5	БинбанкБ05	1000	02.12.2020
RU000A0JVS36	ТрансФ6041	1000	03.09.2025
RU000A0JUS37	ХорусФ БО1	1000	30.07.2019
RU000A0JQXQ9	Еврохим 02	1000	26.06.2018
RU000A0JVV3	СилМашБО-1	1000	15.10.2025
RU000A0JVV1	СилМашБО-2	1000	15.10.2025
RU000A0JVL2	СберБ о6 1	1000	02.01.2026
RU000A0JUV65	ВлгОБ35006	700	30.10.2020
RU000A0JVM00	ПолесБ1	1000	03.07.2025
RU000A0JQCRI	ТрансФ 03	1000	18.09.2019
RU000A0JLVW5	РоснфБ02	1000	28.11.2024
RU000A0JLVX3	РоснфБ03	1000	28.11.2024
RU000A0JLV1	РоснфБ04	1000	28.11.2024
RU000A0JLVX1	ИКСФинБ04	1000	11.10.2022
RU000A0JLV201	РоснфБ08	1000	28.11.2024
RU000A0JLVLE0	РутГидБП1	1000	04.07.2018
RU000A0JLVF7	РутГидБП2	1000	04.07.2018
RU000A0JLVG5	РутГидБП3	1000	04.07.2018
RU000A0JLVW8	МЕТАЛННБ01	1000	21.10.2025
RU000A0JLVW5	ПКЗ 03	1000	23.10.2025
RU000A0JLVW0	КрасЯрКр11	1000	29.10.2019
RU000A0JLV18	МРСЯКенБ04	1000	11.11.2025
RU000A0JLV31	РСХБ БО13	1000	27.09.2024
XS0089375249	RUS-18	1000	24.07.2018
RU000A0JVS08	ИА ТФЕ1 А	470,75	26.03.2047
RU000A0JVG64	ИАСЮ3-1А	432,22	28.12.2041
XS1255387976	KOKS-18	1000	28.12.2018
RU000A0JUNJ4	ИАМКБ2014А	268,95	07.06.2039
RU000A0JVL42	ОФЗ 29006	1000	29.01.2025
XS0981028177	HCF-21	1000	19.04.2021
RU000A0JVG55	АИЖК14-2А2	1000	13.06.2047
RU000A0JX0V1	СилМашБО-5	1000	25.11.2026
RU000A0JQUF8	ЯрОбл 2014	450	24.09.2019
XS0851672435	PSB Fin-7	1000	06.11.2019
RU000A0JWU47	ТрансФ6034	1000	30.09.2024
RU000A0JUV39	ТрансФ6036	1000	23.10.2024
RU000A0JUD67	ДельфинБ01	1000	17.12.2020
RU000A0JUM8	СамолетБП3	1000	17.12.2021
RU000A0JVE9	СберБ БО37	1000	30.09.2021
XS1502188375	RZD-23 RUB	100000	07.10.2023
RU000A0JVC7	АИЖК14-3А1	525,84	16.06.2047
RU000A0JVN6	ПВБ 1-ИП-А	584,62	27.04.2048
RU000A0JRSW5	ВТБ ЗИТА	251,11	26.11.2043
RU000A0JUC35	АИЖК-10 А2	140,38	20.11.2042
RU000A0JLW8	ИА АТБ А	122,67	26.04.2045
RU000A0JXS51	Акрон Б1Р2	1000	25.05.2027
XS0625516157	KZB-18	1000	11.05.2018
RU000A0JUCG5	АИЖК-13 А1	130,53	09.09.2045
RU000A0JLW6	СКЗ ЕЗ_13	1000	22.06.2021

Ввод запроса

Купити Продать 2 way

Тип: ☒ Indication ☐ Котировка ☐ Ордер

Инструмент:

РоснфБ03

Цена, %:

Количество, шт.:

Валюта расчетов: EUR

Площадка:

Торговый счет:

Код клиента:

Код расчетов:

Тип расчетов:

За чей счет:

Дата расчетов:

Дата поставки:

Отправить запрос

Отправка: ☒ Адресат ☐ Подбор ☐ Всем

Контрагенты:

Списки партнеров:

МФД, Райффайзенбанк

☒ Не показывать меня

Время действия:

Срок действия до:

Закрыть

MICEX Trade SE

# Облигационный портал на сайте Московской Биржи

- **Страница новостей**  
новости по облигациям и эмитентам облигаций
- **Календарь облигационных выплат**  
оферты, купоны, погашения и амортизации
- **Расчет доходности/цены**  
расчет цены по доходности и наоборот
- **Моделирование эмиссии**  
оценка стоимости размещения выпуска(ов) облигаций
- **Режимы и периоды торгов**
- **Описание инструментов**

**Моделирование эмиссии**

Для подсчета необходимо ввести все три значения

Срок до погашения (лет)	0,0000
Ставка купонов, %	0,0000
Частота выплаты купонов в год	0

Для подсчета необходимо ввести одно из трех значений

<input type="radio"/> Цена, % от номинала	0,0000
<input type="radio"/> Эффективная доходность к погашению, %	0,0000
<input type="radio"/> Номинальная доходность к погашению, %	0,0000

**Рассчитать**

**Расчет стоимости для размещения облигаций**

Для расчетов допущены следующие условия:

- При расчете стоимости услуг НРД считаем, что документооборот происходит в электронном виде
- Количество сделок используется для расчета среднего объема сделки, что влияет на тариф фондового рынка.

Другие калькуляторы тарифов:

- Калькулятор листинга
- Калькулятор НРД

**ПАРАМЕТРЫ ЭМИТЕНТА**

Сумма хранящихся в НРД сертификатов облигаций эмитента к моменту нового выпуска 0,00 млн руб. по номинальной стоимости

**ПАРАМЕТРЫ ВЫПУСКОВ**

Выпуски в рамках программы биржевых облигаций Нет

Предварительное рассмотрение документов программы биржевых облигаций Нет

№ выпуска	Дата размещения	Дата погашения	Номинальный объем, млн. руб.	Вид облигации	Тип облигации	Количество сделок при размещении	Предварительное рассмотрение документов по биржевым облигациям	Затраты в % от объема	Затраты в % от объема по году
Выпуск 1	27.11.2017	27.11.2018	1000,00	Биржевые	Купонные	Любое ко	Нет		✗
Выпуск 2	27.11.2017	27.11.2018		Биржевые	Купонные	Любое ко	Нет		✗
Выпуск 3	27.11.2017	27.11.2018		Биржевые	Купонные	Любое ко	Нет		✗

**Рассчитать**

**РАССЧИТАННАЯ СТОИМОСТЬ**

Листинг

НРД

ФР

Всего

**Заказать**

Дней до погашения: 3650 **ОК**



# Доступ к акциям глобальных компаний и запуск вечерней торговой сессии



- Доступ к наиболее ликвидным глобальным акциями
- Отсутствие требований по **квалификации инвесторов**
- Возможность использовать **налоговые льготы: ИИС/трехлетняя льгота**



- Возможность совершения операций на рынке акций **до 23.50МСК**
- Возможность регистрации клиентов на Фондовом рынке **до 23.50МСК**
- Возможность дополнительных инвестиционных стратегий

# Заявление об ограничении ответственности

НЕ ДЛЯ ПУБЛИКАЦИИ ИЛИ РАСПРОСТРАНЕНИЯ ПОЛНОСТЬЮ ИЛИ В ЧАСТИ В США, АВСТРАЛИИ, КАНАДЕ ИЛИ ЯПОНИИ.

- Настоящая презентация была подготовлена и выпущена Публичным акционерным обществом «Московская Биржа ММВБ-РТС» (далее – «Компания»). Если нет какой-либо оговорки об ином, то Компания считается источником всей информации, изложенной в настоящем документе. Данная информация предоставляется по состоянию на дату настоящего документа и может быть изменена без какого-либо уведомления.
- Настоящая презентация либо ее копии не могут быть перемещены или перевезены в Соединенные Штаты Америки или на их зависимые и иные территории или прямо или косвенно распространены в Соединенных Штатах Америки или на их зависимых и иных территориях в соответствии с Положением S Закона США о ценных бумагах 1933 г., с учетом изменений и дополнений (далее – «Закон о ценных бумагах»), за исключением случаев распространения настоящей презентации среди «квалифицированных институциональных покупателей» в значении Правила 144A Закона о ценных бумагах. Любой случай несоблюдения данных ограничений может считаться нарушением законодательства Соединенных Штатов о ценных бумагах. Данная презентация не является офертой или продажей ценных бумаг в Соединенных Штатах. Группа Московской Биржи не зарегистрировала и не намерена регистрировать никакие ценные бумаги в Соединенных Штатах или осуществлять публичное предложение ценных бумаг в Соединенных Штатах.
- Настоящая презентация не представляет собой рекламу или публичное предложение ценных бумаг в какой-либо юрисдикции. Данная презентация не предназначена для публичного распространения в какой-либо юрисдикции. Доступ к настоящему документу предназначен только для заинтересованных лиц на том основании, что: (А) если данные лица являются гражданами Соединенного Королевства либо зарегистрированы в Соединенном Королевстве, то они попадают под действие статей 19 и 49 Приказа 2005 г., изданного на основании Закона «О финансовых услугах и рынках» 2000 г. (Финансовая реклама); или (Б) данные лица находятся за пределами Соединенного Королевства, и в соответствии с действующим законодательством имеют право на получение настоящего документа. Получатели данного документа в юрисдикциях за пределами Соединенного Королевства должны узнать и соблюдать применимые требования законодательства.
- Данный документ не является, не формирует и не должен рассматриваться в качестве предложения или же приглашения для продажи или участия в подписке, или же, как побуждение к приобретению или же к подписке на какие-либо ценные бумаги, а также этот документ или его часть или же факт его распространения не являются основанием и на них нельзя полагаться в связи с каким-либо предложением, договором, обязательством или же инвестиционным решением, связанными с ним, равно как и он не является рекомендацией относительно ценных бумаг компании.
- Изложенная в данном документе информация не являлась предметом независимой проверки. В нем также не содержится каких-либо заверений или гарантий, сформулированных или подразумеваемых и никто не должен полагаться на достоверность, точность и полноту информации или мнения, изложенного здесь. Никто из Компании или каких-либо ее дочерних обществ или аффилированных лиц или их директоров, сотрудников или работников, консультантов или их представителей не принимает какой-либо ответственности (независимо от того, возникла ли она в результате халатности или чего-то другого), прямо или косвенно связанной с использованием этого документа или иным образом возникшей из него.
- Данная презентация содержит прогнозные заявления. Все включенные в настоящую презентацию заявления, за исключением заявлений об исторических фактах, включая, но, не ограничиваясь, заявлениями, относящимися к нашему финансовому положению, бизнес-стратегии, планам менеджмента и целям по будущим операциям являются прогнозными заявлениями. Эти прогнозные заявления включают в себя известные и неизвестные риски, факторы неопределенности и иные факторы, которые могут стать причиной того, что наши нынешние показатели, достижения, свершения или же производственные показатели, будут существенно отличаться от тех, которые сформулированы или подразумеваются под этими прогнозными заявлениями. Данные прогнозные заявления основаны на многочисленных презумпциях относительно нашей нынешней и будущей бизнес-стратегии и среды, в которой мы ожидаем осуществлять свою деятельность в будущем. Важнейшими факторами, которые могут повлиять на наши нынешние показатели, достижения, свершения или же производственные показатели, которые могут существенно отличаться от тех, которые сформулированы или подразумеваются этими прогнозными заявлениями являются, помимо иных факторов, следующие:
  - восприятие рыночных услуг, предоставляемых Компанией и ее дочерними обществами;
  - волатильность (а) Российской экономики и рынка ценных бумаг и (b) секторов с высоким уровнем конкуренции, в которых Компания и ее дочерние общества осуществляют свою деятельность;
  - изменения в (а) отечественном и международном законодательстве и налоговом регулировании и (b) государственных программах, относящихся к финансовым рынкам и рынкам ценных бумаг;
  - ростом уровня конкуренции со стороны новых игроков на рынке России;
  - способность успевать за быстрыми изменениями в научно-технической среде, включая способность использовать расширенные функциональные возможности, которые популярны среди клиентов Компании и ее дочерних обществ;
  - способность сохранять преемственность процесса внедрения новых конкурентных продуктов и услуг, равно как и поддержка конкурентоспособности;
  - способность привлекать новых клиентов на отечественный рынок и в зарубежных юрисдикциях;
  - способность увеличивать предложение продукции в зарубежных юрисдикциях.

Прогнозные заявления делаются только на дату настоящей презентации, и мы точно отрицаем наличие любых обязательств по обновлению или пересмотру прогнозных заявлений в настоящей презентации в связи с изменениями наших ожиданий, или перемен в условиях или обстоятельствах, на которых основаны эти прогнозные заявления.

