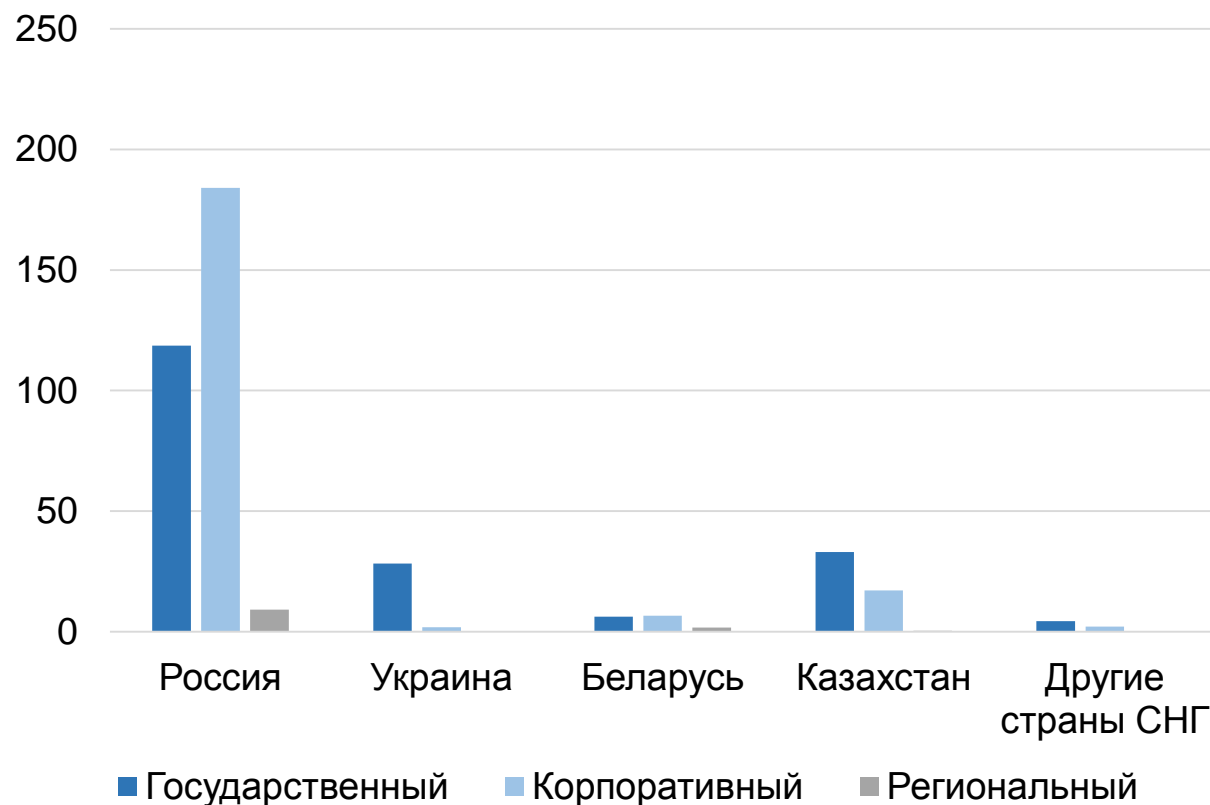




Долговые рынки стран СНГ

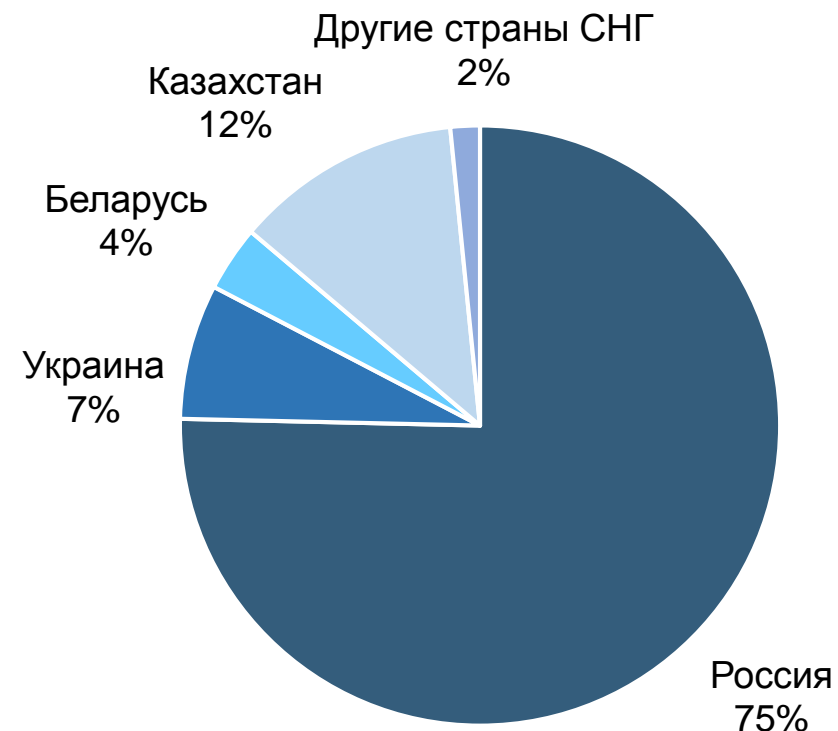
Статистика по долговым рынкам СНГ

Объем, \$ млрд



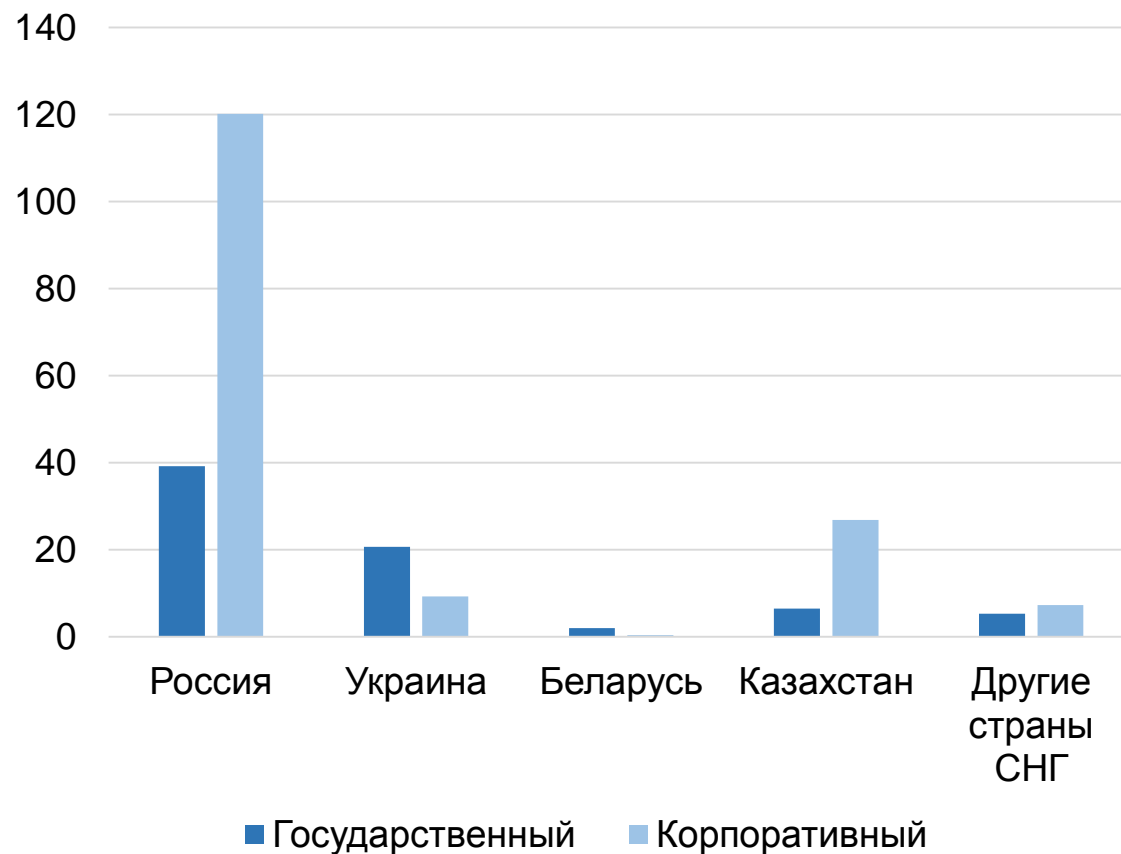
Внутренний
рынок
\$ 414 млрд

Структура

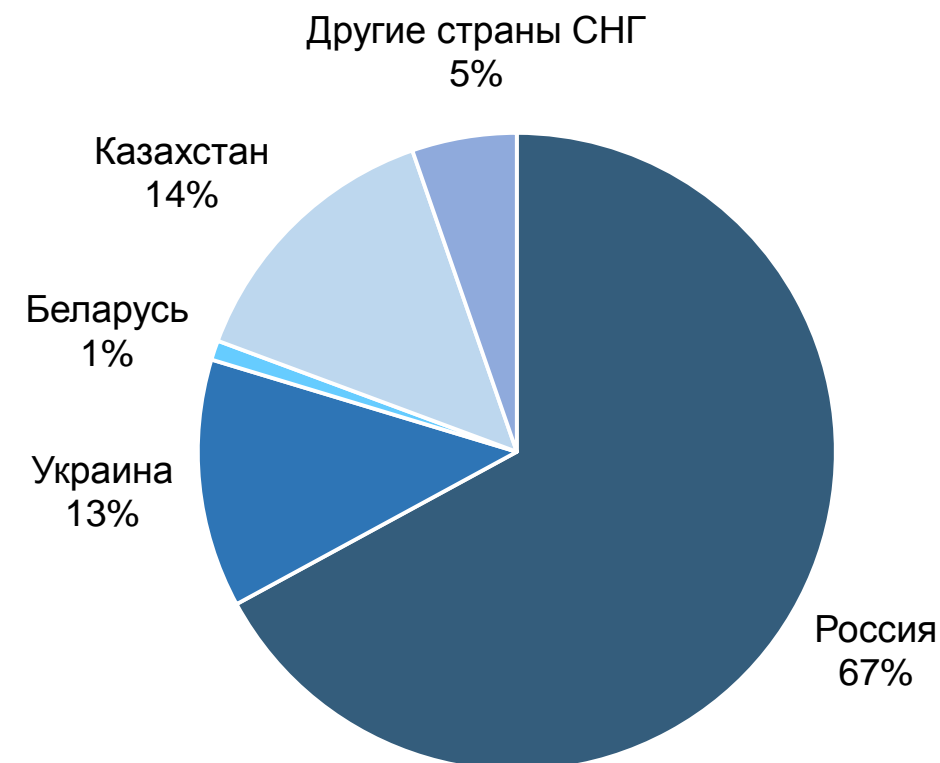


Статистика по долговым рынкам СНГ (2)

Объем, млрд долл.



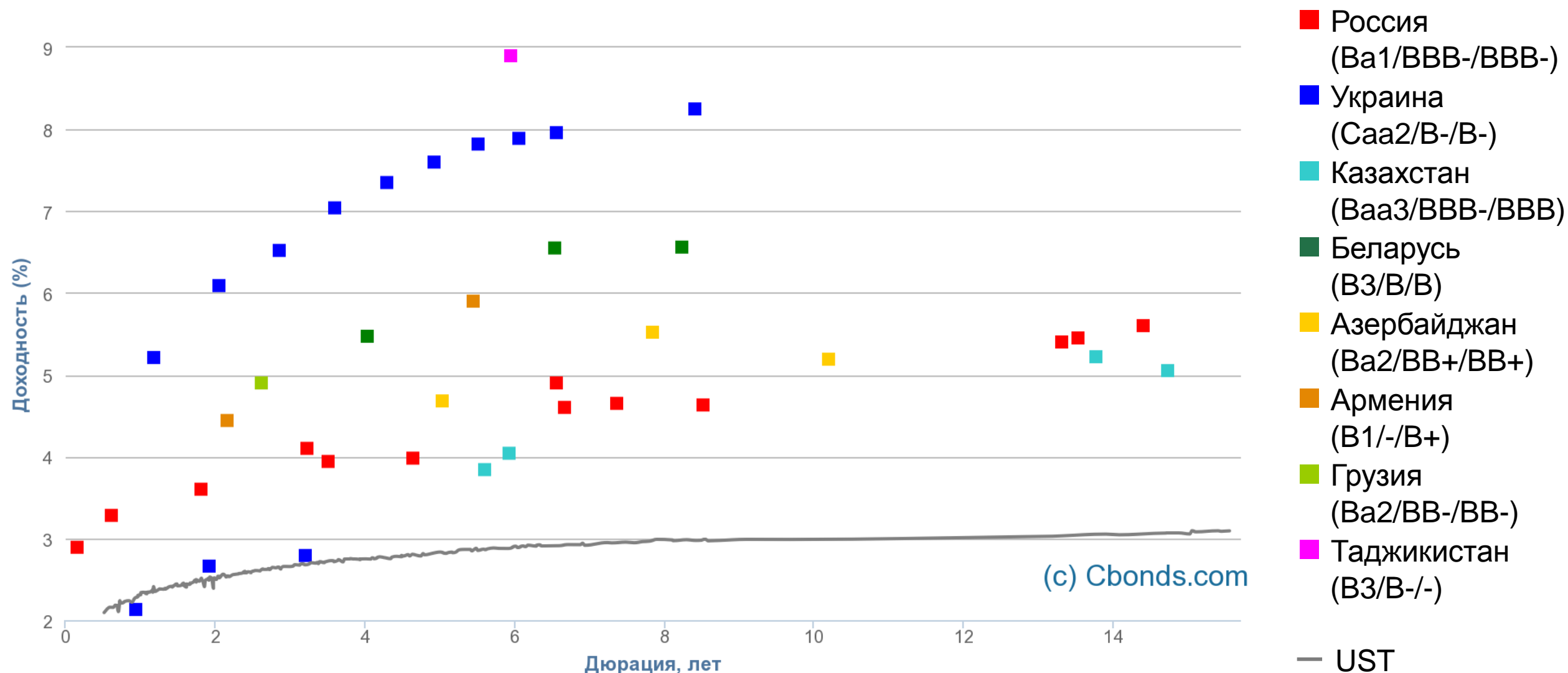
Структура



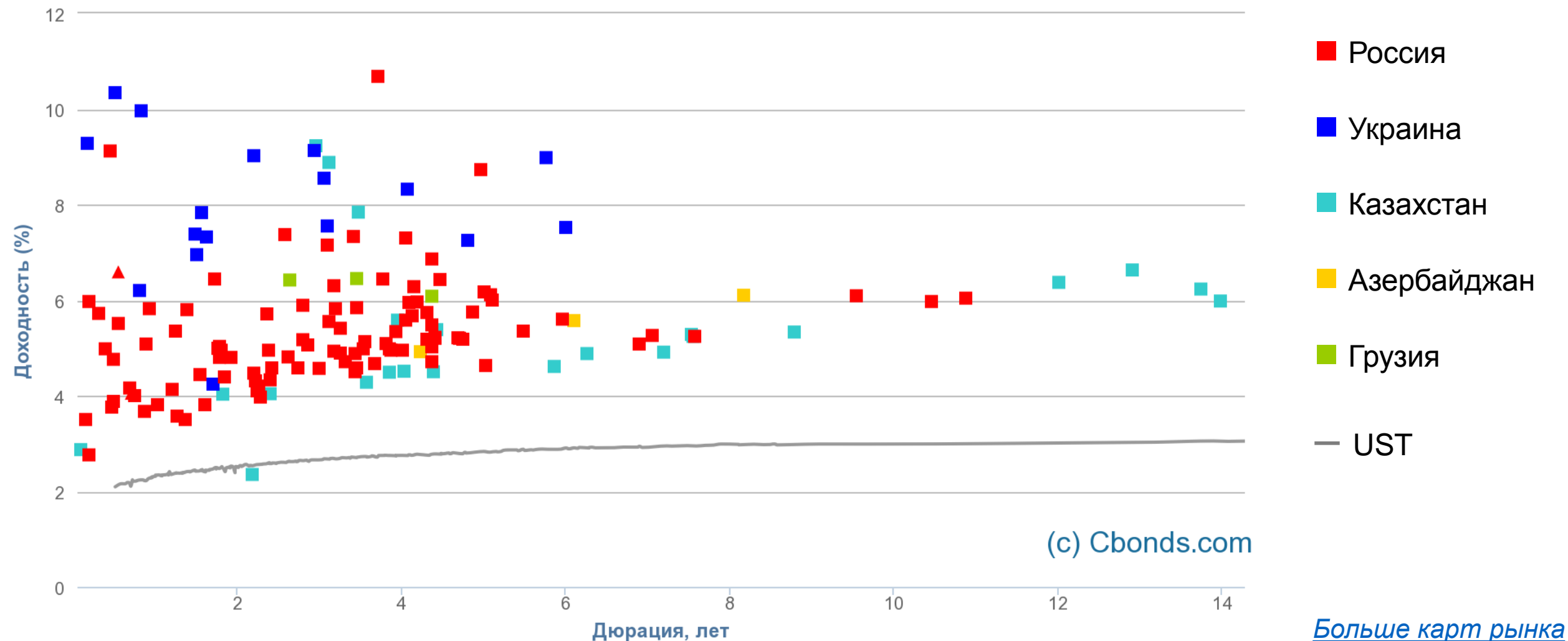
Внешний
рынок

\$ 238 млрд

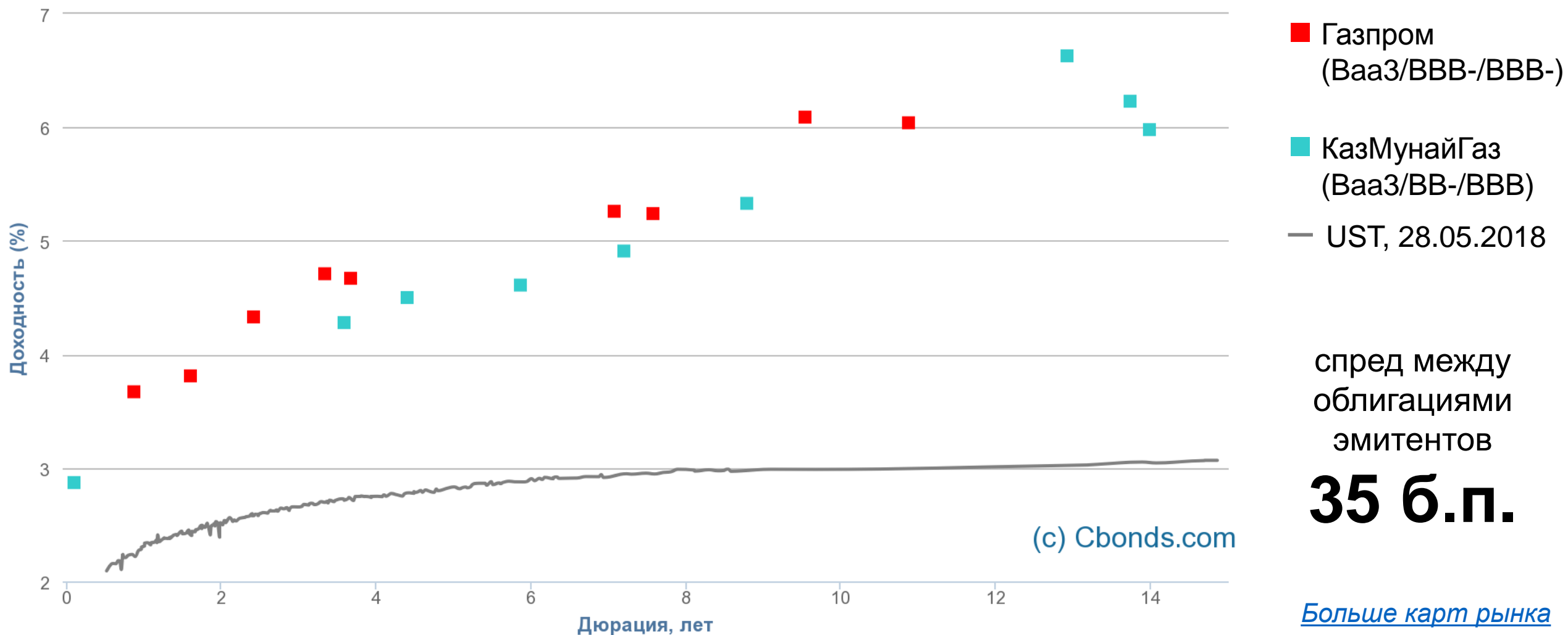
Государственные еврооблигации, USD (Cbonds Estimation, 28.05.2018)



Корпоративные еврооблигации, USD (Cbonds Estimation, 28.05.2018)



Корпоративный сектор: санкционные риски



Индексы эффективной доходности государственных еврооблигаций



Спреды между
Россией и СНГ:

май 2017 – 86 б.п.

май 2018 – 40 б.п

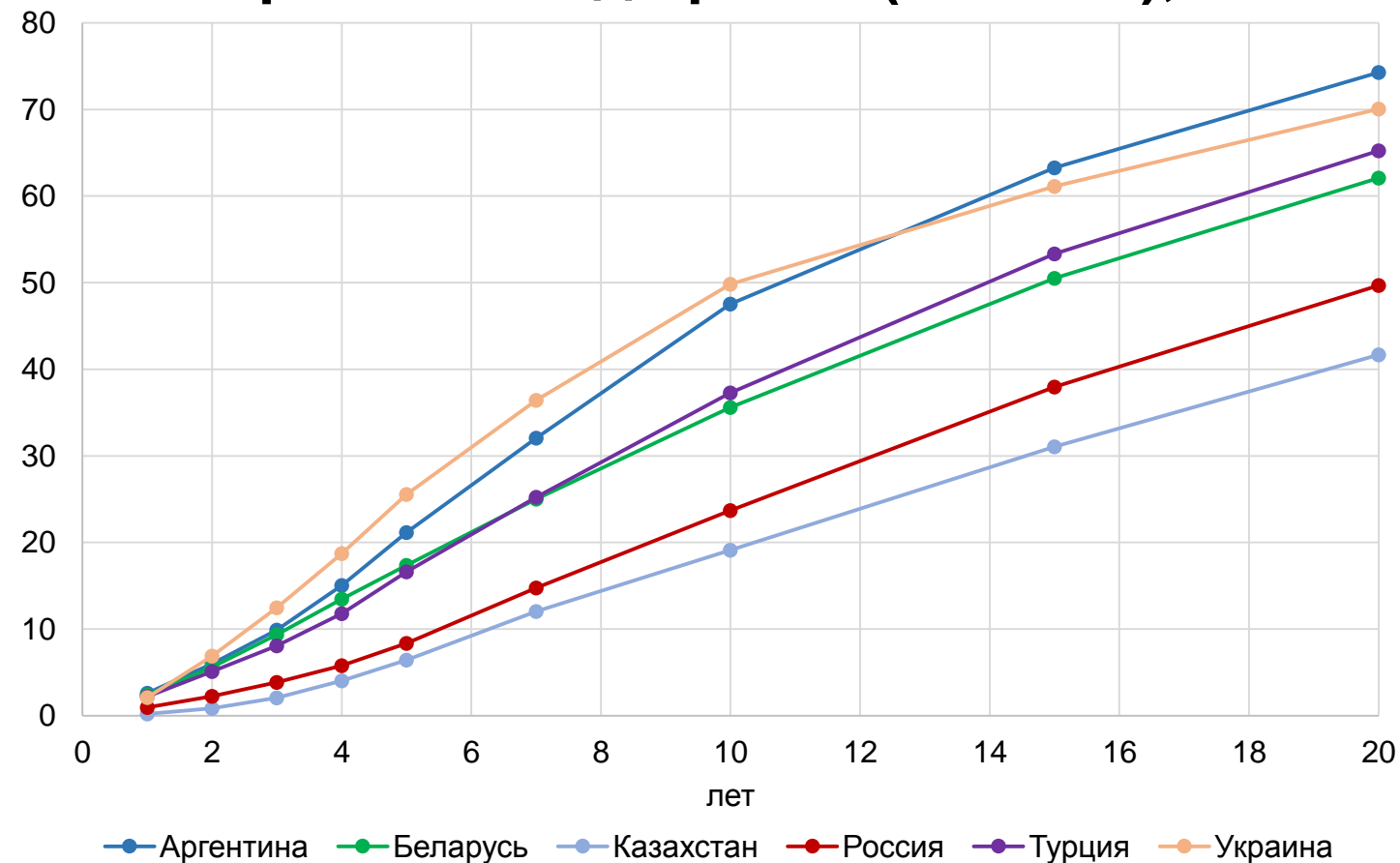
[Индексы Cbonds](#)

CDS и вероятность дефолта

CDS 5Y

Страна	28.05.18	Изменение с начала года	
Россия	124,42	9,7	8,46%
Украина	409,54	-12,19	-2,89%
Казахстан	93,38	-14,12	-13,13%
Беларусь	272,37	-97,28	-26,32%
Турция	257,29	97,26	60,78%
Аргентина	333,13	104,51	45,71%

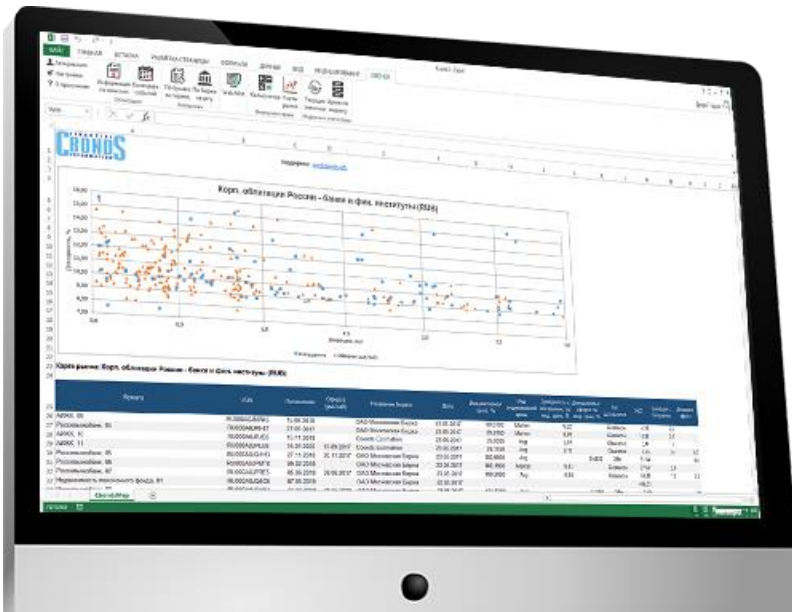
Вероятность дефолта (28.05.18), %



Надстройка для MS Excel

CBONDS ADD-IN

данные Cbonds
прямо в Excel



Информация по облигации

параметры выпуска, котировки
участников рынка, денежный
поток и оферты



Информация по акции

параметры бумаги, биржевые
котировки, дивиденды



Биржевые котировки

по каждой из 150 000 бумаг за период
по каждой из 150 бирж на дату



Индексы

250 региональных индексов
семейства Cbonds и статистика
долговых рынков



Watchlist

мониторинг избранных эмиссий
по 30 параметрам



Калькулятор

расчет доходности и дюрации,
выпуклости и стоимости одного б.п.



Календарь событий

размещения, выплаты купонов и
амортизация, оферты и
погашения

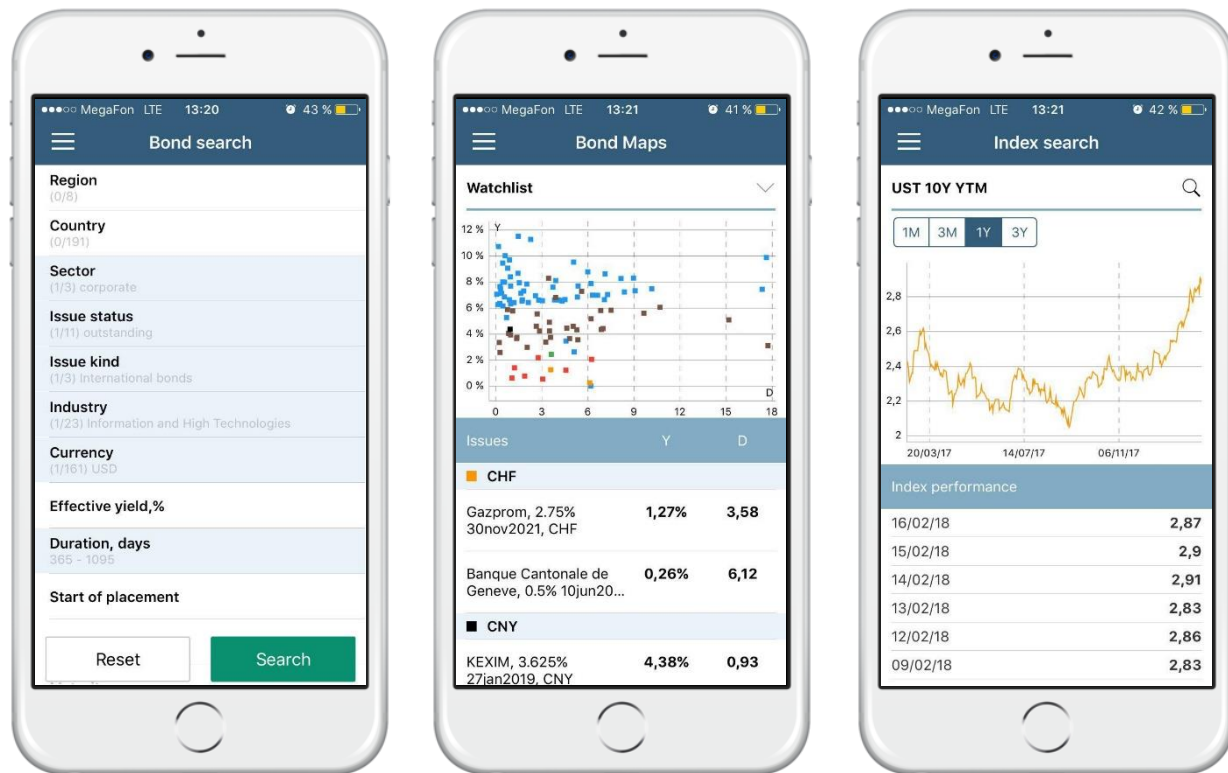


Карты рынка

130 различных карт по
странам, секторам и отраслям

Подробнее: [страница продукта](#), [руководство пользователя](#)

Мобильное приложение Cbonds



- ✓ Быстрый поиск облигаций и еврооблигаций (более 200 тысяч) по наименованию эмитента/эмиссии
- ✓ Информация по эмиссии: параметров выпуска, графики архивных котировок и доходностей «Cbonds Estimation», биржевых и внебиржевых котировок от участников рынка
- ✓ Расширенный поиск эмиссий облигаций по региону, стране, сектору, отрасли, валюте, эмитенту, по доходности и дюрации, по дате размещения и погашения
- ✓ Watchlist (включая карту рынка по эмиссиям WL на стартовой странице)
- ✓ 130 предустановленных карт рынка по рынкам облигаций и еврооблигаций в координатах Доходность/Дюрация
- ✓ Графики, текущие и архивные значения по более чем 5000 индексов и индикаторов долговых рынков
- ✓ Индексы рынка облигаций Cbonds (IFX-Cbonds, Cbonds-Muni, Euro-Cbonds) и статистика по долговым рынкам (объемы рынков, новые выпуски и др)

Контактная информация



Дмитрий Титаренко

Начальник отдела долговых рынков
России и стран СНГ

Тел: + 7 (812) 336 9721 *125
email: d.titarenko@cbonds.info