



МОСКОВСКАЯ МЕЖДУНАРОДНАЯ  
ВАЛЮТНАЯ АССОЦИАЦИЯ

---

# РОССИЙСКИЕ БАНКИ: КВЕСТ НА ВЫЖИВАНИЕ

---

Алексей Мамонтов,  
Президент ММБА,  
Глава Финансового Содружества

XVI Российский облигационный конгресс  
Санкт-Петербург, 7 декабря 2018 года

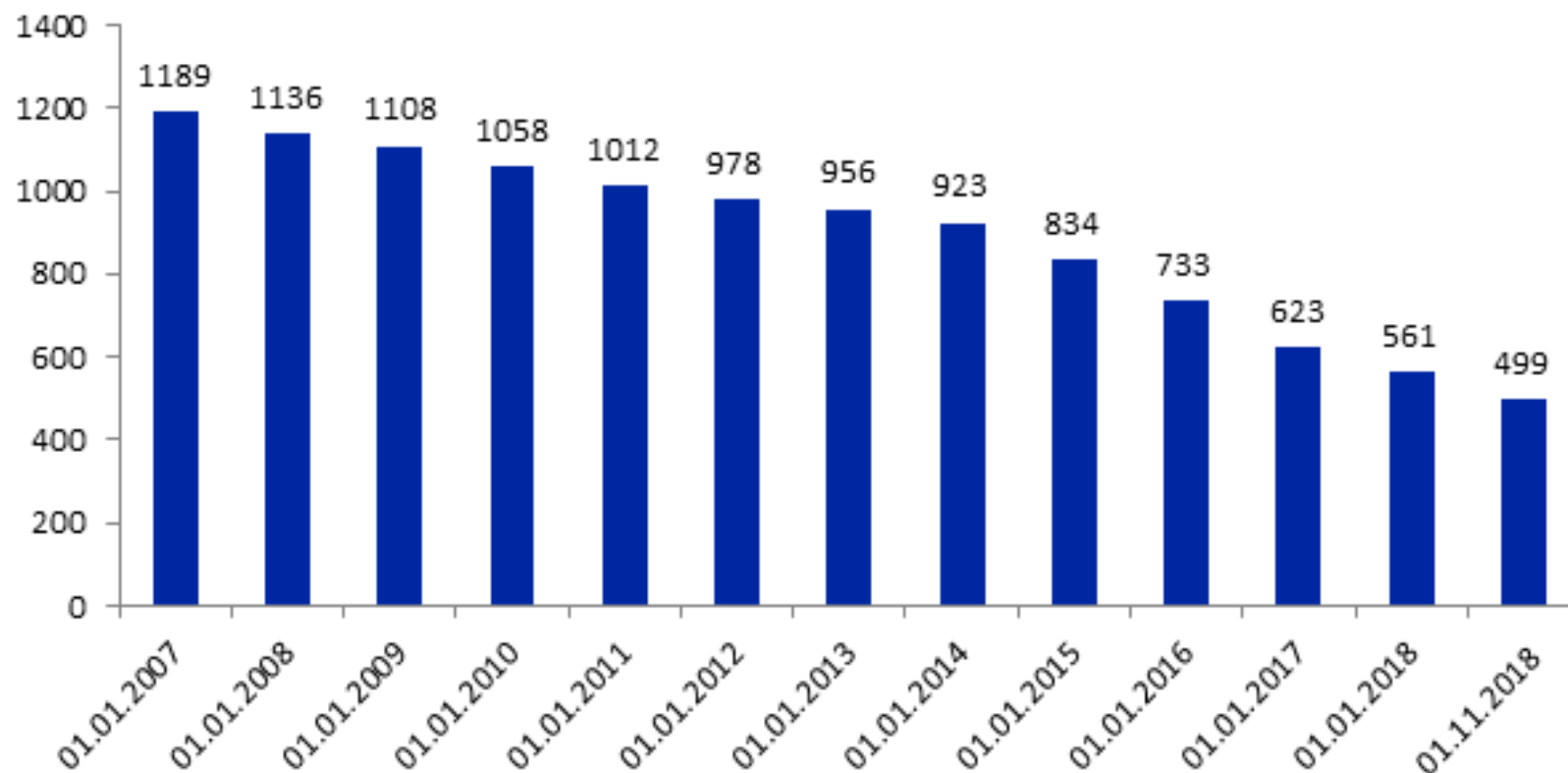
## Федеральный закон от 10.07.2002 № 86-ФЗ «О Центральном банке Российской Федерации»



Целями деятельности  
Банка России являются:

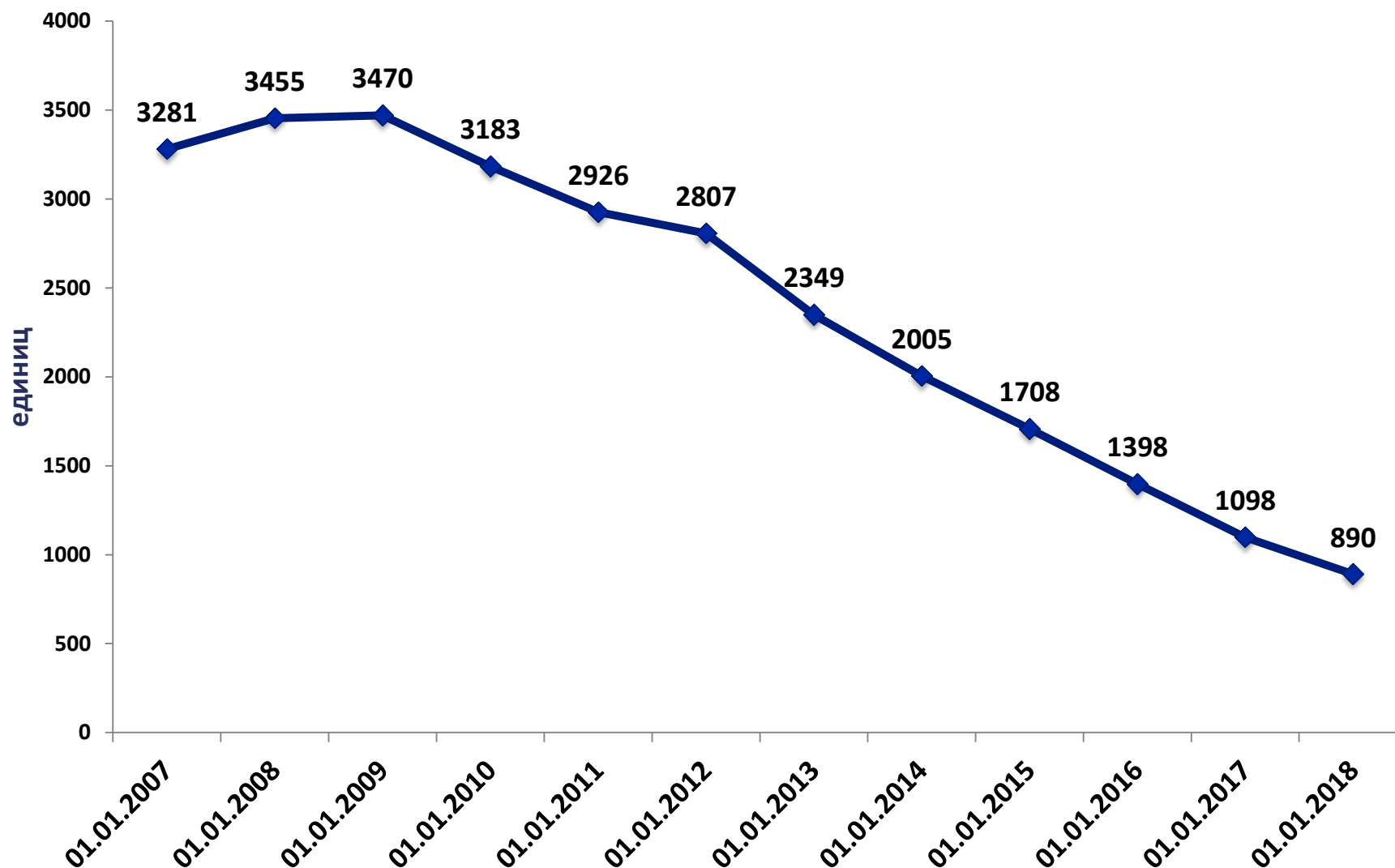
- развитие и укрепление банковской системы Российской Федерации;
- развитие финансового рынка Российской Федерации;

### ■ Количество кредитных организаций

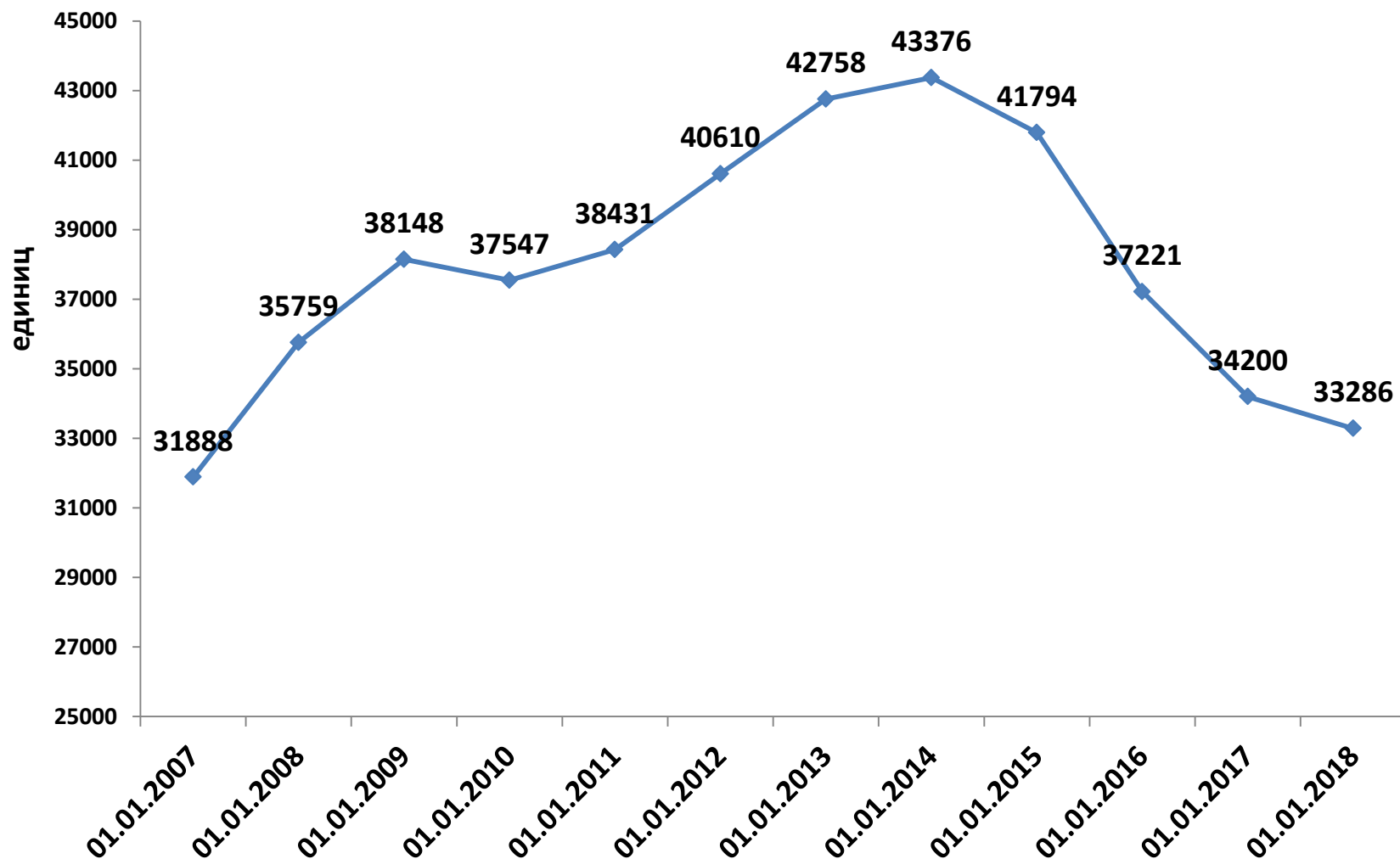


Показатель	01.01.07	01.01.08	01.01.09	01.01.10	01.01.11	01.01.12	01.01.13	01.01.14	01.01.15	01.01.16	01.01.17	01.01.18	01.11.18
Количество кредитных организаций	1189	1136	1108	1058	1012	978	956	923	824	733	623	561	499

# ◆ Количество филиалов кредитных организаций на территории РФ



## ◆ Количество внутренних структурных подразделений кредитных организаций

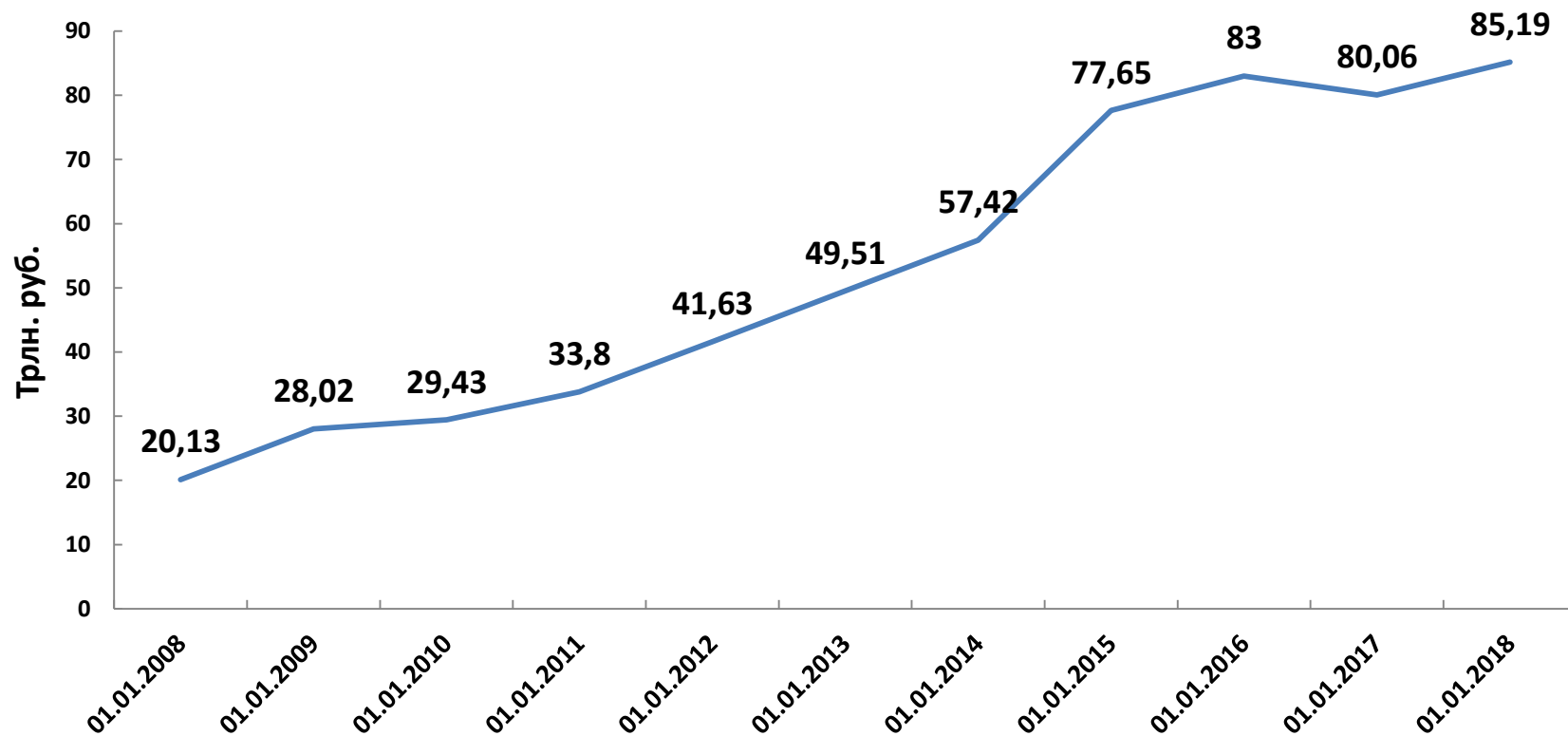


**На 01.01.2018 в 16 из 85 субъектов РФ местных кредитных организаций не осталось вовсе, в 17 – только одна.**



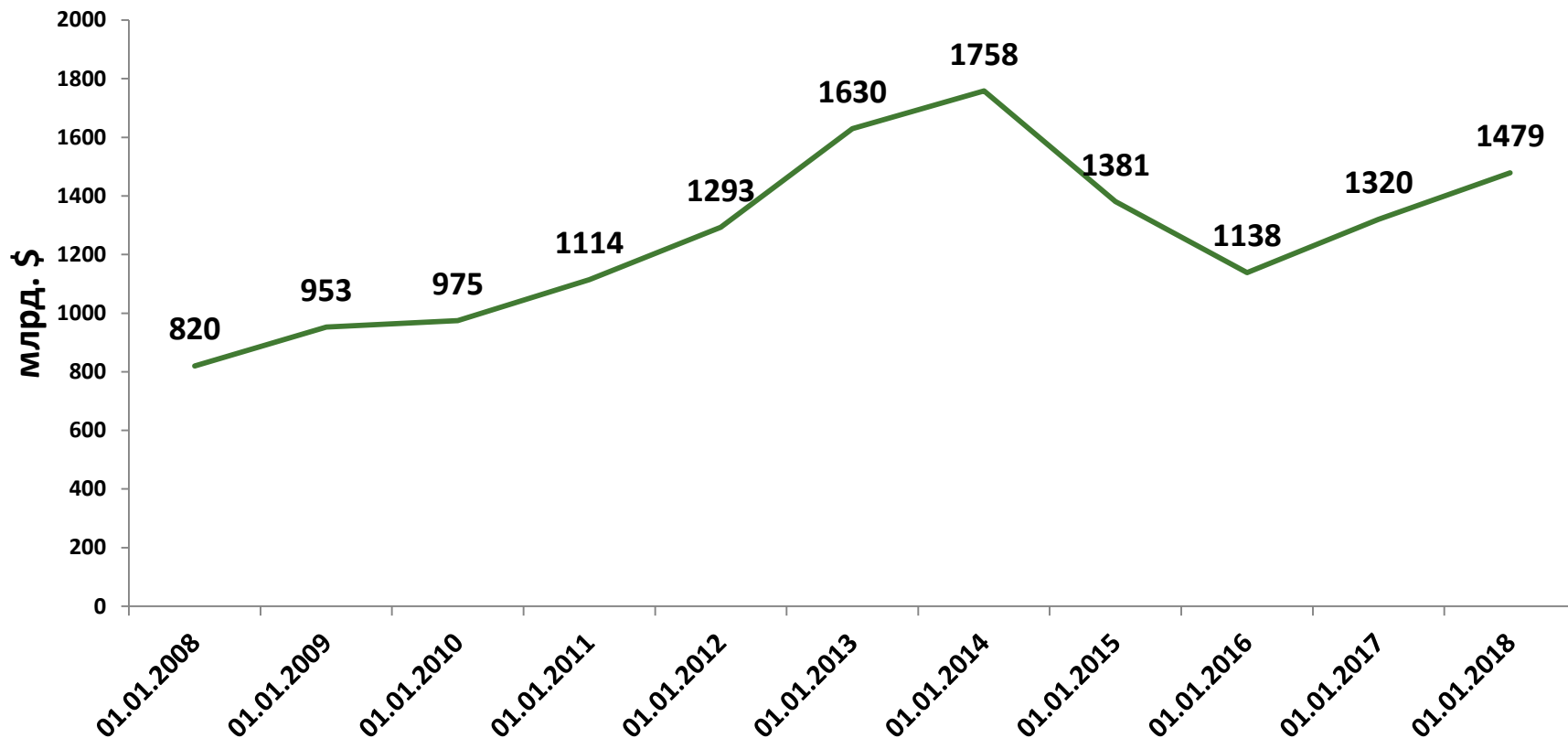
**Доля кредитов, выданных 30 крупнейшими банками Москвы и Санкт-Петербурга, в общем объёме корпоративного портфеля составила 76%.**

— Активы в трлн. руб.



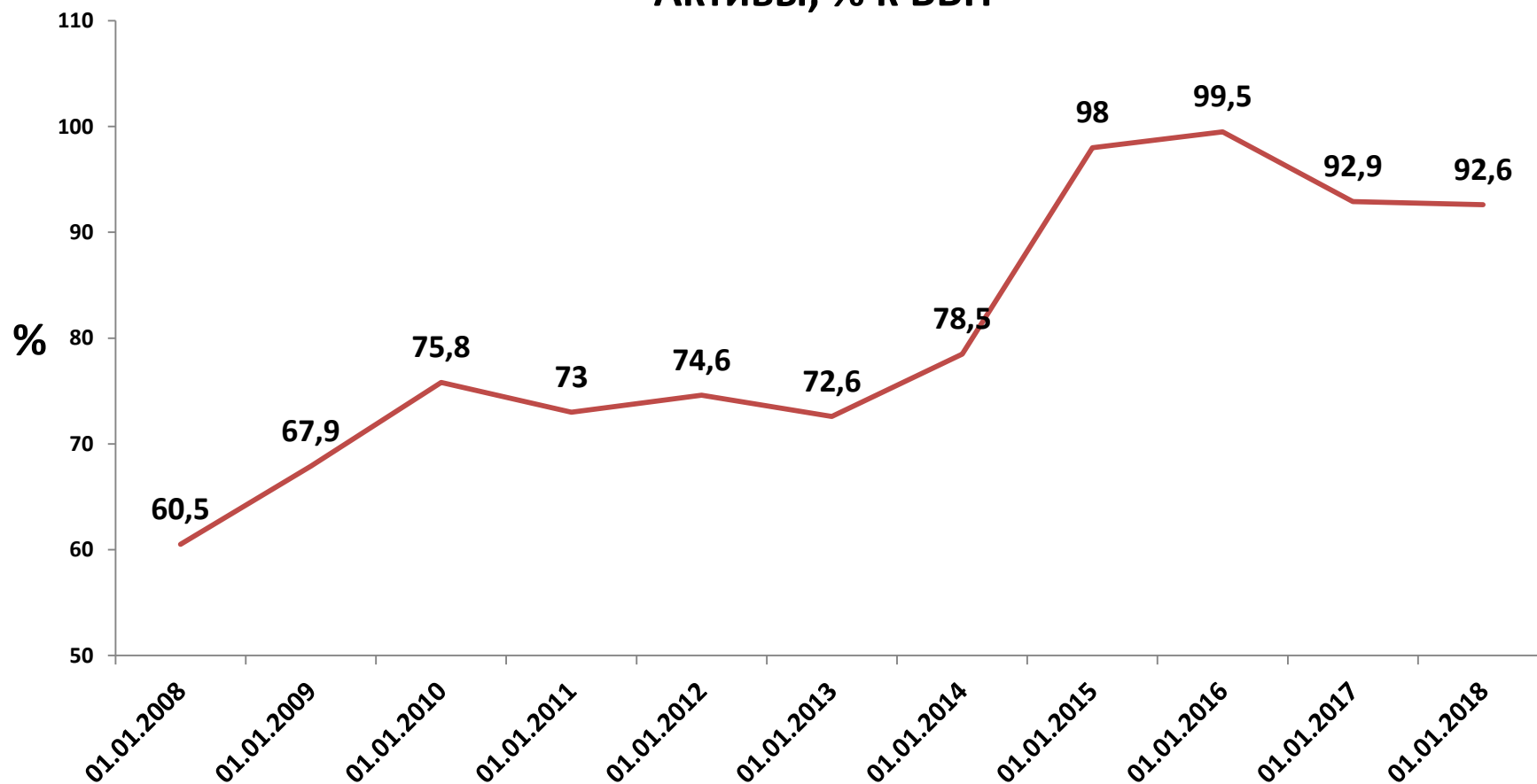
Показатель	01.01.08	01.01.09	01.01.10	01.01.11	01.01.12	01.01.13	01.01.14	01.01.15	01.01.16	01.01.17	01.01.18
Активы (трлн. руб.)	20,13	28,02	29,43	33,80	41,63	49,51	57,42	77,65	83,00	80,06	85,19

# — Активы в млрд. долл. США



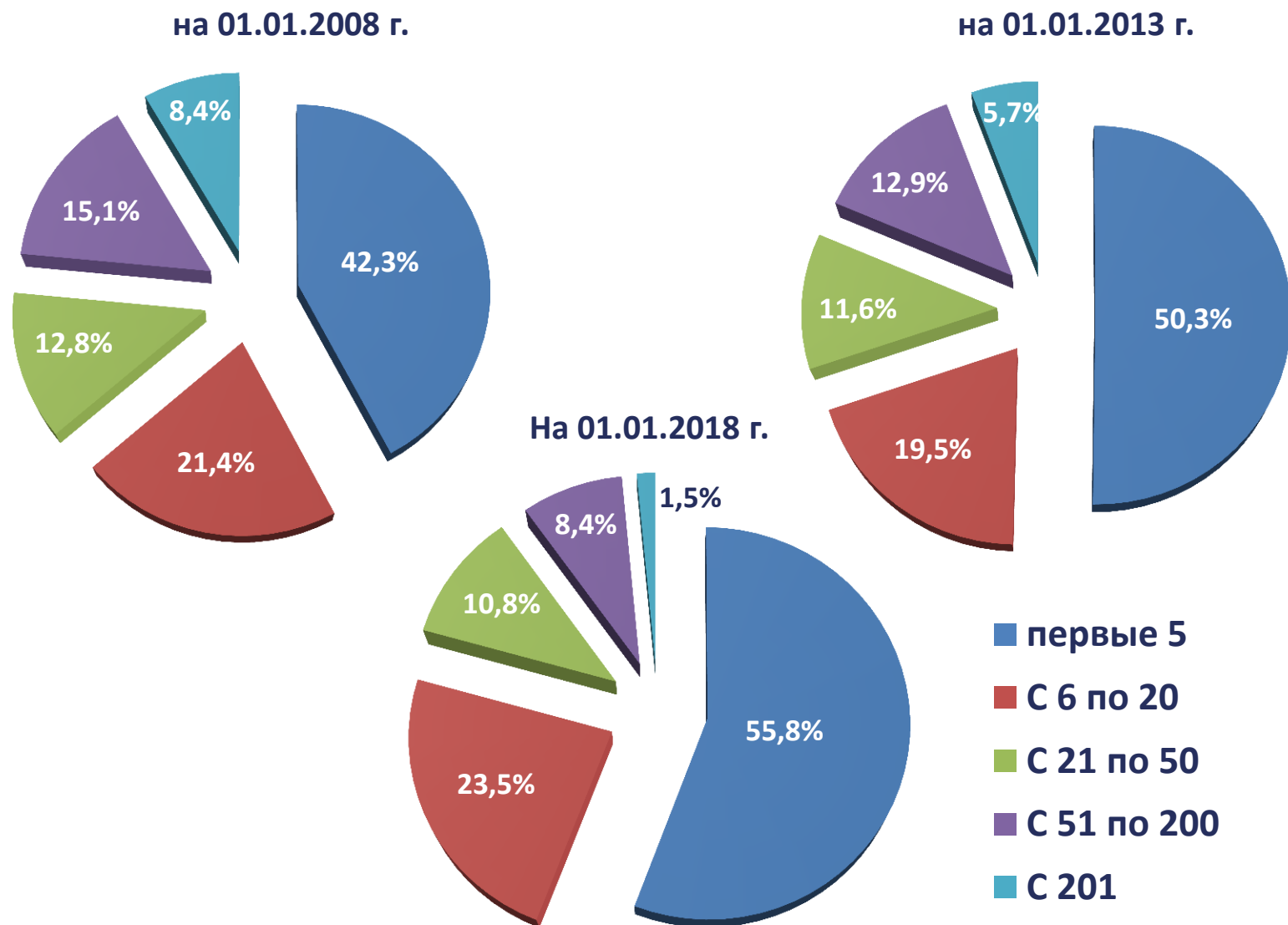
Показатель	01.01.08	01.01.09	01.01.10	01.01.11	01.01.12	01.01.13	01.01.14	01.01.15	01.01.16	01.01.17	01.01.18
Активы (млрд. \$ США)	820	953	975	1114	1293	1630	1758	1381	1138	1320	1479



**Активы, % к ВВП**


Активы	01.01.08	01.01.09	01.01.10	01.01.11	01.01.12	01.01.13	01.01.14	01.01.15	01.01.16	01.01.17	01.01.18
% к ВВП	60,5%	67,9%	75,8%	73,0%	74,6%	72,6%	78,5%	98,0%	99,5%	92,9%	92,6%

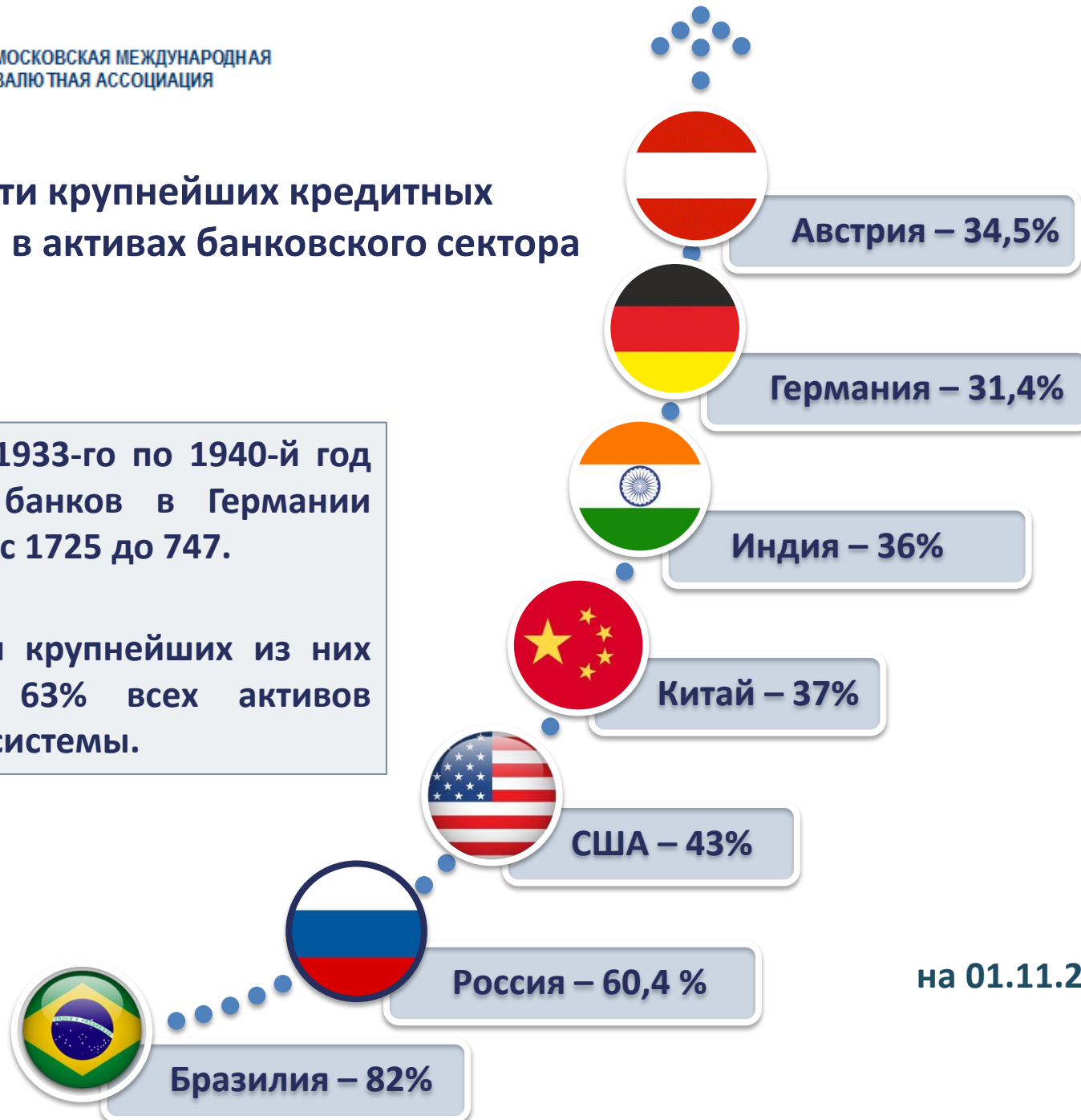
## Концентрация активов по банковскому сектору России



## Доля пяти крупнейших кредитных организаций в активах банковского сектора

В период с 1933-го по 1940-й год количество банков в Германии сократилось с 1725 до 747.

Активы пяти крупнейших из них превышали 63% всех активов банковской системы.



на 01.11.2018

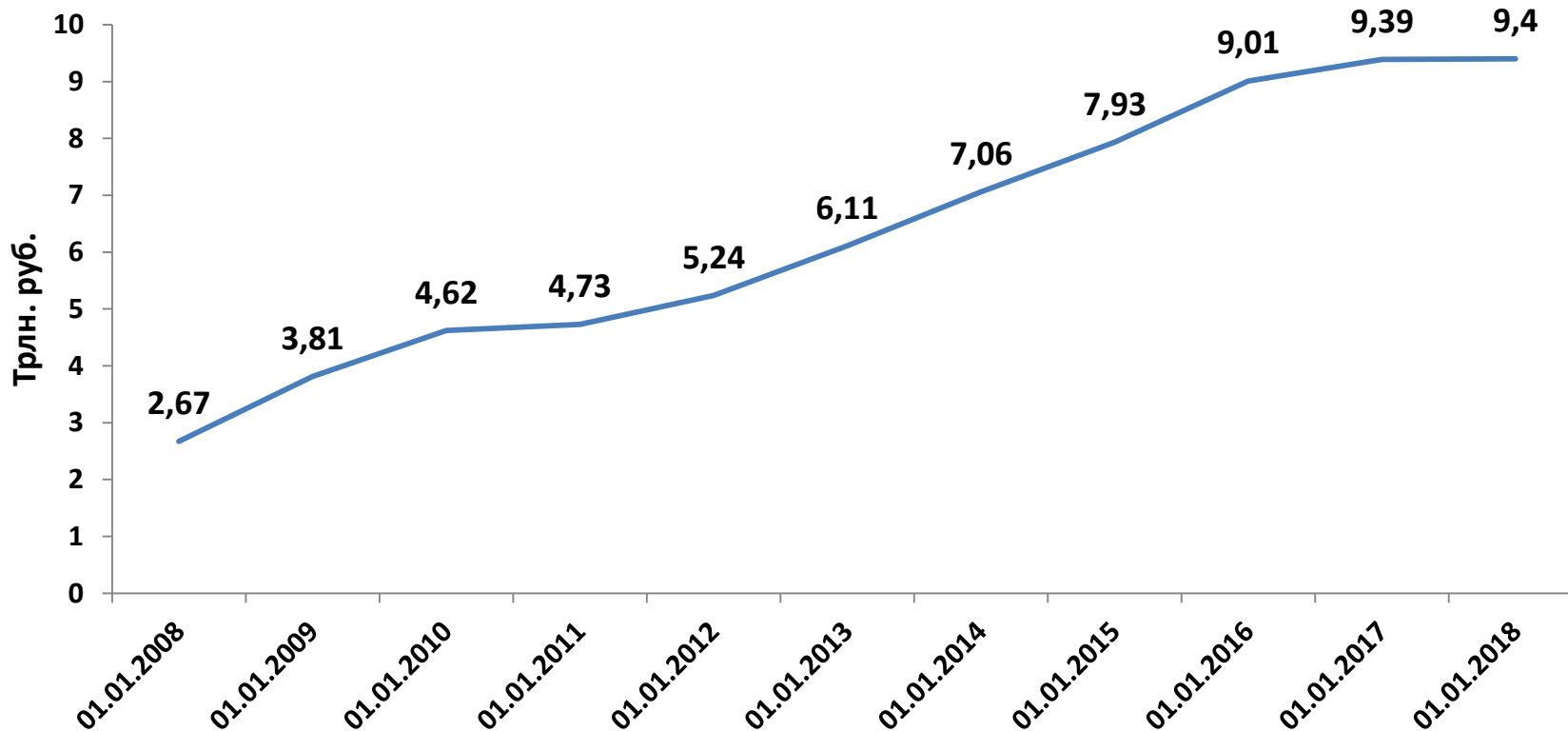
**На 01.01.2018 доля госбанков во всей банковской системе:**

- в общем объёме активов – 63,1%;
- в общем объёме депозитов и средств на счетах физ. лиц - 66,5%;
- в общем объёме депозитов и средств на счетах юр. лиц - 62,0%;
- в корпоративном кредитовании – 69,7%;
- в кредитовании населения – 67,3%.

**Рентабельность активов всего банковского сектора на 01.01.2018 составила 1,0%.**

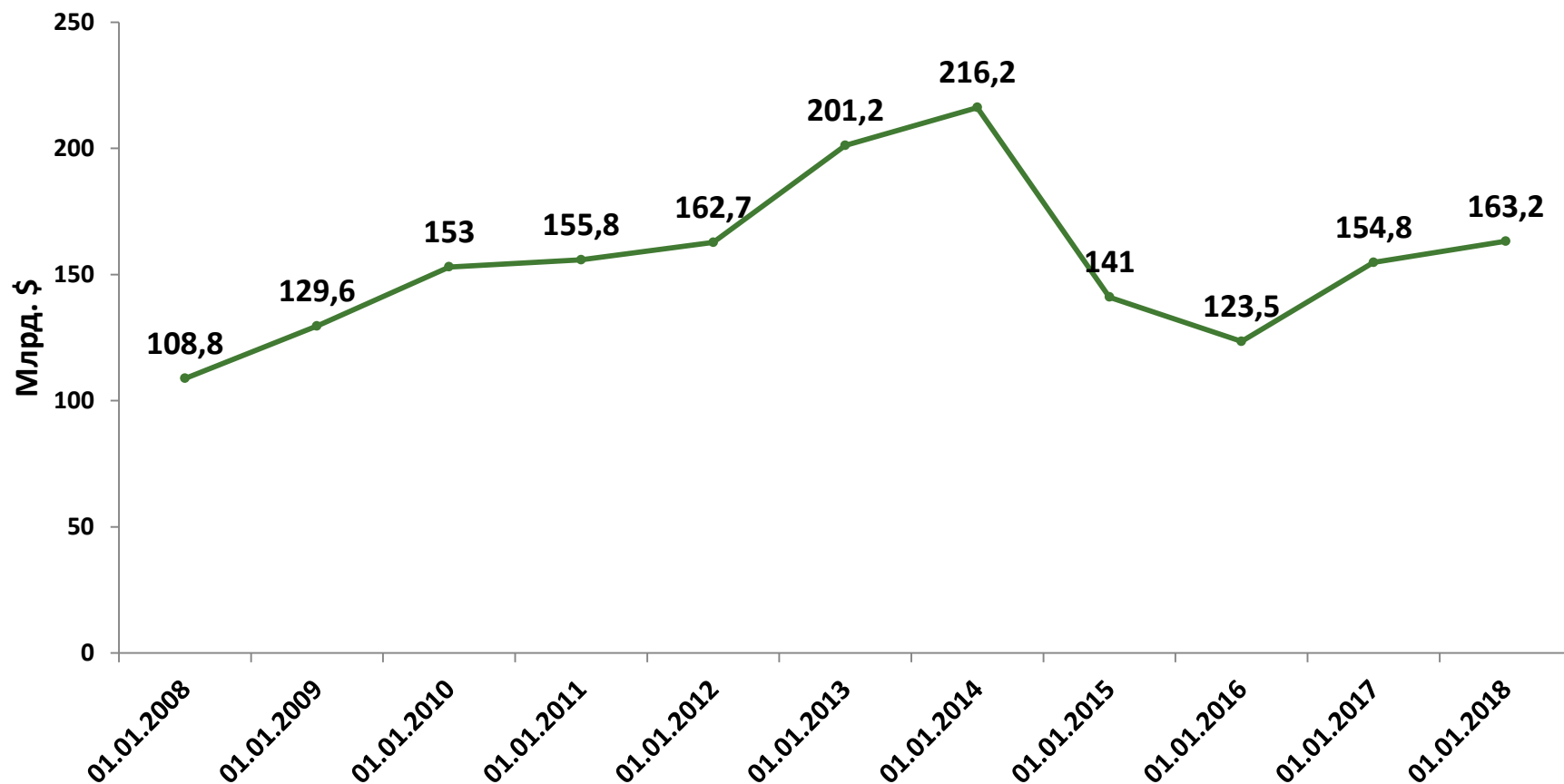
**Рентабельность активов госбанков - 2,1%.**

## — Капитал в трлн. руб.



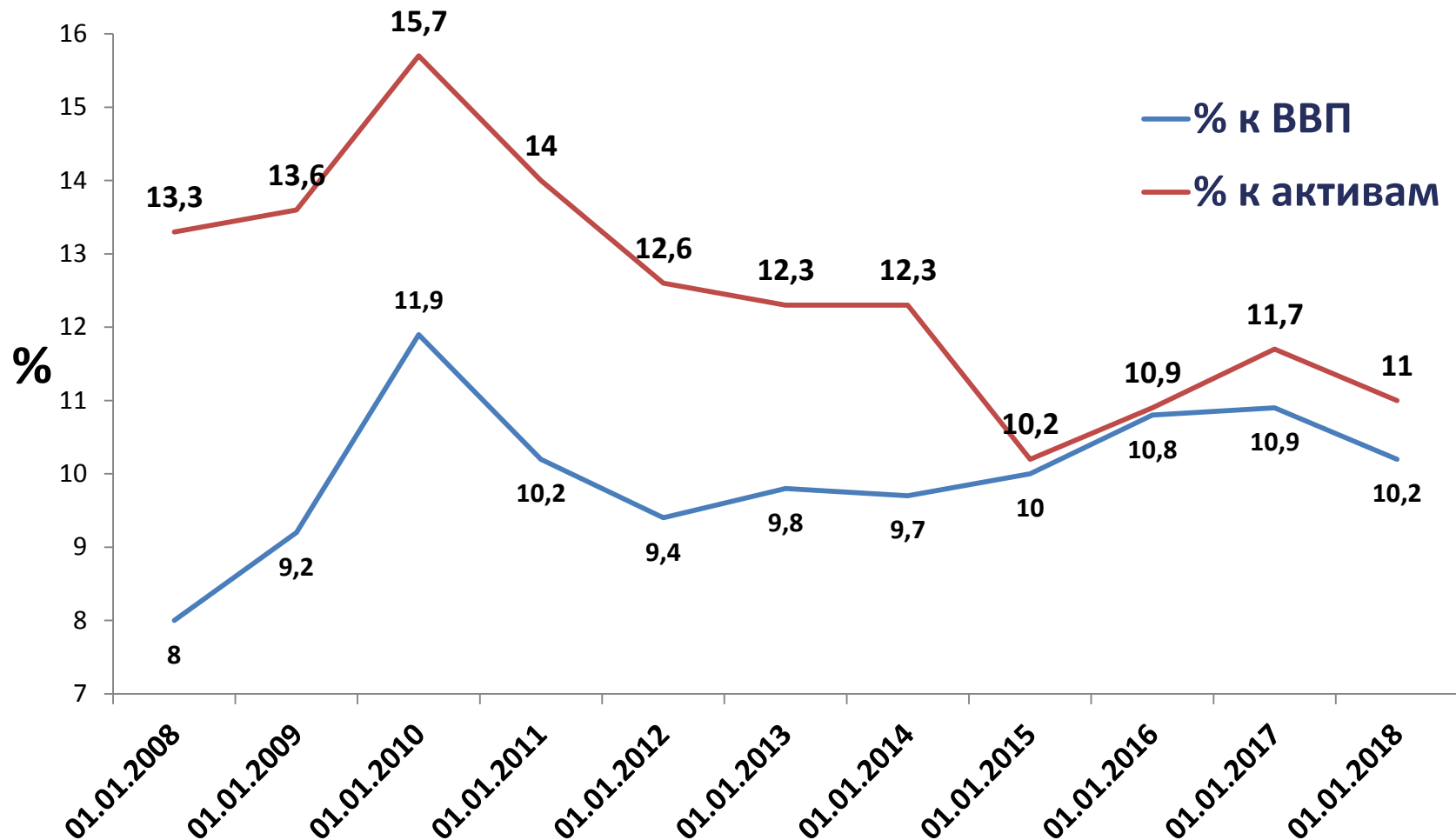
Показатель	01.01.08	01.01.09	01.01.10	01.01.11	01.01.12	01.01.13	01.01.14	01.01.15	01.01.16	01.01.17	01.01.18
Капитал (трлн. руб.)	2,67	3,81	4,62	4,73	5,24	6,11	7,06	7,93	9,01	9,39	9,40

# Капитал в млрд. долл. США



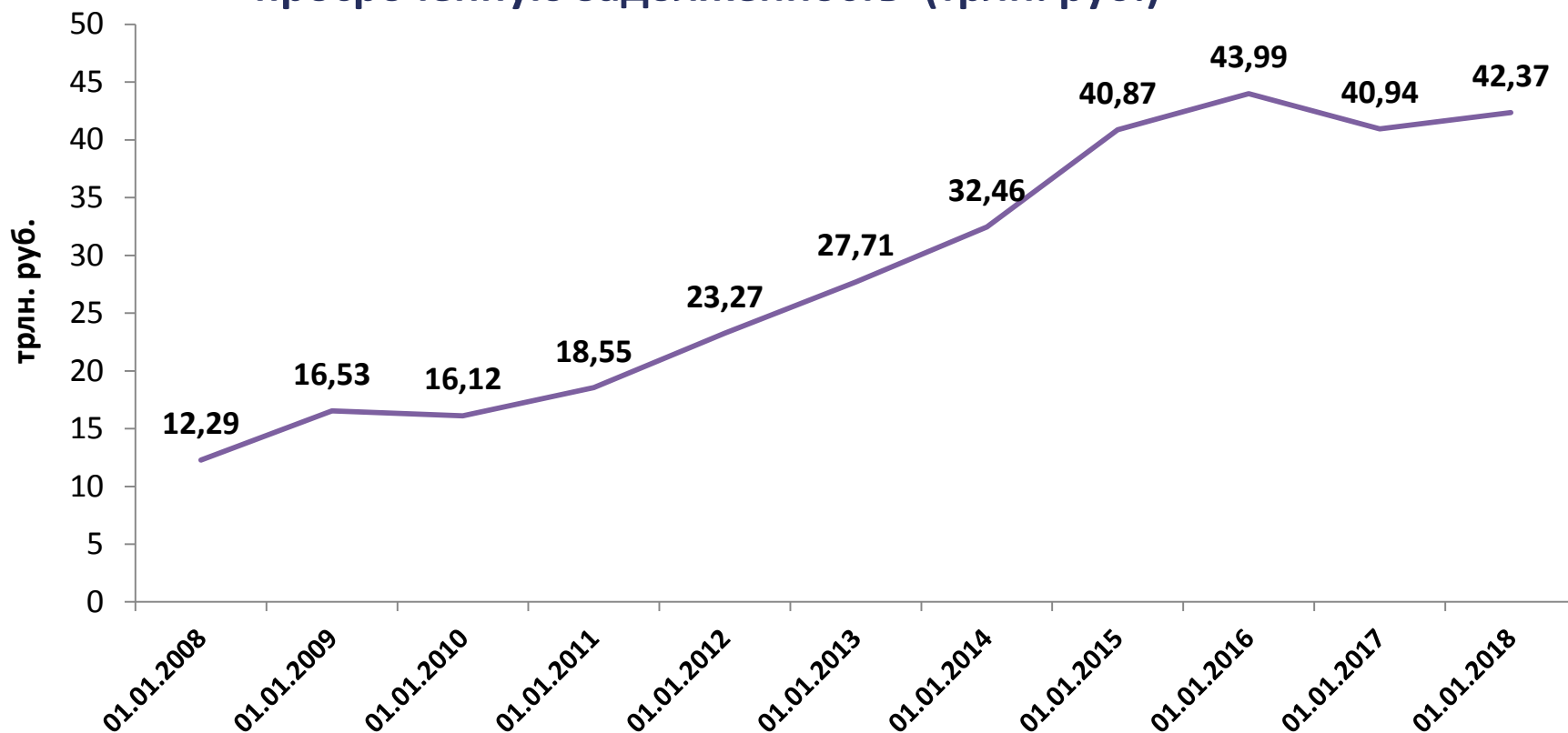
Показатель	01.01.08	01.01.09	01.01.10	01.01.11	01.01.12	01.01.13	01.01.14	01.01.15	01.01.16	01.01.17	01.01.18
Капитал (млрд. \$ США)	108,8	129,6	153,0	155,8	162,7	201,2	216,2	141,0	123,5	154,8	163,2

## Капитал



Капитал	01.01.08	01.01.09	01.01.10	01.01.11	01.01.12	01.01.13	01.01.14	01.01.15	01.01.16	01.01.17	01.01.18
% к ВВП	8,0%	9,2%	11,9%	10,2%	9,4%	9,8%	9,7%	10,0%	10,8%	10,9%	10,2%
% к Активам	13,3%	13,6%	15,7%	14,0%	12,6%	12,3%	12,3%	10,2%	10,9%	11,7%	11,0%

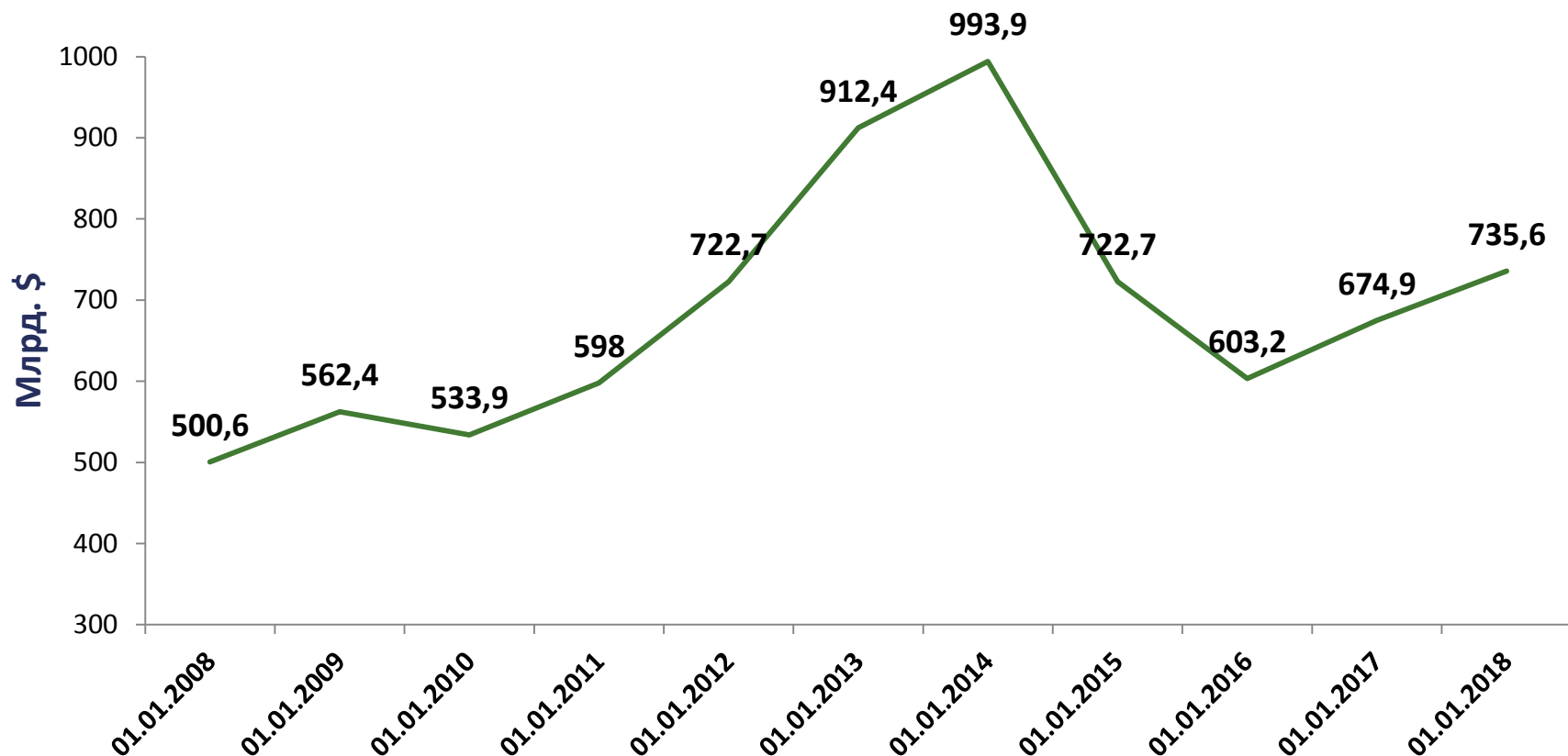
— Кредиты нефинансовым организациям и населению, вкл.  
 просроченную задолженность (трлн. руб.)



Показатель	01.01.08	01.01.09	01.01.10	01.01.11	01.01.12	01.01.13	01.01.14	01.01.15	01.01.16	01.01.17	01.01.18
Кредиты (трлн. руб.)	12,29	16,53	16,12	18,15	23,27	27,71	32,46	40,87	43,99	40,94	42,37

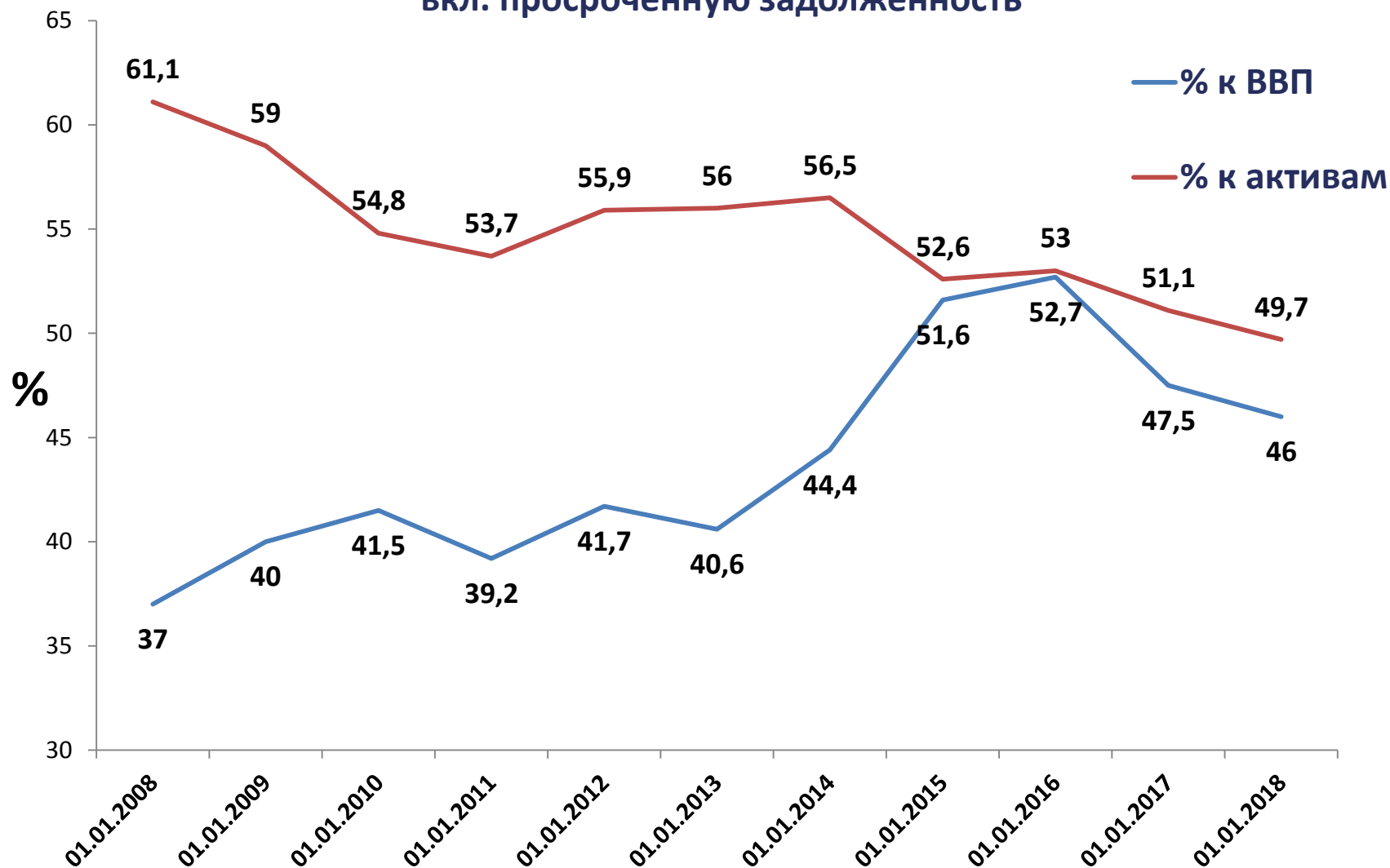


— Кредиты нефинансовым организациям и населению, вкл.  
просроченную задолженность (млрд. долл. США)

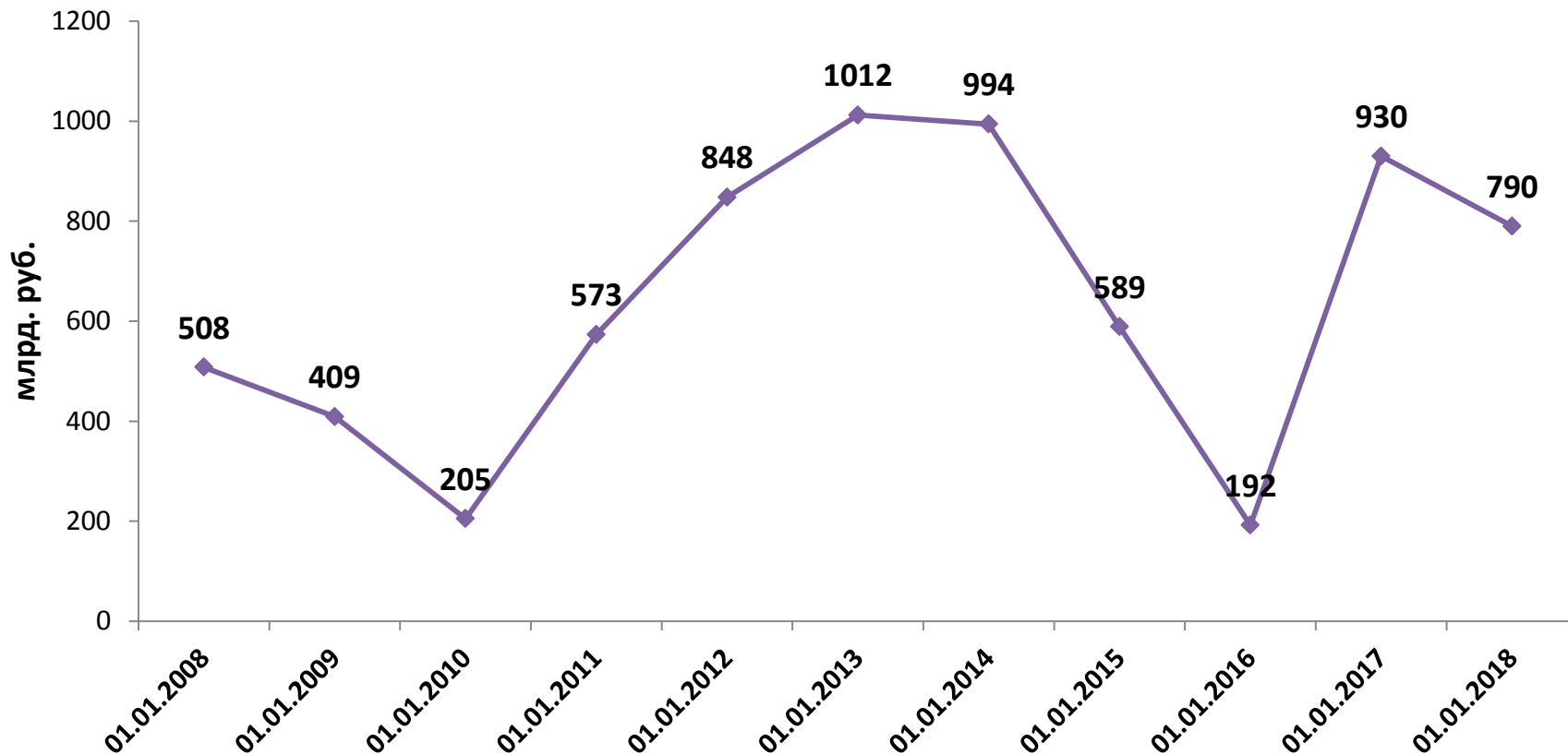


Показатель	01.01.08	01.01.09	01.01.10	01.01.11	01.01.12	01.01.13	01.01.14	01.01.15	01.01.16	01.01.17	01.01.18
Кредиты (Млрд. \$ США)	500,6	562,4	533,9	598,0	722,7	912,4	993,9	722,7	603,2	674,9	735,6

## Кредиты нефинансовым организациям и населению, вкл. просроченную задолженность

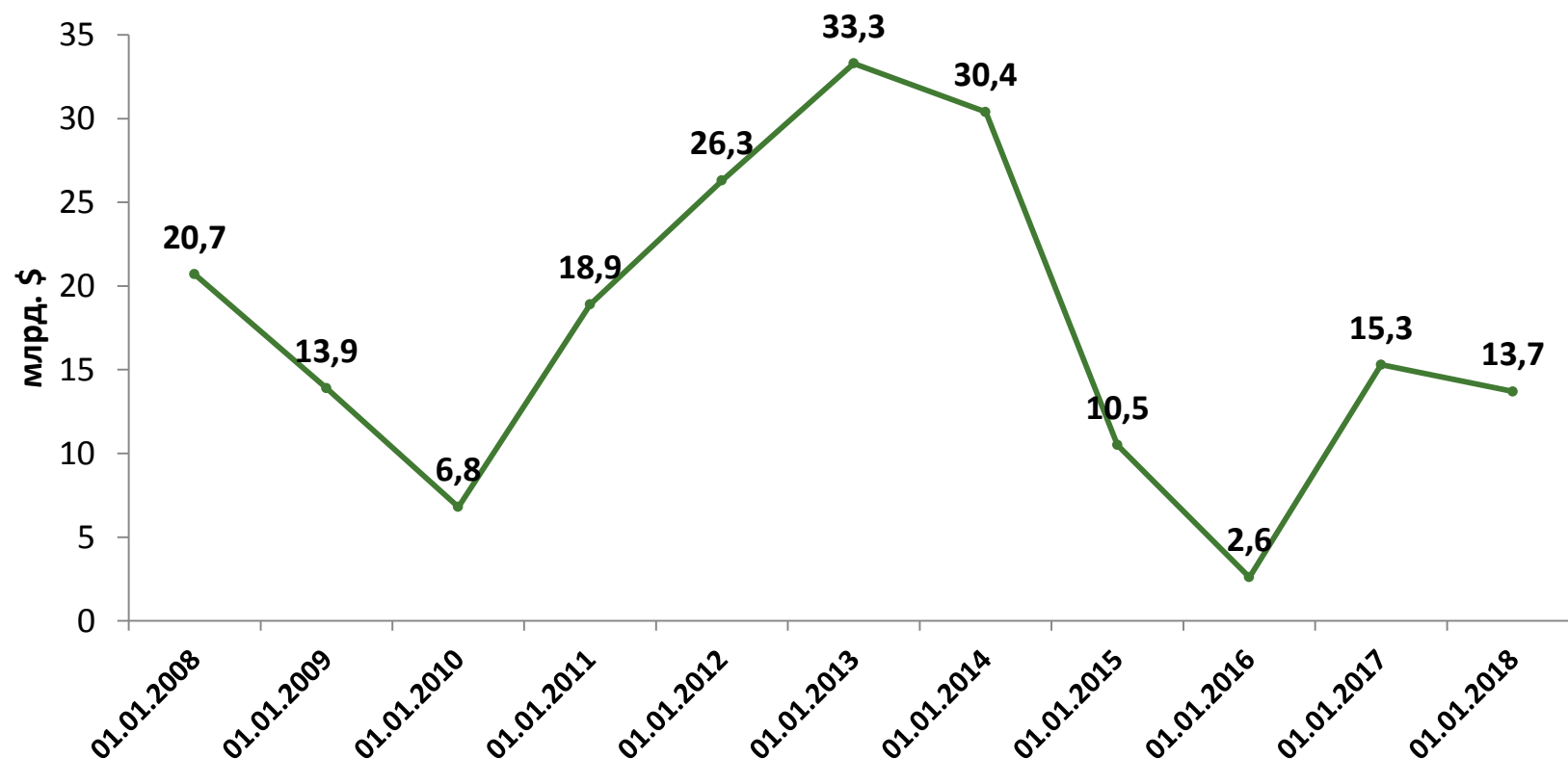


### ◆ Прибыль кредитных организация (млрд. руб.)



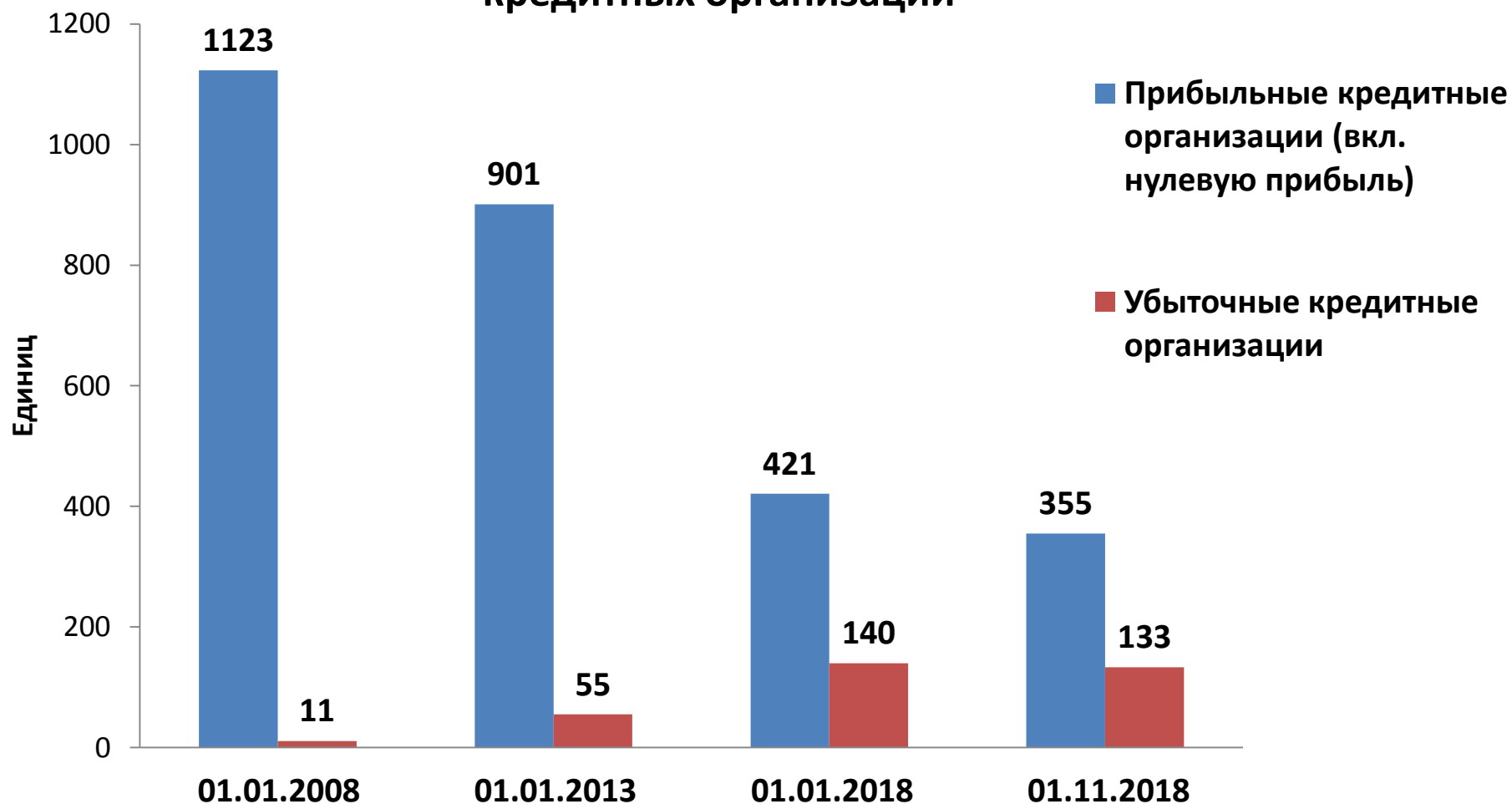
Показатель	01.01.08	01.01.09	01.01.10	01.01.11	01.01.12	01.01.13	01.01.14	01.01.15	01.01.16	01.01.17	01.01.18
Прибыль кредитных организаций (млрд. руб.)	508	409	205	573	848	1012	994	589	192	930	790

## —● Прибыль кредитных организаций (млрд. долл. США)



Показатель	01.01.08	01.01.09	01.01.10	01.01.11	01.01.12	01.01.13	01.01.14	01.01.15	01.01.16	01.01.17	01.01.18
Прибыль кредитных организаций (млрд. \$ США)	20,7	13,9	6,8	18,9	26,3	33,3	30,4	10,5	2,6	15,3	13,7

## Соотношение прибыльных и убыточных кредитных организаций



Пока не сложишь  
слово **СЧАСТЬЕ**,  
век **PROFIT** не видать!!!





**«Период активного оздоровления  
банковского сектора будет идти еще  
какое-то время. ...На это уйдет еще  
несколько лет...**

**Когда Центральный банк начинал этот  
процесс, я лично ожидала, что мы  
закончим его раньше, года за три»**

**Э.С. Набиуллина**







**СПАСИБО ЗА ВНИМАНИЕ!**



**Алексей Мамонтов**

**+7 (985) 760-49-64**

**man@mmva.ru**

**XVI Российский облигационный конгресс  
Санкт-Петербург, 7 декабря 2018 года**