



НАДСТРОЙКА CBONDS ДЛЯ MS EXCEL:

РАБОТА С ДАННЫМИ ПО ОБЛИГАЦИЯМ, КОТИРОВКАМ И ИНДЕКСАМ

Получение данных Cbonds пользователем сайта



Надстройка Cbonds: что включено



Информация по акции

параметры бумаги, биржевые котировки, дивиденды



Информация по облигации

параметры выпуска, котировки участников рынка, денежный поток и oferty



Биржевые котировки

по каждой из 150 000 бумаг за период по каждой из 150 бирж на дату



Индексы

250 региональных индексов семейства Cbonds и статистика долговых рынков



Календарь событий

размещения, выплаты купонов и амортизация, oferty и погашения



Watchlist

мониторинг избранных эмиссий по 30 параметрам



Калькулятор

расчет доходности и дюрации, выпуклости и стоимости одного б.п.



Карты рынка

130 различных карт по странам, секторам и отраслям

Подробнее: <http://ru.cbonds.info/addin/>



Моделирую денежный поток по эмиссии. Как быстро получить текущий поток в Excel?



Воспользоваться надстройкой.



Информация по облигации



Информация по эмиссии

ISIN, CUSIP, гос.рег.номер:

RU000A0JXVY3

Получить данные

Посмотреть эмиссию на сайте



График выплат							
№	Дата окончания купона	Дата фактической выплаты	Дата фиксации списка держателей	Ставка купона, % годовых	Сумма купона	Погашение номинала	
1	17.01.2018	17.01.2018	16.01.2018	15,00	74,79		
2	18.07.2018	18.07.2018	17.07.2018	15,00	74,79		
3	16.01.2019	16.01.2019	15.01.2019	15,00	74,79		
4	17.07.2019	17.07.2019	16.07.2019	15,00	74,79		
5	15.01.2020	15.01.2020	14.01.2020				
6	15.07.2020	15.07.2020	14.07.2020			1 000,00	



Ежедневно загружаю watchlist в Excel, как упростить процесс?



Воспользоваться надстройкой.



Watchlist



	A	B	C	D	E	F	G	H
1		поддержка: pro@cbonds.info						
2								
3	Watchlist на 06.12.2017							
4	Эмиссия	Дата торгов	Страна	Эмитент	Вид бумаг	Статус	Валюта	ISIN
5	ПСН Проперти Менеджмент, 01	05.12.2017	Россия	ПСН Проперти Менеджмент	Облигации	В обращении	RUB	RU000A0JWJT0
6	Соллерс-финанс, 01	05.12.2017	Россия	Соллерс-финанс	Облигации	В обращении	RUB	RU000A0JXFC2
7	Транснефть, БО-001P-04	05.12.2017	Россия	Транснефть	Облигации	В обращении	RUB	RU000A0JWVC1
8	Свердловская область, 35003	05.12.2017	Россия	Свердловская область	Облигации	В обращении	RUB	RU000A0JWZ77
9	Магнит, БО-001P-04	05.12.2017	Россия	Магнит	Облигации	В обращении	RUB	RU000A0JWML1
10	БКС, 12.5% 10oct2019, RUR	05.12.2017	Россия	БКС	Еврооблигации	В обращении	RUB	XS1434175730
11	Транснефть, БО-001P-05	05.12.2017	Россия	Транснефть	Облигации	В обращении	RUB	RU000A0JXC24
12	ХМАО, 35001	05.12.2017	Россия	ХМАО	Облигации	В обращении	RUB	RU000A0JX215
13	Калининградская область, 34001	05.12.2017	Россия	Калининградская область	Облигации	В обращении	RUB	RU000A0JX2S9
14	Удмуртская республика, 35002	05.12.2017	Россия	Удмуртская республика	Облигации	В обращении	RUB	RU000A0JW9T1
15	ГПБ Аэрофинанс, 02	05.12.2017	Россия	ГПБ Аэрофинанс	Облигации	В обращении	RUB	RU000A0JXM22
16	Газпромбанк, БО-21	05.12.2017	Россия	Газпромбанк	Облигации	В обращении	RUB	RU000A0JW9R7
17	БИНБАНК, БО-П02	05.12.2017	Россия	БИНБАНК	Облигации	В обращении	RUB	RU000A0JXNW4
18	ЧТПЗ, 001P-02	05.12.2017	Россия	ЧТПЗ	Облигации	В обращении	RUB	RU000A0JXHE4
19	Концессии водоснабжения, 04	05.12.2017	Россия	Концессии водоснабжения	Облигации	В обращении	RUB	RU000A0JXP29
20	РГС Недвижимость, БО-П06	05.12.2017	Россия	РГС Недвижимость	Облигации	В обращении	RUB	RU000A0JW67
21	Акрон, БО-001P-02	05.12.2017	Россия	Акрон	Облигации	В обращении	RUB	RU000A0JXSS1
22	Группа ЛСР (ПАО), 001P-02	05.12.2017	Россия	Группа ЛСР (ПАО)	Облигации	В обращении	RUB	RU000A0JXPM0
23	ГТЛК, 001P-04	05.12.2017	Россия	ГТЛК	Облигации	В обращении	RUB	RU000A0JXPG2



Анализирую выпуск облигаций. Требуются итоги торгов по бумаге на Московской бирже за несколько лет, как их получить?



Воспользоваться надстройкой.



По бумаге
за период



Котировки по выпуску

ISIN, CUSIP, рос.рег.номер:

Период:

☒ Выбрать биржу

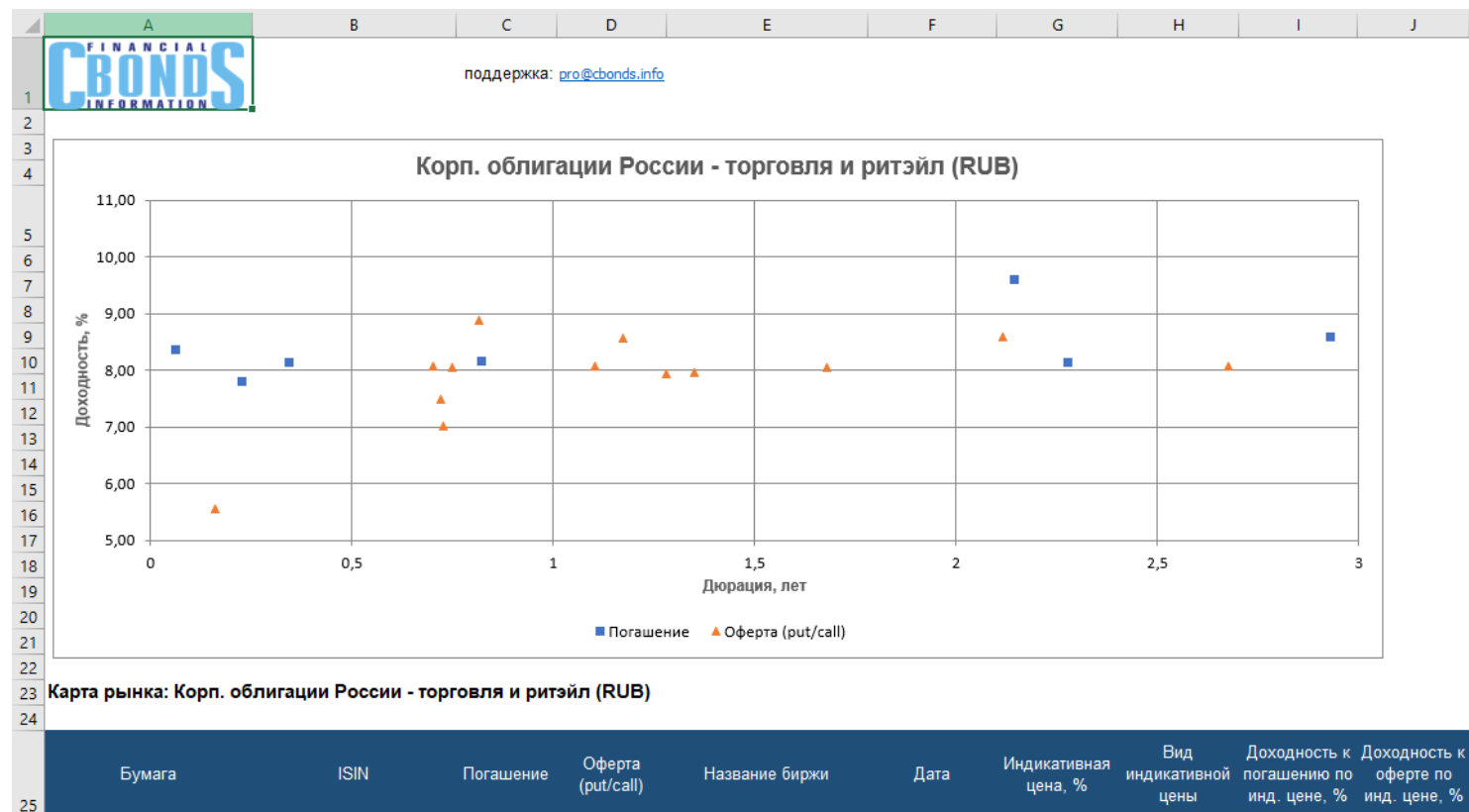
Биржа:



поддержка: pro@cbonds.info					
Эмиссия: Красноярский край, 34010					
Период: 22.11.2015 - 06.12.2017					
Биржа: ОАО Московская Биржа					
Дата торгов	Название биржи	Режим торгов	Котировка на покупку, закрытие (bid), %	Котировка на продажу, закрытие (ask), %	Bid-ask спред, б.п.
23.11.2015	ОАО Московская Биржа	Осн. режим: Облигации	102,6000	103,0000	40,00
24.11.2015	ОАО Московская Биржа	Осн. режим: Облигации	102,7500	103,0000	25,00
25.11.2015	ОАО Московская Биржа	Осн. режим: Облигации	102,6000	103,0000	40,00
26.11.2015	ОАО Московская Биржа	Осн. режим: Облигации	102,6500	102,9900	34,00
27.11.2015	ОАО Московская Биржа	Осн. режим: Облигации	102,6500	103,8900	124,00
30.11.2015	ОАО Московская Биржа	Осн. режим: Облигации	102,7000	103,9000	120,00
01.12.2015	ОАО Московская Биржа	Осн. режим: Облигации	102,6500	103,9000	125,00
02.12.2015	ОАО Московская Биржа	Осн. режим: Облигации	102,8000	103,8900	109,00
03.12.2015	ОАО Московская Биржа	Осн. режим: Облигации	101,0100	103,8900	288,00
04.12.2015	ОАО Московская Биржа	Осн. режим: Облигации	101,0100	103,8900	288,00
07.12.2015	ОАО Московская Биржа	Осн. режим: Облигации	102,8000	103,0000	20,00
08.12.2015	ОАО Московская Биржа	Осн. режим: Облигации	102,5000	102,9900	49,00
09.12.2015	ОАО Московская Биржа	Осн. режим: Облигации	101,6100	102,9900	138,00
10.12.2015	ОАО Московская Биржа	Осн. режим: Облигации	102,2000	102,4900	29,00
11.12.2015	ОАО Московская Биржа	Осн. режим: Облигации	102,5000	102,9900	49,00
14.12.2015	ОАО Московская Биржа	Осн. режим: Облигации	102,5000	102,9000	40,00
15.12.2015	ОАО Московская Биржа	Осн. режим: Облигации	102,5000	103,0000	50,00
16.12.2015	ОАО Московская Биржа	Осн. режим: Облигации	102,8000	103,0000	20,00
17.12.2015	ОАО Московская Биржа	Осн. режим: Облигации	102,7000	102,9900	29,00



Воспользоваться надстройкой.





У компании есть в портфеле акции, подписка – только Cbonds. Как получить достоверную информацию по акциям?



Воспользоваться надстройкой.

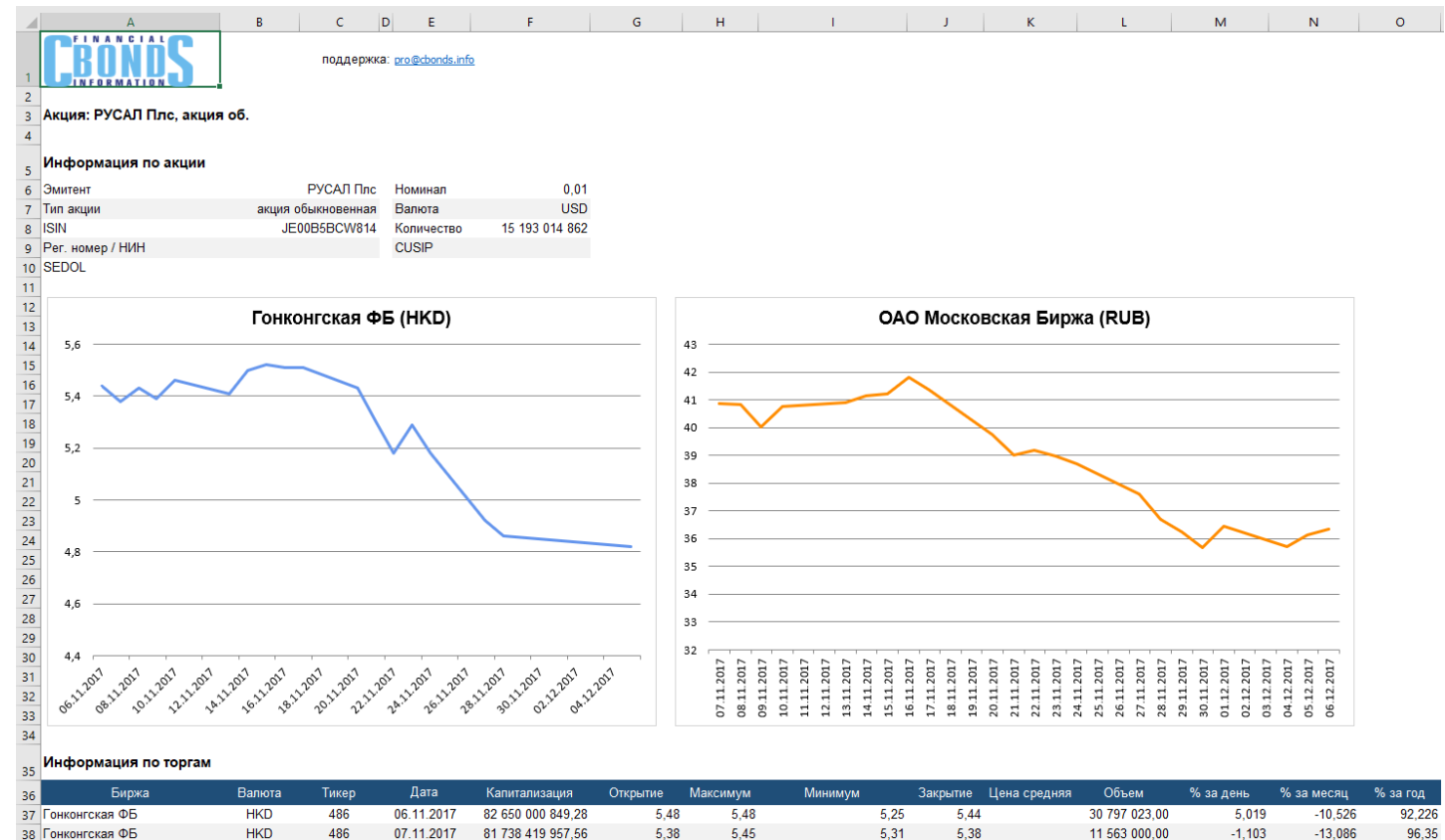



Информация
по акции



Информация по акции

ISIN, CUSIP, гос.рег.номер:





Воспользоваться надстройкой.



3	Выпуск	ISIN	Объем (шт.)	Дата торгов	НКД	Цена	Доходность		гр.цена	доля
4	Россельхозбанк, 11	RU000A0JQS74	100 000	05.12.2017	28,20	100,81	8,03%		1036,3	22,89%
5	ФСК ЕЭС, 06	RU000A0JR1Y7	73 000	05.12.2017	17,40	101,48	7,79%		1032,2	16,64%
6	Самарская область, 35013	RU000A0JXT41	50 000	05.12.2017	19,75	101,90	7,96%		1038,75	11,47%
7	Газпромбанк, БО-14	RU000A0ZYAE3	100 000	05.12.2017	17,72	100,98	8,15%		1027,52	22,70%
8	ГТЛК, 02	RU000A0JTKM9	112 000	05.12.2017	53,42	100,96	8,04%		1063,02	26,30%
9										
10							Доходность портфеля			
11							8,01%			

Контактная информация



Елена Скурихина

Начальник отдела развития

Тел: + 7 (812) 336 9721 *118
email: sea@cbonds.info



Дмитрий Титаренко

Начальник отдела долговых рынков
России и стран СНГ

Тел: + 7 (812) 336 9721 *125
email: d.titarenko@cbonds.info