



НАЦИОНАЛЬНЫЙ
НЕГОСУДАРСТВЕННЫЙ
ПЕНСИОННЫЙ ФОНД

ИНВЕСТИЦИИ И БУДУЩЕЕ РЫНКА НПФ

Investfunds Forum X - конференция институциональных инвесторов
Санкт-Петербург, 17 мая 2019 г.



СОДЕРЖАНИЕ

- 1 Рынок НПФ сегодня
- 2 Инвестиции НПФ сегодня
- 3 Инвестиции НПФ (перспективы)
- 4 Международный опыт и Реформа ИПК



РЫНОК НПФ СЕГОДНЯ

Объем рынка НПФ

(на 31.12.2018 г.)

5,634 трлн руб.

ПФР (ВЭБ+УК)
1,8 трлн руб.

Пенсионные
накопления
2,6 трлн руб.

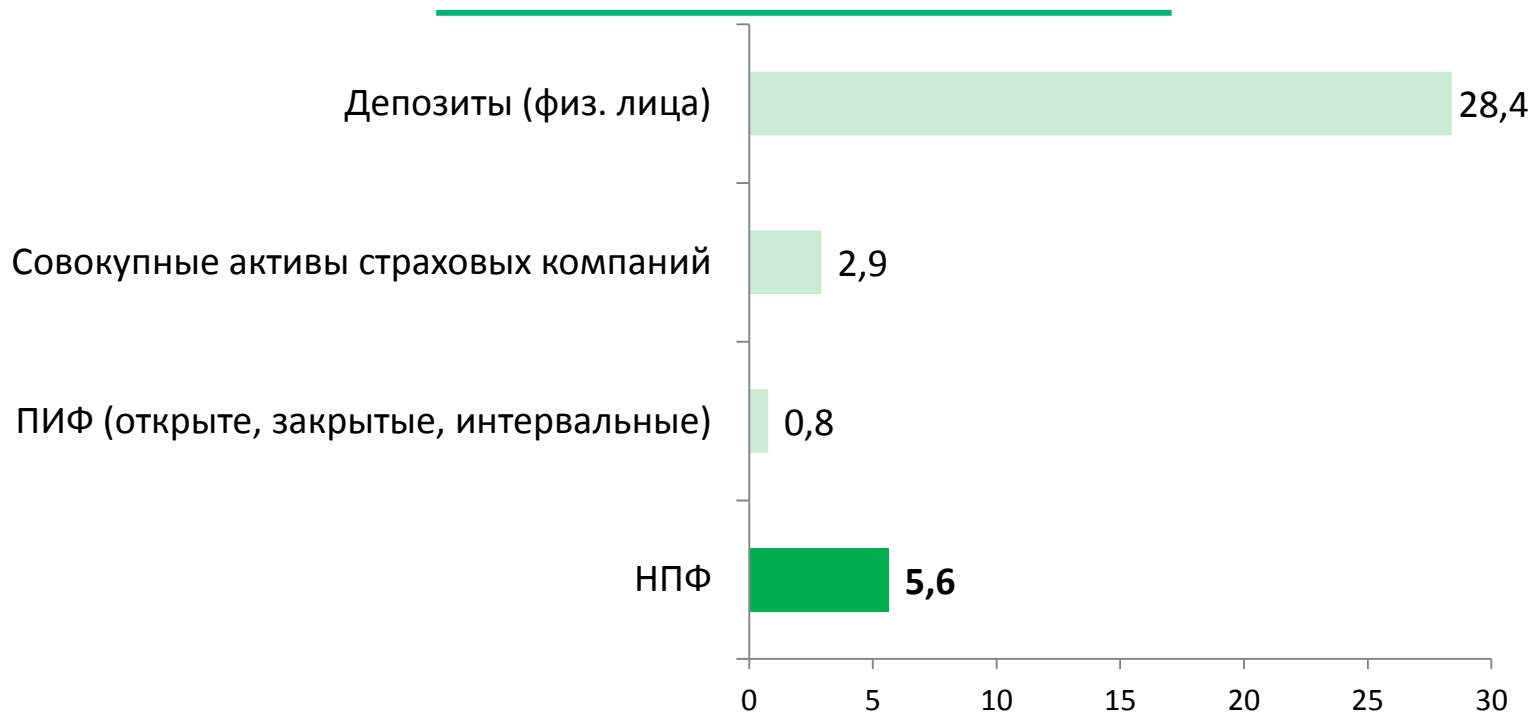
Пенсионные
резервы
1,3 трлн руб.

Пенсионные накопления	2,582
Пенсионные резервы	1,268
ПФР (ВЭБ + УК)	1,784
Итого	5,634



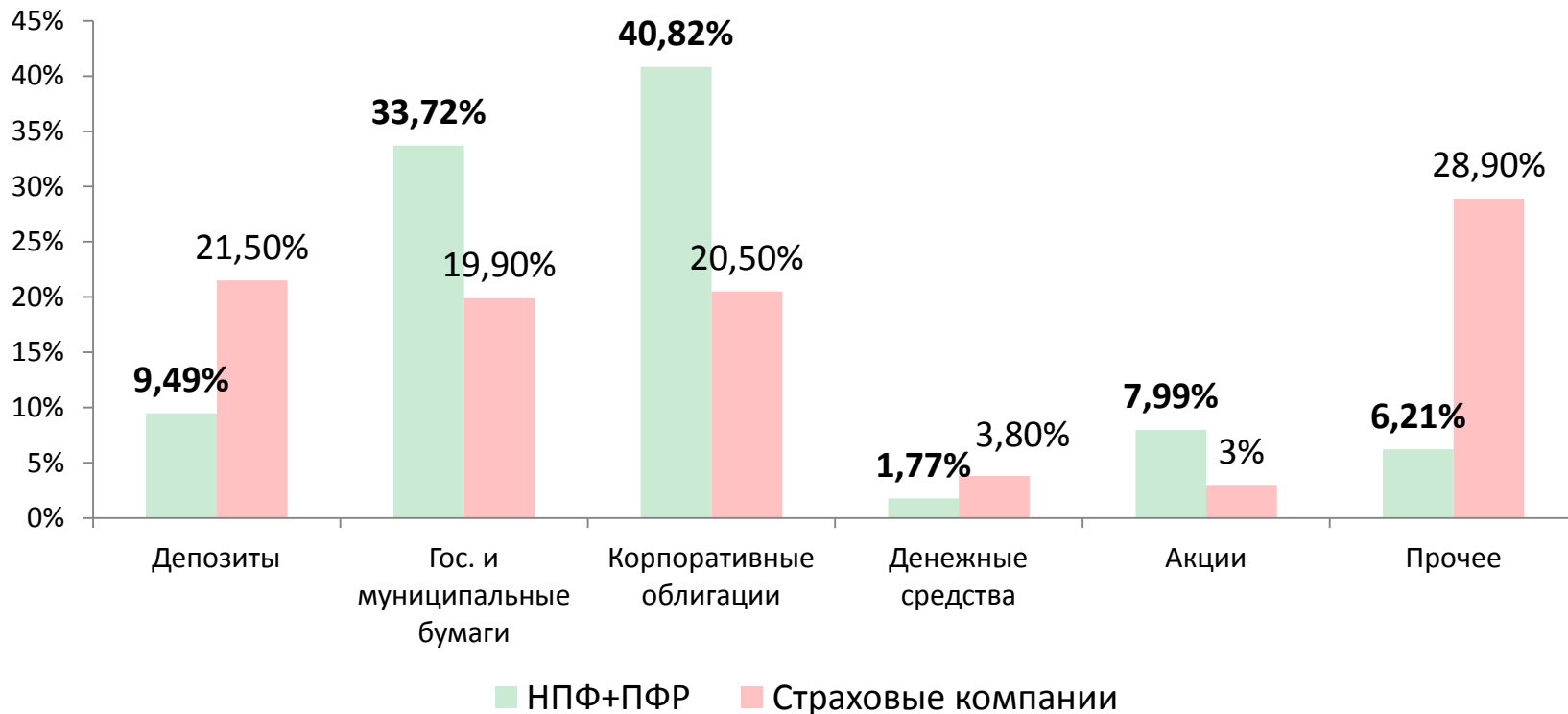
НПФ – ИНСТИТУЦИОНАЛЬНЫЙ ИНВЕСТОР

Сравнение по объему активов (трлн руб.)





ИНВЕСТИЦИИ НПФ





ИНВЕСТИЦИИ НПФ

Структура активов НПФ (+ ПФР)

НПФ+ПФР	%	трлн руб.
Депозиты	9,49%	0,54
Гос. и муниципальные бумаги	33,72%	1,90
Корпоративные облигации	40,82%	2,30
Денежные средства	1,77%	0,10
Акции	7,99%	0,45
Прочее	6,21%	0,35

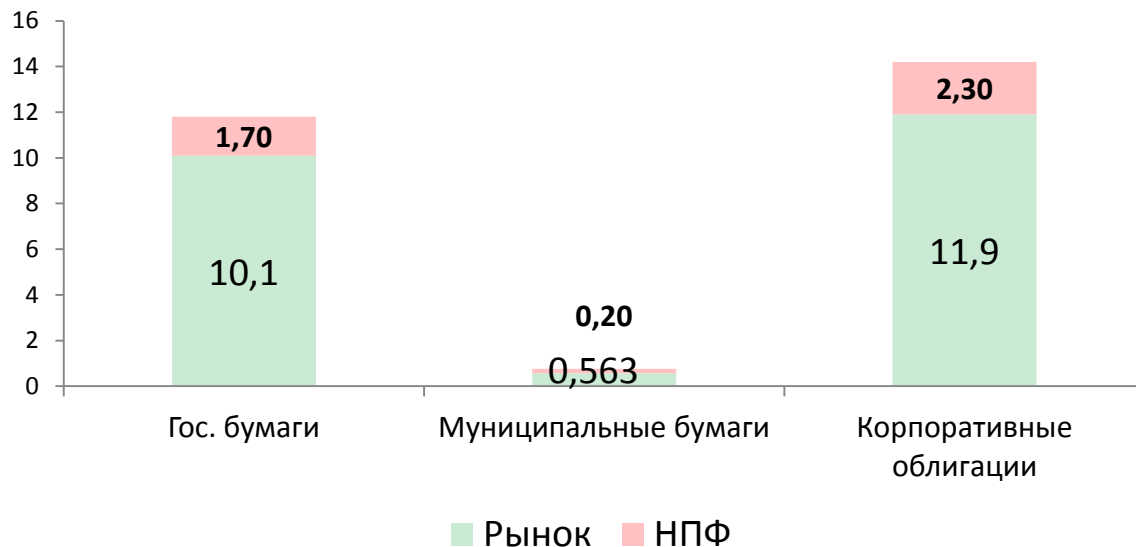


Источник: Банк России.



ИНВЕСТИЦИИ НПФ

	Гос. облигации	Муниципальные облигации	Корпоративные облигации
НПФ (трлн руб.)	1,7	0,2	2,3
Рынок (трлн руб.)	10,1	0,563	11,9
%	16,8%	35,5%	19,3%





БУДУЩЕЕ РЫНКА

- Дальнейшее ужесточение контроля за инвестициями (за составом и структурой активов)
- Введение «добровольной/обязательной» системы пенсионного обеспечения
- Расширение возможностей по самостоятельному (силами НПФ) размещению пенсионных средств (расширение возможностей лицензии)
- Появление специфических пенсионных/инвестиционных продуктов
- Расширение требований к раскрываемой информации



МЕЖДУНАРОДНЫЙ ОПЫТ И РЕФОРМА

	Россия
ВВП (млрд \$)	1 600
Активы НПФ (млрд \$)	67
%	4,0%

6% в накопительную часть (6% заморожено с 2014 г.)

VS

	Польша
ВВП (млрд \$)	550
Активы НПФ (млрд \$)	42
%	8,0%

7,3% в накопительную часть (5% заморожено с 2013 г.)