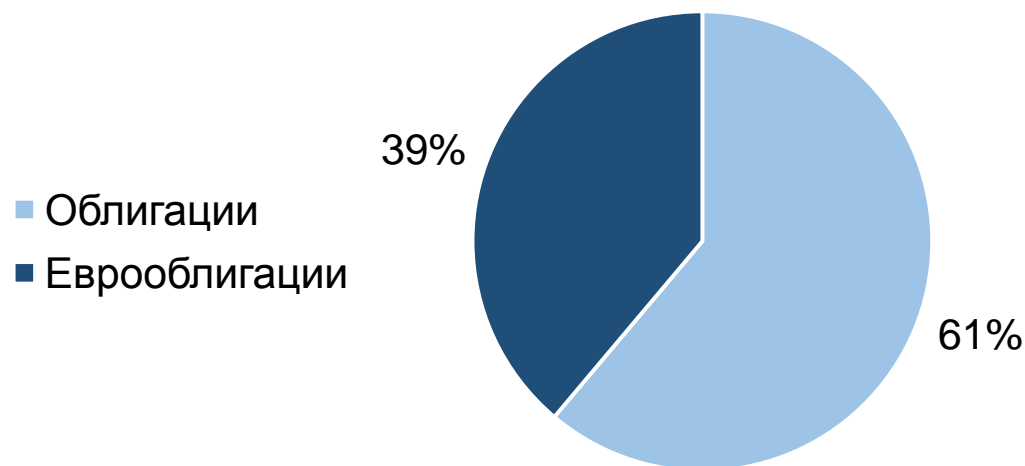
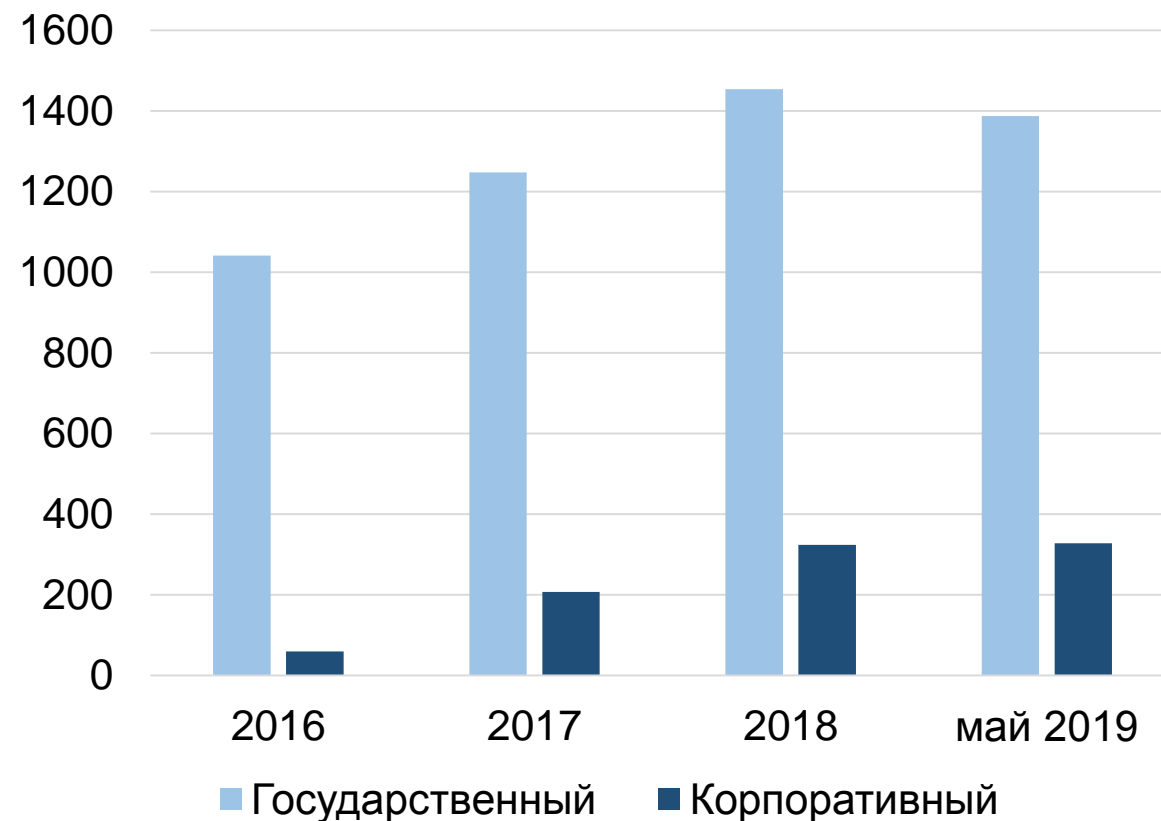


# Долговой рынок Армении

Объем рынка:	\$2.81 млрд
Внешний рынок:	\$1.09 млрд
Внутренний рынок:	\$1.72 млрд ▼3,5%
Государственный сектор:	\$1.39 млрд
Корпоративный сектор:	\$0.33 млрд

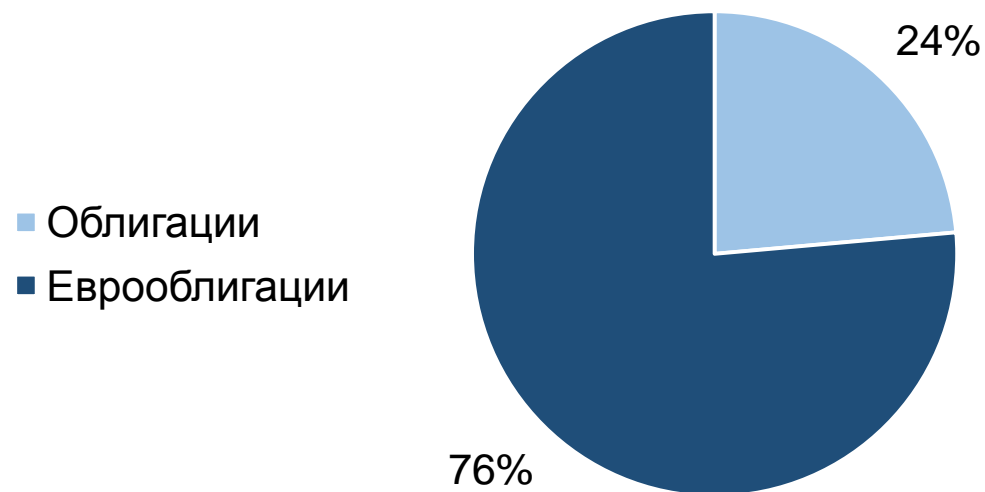


## Динамика объема внутреннего рынка, млн долл. США



# Долговой рынок Азербайджана

Объем рынка:	\$10.35 млрд
Внешний рынок:	\$7.91 млрд
Внутренний рынок:	\$2.44 млрд ▲3.3%
Государственный сектор:	\$0.61 млрд
Корпоративный сектор:	\$1.83 млрд

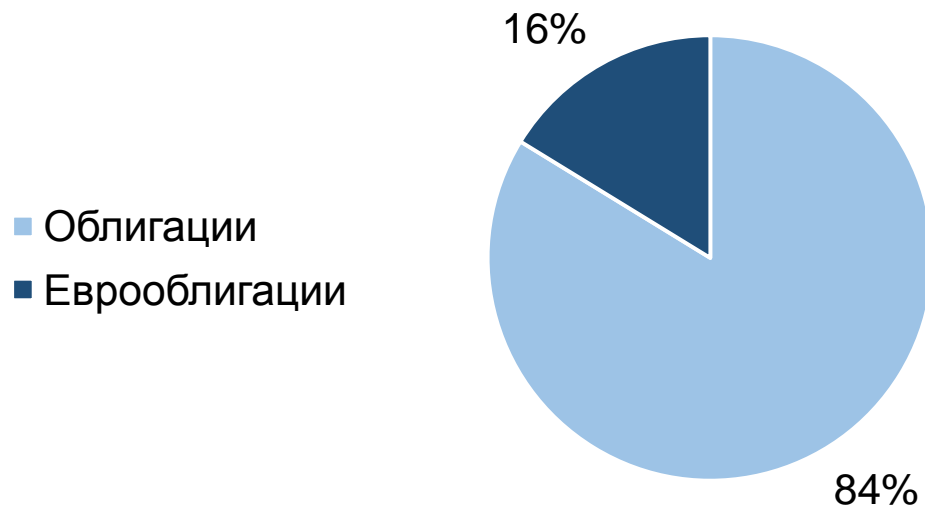


## Динамика объема внутреннего рынка, млн долл.США

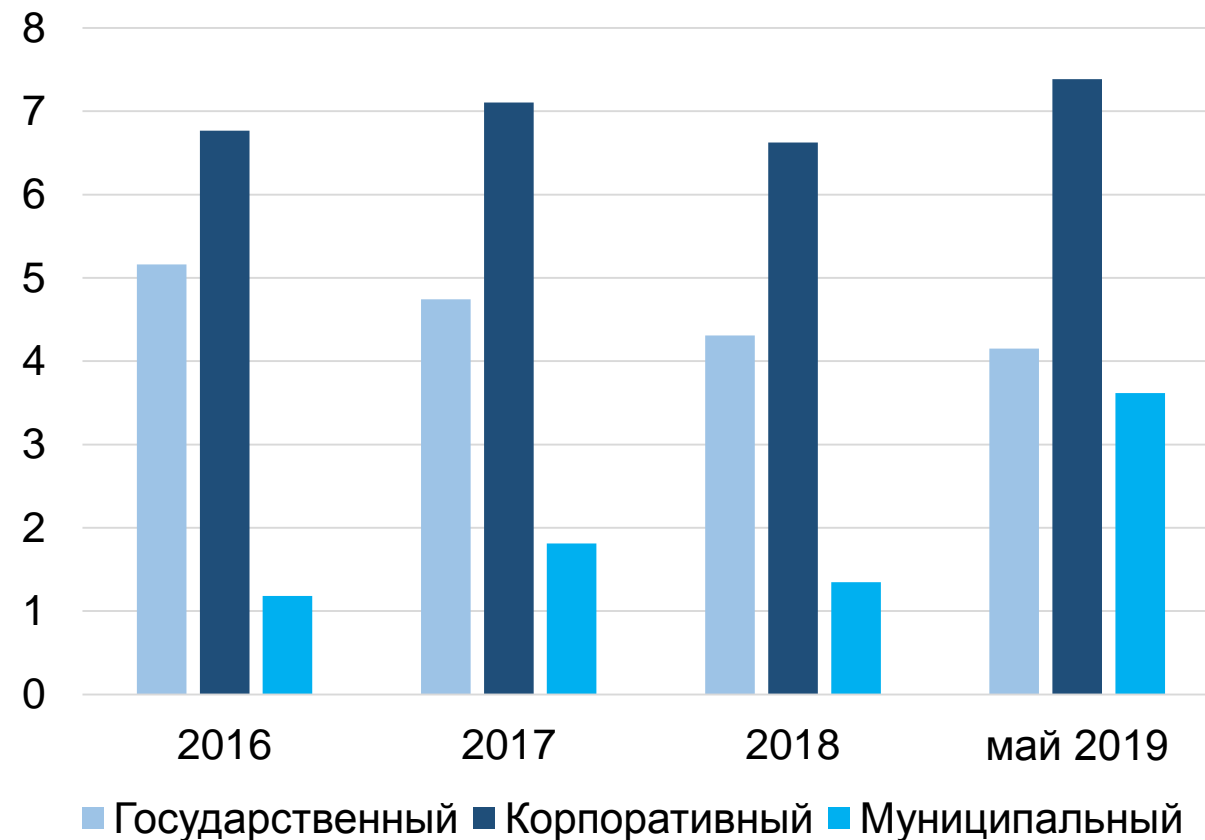


# Долговой рынок Беларуси

Объем рынка:	\$18.10 млрд
Внешний рынок:	\$2.94 млрд
Внутренний рынок:	\$15.16 млрд ▲23.4%
Государственный сектор:	\$4.16 млрд
Корпоративный сектор:	\$7.39 млрд
Муниципальный сектор:	\$3.61 млрд

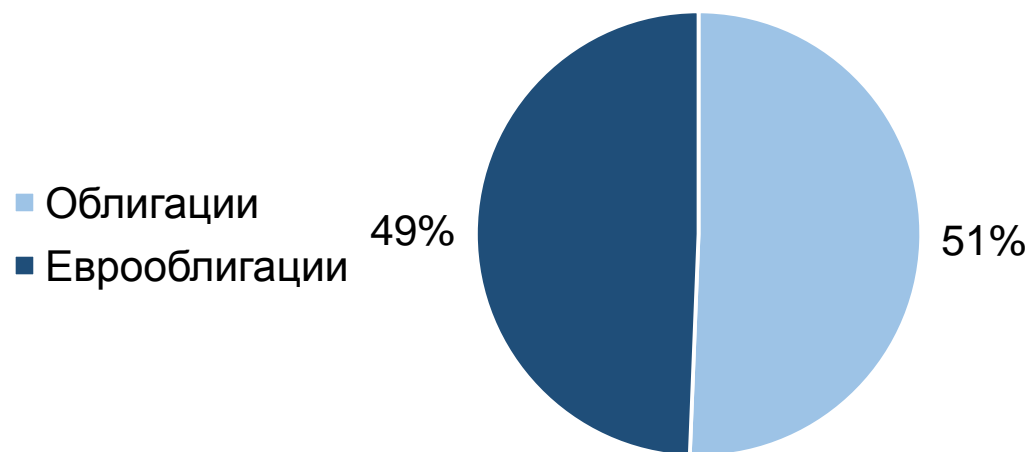


## Динамика объема внутреннего рынка, млрд долл. США

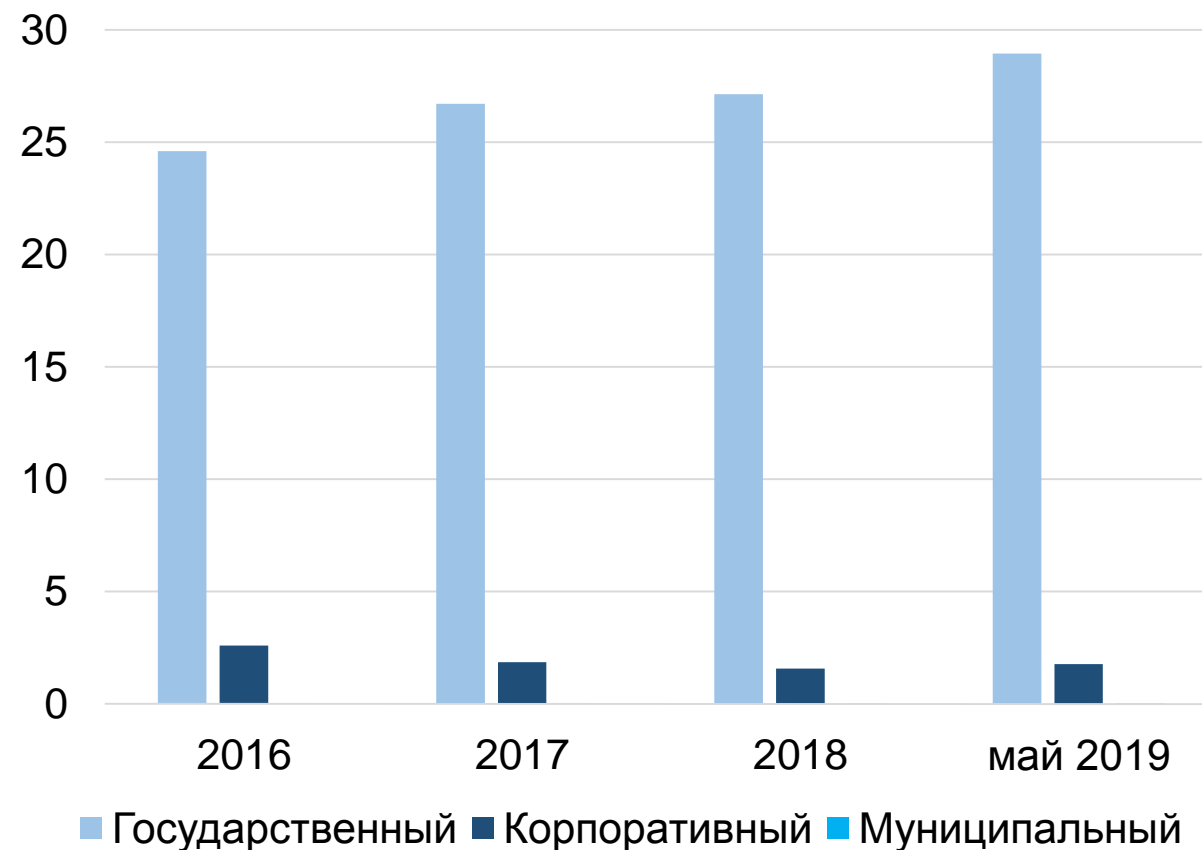


# Долговой рынок Украины

Объем рынка:	\$60.75 млрд
Внешний рынок:	\$29.99 млрд
Внутренний рынок:	\$30.76 млрд ▲7.0%
Государственный сектор:	\$28.95 млрд
Корпоративный сектор:	\$1.78 млрд
Муниципальный сектор:	\$0.03 млрд

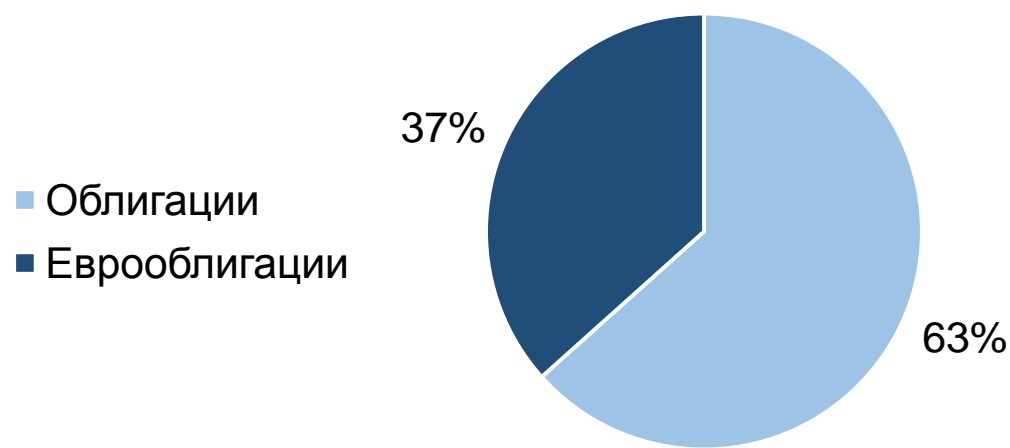


## Динамика объема внутреннего рынка, млрд долл.США



# Долговой рынок Казахстана

Объем рынка:	\$64.66 млрд
Внешний рынок:	\$23.68 млрд
Внутренний рынок:	\$40.98 млрд ▲9.9%
Государственный сектор:	\$17.02 млрд
Корпоративный сектор:	\$23.39 млрд
Муниципальный сектор:	\$0.57 млрд



## Динамика объема внутреннего рынка, млрд долл.США

