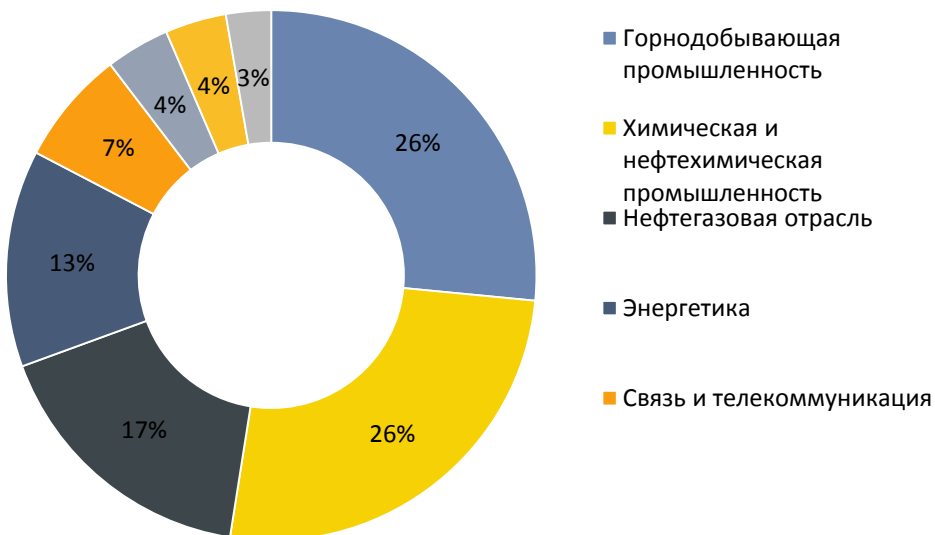
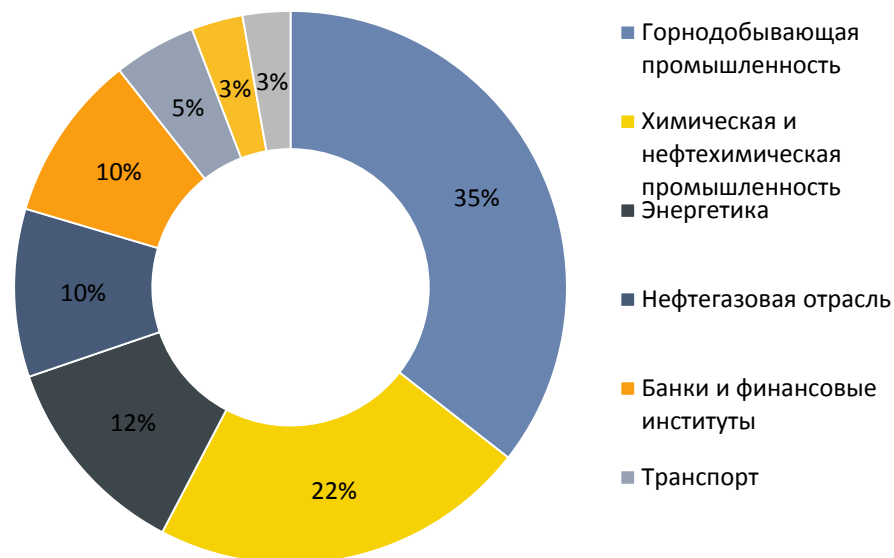


Отраслевая структура рынка синдицированных кредитов для российских заемщиков

2018



2019YTD



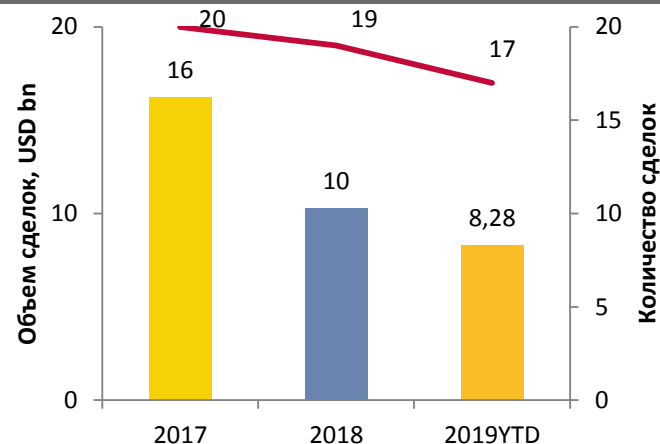
- Отраслевая структура сделок практически не изменилась, концентрация заемщиков из добывающих и экспортоориентированных отраслей экономики;
- Увеличение доли российских банков-заемщиков, появление новых имен на рынке;
- Первые сделки закрыты в рамках Фабрики проектного финансирования ВЭБ.РФ (Щекиноазот, Волгатехноол;
- Участие российских банков в кредитах для корпоративных заемщиков не из России (Газпром (Армения), Евроторг).

Объем рынка и валютная структура ликвидности

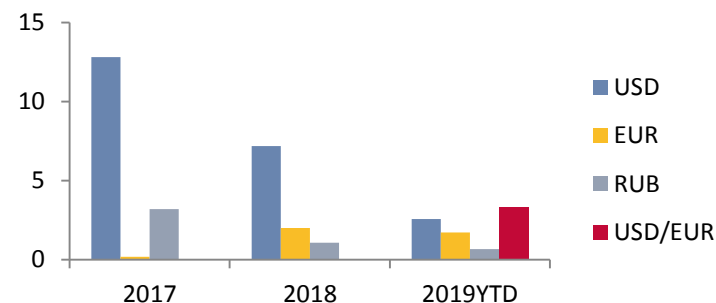
Основные тенденции

- Темпы развития российского рынка остаются примерно такими же, как и в 2018 году, на настоящий момент закрыто 17 публичных сделок на общую сумму более 8 миллиардов долларов США
- Можно ожидать, что до конца 2019 года будет закрыт еще ряд сделок, что позволит достичь или превысить уровень 2018 года
- Прервалось долгосрочное превалирование эксклюзивно долларовых сделок в этом году
- Валютная структура в 2019 году демонстрирует, что существенно возросла доля бивалютных сделок (Уралкалий, Сибирский Антрацит)
- Наметившийся несколько лет назад тренд привлечения кредитов в юанях в 2019 году не получил продолжения

Объем и количество сделок



Объем рынка в разбивке по валютам



Сегменты российского рынка синдицированного кредитования

