

МОСКОВСКАЯ  
БИРЖА

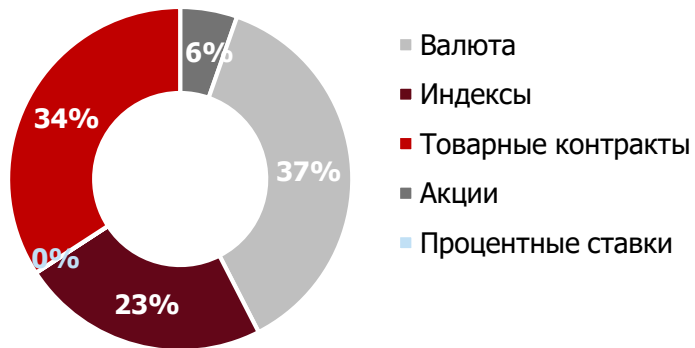
Октябрь 2019

## **Срочный рынок** Московской Биржи

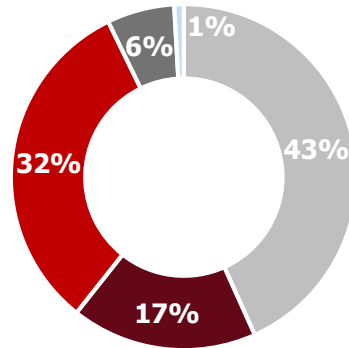


## Динамика торгов

Объем торгов

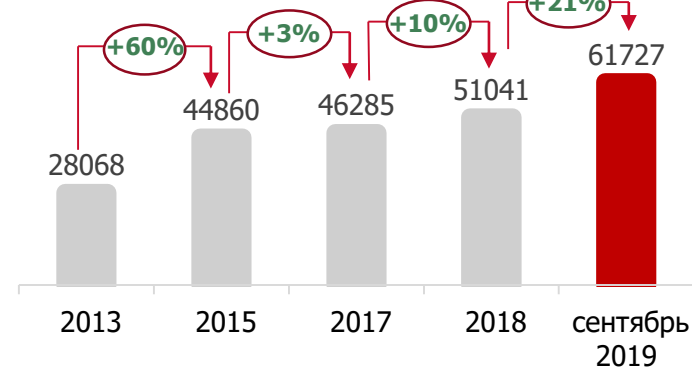


Открытый интерес



## Клиентская активность на срочном рынке

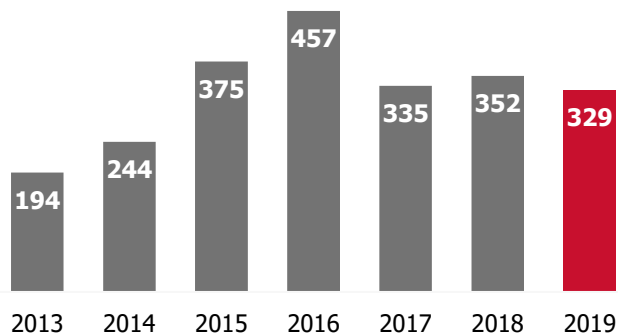
Число активных клиентов



**+120%**  
2013-сентябрь 2019

Участники торгов: 39 банков и 47 брокеров, около **62 тысяч активных клиентов.**

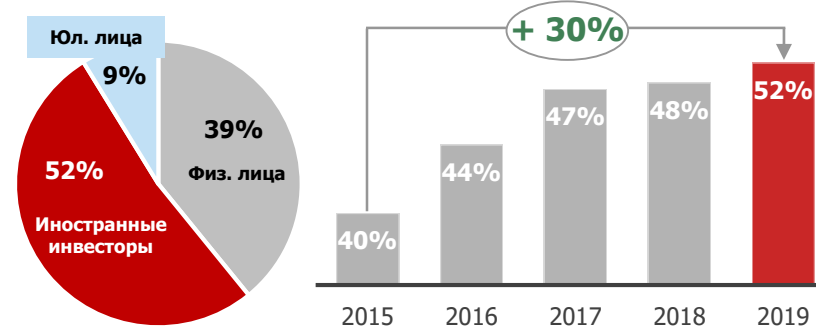
Динамика торгов, ADVT, млрд. руб.



**607**  
млрд руб.  
среднедневная открытая позиция 2019 YTD

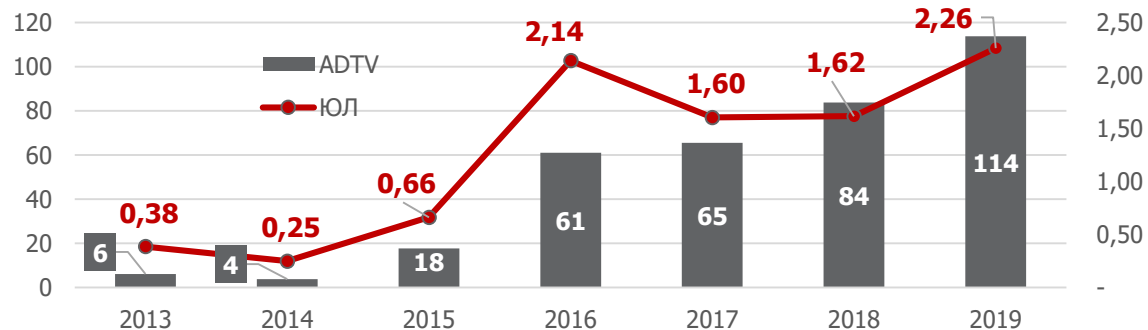
**34 %**  
доля товарных контрактов в общем объеме

Структура торгов по типам инвесторов

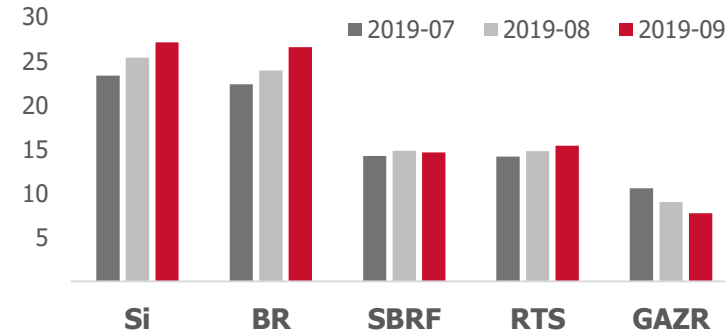


**+30 %**  
рост доли нерезидентов за последние 5 лет

Среднедневной объем торгов инструментов товарной секции, млрд. руб.



Топ 5 фьючерсов по количеству активных клиентов, тыс.



▪ **Московская биржа входит в ТОП-3** мировых площадок по торговле фьючерсами на нефть марки Brent;

# СРОЧНЫЙ РЫНОК и РЫНОК СПФИ

## ИНСТРУМЕНТЫ ДЛЯ ХЕДЖИРОВАНИЯ РЫНОЧНЫХ РИСКОВ



Фьючерсы

Форварды

Опционы

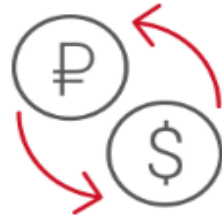
Процентные и валютно-процентные свопы

### ТОВАРНЫЕ РИСКИ



- Нефть
- Драгметаллы
- Цветные металлы
- Агропродукция

### ВАЛЮТНЫЕ РИСКИ



#### Валютные пары

- USD/RUR;
- EUR/RUR;
- CNY/RUR;
- EUR/USD и др.

### ПРОЦЕНТНЫЕ РИСКИ



#### Торгуемые ставки:

- Mosprime,
- Ruonia,
- RUSFAR **New**,
- Ключевая ставка Банка России\*,
- Libor,
- Euribor

\* - планируется в ближайшее время

- Упрощение процесса планирования основных финансовых показателей за счет возможности зафиксировать будущие значения валютного курса / затраты на покупку товаров / стоимость реализации выручки

- Управление процентным риском: замена фиксированной ставки на плавающую, и наоборот.
- Трансформация ликвидности из одной валюты в другую без открытия валютной позиции (валютный риск отсутствует).

**стабильное финансовое планирование**

**конкурентное преимущество перед компаниями, не хеджирующими свои риски**