



СТРОИМ
ЦИФРОВУЮ ЖИЗНЬ

DANYCOM GLOBAL

МЕЖДУНАРОДНЫЙ
ТЕЛЕКОММУНИКАЦИОННЫЙ
ХОЛДИНГ

сайт — danycom.global — danycomo.com — danycom.ru



ИСТОРИЯ ТРАНСФОРМАЦИИ И РАЗВИТИЯ ХОЛДИНГА

2013 ГОД — БРЕНД DANYCOM

2014 ГОД — DANYCOM.SMS

2015 ГОД — МЕЖДУНАРОДНЫЙ УРОВЕНЬ

2016 ГОД — ЛИЦЕНЗИИ ОПЕРАТОРА СВЯЗИ

2017 ГОД — DANYCOM.MOBILE

2017 ГОД — TM4U (ADELAR TRADING CORP.)

2018 ГОД — DANYCOM.EXPRESS

2019 ГОД — DANYCOM.GLOBAL

2019 ГОД — DANYCOM OU

2019 ГОД — DANYCOMO

МЕЖДУНАРОДНАЯ
КОММУНИКАЦИОННАЯ
ПЛАТФОРМА ДЛЯ B2B И B2C

РАЗВИТИЕ МЕЖДУНАРОДНОЙ ПЛАТФОРМЫ DANYCOMO

ВКЛЮЧАЕТ

→ РОССИЮ, БЕЛЬГИЮ, ГРУЗИЮ, ИТАЛИЮ, КАЗАХСТАН, МОЛДОВУ, ПОЛЬШУ, УЗБЕКИСТАН, ЭСТОНИЮ

ТОП-3

СРЕДИ SMS-АГРЕГАТОРОВ
В РОССИИ

>

9

СТРАН ЛОКАЛЬНОГО
ПРИСУТСТВИЯ A2P SMS*

*A2P (Application-to-Person – приложение-пользователь)

>

84 000+

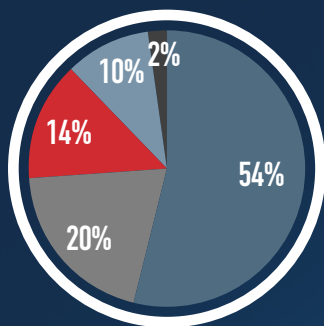
БИЗНЕС-КЛИЕНТОВ
ИСПОЛЬЗУЮТ
ПЛАТФОРМУ

>



УНИКАЛЬНЫЕ
ПАРТНЕРСКИЕ
СХЕМЫ РАБОТЫ

ОСНОВНЫЕ ПРЕДСТАВИТЕЛИ A2P В РОССИИ

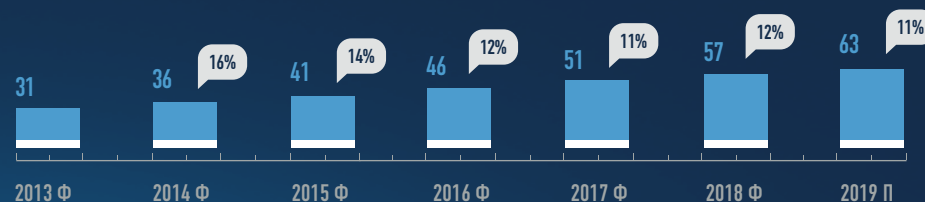


- MFM SOLUTIONS
- SMS TRAFFIC
- DANYCOM
- INFOBIP
- ДРУГИЕ

Аналитический отчет J'son & Partners Consulting
по данным 2018 года.

ОБЪЕМЫ ТРАФИКА A2P SMS В РОССИИ, МЛРД ШТ.

КОЛИЧЕСТВО SMS/ТЕМП РОСТА



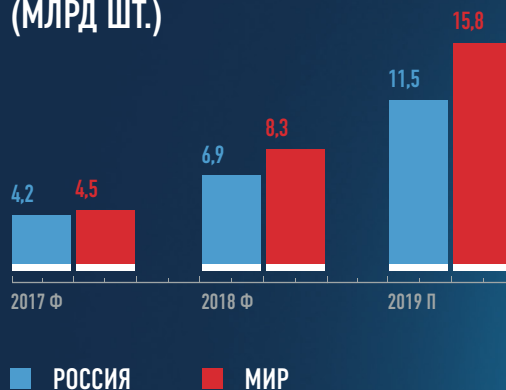
12%

Стабильный прирост
рынка A2P SMS

РАЗВИТИЕ МЕЖДУНАРОДНОЙ ПЛАТФОРМЫ DANYCOMO

- SMS-рассылки
- Мобильная связь
- E-mail маркетинг
- Viber-рассылки
- WhatsApp-рассылки
- Рассылки в социальных сетях
- Таргетированные рассылки
- Mobile & Web Push
- Голосовые сообщения

КОЛ-ВО АГРЕГИРОВАННЫХ
DANYCOMO SMS
(МЛРД ШТ.)



1,5%

ОБЩЕМИРОВОГО
ТРАФИКА SMS



17%

РОССИЙСКОГО
ТРАФИКА SMS

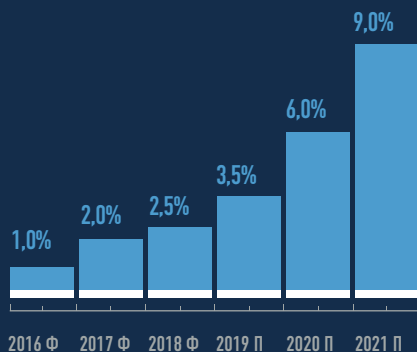


43%

SMS-ТРАФИКА
В РИТЕЙЛ СЕГМЕНТЕ



РАЗВИТИЕ MVNO В РОССИИ И ЕВРОПЕ

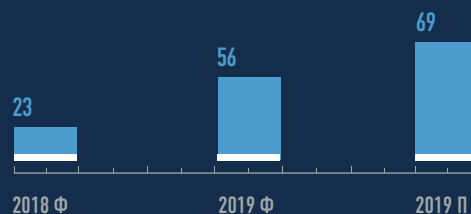


ДОЛЯ АБОНЕНТОВ MVNO В РОССИИ, %

11,7%

СРЕДНЯЯ ДОЛЯ РЫНКА МОБИЛЬНОЙ СВЯЗИ MVNO - ОПЕРАТОРОВ В ЕВРОПЕ

КОЛИЧЕСТВО РЕГИОНОВ ПРИСУТСТВИЯ DANYCOM.MOBILE, РОССИЯ



ДЕКАБРЬ 2017 ГОДА
ТЕСТОВЫЙ ЗАПУСК

18 ИЮНЯ 2018 ГОДА
КОММЕРЧЕСКИЙ ЗАПУСК

4%

ДОЛЯ РЫНКА СРЕДИ MVNO-ОПЕРАТОРОВ РОССИИ

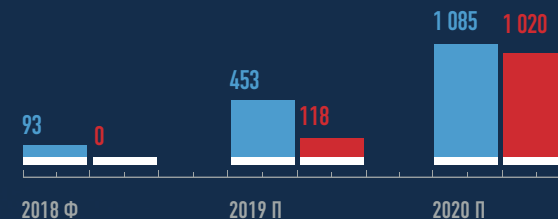
FREEMIUM

БИЗНЕС-МОДЕЛЬ (УНИКАЛЬНЫЕ ДЛЯ РЫНКА БЕСПЛАТНЫЕ ТАРИФЫ)

100%

ПОВЫШЕНИЕ РЕНТАБЕЛЬНОСТИ A2P

АБОНЕНТСКАЯ БАЗА DANYCOM.MOBILE, (ТЫС. АБОНЕНТОВ)



РОССИЯ

ЕВРОПА

ГРУППА НА РЫНКЕ КАПИТАЛА



ПРОГНОЗ – «СТАБИЛЬНЫЙ»

2018 Ф



- Структурирование группы
- Увеличение капитала
- Аудит по МСФО

2019 Ф



- Кредитный рейтинг – прогноз «Стабильный»
- Корпоративное управление
- Выход на рынок облигаций

2020–2021 П

- Создание публичной истории компании
- Получение рейтинга международного РА
- IPO на Московской бирже
- Аудит по МСФО BIG4



ПАРАМЕТРЫ ВЫПУСКА ООО «ДЭНИ-КОЛЛ»

Эмитент: ООО «ДЭНИ КОЛЛ»
Дата размещения: 23.07.2019 г.
Срок обращения: 1 092 дня
Оферта: 19 января 2021 года
Объем выпуска: 1 млрд руб.
Ставка купона: 13,5%
Организаторы: BondyBox, BCS Group

ФИНАНСОВЫЕ ПОКАЗАТЕЛИ ГРУППЫ (ИТОГИ И ПРОГНОЗЫ)



3,0 АКЦИОНЕРНЫЙ
КАПИТАЛ

>

6,5 АКТИВЫ
ГРУППЫ

>

1,6 ОСНОВНЫЕ
СРЕДСТВА

>

0,8 ДЕНЕЖНЫЕ
СРЕДСТВА

Показатели группы, млрд руб.



ПЛАНЫ РАЗВИТИЯ И ПРИВЛЕЧЕНИЯ СРЕДСТВ

2019 Ф – 1 МЛРД РУБ.

- Расширение географии присутствия MVNO в России
- Приобретение MVNO-операторов в Европе
- Запуск собственной платежной системы в Польше
- Запуск международной коммуникационной платформы DANYCOMO

2020 П - 2 МЛРД РУБ.

- Получение лицензии мобильного оператора в Евросоюзе
- Приобретение MVNO-операторов в Европе
- Приобретение Push-агрегатора в Европе

2021 П – ДО 8 МЛРД РУБ. + IPO

- Развитие экосистемы цифровых сервисов на базе существующей платформы A2P
- Поглощение мобильных операторов в разных странах мира, развитие MVNO под собственным брендом
- Органический рост бизнеса

ДЛЯ УЧАСТНИКОВ XVII РОССИЙСКОГО
ОБЛИГАЦИОННОГО КОНГРЕССА
5-6 ДЕКАБРЯ 2019 Г., САНКТ-ПЕТЕРБУРГ



ПРЕЗЕНТАЦИЮ
МОЖНО ПОСМОТРЕТЬ
ПО QR-КОДУ

БОЛЬШОЕ СПАСИБО

КОНТАКТЫ

ДЕПАРТАМЕНТ ПО РАБОТЕ С ИНВЕСТОРАМИ
DANYCOM.GLOBAL

+7 (861) 997 84 00, доб. 1213, 1153
invest@danycom.ru

ДЕПАРТАМЕНТ МАРКЕТИНГА И PR
DANYCOM.GLOBAL

+7 (861) 997 84 00, доб. 1135
pr@danycom.ru

BONDYBOX

+7 (812) 313 24 80
contact@bondybox.ru