

# **РЫНОК ОБЛИГАЦИЙ в РЕСПУБЛИКЕ БЕЛАРУСЬ ИТОГИ 2019 ГОДА**

**Заместитель директора Департамента  
по ценным бумагам Министерства  
финансов Республики Беларусь  
Шаршун Анатолий Анатольевич**

**Минск 2020**

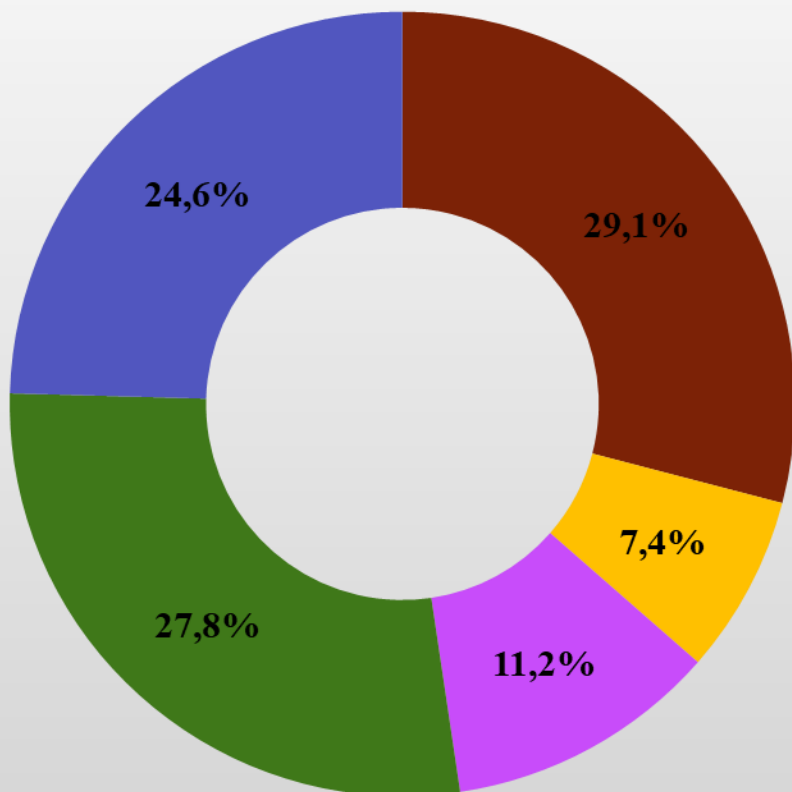
# Общая характеристика рынка облигаций

## ОБЛИГАЦИИ

- **255** эмитентов облигаций
- **14,3** млрд USD – общий объем эмиссии облигаций всех видов по номинальной стоимости
- **9,6** млрд USD – объем эмиссии облигаций банков, предприятий, местных займов
- **13,8** млрд USD – общий объем операций с облигациями на всех сегментах рынка
- **5,0** млрд USD – объем операций с облигациями на организованном рынке

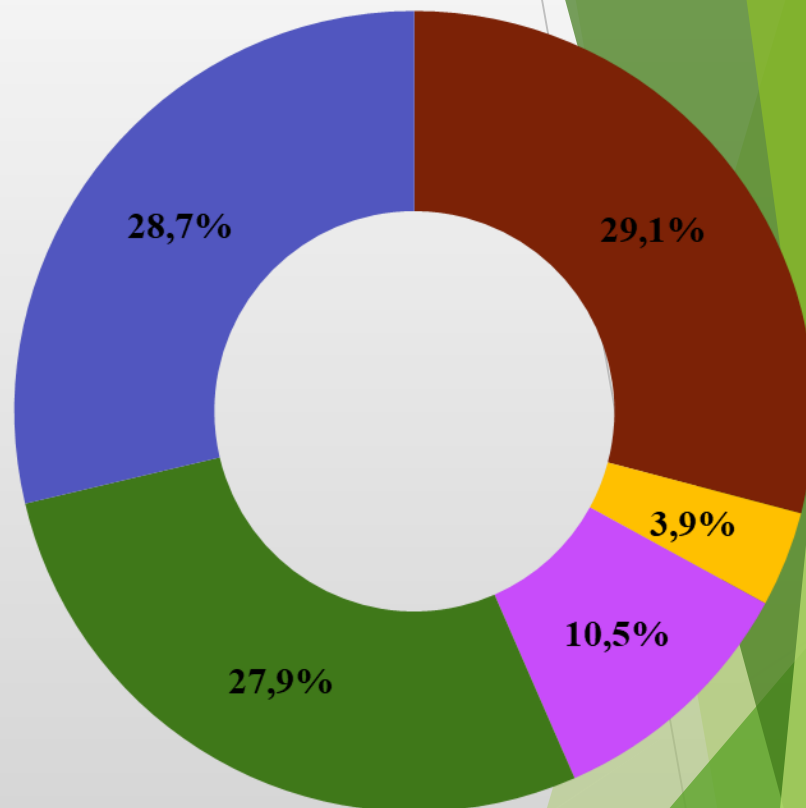
# Комплексная эмиссионная структура рынка облигаций

1 января 2019 – 14,2 млрд USD



- гособлигации
- облигации Национального банка
- облигации местных займов
- облигации банков
- облигации предприятий

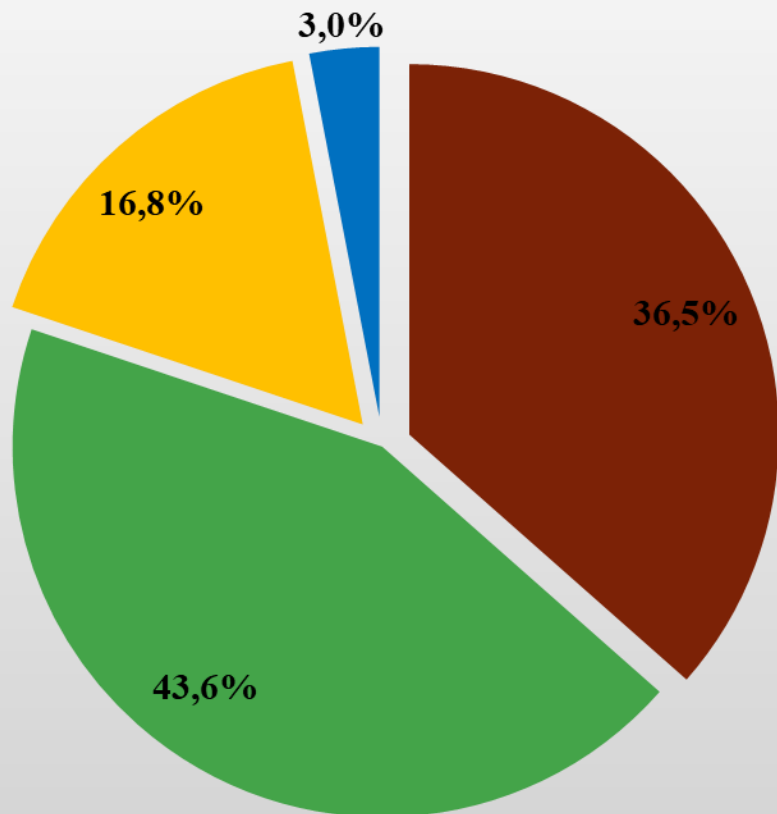
1 января 2020 – 14,3 млрд USD



- гособлигации
- облигации Национального банка
- облигации местных займов
- облигации банков
- облигации предприятий

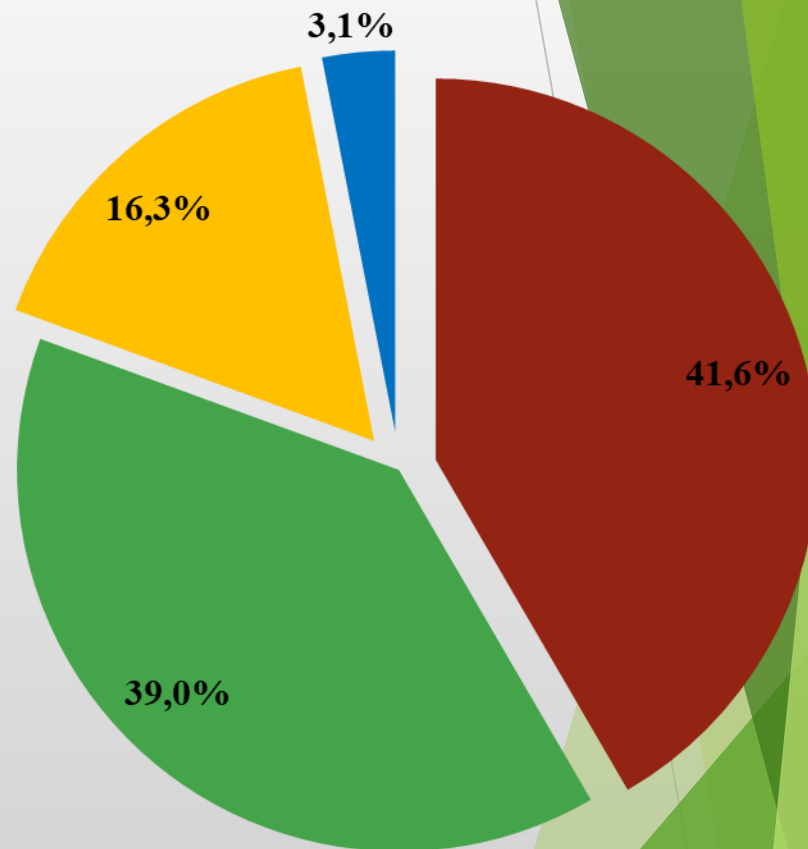
# Структура объема эмиссии облигаций по валютам номинальной стоимости

01.01.2019 – 14,2 млрд USD



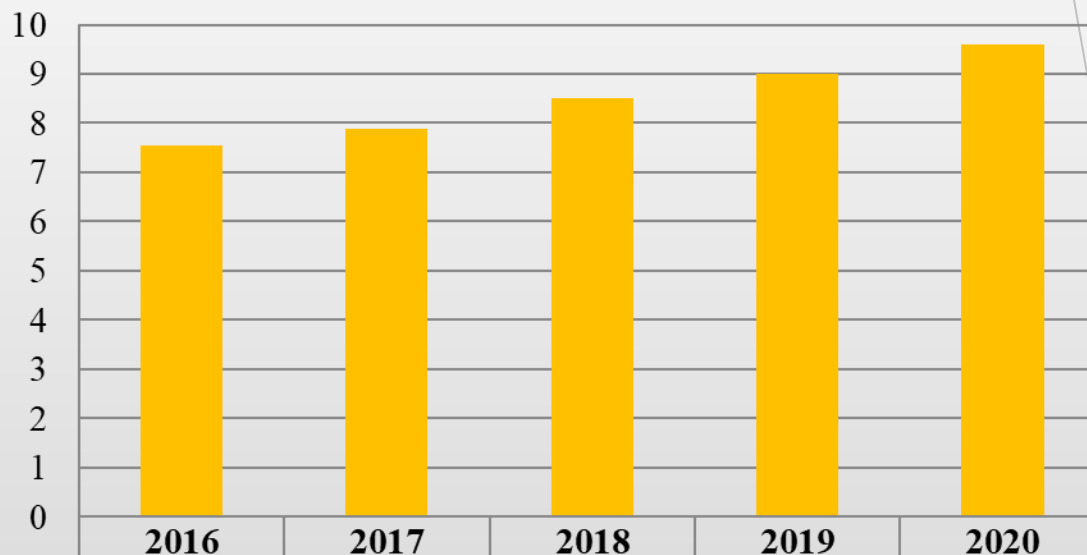
■ белорусские рубли  
■ доллары США  
■ евро  
■ российские рубли

01.01.2020 – 14,3 млрд USD



■ белорусские рубли  
■ доллары США  
■ евро  
■ российские рубли

# Динамика изменения объема эмиссии облигаций на начало 2016 –2020 гг., млрд USD (кроме ГЦБ и облигаций НБ РБ)



|                            |      |      |      |      |      |
|----------------------------|------|------|------|------|------|
| ■ Объем выпусков облигаций | 2016 | 2017 | 2018 | 2019 | 2020 |
|                            | 7,6  | 7,9  | 8,5  | 9,0  | 9,6  |

Количество эмитентов на 01.01.2020– 255 (22 банка, 181 предприятие, 50 ОМЗ)

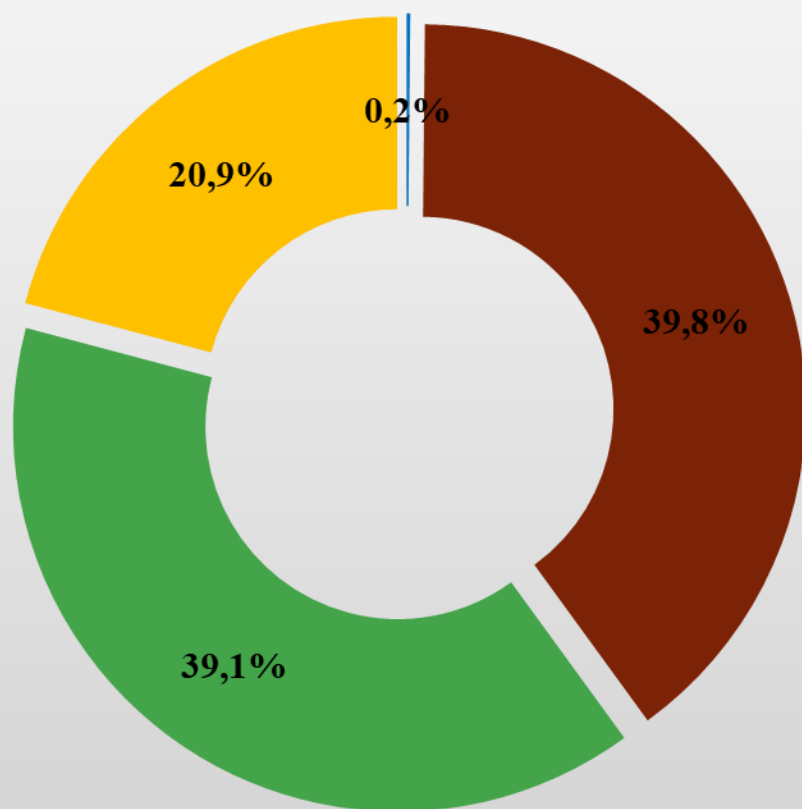
Количество выпусков на 01.01.2020 – 988 (153 банка, 594 предприятия, 146 ОМЗ)

Общий объем выпусков на 01.01.2020 – 14,3 млрд USD

Общий объем операций за 12 мес. 2019 г. – 13,8 млрд USD

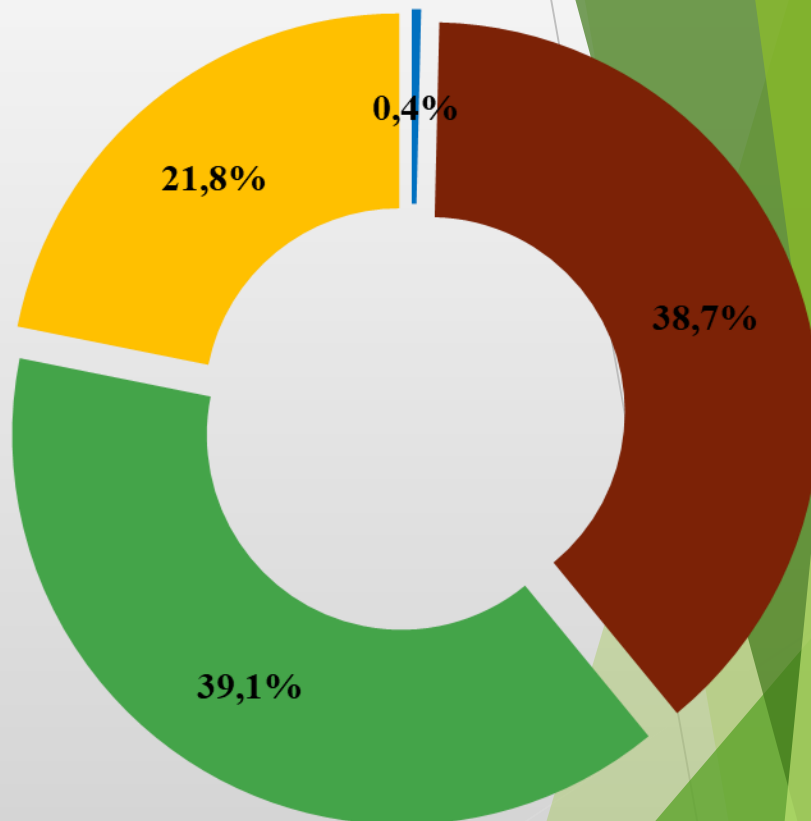
# Структура объема эмиссии облигаций по сроку обращения

01.01.2019 – 9,0 млрд USD



■ до 1 года      ■ от 1 до 5 лет  
■ от 5 до 10 лет      ■ 10 лет и более

01.01.2020 – 9,6 млрд USD



■ до 1 года      ■ от 1 до 5 лет  
■ от 5 до 10 лет      ■ 10 лет и более

# Информация о доходности выпусков облигаций

## Банки

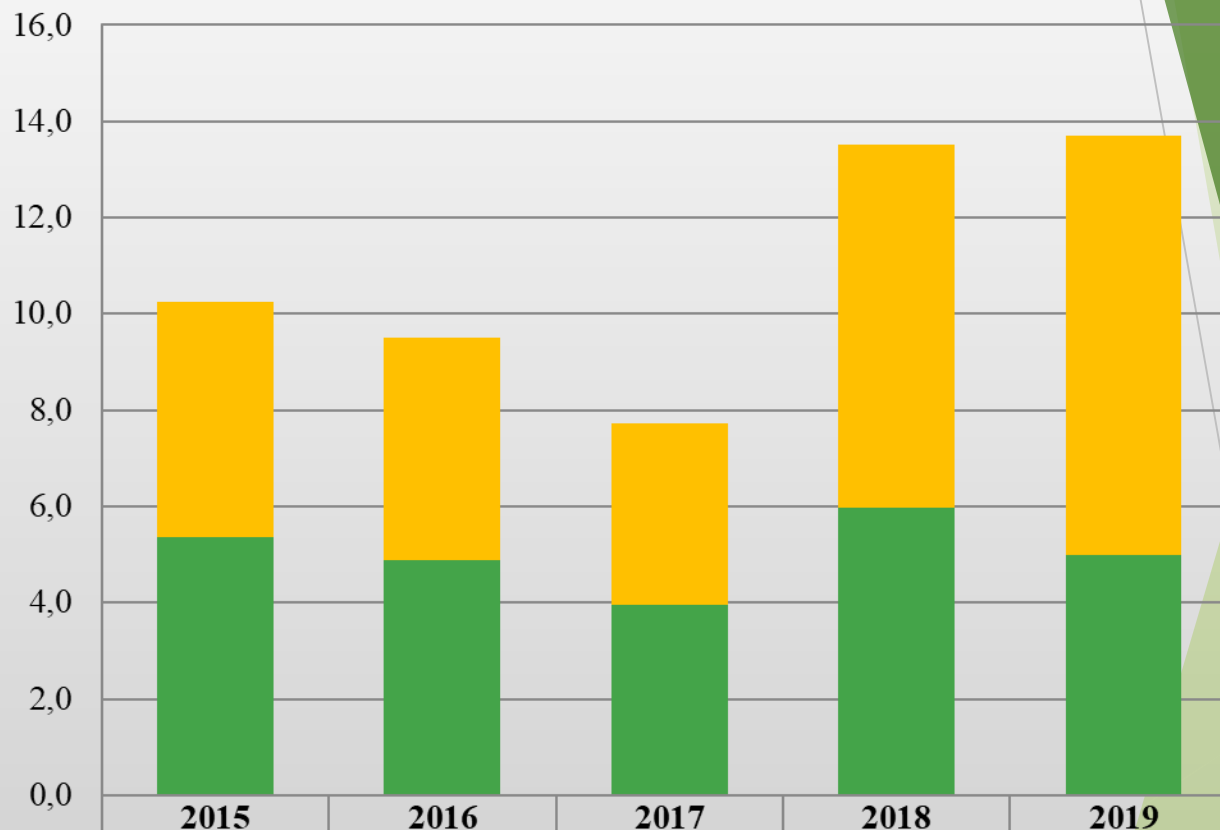
- Доходность облигаций, номинированных в BYN –  $(CP - 1_{п.п.}) \div (CP + 2_{п.п.})$ ;
- Доходность облигаций, номинированных в USD –  $2,5 \div 3,5\%$ ;
- Доходность облигаций, номинированных в EUR –  $0,5 \div 2,0\%$ ;
- Доходность облигаций, номинированных в RUB –  $6,5 \div 8,5\%$ .

## Предприятия

- Доходность облигаций, номинированных в BYN –  $(CP - 4,5_{п.п.}) \div (CP + 8_{п.п.})$ ;
- Доходность облигаций, номинированных в USD –  $4 \div 9,5\%$ ;
- Доходность облигаций, номинированных в EUR –  $4 \div 6,75\%$ ;
- Доходность облигаций, номинированных в RUB –  $8 \div 10,5\%$ .

\*CP - ставка рефинансирования, составляет 9% годовых.

# Динамика операций на рынке облигаций по объему сделок 2015 – 2019 гг., млрд USD



■ Облигации (вне биржи)

■ Облигации (биржа)

2015

2016

2017

2018

2019

4,9

4,6

3,8

7,5

8,7

5,4

4,9

4,0

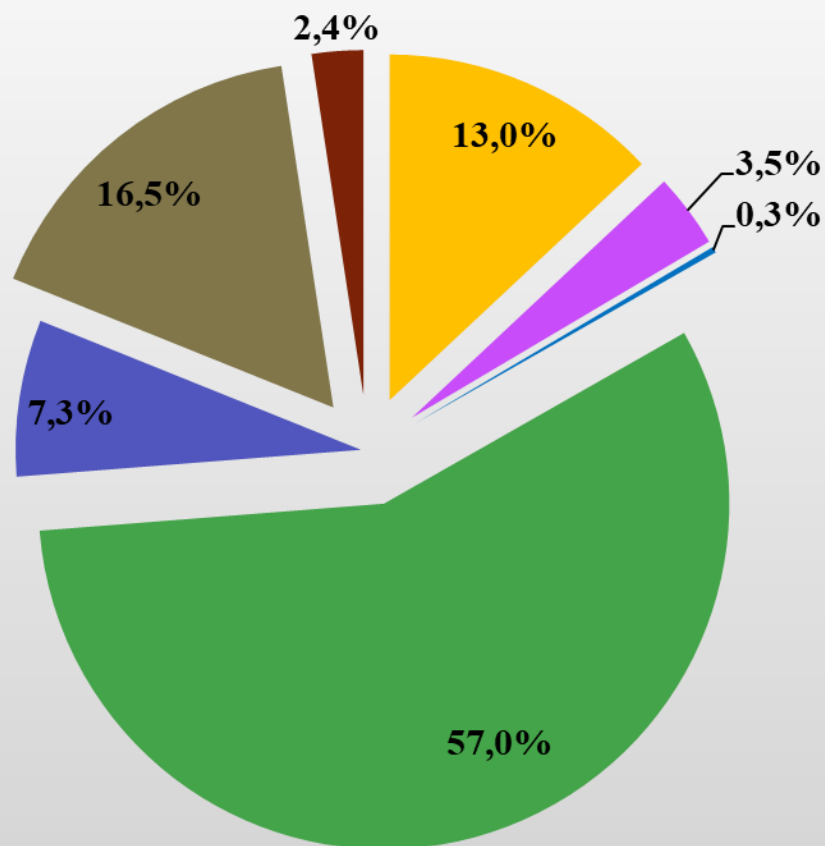
6,0

5,0



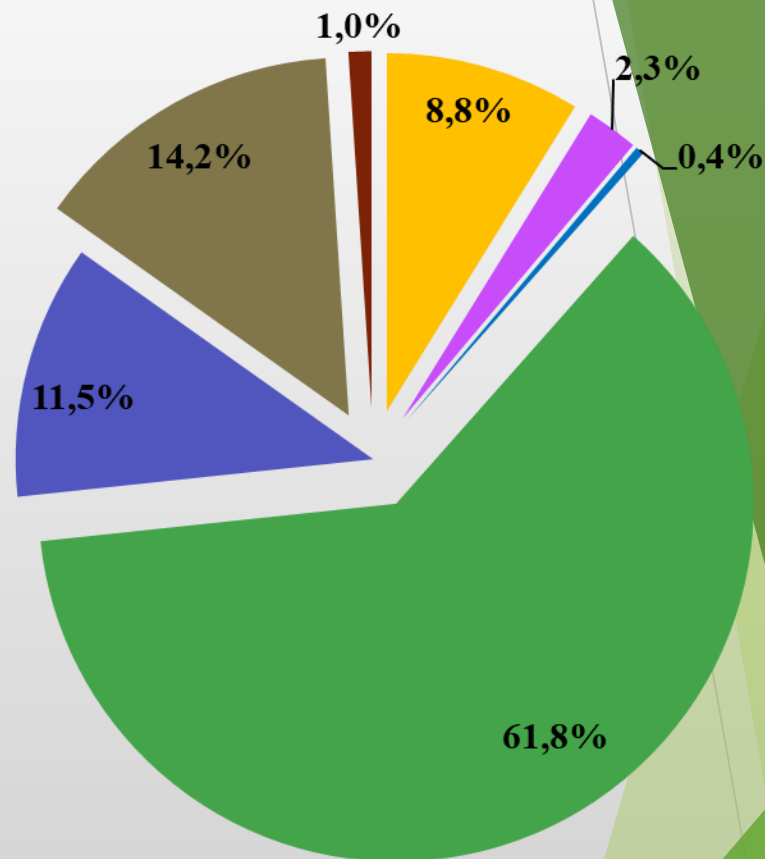
# Структура операций на рынке облигаций по объему сделок

12 мес. 2018 г. – 13,5 млрд USD



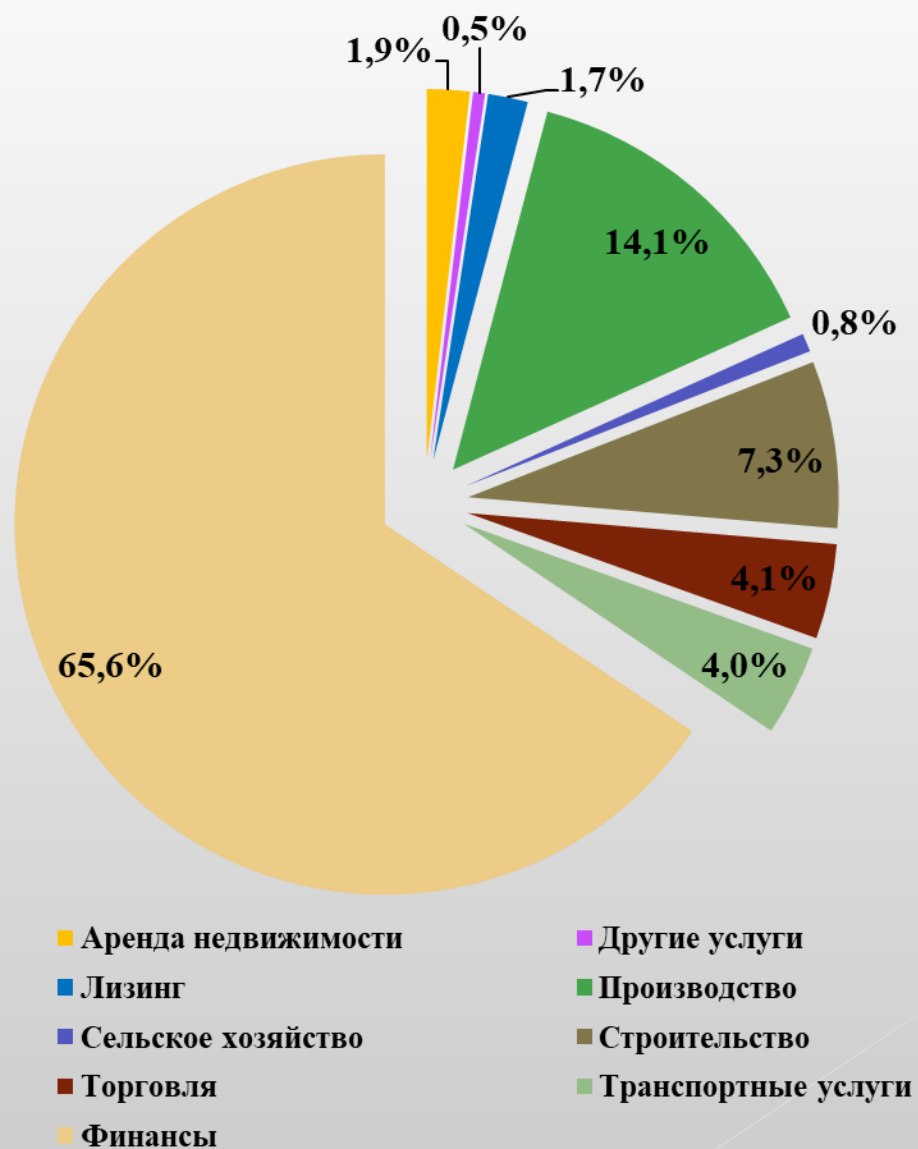
- государственные ценные бумаги
- облигации Национального банка
- облигации местных займов
- облигации банков
- облигации предприятий
- РЕПО с облигациями
- иные операции

12 мес. 2019 г. – 13,8 млрд USD



- государственные ценные бумаги
- облигации Национального банка
- облигации местных займов
- облигации банков
- облигации предприятий
- РЕПО с облигациями
- иные операции

# Характеристика белорусских эмитентов



# ЗАДАЧИ ДАЛЬНЕЙШЕГО РАЗВИТИЯ

- повышение требований к эмитентам «классических» облигаций
- облигации для квалифицированных инвесторов;
- облигации с отдельным обращением номинала и купонов;
- программы биржевых облигаций

**СПАСИБО ЗА ВНИМАНИЕ !**