



НАЦИОНАЛЬНЫЙ БАНК КАЗАХСТАНА

Рынок ценных бумаг Республики Казахстан: Потенциал развития

Март 2020



Рынок государственных ценных бумаг

Государственные облигации

7.2

трлн. тенге
Государственные
облигации

4.1

трлн. тенге
Ноты НБРК

0.35%

Доля иностранных
инвесторов

6.25%

Доля иностранных
инвесторов

Суверенные еврооблигации

6.5

млрд. USD

2.4

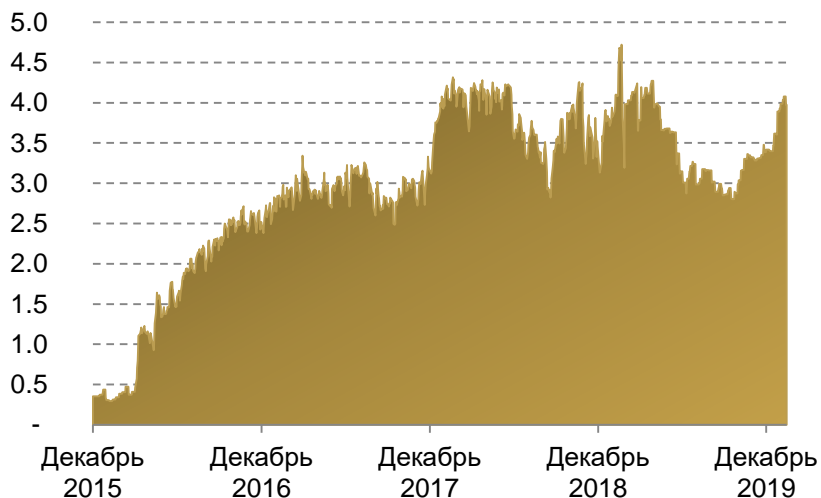
млрд. EURO

Доходности еврооблигаций

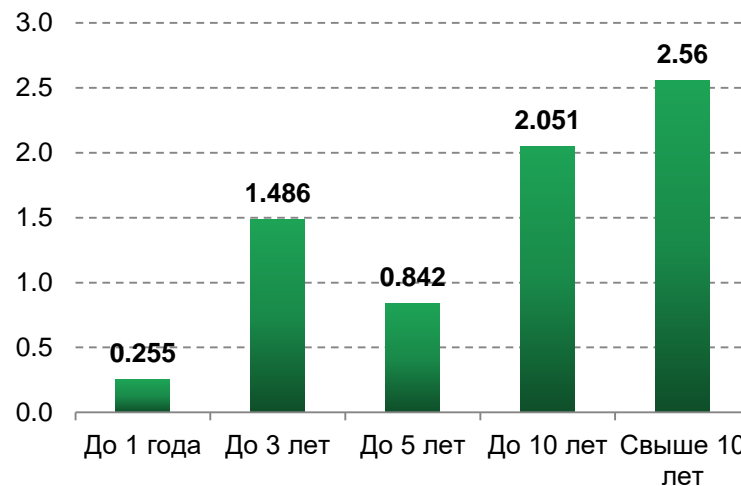
1.95% - 3.17%

0.29% - 1.20%

Объем нот НБРК в обращении, трлн.тг.



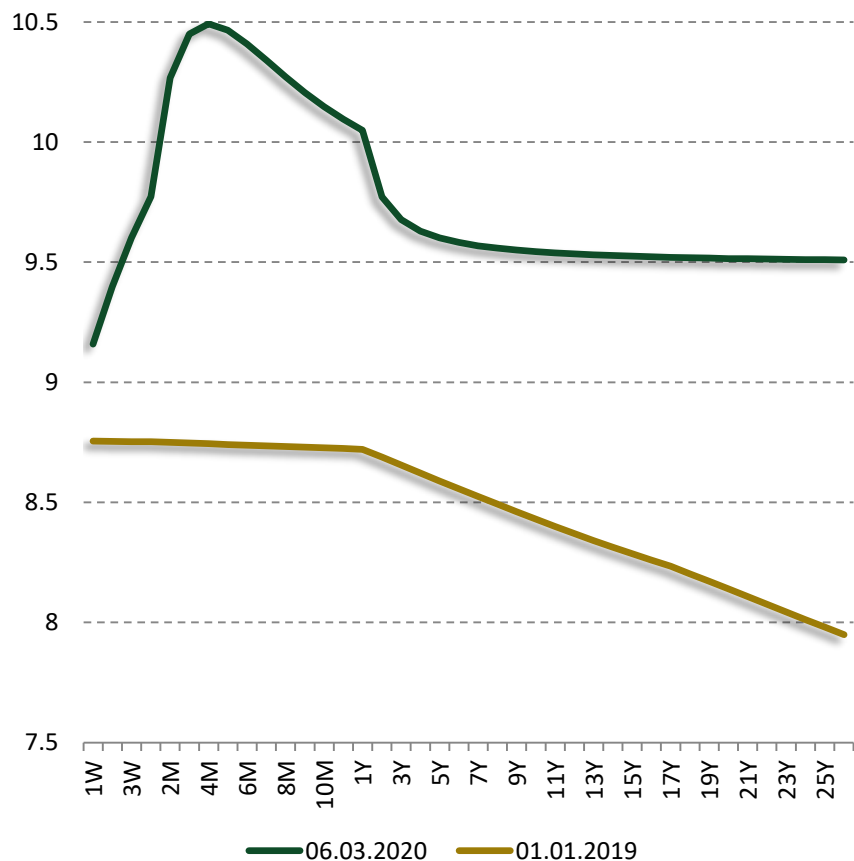
Структура погашения ГЦБ МФ РК, трлн.тенге



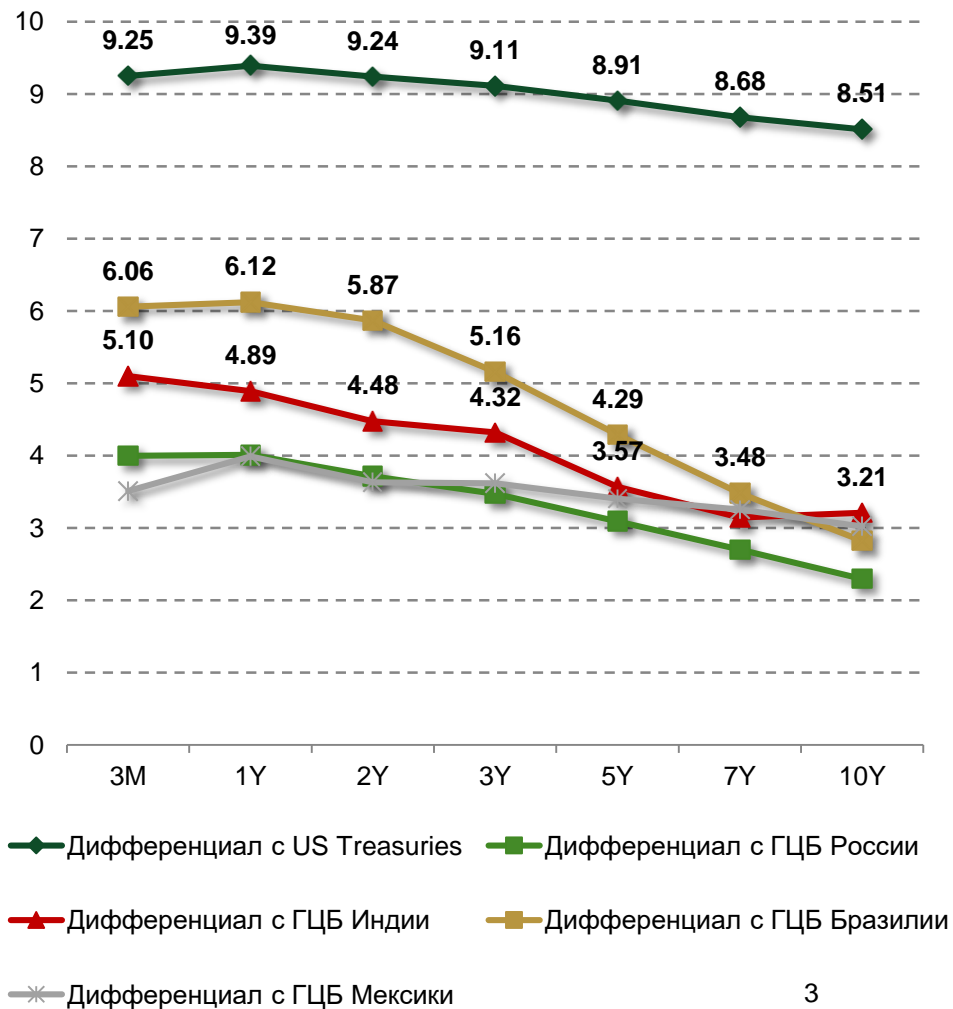


Доходности ГЦБ в тенге

Кривая доходностей ГЦБ, %



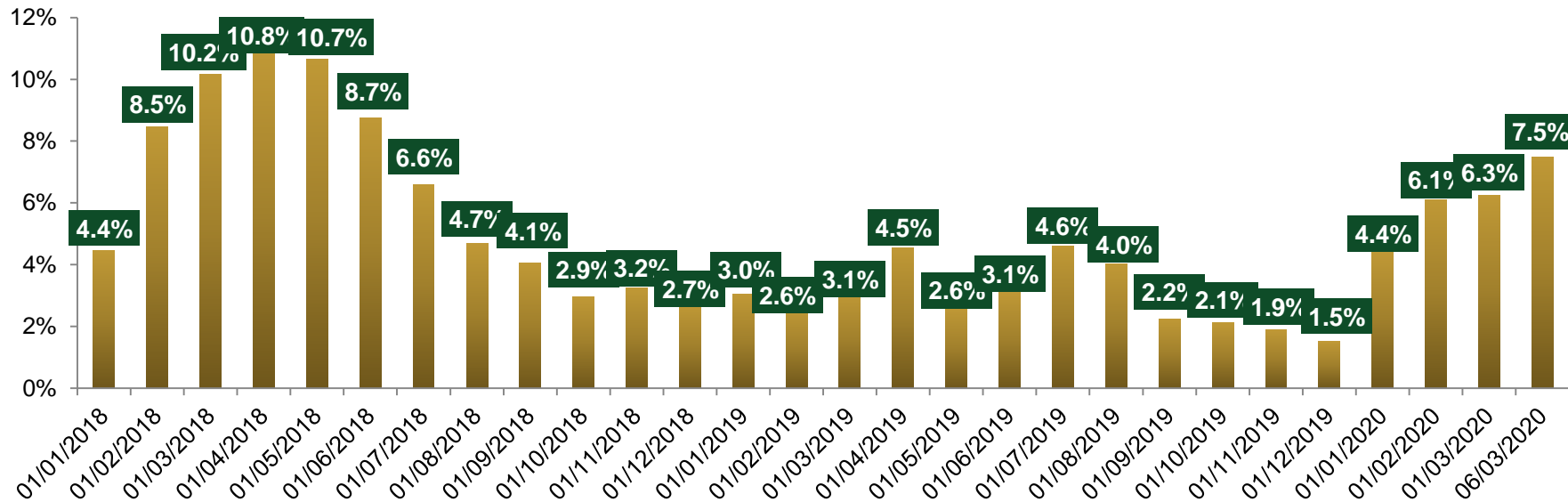
Разница доходностей, %





Иностранные инвесторы

Доля владения нот НБ РК нерезидентами




Меры:

- Для иностранных инвесторов отсутствуют какие-либо законодательные ограничения и требования для инвестирования;
- Реализована возможность проведения расчетов по ГЦБ РК в Clearstream.

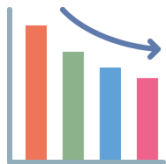


Управление государственным долгом

Меры НБРК совместно с МФРК:



- Создание национальных эталонных выпусков государственных ценных бумаг в национальной валюте



- Сокращение в 2020 году общего количества выпусков ГЦБ с фиксированной доходностью в обращении



- Повышение доли рыночных участников в размещениях государственных ценных бумаг Министерства финансов

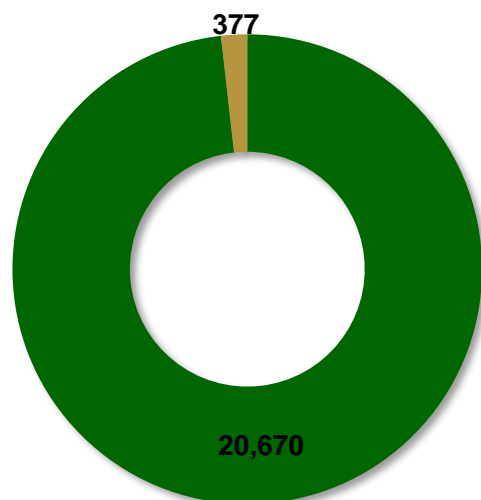


- Работа с J.P. Morgan по включению ГЦБ в индекс GBI-EM, развитие инфраструктуры внебиржевой торговли ГЦБ



Ликвидность

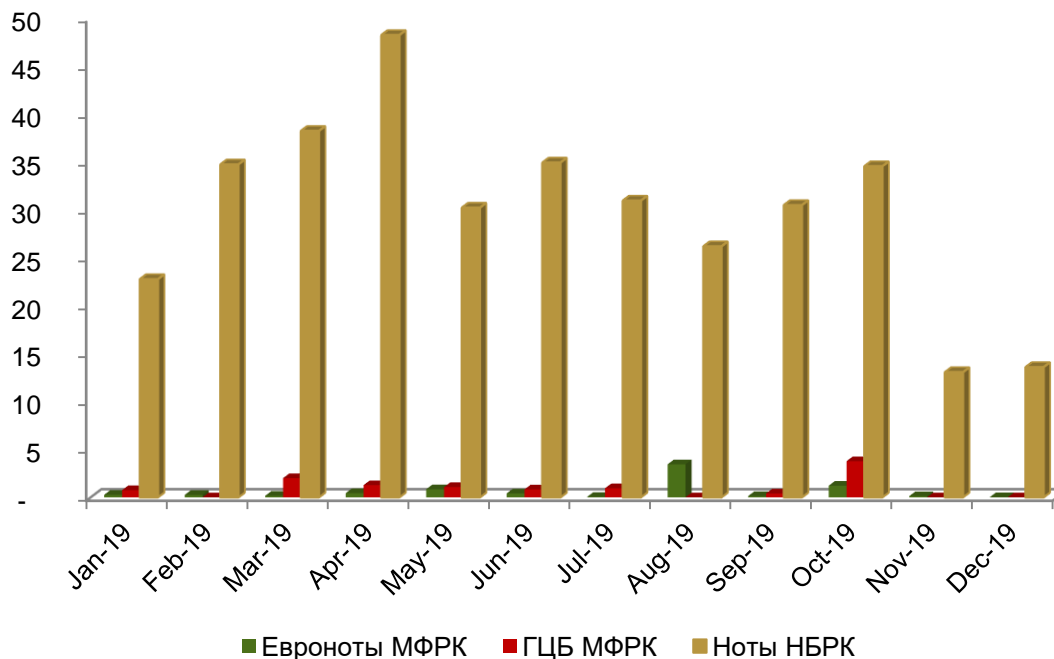
Объем торгов ГЦБ* в 2019 году, млрд.тг.



■ - первичный рынок ■ - вторичный рынок

**исключая 7-дневные ноты*

Объемы торгов на вторичном рынке в 2019 году, млрд.тг



■ Евроноты МФРК ■ ГЦБ МФРК ■ Ноты НБРК

Меры:

- Создание специальной стимулирующей программы для маркет-мейкеров по ГЦБ