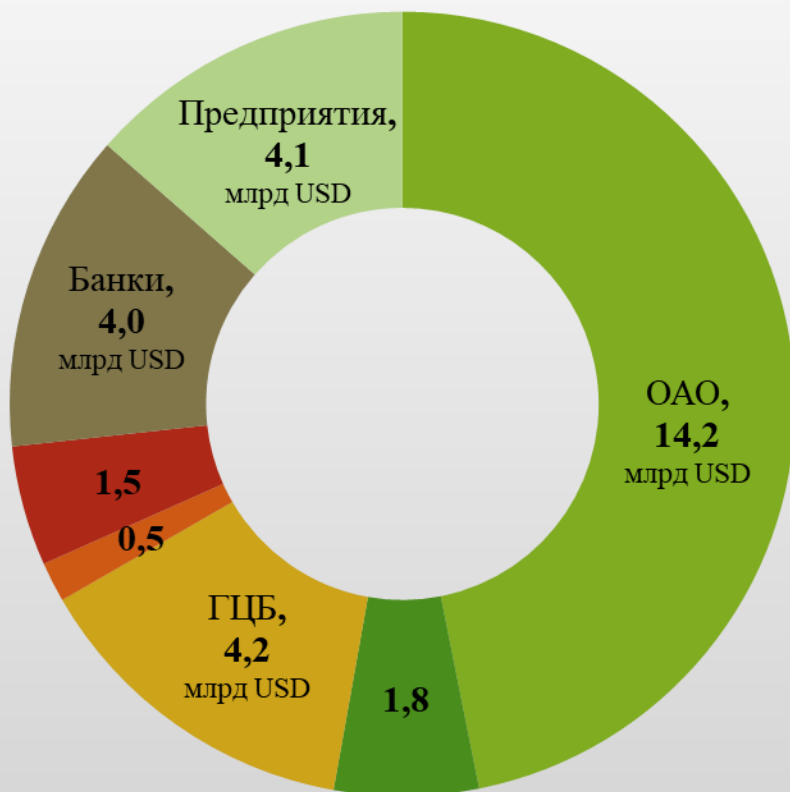


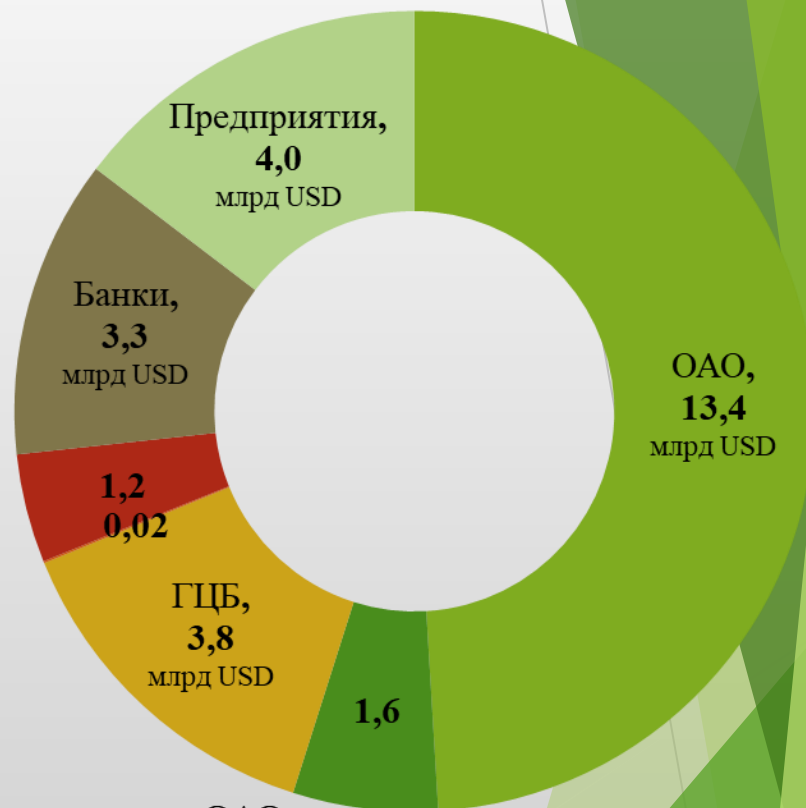
Комплексная эмиссионная структура рынка ценных бумаг

1 января 2020 – 30,2 млрд USD



- акции ОАО
- акции ЗАО
- гособлигации
- облигации Национального банка
- облигации местных займов
- облигации банков
- облигации предприятий

1 января 2021 – 27,3 млрд USD

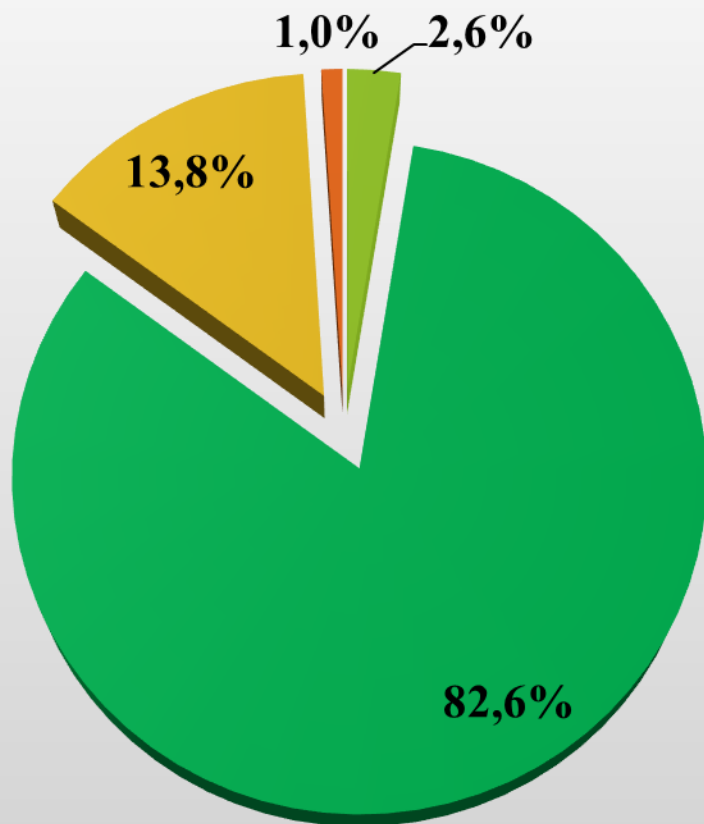


- акции ОАО
- акции ЗАО
- гособлигации
- облигации Национального банка
- облигации местных займов
- облигации банков
- облигации предприятий

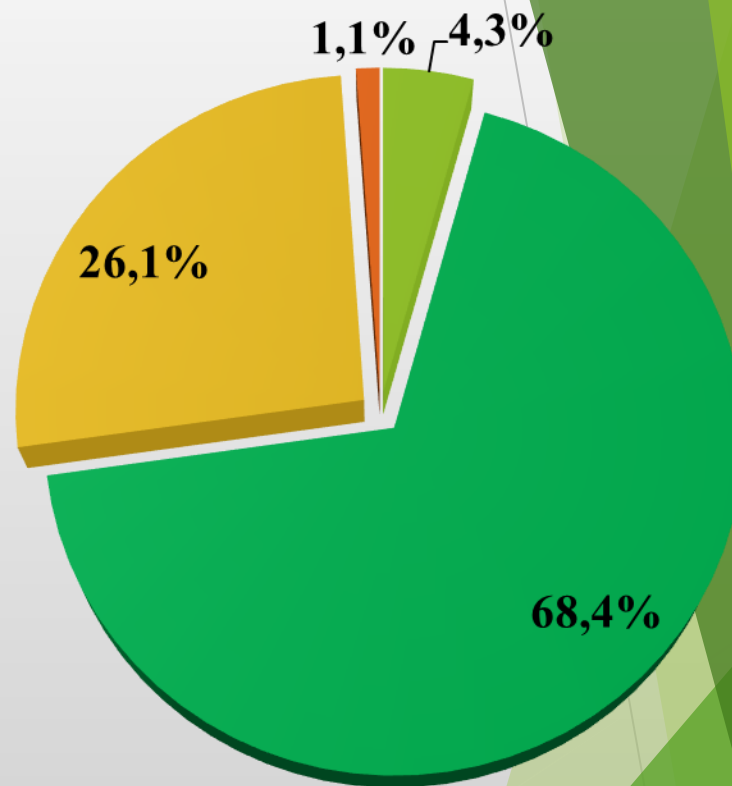
Структура операций на рынке ценных бумаг по объему сделок

2019 г. - 14,1 млрд USD

2020 г. - 10,9 млрд USD



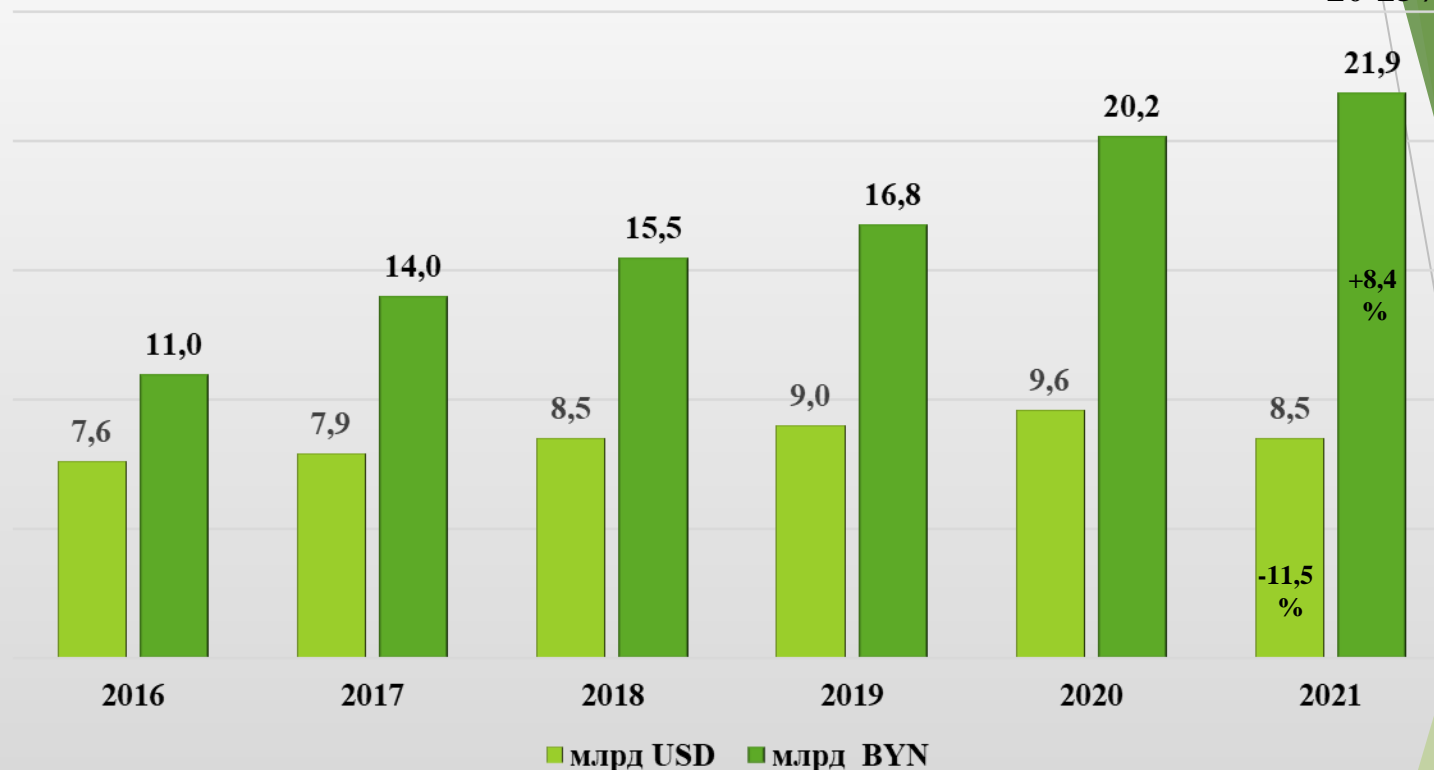
- Рынок акций
- Рынок облигаций
- РЕПО с облигациями
- Иные операции с облигациями



- Рынок акций
- Рынок облигаций
- РЕПО с облигациями
- Иные операции с облигациями

Динамика изменения объема эмиссии облигаций на 1 января 2016 –1 января 2021 гг., млрд USD (кроме ГЦБ и облигаций НБ РБ)

Девальвация:
20-25%

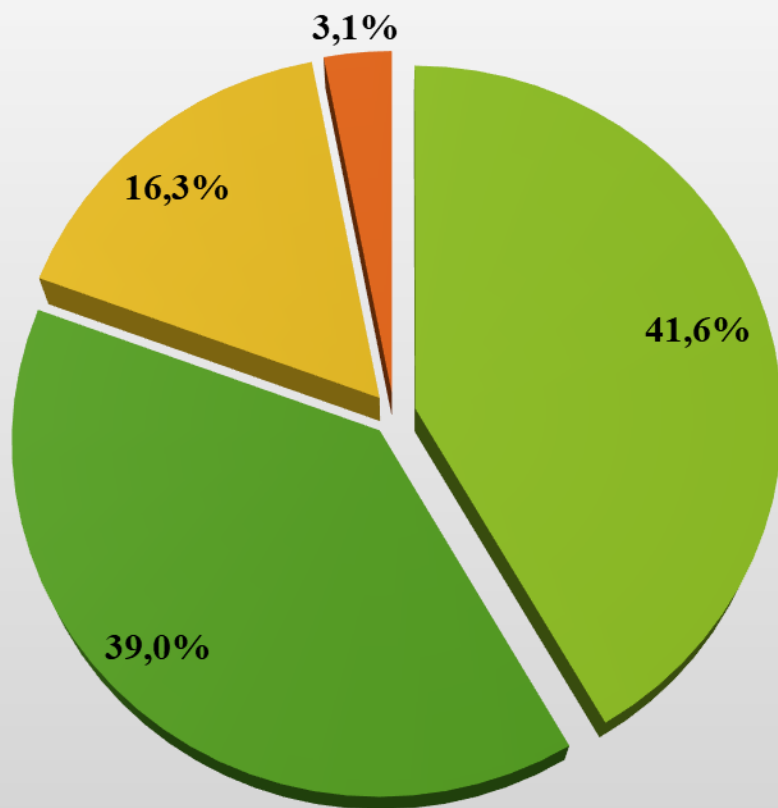


Количество эмитентов на 01.01.2021 – 269 (22 банка, 197 предприятий, 48 ОМЗ)
Количество выпусков на 01.01.2021 – 922 (130 банков, 581 предприятие, 131 ОМЗ)
Общий объем выпусков на 01.01.2021 – 12,3 млрд USD
Общий объем операций за 12 мес. 2020 г. – 10,4 млрд USD

По состоянию на 01.01.2020 курс доллара США – 2,1085 бел. руб.; на 01.01.2021 – 2,5789 бел. руб.;
По состоянию на 01.01.2020 курс евро – 2,3637 бел. руб.; на 01.01.2021 – 3,1680 бел. руб.;

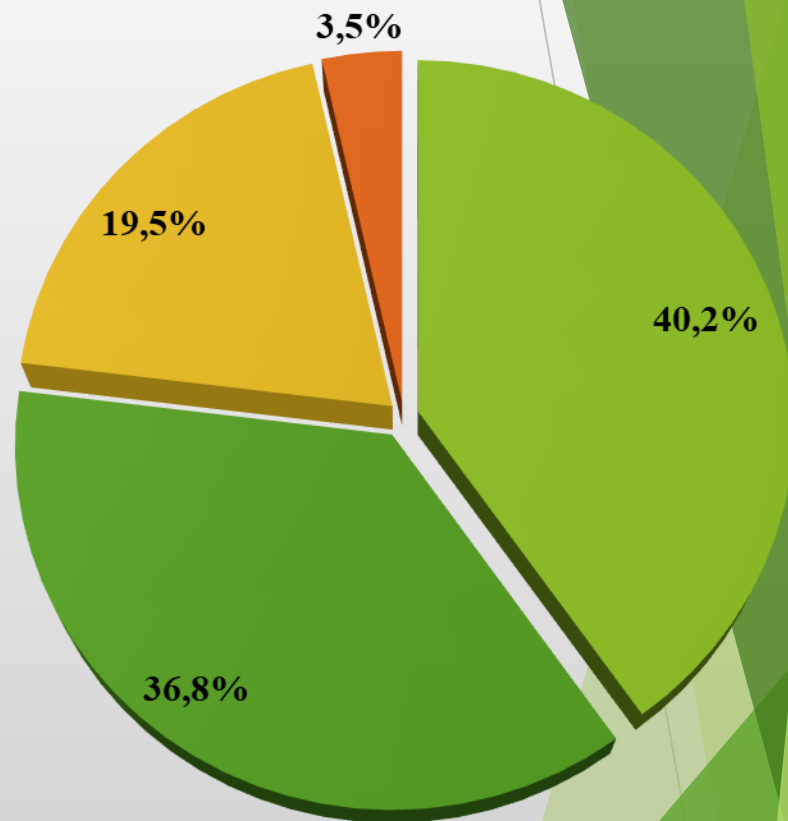
Структура объема эмиссии облигаций по валютам номинальной стоимости

01.01.2020



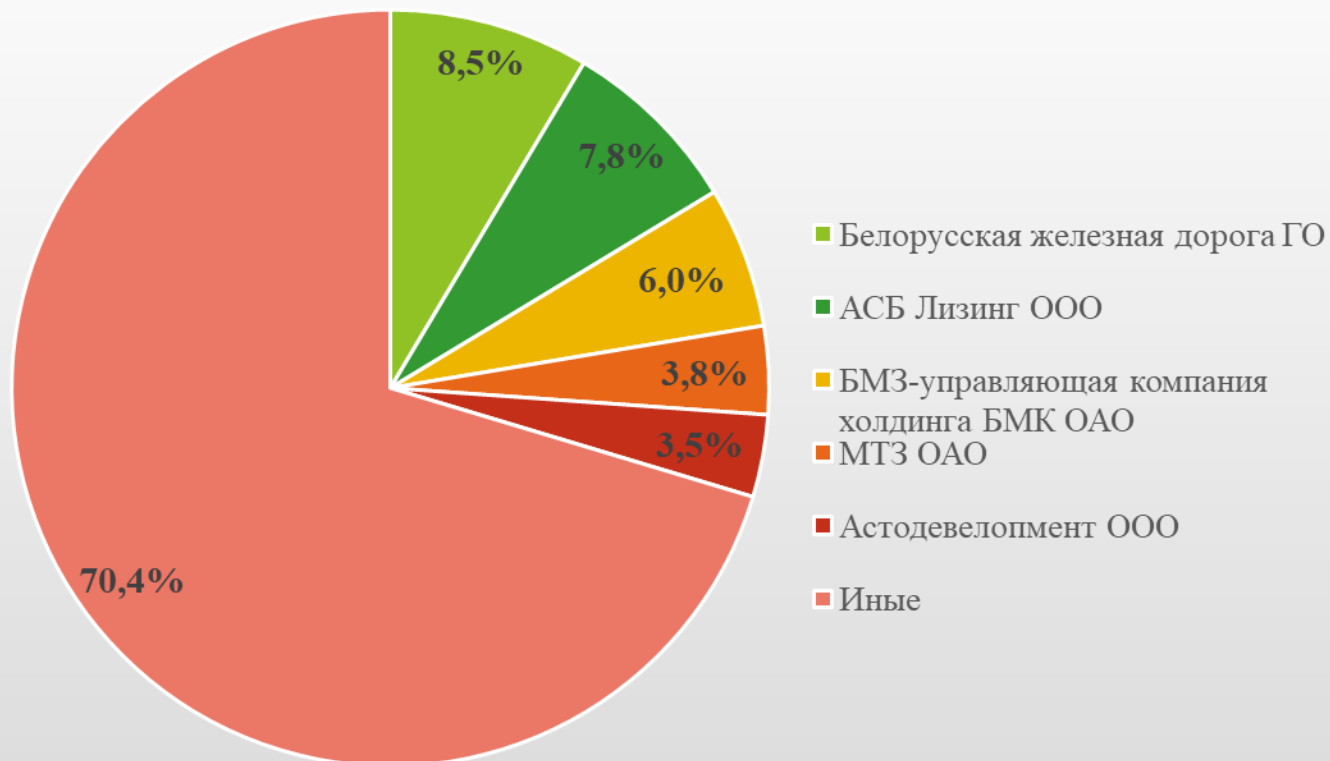
- белорусские рубли
- доллары США
- евро
- российские рубли

01.01.2021



- белорусские рубли
- доллары США
- евро
- российские рубли

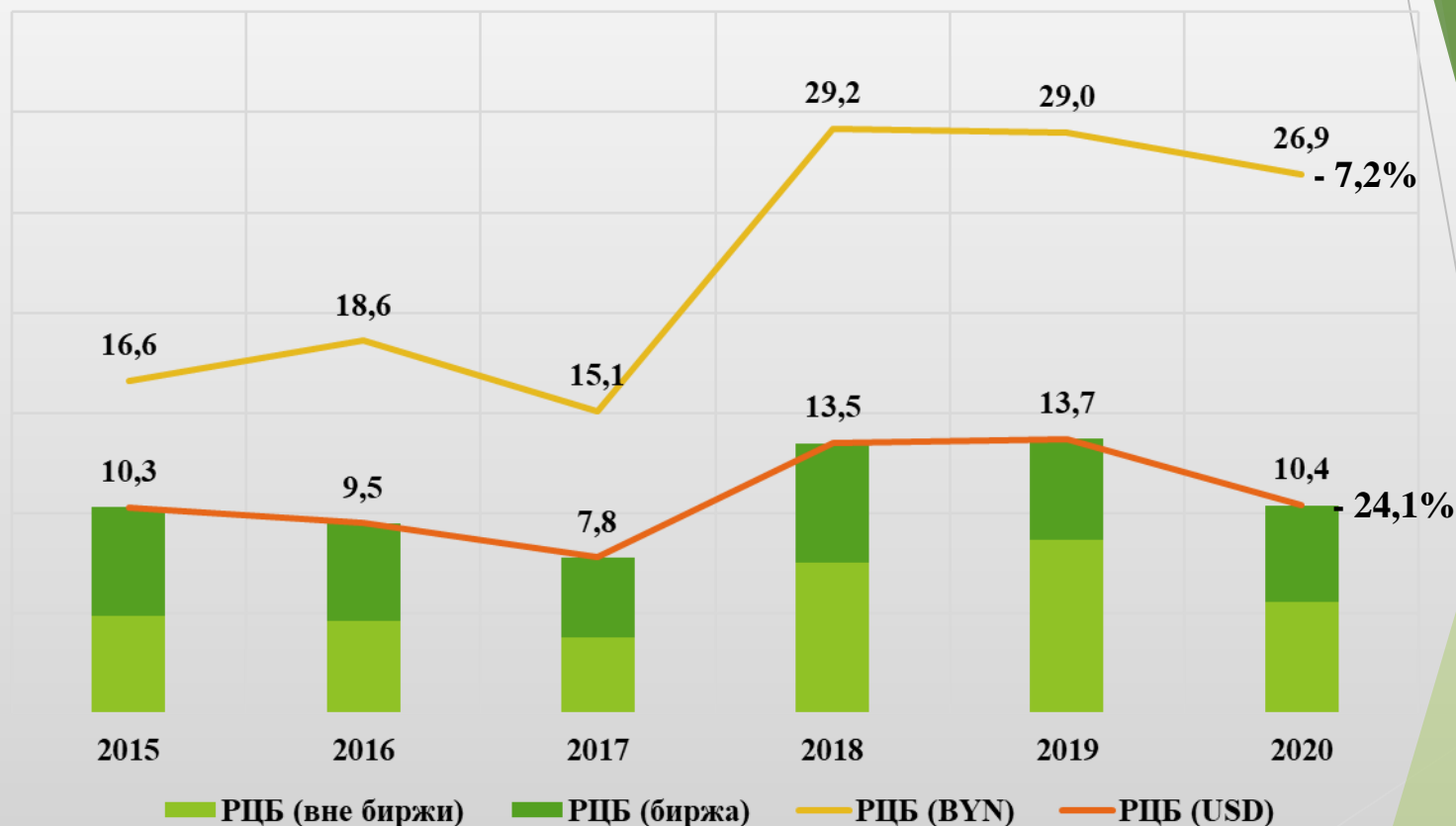
Топ-5 эмитентов облигаций предприятий на 01.01.2021, млрд USD



Сумма зарегистрированной в 2020 г. эмиссии облигаций Топ-5 эмитентов	
Наименование эмитента	Сумма эмиссии, млн USD
Белорусская железная дорога ГО	5,5
АСБ Лизинг ООО	83,1
БМЗ-управляющая компания холдинга БМК ОАО	0
МТЗ ОАО	22,0
Астодевелопмент ООО	67,6

Динамика операций на рынке облигаций по объему сделок 2015 – 2020 гг., млрд USD

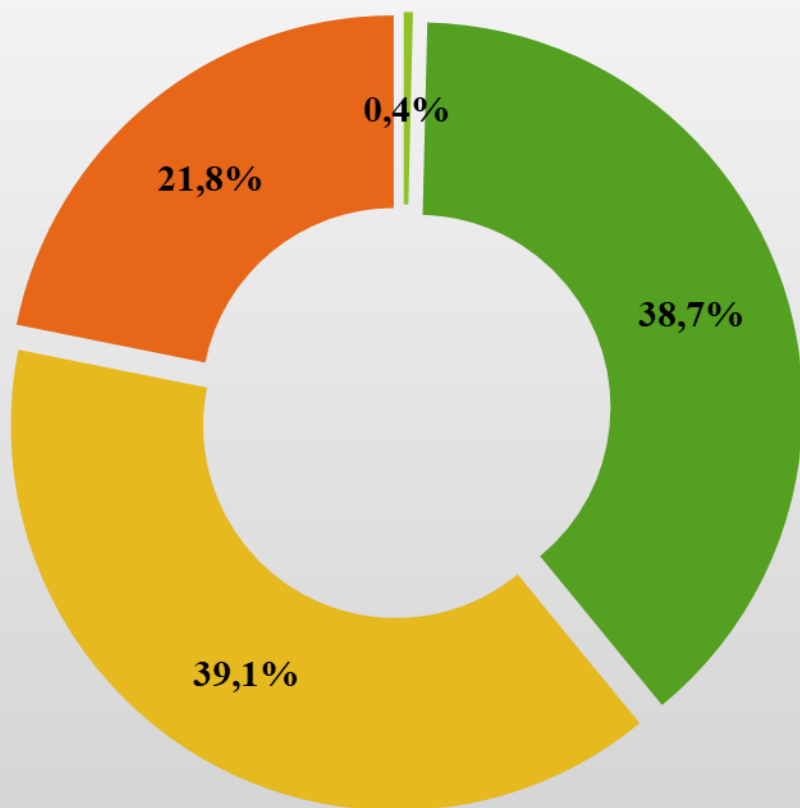
Девальвация:
20-25%



По состоянию на 01.01.2020 курс доллара США – 2,1085 бел. руб.; на 01.01.2021 – 2,5789 бел. руб.;
По состоянию на 01.01.2020 курс евро – 2,3637 бел. руб.; на 01.01.2021 – 3,1680 бел. руб.;

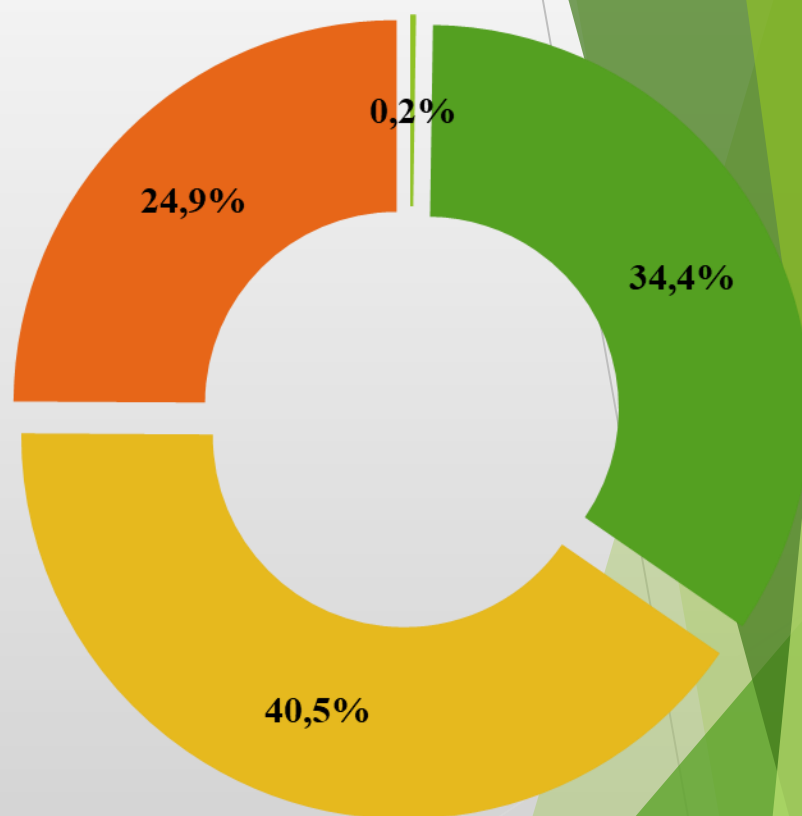
Структура объема эмиссии облигаций по сроку обращения

01.01.2020 – 9,6 млрд USD



■ до 1 года ■ от 1 до 5 лет
■ от 5 до 10 лет ■ 10 лет и более

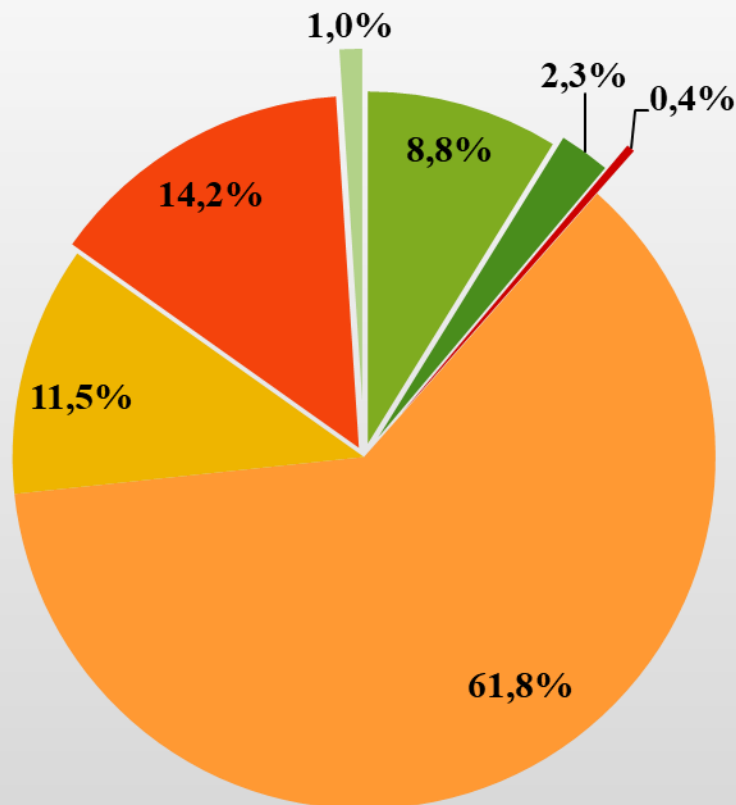
01.01.2021 – 8,5 млрд USD



■ до 1 года ■ от 1 до 5 лет
■ от 5 до 10 лет ■ 10 лет и более

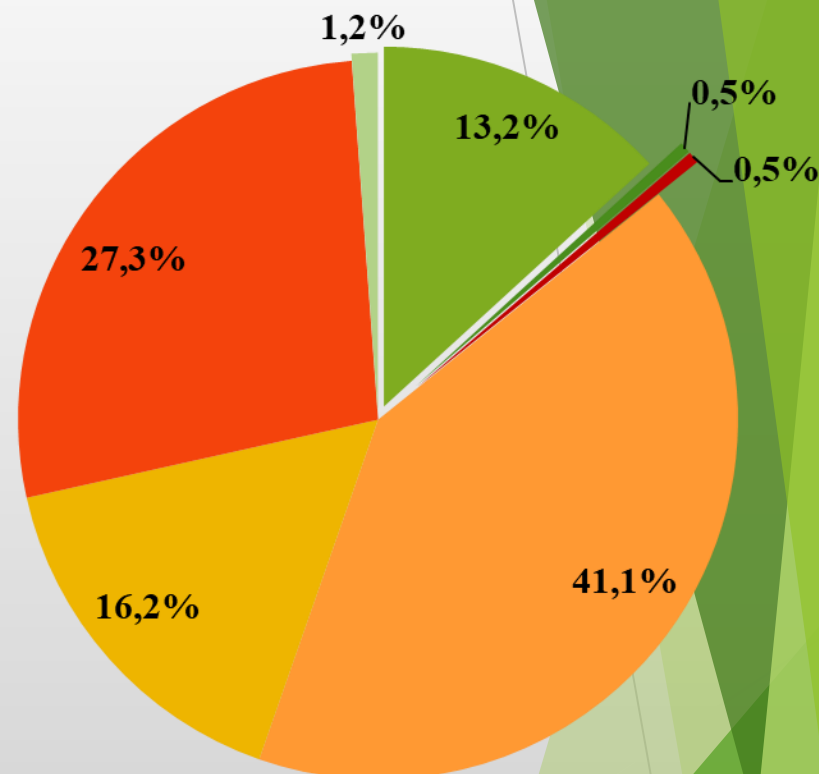
Структура операций на рынке облигаций по объему сделок

2019 г. – 13,8 млрд USD



- государственные ценные бумаги
- облигации Национального банка
- облигации местных займов
- облигации банков
- облигации предприятий
- РЕПО с облигациями
- иные операции

2020 г. – 10,4 млрд USD



- государственные ценные бумаги
- облигации Национального банка
- облигации местных займов
- облигации банков
- облигации предприятий
- РЕПО с облигациями
- иные операции

РИСКИ И ДАЛЬНЕЙШАЯ РАБОТА

1) Соотношение стоимости чистых активов эмитентов необеспеченных облигаций к их обязательствам (-4,18%):

на 01.04.2020 – 3,11;

на 01.01.2021 – 2,98;

2) Дефолты. 2019 год – 14,0 млн USD. 2020 год – 1,9 млн USD.

3) Отмена жилищных облигаций

4) Усиление требований к эмитентам облигаций

5) Развитие удаленных технологий

6) Новые льготы для инвестфондов