



## **ВОЗМОЖНОСТИ ФИНАНСОВОГО РЫНКА ДЛЯ КОРПОРАЦИЙ И КОМПАНИЙ МСП: НОВОСИБИРСКАЯ СЕССИЯ**

**Васильев Константин, к.э.н**

**Партнер, зам генерального директора Cbonds**

**<https://cbonds.ru/> | [kv@cbonds.info](mailto:kv@cbonds.info)**

# ИНДИКАТОРЫ СКЛОННОСТИ К РИСКУ: ПОКАЗАТЕЛИ СТАБИЛЬНЫ

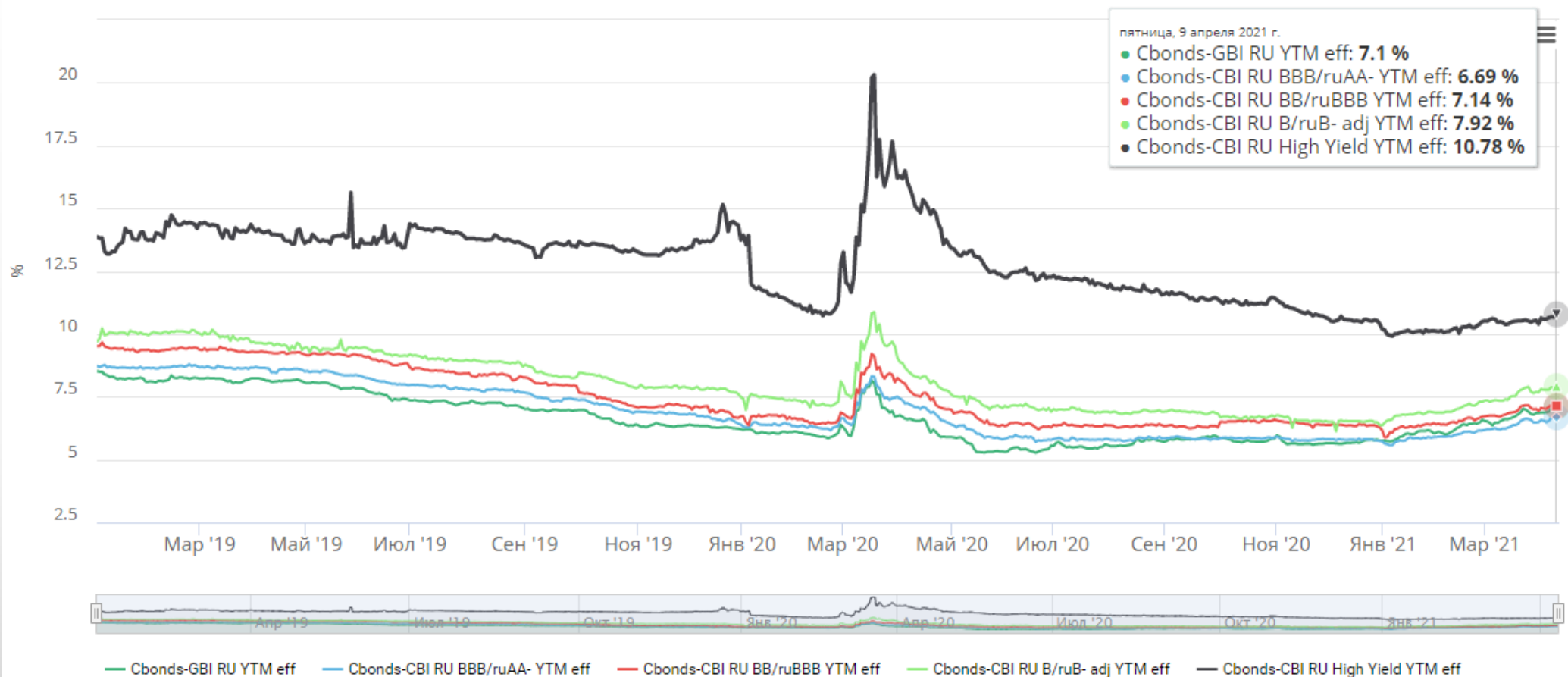


<https://cbonds.ru/indexes/?viewTree=1&index=39,222,224,354,379,491,553,624,1285,13859&>

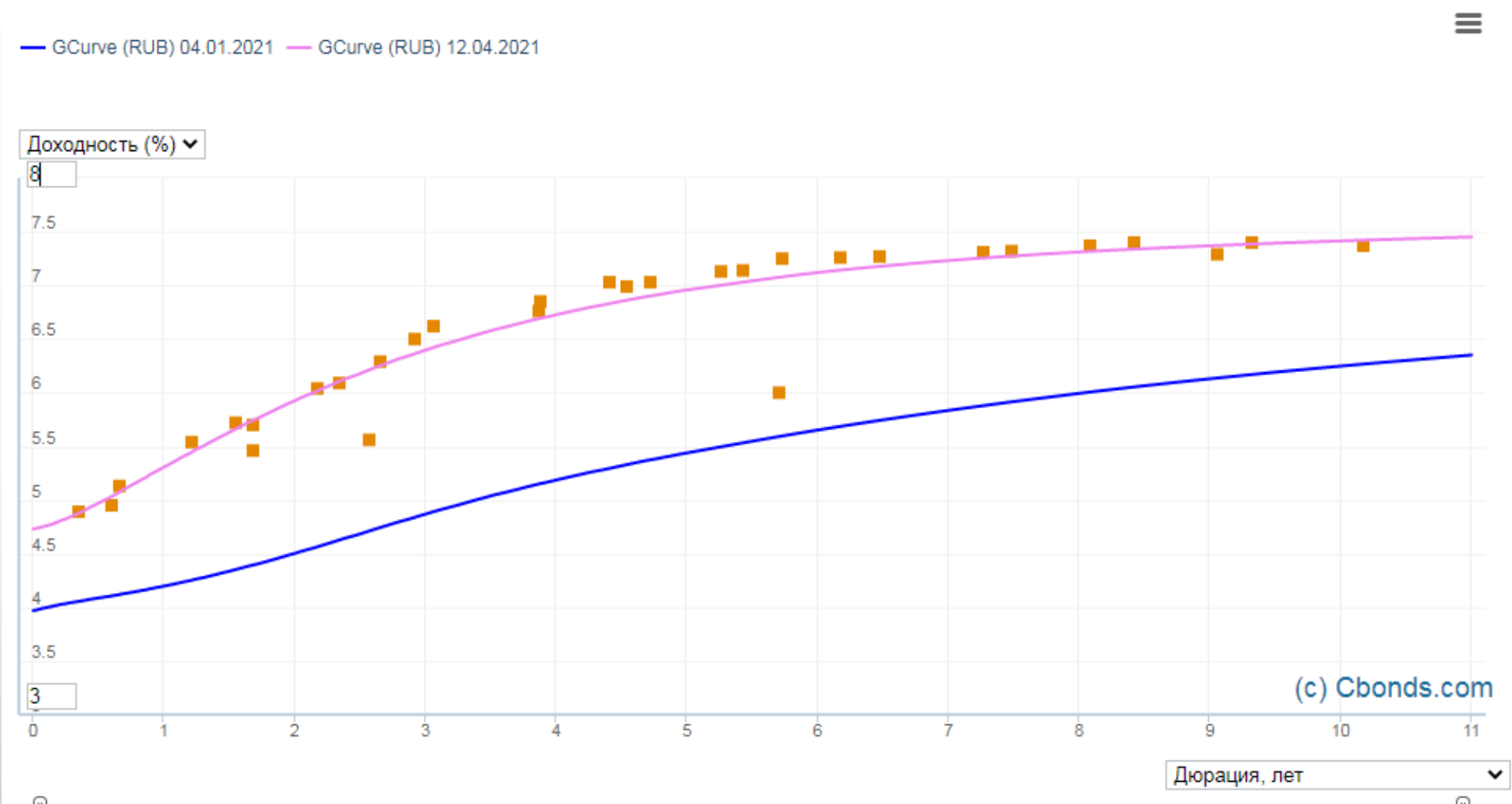
## ИНДЕКСЫ ДОХОДНОСТИ ВНЕШНЕГО РЫНКА: РАСТЕМ ВСЛЕД ЗА UST



## ИНДЕКСЫ ДОХОДНОСТИ ЛОКАЛЬНОГО РЫНКА: ТЕНДЕНЦИЯ К РОСТУ

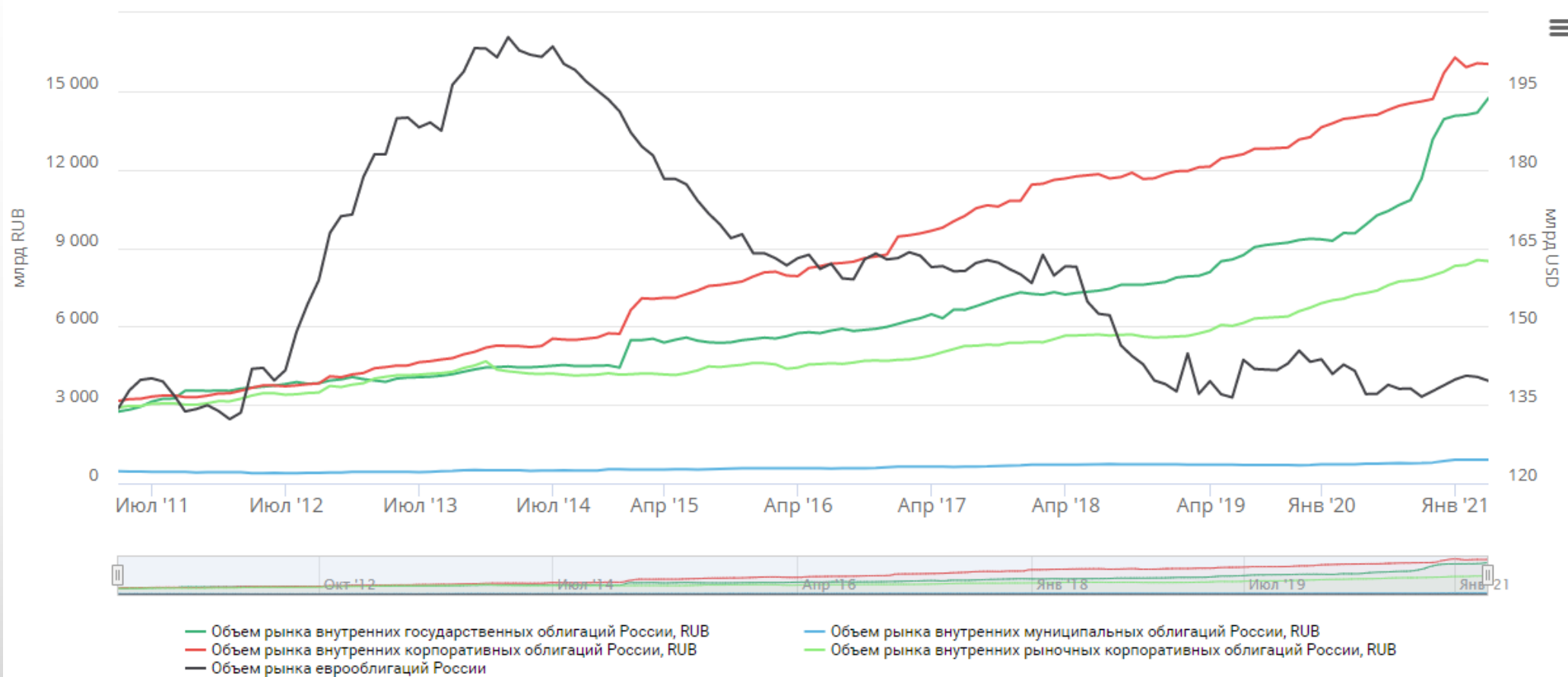


# КАРТА РЫНКА ЛОКАЛЬНЫХ ГОСОБЛИГАЦИЙ: +150ВР С НАЧАЛА ГОДА

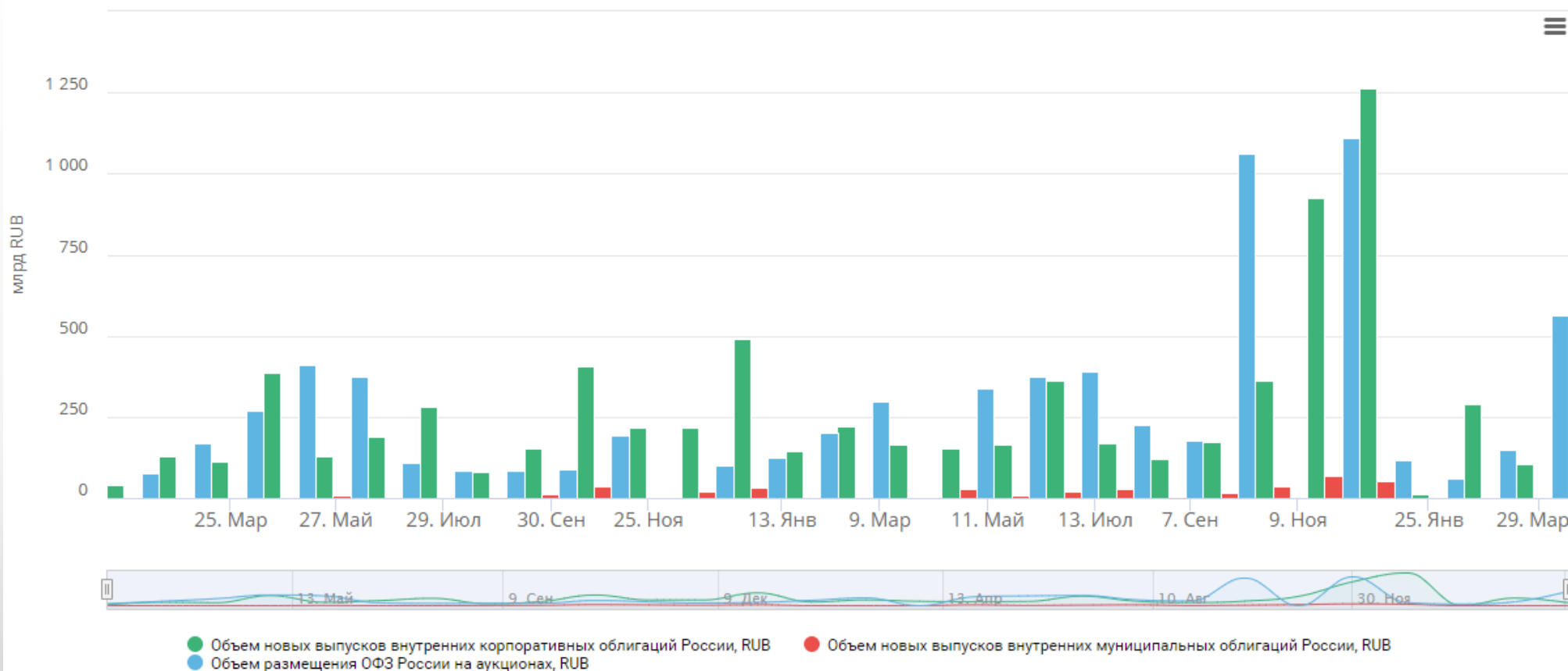


<http://old.cbonds.ru/bondmaps/?map=25>

## ОБЪЕМ ЛОКАЛЬНОГО РЫНКА ОБЛИГАЦИЙ: РОСТ \*2 ЗА 5 ЛЕТ НА ФОНЕ СОКРАЩЕНИЯ РЫНКА ЕВРООБЛИГАЦИЙ



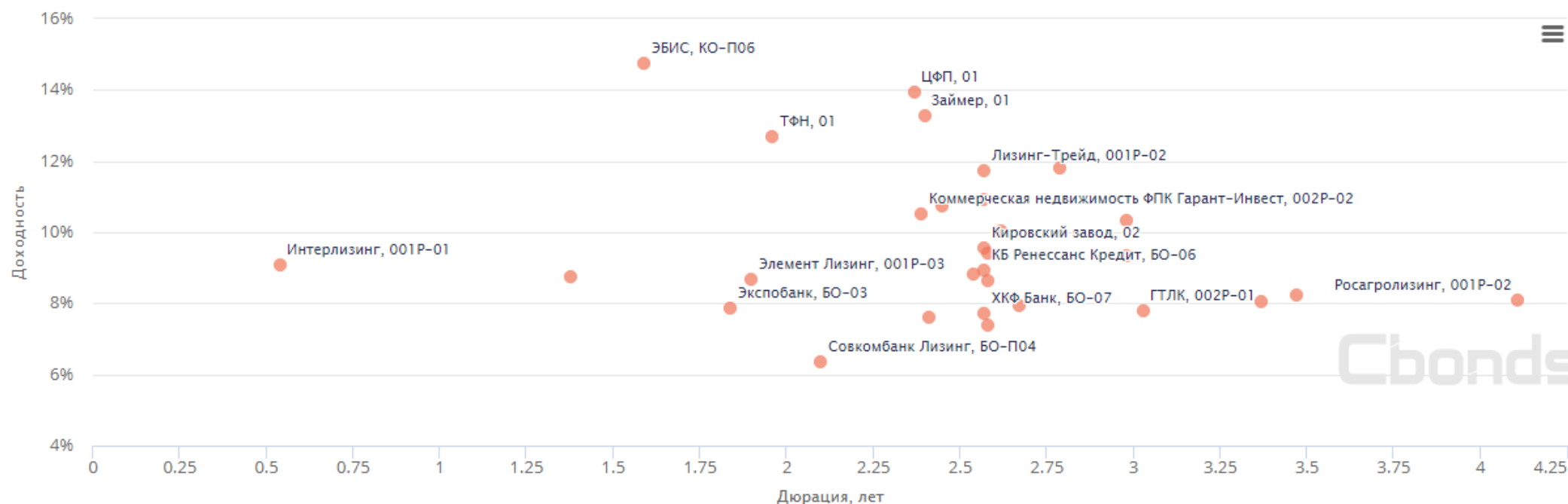
# ПЕРВИЧНЫЙ РЫНОК ОБЛИГАЦИЙ: БУМ В КОНЦЕ 2020 ГОДА, ЗАТИШЬЕ В НАЧАЛЕ 2021



## НОВЫЕ ЭМИССИИ С РЕЙТИНГОМ < ruAA с начала 21 года: доходность 8-12%











Страна — Россия ✕ Сектор — Корпоративный ✕ Статус — В обращении ✕ Тип — Облигации ✕ Размещение — с 01.01.2021 ✕  
 Не включать эмиссии — Секьюритизация Конвертируемые Субординированные Ипотечные облигации CDO Структурные продукты Global Depository Notes Индексированные ✕  
 Рейтинг эмитента в нац. валюте — Максимальный рейтинг АКРА/Эксперт РА с D(RU)/ruD по AA-(RU)/ruAA- ✕

Для увеличения выделите область графика













# РЭНКИНГИ ОРГАНИЗАТОРОВ, РОССИЯ 2020-2021

## Рэнкинг организаторов (рыночные выпуски) 2020

№	Инвестиционный Банк	Объем млн. RUB
1	 Sber CIB	511 149
2	 ВТБ Капитал	390 454
3	 Газпромбанк	322 602
4	 Совкомбанк	300 752
5	 БК Регион	231 668
6	 Московский кредитный банк	215 614
7	 Россельхозбанк	69 683
8	 Банк «ФК Открытие»	65 855
9	 Альфа-Банк	65 811
10	 Промсвязьбанк	54 131











[Полная версия рэнкинга](#)

## Рэнкинг организаторов (выпуски High Yield) 2020

№	Инвестиционный Банк	Объем млн. RUB
1	 Иволга Капитал	4 990
2	 АТОН	2 230
3	 ИФК Солид	1 960
4	 Септем Капитал	1 775
5	 ИК Фридом Финанс	1 650
6	 GrottBjorn	1 530
7	 УНИВЕР Капитал	1 298
8	 БАНК УРАЛСИБ	800
9	 МСП Банк	758
10	 ЦЕРИХ Кэпитал Менеджмент	625

[Полная версия рэнкинга](#)

## Рэнкинг организаторов (выпуски High Yield) 1кв 2021

№	Инвестиционный Банк	Объем млн. RUB
1	 Иволга Капитал	3 100
2	 ЮниСервис Капитал	1 000
3	 Райффайзенбанк	950
4	 БКС Глобал маркетс	900
5	 СКБ-банк	700
6	 УНИВЕР Капитал	650
7	 Септем Капитал	410
8	 Совкомбанк	400
9	 Транскапиталбанк	290
10	 ИК Фридом Финанс	250

[Полная версия рэнкинга](#)

# РЫНОК IPO 2019-2021: ВОЗРОЖДЕНИЕ РЫНКА

## Общая статистика

IPO/SPO	2019	Ноя.20	Дек.20	2020	Янв.21	Фев.21	Мар.21
Количество сделок	9	1	2	17			3
из них IPO	1	1		6			2
из них SPO	8		2	11			1
Объем сделок, \$ млн.	2 388	1 140	650	6 471			2 150
из них IPO	220	1 140		2 981			1 910
из них SPO	2 168		650	3 491			240

#	Организаторы	Объем, эквивалент в долл.	Эмитенты
1	Goldman Sachs	1 081 044 643	Детский Мир (17.06.2020), Яндекс, HeadHunter, Детский Мир (02.09.2020), OZON, НЛМК
2	VTB Capital	814 544 643	Детский Мир (17.06.2020), HeadHunter, Детский Мир (02.09.2020), Совкомфлот, Аэрофлот, Самолет, OZON
3	Morgan Stanley	736 169 643	Polymetal International (03.07.2020), Mail.ru Group (26.10.2020), OZON, HeadHunter, Mail.ru Group (28.09.2020)
4	Renaissance Capital	487 857 143	OZON, TCS Group
5	Citi	422 857 143	Polymetal International (12.07.2020), Совкомфлот, OZON
6	Сбербанк КИБ	380 732 143	Детский Мир (17.06.2020), Детский Мир (02.09.2020), Совкомфлот, OZON
7	UBS	312 857 143	Polymetal International (12.07.2020), OZON
8	Credit Suisse	258 187 500	Детский Мир (17.06.2020), HeadHunter, Kismet Acquisition, Детский Мир (02.09.2020),
9	Bank of America	235 000 000	Kismet Acquisition, Совкомфлот
10	JP Morgan	110 000 000	Совкомфлот
11	БКС	18 500 000	Самолет
12	PRIMEPARTNERS CORPORATE FINANCE	3 600 000	Don Agro International

# ИНДУСТРИЯ PE&VC В ЦИФРАХ

Кол-во портфельных компаний (сделки-входы) по стадиям развития

	2019	окт.20	ноя.20	дек.20	2020	январ.21	фев.21	мар.21
Startup/Seed	22	1	4	7	23	2	4	5
Early Stage	14	3		3	9	3	1	
Expansion	39	2	6	4	36	5	2	6
Later Stage	4	2	1		5			
<b>Всего</b>	<b>79</b>	<b>8</b>	<b>11</b>	<b>14</b>	<b>73</b>	<b>10</b>	<b>7</b>	<b>11</b>

Кол-во сделок-входов по стадиям развития портфельных компаний

	2019	окт.20	ноя.20	дек.20	2020	январ.21	фев.21	мар.21
Startup/Seed	25	1	4	7	25	2	4	5
Early Stage	16	4		8	16	4	1	
Expansion	62	3	11	5	49	9	3	8
Later Stage	4	2	3		7			
<b>Всего</b>	<b>107</b>	<b>10</b>	<b>18</b>	<b>15</b>	<b>97</b>	<b>15</b>	<b>8</b>	<b>13</b>

Объем сделок-входов по стадиям развития портфельных компаний, млн. \$

	2019	окт.20	ноя.20	дек.20	2020	январ.21	фев.21	мар.21
Startup/Seed	17,500	0,650	3,800	6,140	18,045	0,400	н.д.	0,515
Early Stage	24,850	6,200		6,650	23,550	4,000	5,400	
Expansion	288,100	12,000	41,000	19,900	220,650	208,400	20,000	28,400
Later Stage	400,000	11,000	85,890		102,390			
<b>Всего</b>	<b>730,450</b>	<b>29,850</b>	<b>130,690</b>	<b>32,690</b>	<b>364,635</b>	<b>212,800</b>	<b>25,400</b>	<b>28,915</b>

Кол-во портфельных компаний (сделки-выходы) по типу выхода

	2019	окт.20	ноя.20	дек.20	2020	январ.21	фев.21	мар.21
Стратегический инвестор	17	2		2	11		2	
Финансовый инвестор	6				3			1
IPO/SPO/биржа	1	1	1		5			
Менеджмент/компания	4		1	1	2			
Списание	3						1	
<b>Всего</b>	<b>31</b>	<b>3</b>	<b>2</b>	<b>3</b>	<b>22</b>		<b>3</b>	<b>1</b>

Кол-во сделок-выходов по типу выхода

	2019	окт.20	ноя.20	дек.20	2020	январ.21	фев.21	мар.21
Стратегический инвестор	26	2		2	13		3	
Финансовый инвестор	8				4			1
IPO/SPO/биржа	2	2	3		8			
Менеджмент/компания	4		1	1	2			
Списание	6						1	
<b>Всего</b>	<b>46</b>	<b>4</b>	<b>4</b>	<b>3</b>	<b>27</b>		<b>4</b>	<b>1</b>

Объем сделок-выходов по типу выхода, млн. \$

	2019	окт.20	ноя.20	дек.20	2020	январ.21	фев.21	мар.21
Стратегический инвестор	783,000	14,100		33,000	103,100		2,000	
Финансовый инвестор	724,300				600,000			
IPO/SPO/биржа	212,800	334,000	568,800		1 232,950			
Менеджмент/компания	н.д.		н.д.	н.д.	н.д.			
Списание							-	
<b>Всего</b>	<b>1 720,100</b>	<b>348,100</b>	<b>568,800</b>	<b>33,000</b>	<b>1 936,050</b>		<b>2,000</b>	

# Возможности для эмитентов: Онлайн-эфир Cbonds

<p><b>Размещение облигаций ГК «Обувь России»</b></p> <p>1:34:28</p>	<p><b>Почему ИИС стал основным драйвером развития инвестиций в РФ и какие налоговые изменения ждут нас в 2021 году?</b></p> <p>1:14:44</p>	<p><b>Инвестиционные идеи на рынке облигаций 5.0</b></p> <p>2:25:12</p>	<p><b>Инвестиционные идеи на рынке облигаций 6.0</b></p> <p>1:28:03</p>	<p><b>Размещение облигаций Selectel</b></p> <p>1:06:35</p>	<p><b>Новый облигационный выпуск Группы «ВИС»</b></p> <p>1:14:03</p>
<b>Онлайн-семинар "Размещение облигаций Г..."</b> 11 тыс. просмотров • 2 месяца назад	<b>Онлайн-семинар Cbonds "Почему ИИС стал..."</b> 8,5 тыс. просмотров • 3 месяца назад	<b>Инвестиционные идеи на рынке облигаций 5.0</b> 7,6 тыс. просмотров • 5 месяцев назад	<b>Онлайн-семинар Cbonds: инвестиционные идеи на...</b> 7,5 тыс. просмотров • 4 месяца назад	<b>Онлайн-семинар Cbonds "Размещение облигаций..."</b> 7,4 тыс. просмотров • 2 месяца назад	<b>Онлайн-семинар Cbonds "Новый облигационный..."</b> 7,1 тыс. просмотров • 1 месяц назад
<p><b>Размещение облигаций ПАО «Кировский завод»</b></p> <p>1:37:07</p>	<p><b>Размещение облигаций «Экспобанк»</b></p> <p>1:33:46</p>	<p><b>В гостях у Cbonds ПАО АФК «Система»</b></p> <p>1:12:39</p>	<p><b>Размещение облигаций Белуга Групп</b></p> <p>1:20:57</p>	<p><b>IDF Eurasia/MoneyMan. Лидеры финтеха возвращаются на долговой рынок</b></p> <p>1:15:13</p>	<p><b>Размещение облигаций «Элемент Лизинг»</b></p> <p>1:27:10</p>
<b>Онлайн-семинар "Размещение облигаций..."</b> 7,1 тыс. просмотров • 1 месяц назад	<b>Размещение облигаций ООО «Экспобанк»</b> 6,9 тыс. просмотров • 1 месяц назад	<b>АФК "Система" о выпусках облигаций, дочерних...</b> 6,5 тыс. просмотров • 5 месяцев назад	<b>Размещение облигаций Белуга Групп</b> 6,5 тыс. просмотров • 4 месяца назад	<b>IDF Eurasia/MoneyMan: лидеры финтеха...</b> 6,4 тыс. просмотров • 5 месяцев назад	<b>Онлайн-семинар "Размещение облигаций..."</b> 6,4 тыс. просмотров • 4 недели назад
<p><b>Выход на публичный долговой рынок ГК «АБЗ-1»</b></p> <p>1:37:51</p>	<p><b>Пионер-Лизинг от первых лиц: о 4-м выпуске облигаций</b></p> <p>1:40:38</p>	<p><b>Размещение облигаций ООО «Евроторг» (Республика Беларусь)</b></p> <p>1:06:53</p>	<p><b>Размещение облигаций ГК TFN</b></p> <p>1:16:26</p>	<p><b>ПАО «Светофор Групп»: от ВДО к IPO</b></p> <p>1:46:33</p>	<p><b>Реальные проекты как альтернатива классическим инвестициям</b></p> <p>1:53:52</p>
<b>Выход на публичный долговой рынок Группы...</b> 6,4 тыс. просмотров • 4 месяца назад	<b>Онлайн-семинар Cbonds: «Пионер-Лизинг» от перв...</b> 6,3 тыс. просмотров • 3 месяца назад	<b>Онлайн-семинар "Размещение облигаций..."</b> 6,3 тыс. просмотров • 1 месяц назад	<b>Онлайн-семинар «Размещение облигаций ...</b> 6,2 тыс. просмотров • 3 месяца назад	<b>Онлайн-семинар Cbonds: "ПАО «Светофор Групп» от..."</b> 6,2 тыс. просмотров • 3 месяца назад	<b>"Реальные проекты как альтернатива..."</b> 6,2 тыс. просмотров • 4 месяца назад

<https://www.youtube.com/c/Cbondsru/> | <http://cbonds-congress.com/onlineevents/> | <https://t.me/cbonds>

# ИНТЕРВЬЮ С КЛЮЧЕВЫМИ ПРЕДСТАВИТЕЛЯМИ КОМПАНИИ



◀ Людмила ПАРШАКОВА,  
заместитель  
генерального директора,  
Группа «ВИС»



◀ Рустем Кафиатуллин,  
директор по работе  
с эмитентами,  
BCS Global Markets

Один из лидеров рынка инфраструктурного строительства Группа «ВИС» — новый эмитент на российском рынке облигаций. Компания занимает, по разным оценкам, от 9 до 12% рынка проектов государственно-частного партнерства (ГЧП), а так называемый backlog проектов, то есть средства, которые должны быть получены за их реализацию в будущем, приближается к 500 млрд рублей. Планируется, что backlog будет доведен до уровня, измеряемого триллионами рублей, уже в ближайшие 5 лет. В этом номере Cbonds Review мы приводим основную информацию об эмитенте, озвученную в рамках онлайн-семинара Cbonds «Размещение облигации Группы «ВИС», который состоялся в конце октября 2020 года. В онлайн-семинаре приняли участие Людмила Паршакова, заместитель генерального директора Группы «ВИС», и представитель одного из организаторов выпуска биржевых облигаций — Рустем Кафиатуллин, директор по работе с эмитентами BCS Global Markets. Полную запись семинара можно найти на Youtube-канале Cbonds.



◀ Алексей ПАНФИЛОВ,  
президент,  
ФПК «Гарант-Инвест»

## Пережить COVID-19 и продолжить развиваться

Консервативная стратегия, 27-летний опыт работы в условиях регулярных кризисов, эффективный менеджмент, премиальная локация объектов, успешный пул арендаторов и постоянное проведение обновлений и редевелопмента позволяют ФПК «Гарант-Инвест» не только иметь стабильный денежный поток для выполнения всех своих обязательств перед инвесторами, но и развиваться в кризисные периоды.

Торговые центры ФПК «Гарант-Инвест» не прекращали работу во время карантина. Весной 2020 года в них работали супермаркеты, аптеки, салоны красоты, а также рестораны и кафе. Благодаря этому ФПК «Гарант-Инвест» смог избежать кредитных каникул на срок 6–9 месяцев. Основным позитивным фактором за период пандемии было четырехэтапное снижение арендных ставок.

## «Белуга Групп»: мультикатегорийный алкогольный бизнес



▶ Александр МЕЧЕТИН,  
основатель и председатель  
правления, «Белуга Групп»

В декабре 2020 года «Белуга Групп», один из крупнейших игроков на российском алкогольном рынке, разместила выпуск облигаций объемом 5 млрд рублей. Это размещение стало поводом для специально организованного онлайн-семинара Cbonds, ключевым спикером которого стал основатель и председатель правления «Белуга Групп» Александр Мечетин. Он ответил на вопросы, связанные с деятельностью компании. В этом вы-

# ПЕРСОНАЛЬНАЯ ВИЗИТКА КОМПАНИИ НА ПЛАТФОРМЕ [HTTPS://CBONDS.RU/PAGES/](https://cbonds.ru/pages/)

## Cbonds Pages: ООО ОР

ИНН 5407249872, ОГРН 1035403195761, LEI 253400NAZ3DK6YXH7T91



НАИМЕНОВАНИЕ ЭМИТЕНТА ООО «ОР»	НАИМЕНОВАНИЕ СТРАНЫ Россия	СТРАНА РЕГИСТРАЦИИ Россия	ОТРАСЛЬ Торговля и ритейл	КРЕДИТНЫЕ РЕЙТИНГИ в ин. валюте M/S&P/F - / - / - ACRA/Expert RA - / ruBBB	ОБЛИГАЦИОННЫЙ ДОЛГ 71 млн USD
-----------------------------------	-------------------------------	------------------------------	------------------------------	---	----------------------------------

## Профиль

Эмитент облигаций ООО «ОР» входит в группу компаний OR GROUP. OR GROUP — федеральная розничная компания, основана в 2003 году, имеет штаб-квартиру в Новосибирске и офис в Москве. Головная компания Группы — ПАО «ОР».

По данным на 30.09.2020 г. компания управляет 851\* магазином (175 работают по франшизе) под брендами Westfalika, «Пешеход», Rossita, Emilia Estor и Lisette, а также развивает бренды обуви и одежды для активного образа жизни S-ter, all.go и Slow Guard и владеет двумя обувными фабриками в Новосибирской области. Также Группа развивает маркетплейс westfalika.ru, платформу для поставщиков www.prodamk.ru и направление финансовых сервисов (ООО МКК «Арифметика» входит в структуру Группы, основная специализация — микрофинансовая деятельность).

В октябре 2017 года «Обувь России» привлекла 5,9 млрд рублей в ходе IPO на Московской Бирже, эмитентом является ПАО «ОР».

В сентябре 2020 года рейтинговое агентство «Эксперт РА» подтвердило рейтинг кредитоспособности группы компаний «Обувь России» на уровне ruBBB+. Прогноз по рейтингу — стабильный.


В соответствии с аудированными финансовыми результатами Группы по МСФО, в 2019 году выручка составила 13,7 млрд руб., чистая прибыль — 1,7 млрд руб., EBITDA — 3,6 млрд руб.

ООО «Обувь России» является правопреемником эмитента облигаций ООО «Обувьрус», которое прекратило свою деятельность 19 декабря 2019 года в связи с присоединением к ООО «Обувь России».

## Контакты



Антон Титов  
директор  
Телефон (383) 280 80 17  
E-mail [at@obuvrus.ru](mailto:at@obuvrus.ru)



Кирилл Стрельбицкий  
директор по рынкам капитала  
Телефон (383) 280-80-21  
E-mail [kn23@obuvrus.ru](mailto:kn23@obuvrus.ru)



Наталья Павлова  
зам. директора по связям с общественностью  
Телефон +7 (383) 280-80-26 (доб. 1203)  
E-mail [np04@obuvrus.ru](mailto:np04@obuvrus.ru)

## Эмитент облигаций

Наименование эмитента	ООО «ОР»
Регистрационная форма	Общество с ограниченной ответственностью
Адрес	630110, г. Новосибирск, ул. Богдана Хмельницкого, 56
Телефон	+7 (383) 280-80-26
Сайт	<a href="http://www.obuvrus.ru">http://www.obuvrus.ru</a>
Сайт IR	<a href="http://obuvrus.ru/investors/">http://obuvrus.ru/investors/</a>

## Облигационный долг по валютам



## Коды

ИНН	5407249872
LEI	253400NAZ3DK6YXH7T91
КПП	770501001
ОГРН	1035403195761 от 17.02.2003
ОКПО	13681013

## Кредитные рейтинги

Текущие	История
АГЕНТСТВО	РЕЙТИНГ/ПРОГНОЗ
Эксперт	ruBBB /
РА	Развивающийся
ШКАЛА	Рейтинг кредитоспособности
	нефинансовой компании
ДАТА	31.12.2020

## Показатели МСФО

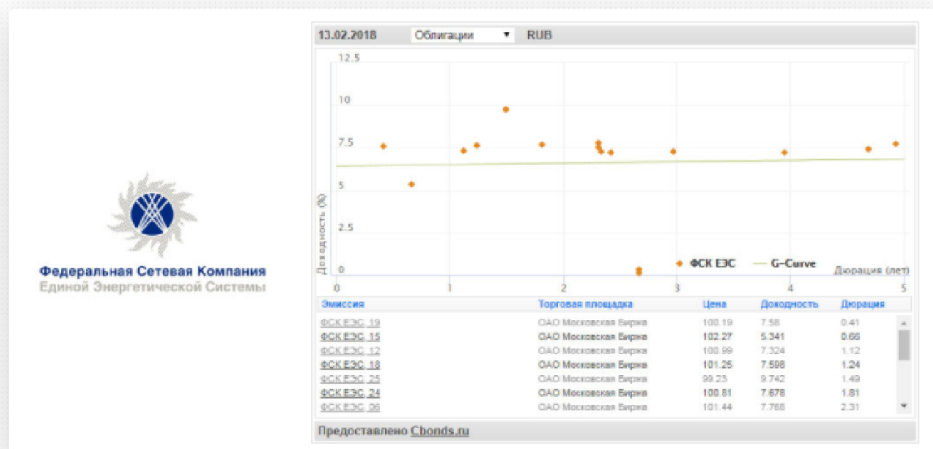
## Финансовые институты

GroTtBjorn	АК ЕАРС БАНК	Азиатско-Тихоокеанский Банк	БАНК УРАЛСИБ	ЕК Регион	BCS
БАНК САНКТ-ПЕТЕРБУРГ	БАНК ФК Открытие	Газпромбанк	ИК Велес Капитал	ИК НФК-Сбережения	ИК РУССИНВЕСТ
ИК Фридом Финанс	ИФК Солид	Иволга Капитал	Кредит Европа Банк	Московский кредитный Банк	Открытие Брокер
Пioneer/Лизинг	Ренессанс Капитал - Финансовый Консультант	СКБ-Банк	СМП Банк	Скай Бонд Групп	Совкомбанк
Тинькофф Банк	УБРИР	УНИВЕР Капитал	ХФ Банк	ЮниКредит Банк	
АО ТКХ	Аналитика контроля	ГК ПIONEER	Группа ВИС	Группа ЛСР (ПАО)	Джи-групп
ЕМ Analytica	Коммерческая недвижимость ФПК Гарант-Инвест	Концерн Калашников	ООО ОР	Россети	Россия
РусГидро	Санкт-Петербург	SetGroup	ТГК-1	Транснефть	ФСК ЕЭС

# ВИДЖЕТЫ

## BOND MAP

Ежедневно обновляемый виджет с картой выпусков облигаций и еврооблигаций и их аналитическими показателями: доходность и дюрация.



СБЕРБАНК Акционерам и инвесторам Ещё ▾

О нас Устойчивое развитие Корпоративное управление Акционерам и инвесторам Пресс-центр ▸

Главная страница ▸ Долговые инструменты ▸

## Облигации

Биржевые облигации ▾

Краткое наименование	ISIN код	Дата начала торгов	Дата погашения	Дней до погашения	Объем в обращении	Ставка купона	Дата выплаты (ближайшая)
Сбербанк России, БО-19	RU000A0JXRW5	30.05.2017	30.05.2027	2238	15 000,00 млн RUB	8.30	30.05.2021
Сбербанк России, БО-37	RU000A0JWUE9	30.09.2016	30.09.2021	170	10 000,00 млн RUB	9.25	30.09.2021
Сбербанк России, БО-04R	RU000A0ZYUJ0	02.03.2018	27.08.2021	136	25 000,00 млн RUB	6.90	27.08.2021
Сбербанк России, БО-06R	RU000A0ZZ117	25.05.2018	19.05.2023	766	40 000,00 млн RUB	7.20	21.05.2021
Сбербанк России, БО-12R	RU000A0ZZBN9	03.07.2018	02.02.2022	295	50 000,00 млн RUB	7.60	04.08.2021

# CBONDS DATA API AND DATA FEEDS

BONDS, STOCKS, INDICES, FUNDS, FINANCIAL REPORTS

Данные по финансовым инструментам **напрямую с сервера Cbonds** для интеграции во внутренние системы Вашей компании!

Расчет и оценка рисков | Учет финансовых инструментов | Оценка портфеля ценных бумаг | Сбор и анализ больших массивов данных

500000

эмиссий

60000

акций

20 000

индексов

300

источников котировок

200

стран

NEW! API по ФИНАНСОВОЙ ОТЧЕТНОСТИ РСБУ

500+ компаний | Более 5 лет архива | Обновление информации: «день-в-день»

Доступные данные отчетности по РСБУ:

Бухгалтерский баланс | Отчет о финансовых результатах | Отчет о движении денежных средств

DEMO

Запросить доступ

## API каталог

ОБЛИГАЦИИ

подробнее

ЭМИТЕНТЫ И  
ФИНАНСОВАЯ  
ОТЧЕТНОСТЬ

подробнее

ИНДЕКСЫ

подробнее

АКЦИИ

подробнее

ПИФ и ETF

подробнее

РЕЙТИНГИ

подробнее

## Начать работу с сервисом

1

ДАННЫЕ

выберите необходимые данные из каталога

2

ФОРМАТ

выберите подходящий формат и способ получения данных

3

ТЕСТОВЫЕ ПРИМЕРЫ

ознакомьтесь с примерами тестовых выпусков либо с демо-версией веб-сервиса

4

ДОСТУП

запросите доступ к интересующим данным в предпочитаемом формате

5

СТОИМОСТЬ

запросите расчет стоимости

6

ДОГОВОР

подпишите договор и получите доступ к данным

На любом из этапов Вы можете связаться с нами напрямую

+7 (812) 336-97-21 доб. 147

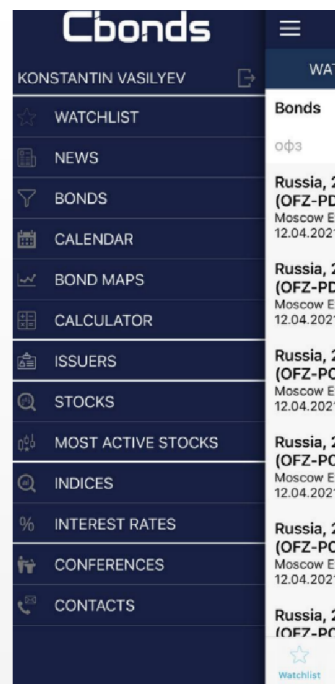
database@cbonds.info

## Наши партнеры и проекты

Партнеры



Официальный дистрибутор данных Cbonds



## ДАННЫЕ CBONDS:

- САЙТ
- МОБИЛЬНОЕ ПРИЛОЖЕНИЕ
- API
- НАДСТРОЙКА XLS

[HTTPS://CBONDS.RU/ABOUT/](https://cbonds.ru/about/)

## НАДСТРОЙКА CBONDS ДЛЯ MICROSOFT EXCEL

Облигации, торги и индексы прямо в Excel!

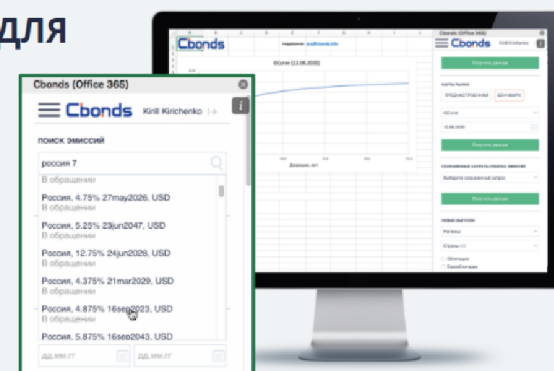
[Руководство пользователя](#)

[Инструкция по установке](#)

Office 2019 и ранее

Office 365 для Windows, Mac, Web

Загрузить



16

Спасибо за внимание!