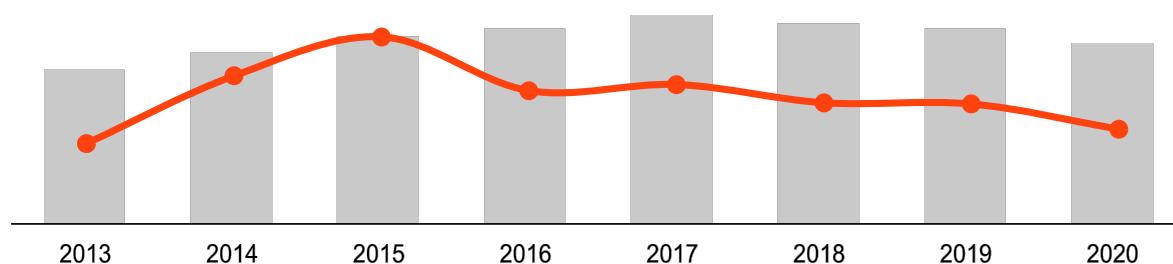


РЫНОК M&A В РОССИИ И СНГ: ГЛАВНЫЕ ТРЕНДЫ И СДЕЛКИ

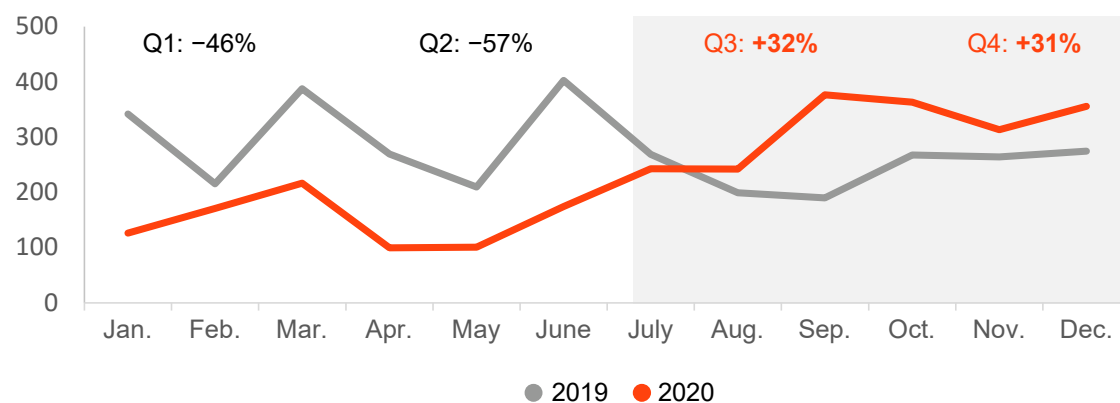
ГЛОБАЛЬНЫЙ РЫНОК M&A

Спад продолжается – с 2017 года объем сделок сократился на **13,5%**



По данным Institute of Mergers, Acquisitions and Alliances (IMAA)

С САМОГО ДНА К НЕБЫВАЛОМУ РОСТУ!



По данным Bain & Company

COVID-19:
ФИНАЛЬНЫЙ АККОРД
ИЛИ НОВЫЙ СТАРТ?

Показатели 2020 года оказались
не худшими за последние 10 лет

M&A value

\$3 018,3bn

M&A deal volume

43 413

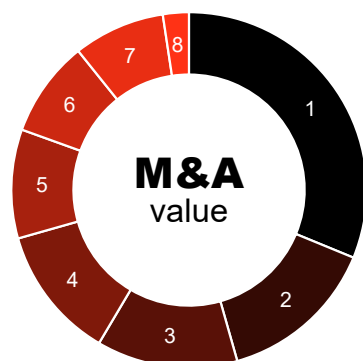
По данным Freshfields Bruckhaus Deringer
("M&A monitor. Q4 2020: outlook for the year ahead")

ГЛОБАЛЬНЫЙ РЫНОК M&A

ЧТО ПРОИСХОДИТ В ОТРАСЛЯХ?

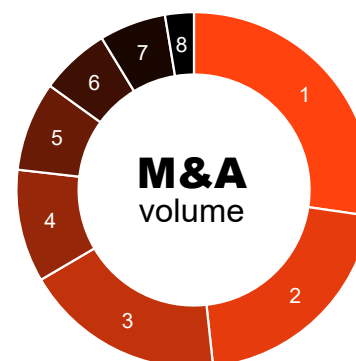
Попутный ветер для TMT-сектора — e-commerce, delivery и решения, позволяющих удаленно работать.

2020 год



Sector	Value \$bn	%
1. TMT	942,3	31,22
2. Financials	435,0	14,41
3. Industrials and materials	387,0	12,82
4. Consumer*	367,0	12,16
5. Energy and power	299,3	9,91
6. Healthcare	265,0	8,78
7. Real estate	251,0	8,32
8. Infrastructure and transport	71,7	2,38
Total	3 018,3	100

* Includes retail



Sector	Volume	%
1. TMT	11 872	27,35
2. Consumer*	9 087	20,93
3. Industrials and materials	7 933	18,27
4. Financials	4 460	10,27
5. Healthcare	3 531	8,13
6. Real estate	2 753	6,34
7. Energy and power	2 632	6,06
8. Infrastructure and transport	1 145	2,64
Total	43 413	100

* Includes retail

По данным Freshfields Bruckhaus Deringer ("M&A monitor. Q4 2020: outlook for the year ahead")



ТРЕНДЫ

1. **СТАДИЯ «ПРИНЯТИЯ»** — мир принял новую реальность

2. **ПЕРЕХОД «В ЦИФРУ»** — цифровая трансформация бизнеса набирает обороты

3. **АУТСАЙДЕРЫ** — малый и средний бизнес вышел на рынок

4. **ЭКОСИСТЕМЫ** — главные заказчики M&A

5. **ПОД КОНТРОЛЕМ** — увеличение роли государства

6. **LOCALITY** — трансграничные сделки не в приоритете

7. **SPAC** — рекордное количество в 4,5 ×, а объем — 6,3 ×



РЫНКИ РОССИИ И СТРАН СНГ В ТРЕНДЕ ИЛИ ВЫБРАЛИ ИНОЙ ПУТЬ?

BALAYAN | GROUP
