



ООО «Сибнефтехимтрейд»



СИБНЕФТЕХИМ В ЦИФРАХ

15 ЛЕТ

на российском
топливом рынке

1 МЕСТО

в УрФО по объему выручки
среди независимых топливных компаний

21 МЕСТО

в Тюменской области
по объему выручки

1 МЛРД

программа выпуска
биржевых облигации на ММВБ-РТС

2000 +

корпоративных
клиентов

300 +

млн л/год
объем оптовой
реализации топлива

14 +

млн л/год
объем розничной
реализации топлива

37

единиц техники для
перевозки опасных грузов



СИБНЕФТЕХИМ СЕГОДНЯ

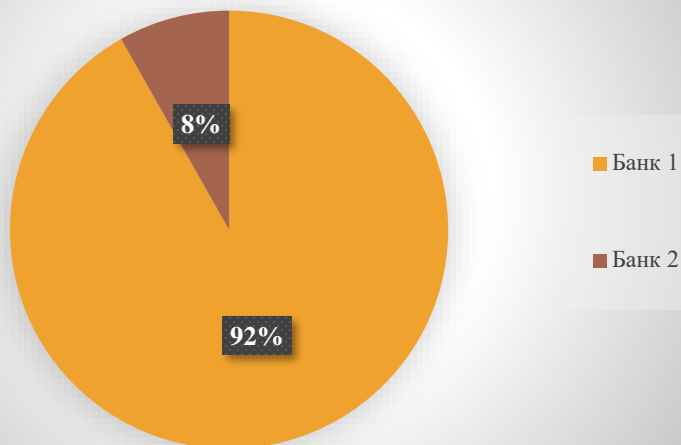


- Оптовая реализация продуктов нефтепереработки и нефтехимии
- Разветвленная сеть нефтебаз на территории УрФО
- Розничная реализация топлива через АЗС
- Обеспечение ГСМ бюджетных организаций
- Услуги по перевозке ГСМ собственным специализированным автотранспортом
- Услуги по ремонту и обслуживанию грузовой техники
- Собственная производственная база с ремонтно-механическими цехами, зданием АБК

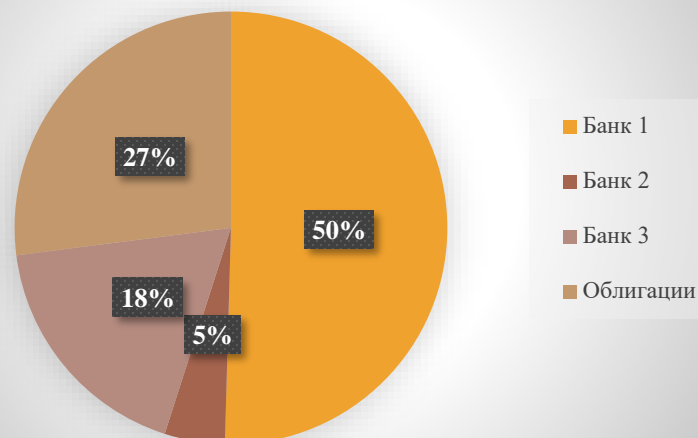


СТРУКТУРА КРЕДИТНОГО ПОРТФЕЛЯ

01.01.2020г.



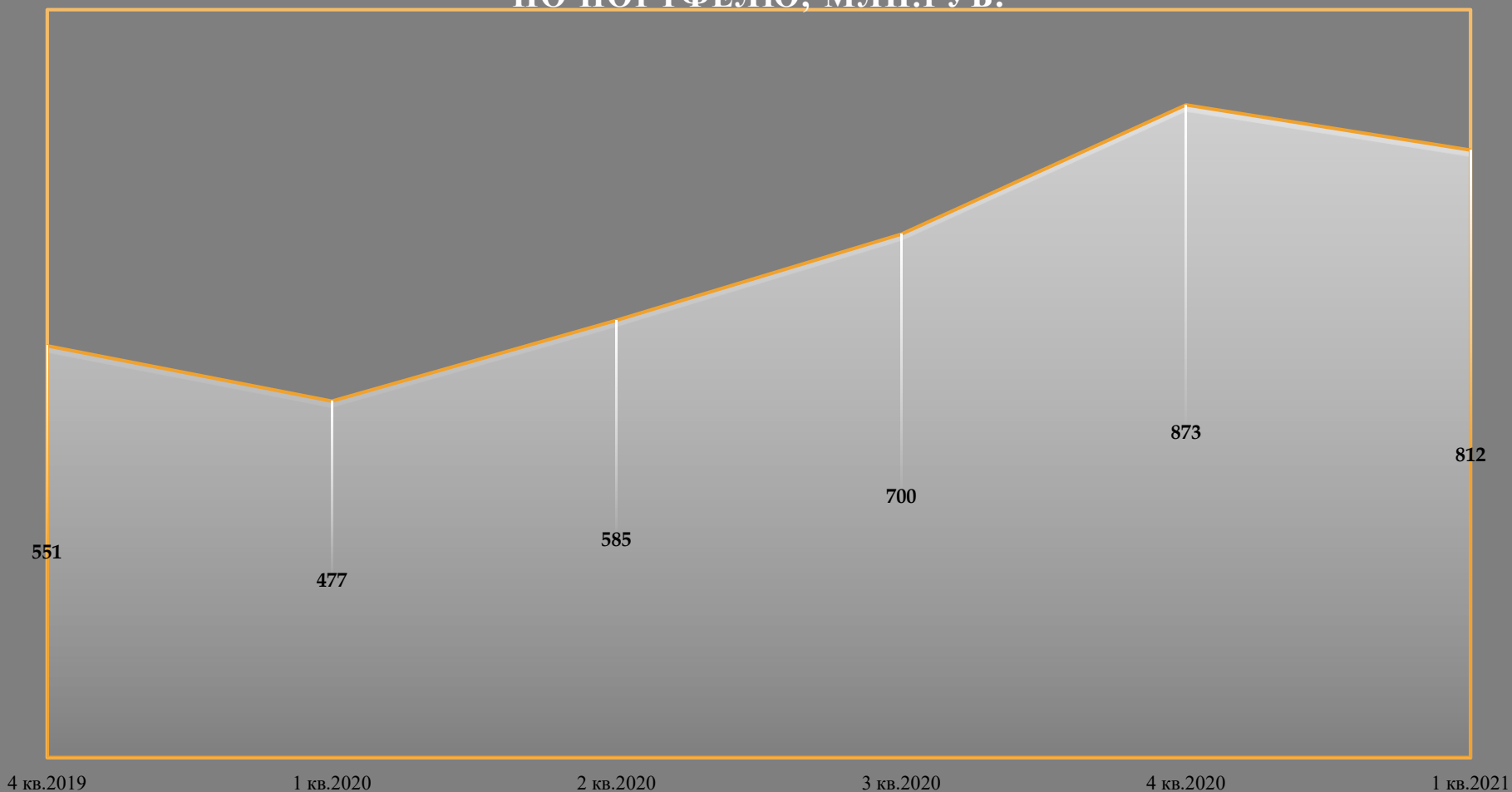
01.01.2021г.





ДИНАМИКА КРЕДИТНОГО ПОРТФЕЛЯ

СРЕДНЯЯ ЗАДОЛЖЕННОСТЬ
ПО ПОРТФЕЛЮ, МЛН.РУБ.





БАЗЫ ХРАНЕНИЯ

2 кв. 2020г.

8 ед.

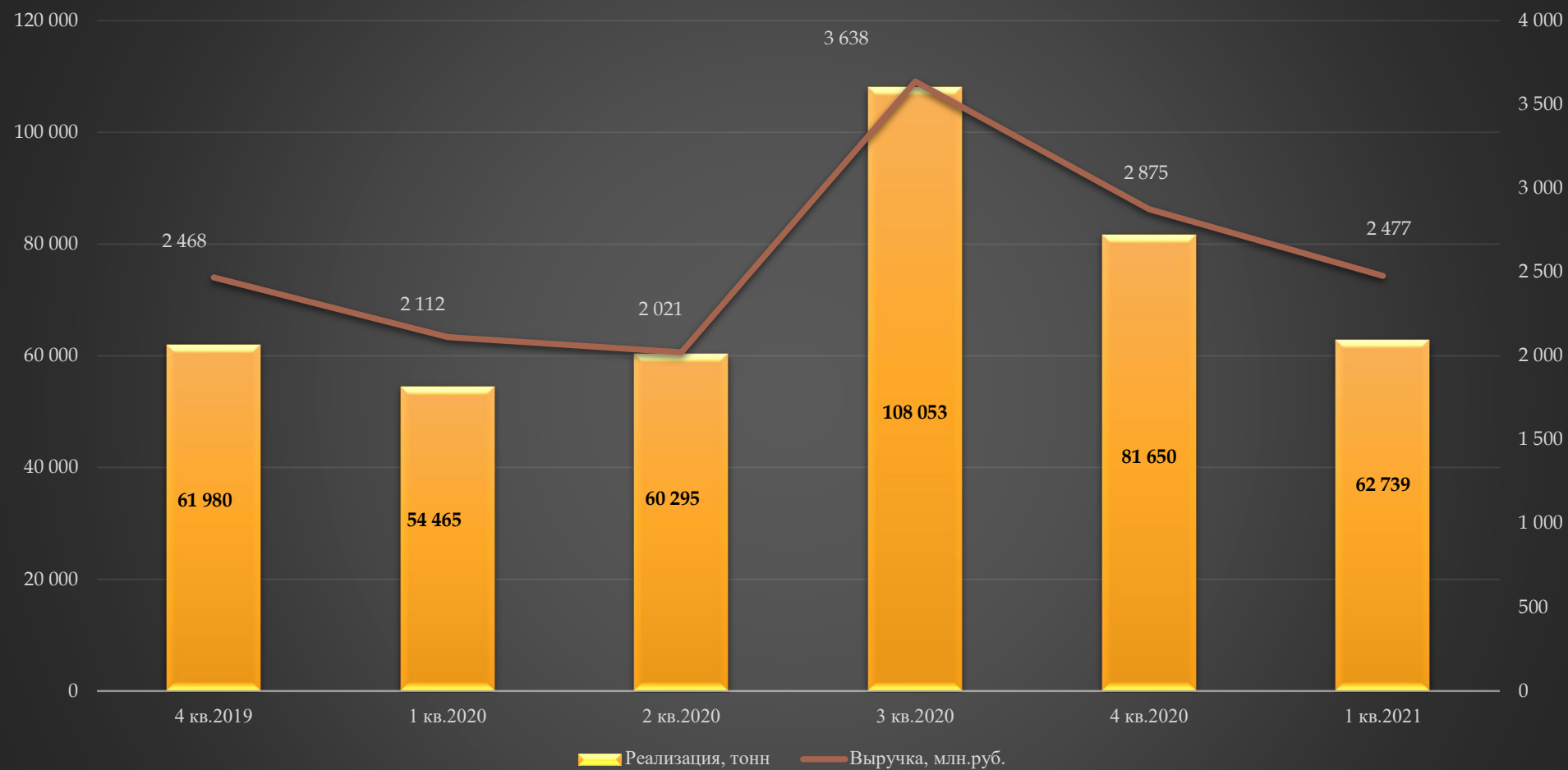
1 кв. 2021г.

13 ед.





ДИНАМИКА ПРОДАЖ



Рост продаж +15%