

Алматы

Cbonds

&

Казахстан

2021

Что есть на Cbonds?

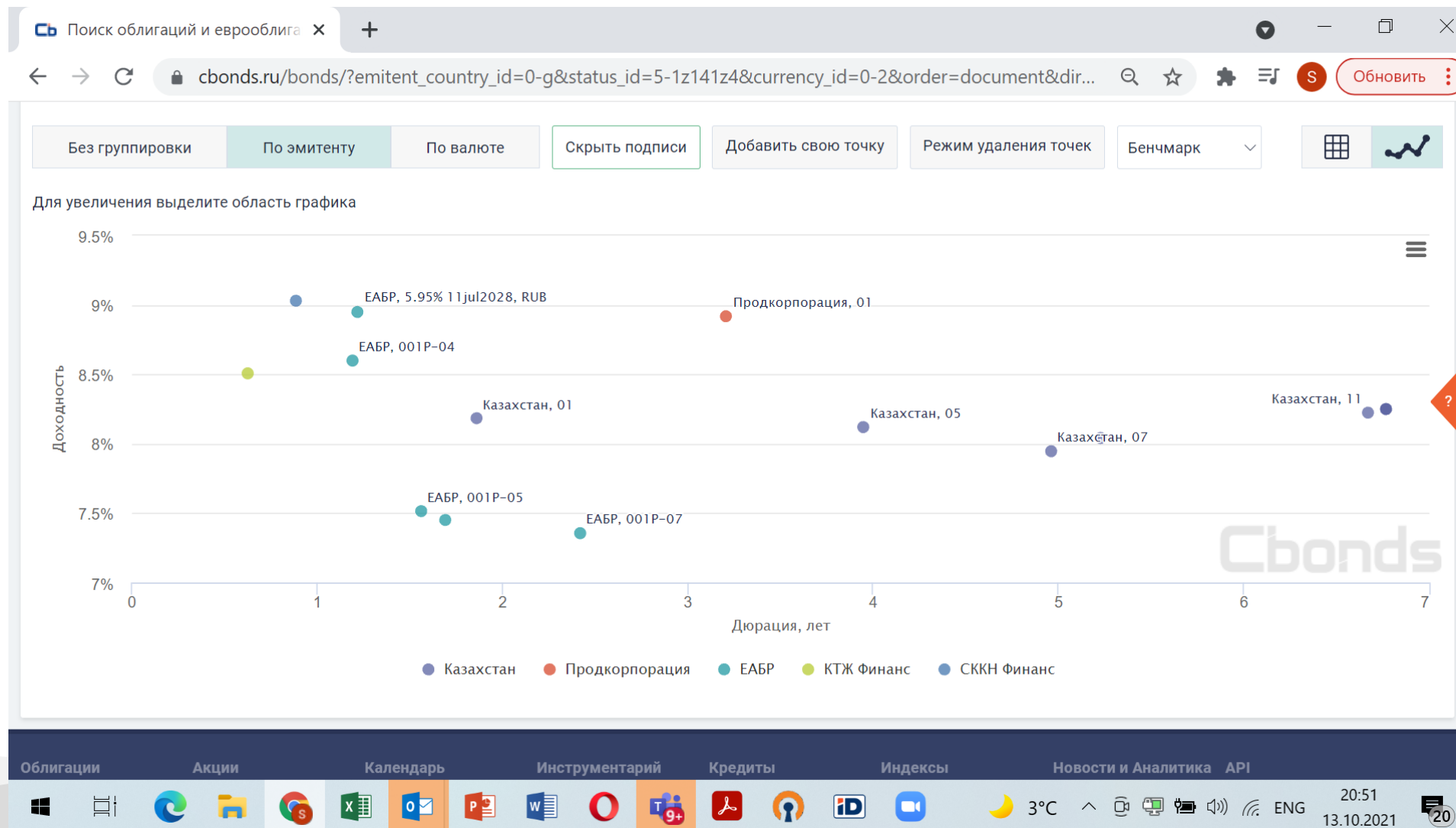
- Данные по внутренним облигациям Казахстана...

И не только...

- Облигации эмитентов Казахстана на российском рынке
- Евробонды Казахстана (и всего мира)
- Локальные облигации всего мира
- Акции всего мира
- ETF всего мира
- Макроэкономика всего мира
- Финансовая отчетность эмитентов
- Research Hub

**+API/datafeed
решения**

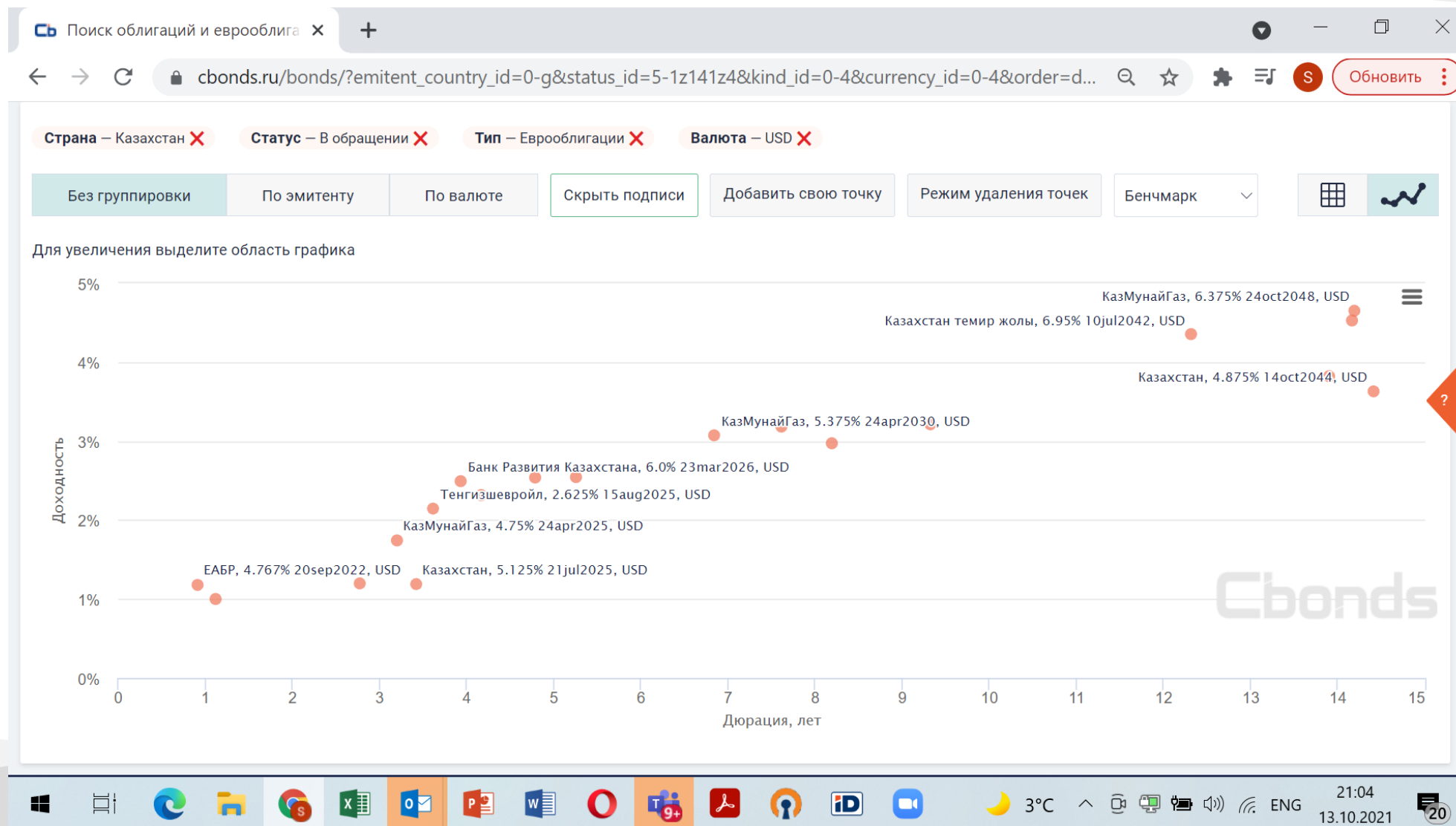
Облигации эмитентов Казахстана на российском рынке



5 эмитентов

145 млрд.
руб.
(2 млрд.
USD)

Евробонды



Казатомпром, деп. расписка

Акции Казатомпром KAP графи

cbonds.ru/stocks/US63253R2013/187/

Обновить

Сbonds

Быстрый поиск облигаций, акций, индексов и компаний

Сергей Лялин

Rus

НОВОСТИ И АНАЛИТИКАОБЛИГАЦИИАКЦИИКАЛЕНДАРЬИНДЕКСЫИНСТРУМЕНТАРИЙAPIПОДДЕРЖКАСВONDS OLD

Домашняя

График

Д

IFRS

RSRCH

...

Казатомпром, депозитарная расписка

US63253R2013, KAP, KAP@GS, KZAPd, OZQ, KAP.Y

Казатомпром, страна — Казахстан

Добавить в WL

БИРЖА	LAST	ΔLAST ЗА ДЕНЬ	BID / ASK	OPEN	MIN	MAX	AVG	ТИКЕР	ВАЛЮТА	ДАТА ТОРГОВ (UTC+3)
Санкт-Петербургская биржа	44,15	+9,66%		41,4	40,27	44,81		KAP@GS	USD	13.10.2021 20:04
Франкфуртская ФБ	38,6	+15,92%	38 / 38,4	35,1	35,1	38,9		OZQ	EUR	13.10.2021 19:38
Берлинская биржа	38,2	+16,82%	37,9 / 38,5	35,5	35,5	38,7		OZQ	EUR	13.10.2021 19:38
Мюнхенская ФБ	38,2	+18,27%	38 / 38,4	35,4	35,4	38,6		OZQ	EUR	13.10.2021 19:09
Дюссельдорфская ФБ	37,8	+14,89%	37,9 / 38,5	35,2	35,2	38,6		OZQ	EUR	13.10.2021 19:30
Лондонская ФБ	39,9	+7,84%	39,85 / 39,9	37,95	36,65	40,4		KAP	USD	12.10.2021
Санкт-Петербургская биржа	40,26	+8,14%		37,75	37,15	41	38,8	KAP@GS	USD	12.10.2021
KASE	33,35	+0,391%	33,35 / 33,35	33,35	33,35	33,35	33,35	KZAPd	KZT	08.09.2021
Франкфуртская ФБ	33,3	+3,1%	32,7 / 33,4	32	32	33,3		OZQ	EUR	12.10.2021
Берлинская биржа	32,7	+1,24%	32,9 / 33,2	31,9	31,9	32,9		OZQ	EUR	12.10.2021
Мюнхенская ФБ	32,3		32,9 / 33,2	32,3	32,3	32,3		OZQ	EUR	12.10.2021
Дюссельдорфская ФБ	32,9	+4,44%	32,8 / 33,3	31,4	31,1	32,9		OZQ	EUR	12.10.2021
Штутгартская ФБ	35,5	+9,57%		31,4	31,4	35,5		OZQ	EUR	12.10.2021
Astana International Exchange	42,4	+11,08%		39,95	39,9	42,77		KAP.Y	USD	13.10.2021

20:47
13.10.2021

ETF

Поиск ETF

✕

+

Поиск

☆

⚙

☰

S

Обновить

⋮

Поиск ETF

Сохраненные запросы

▼

География инвестирования — Казахстан ✕

Провайдер 0/183 ▼

Биржа 0/27 ▼

География инвестирования 1/73 ▼

Объект инвестирования 0/8 ▼

Валюта фонда 0/19 ▼

СЧА, млн USD
от до

☐ Инверсный

☐ С леввериджем

Найти

✕ Очистить форму

💾 Сохранить запрос

Найдено: 1

Торги последние 📅

ADD-IN

API

Скачать в Excel

Показать все столбцы

< > Передвинуть столбцы

География инвестирования — Казахстан ✕

ETF	ТИКЕР	ПРОВАЙДЕР	КОЭФФИЦИЕНТ ОБЩИХ РАСХОДОВ, %	БИРЖА	ДАТА КОТИРОВОК	LAST	ВАЛЮТА ЦЕНЫ	ИЗМЕНЕНИЕ ЗА ДЕНЬ, %	ИЗМЕНЕНИЕ ЗА МЕСЯЦ, %	ИЗМЕНЕНИЕ ЗА ГОД, %	СЧА, МЛН USD
FinEx FFIN Kazakhstan Equity ETF (KZT)	FXKZ	FinEx	1,39	Московская Биржа	12.10.2021	309,8	RUB	1,24	6,94	41,66	7,67

21:10

13.10.2021

20

Макроэкономика

Страницы стран | Казахстан, облигации. Государс | Экономические и финансовые | +

← → ↻ c bonds.ru/indexes/?viewTree=1&country=0-g&category=0-e8&selected_fields=0-hrwidc.1-4fz4lc.2-1ekg& 🔍 ☆ ⚙️ 📄 S Обновить ⋮

Найдено: 101

с по

Скачать ADD-IN API Показать все столбцы

Категория: Макроэкономические показатели ✕ Страна: Казахстан ✕

НАЗВАНИЕ ИНДЕКСА	ЗНАЧЕНИЕ	ДАТА	ЕДИНИЦЫ ИЗМЕРЕНИЯ	ПЕРИОДИЧНОСТЬ
Макроэкономические показатели > Деньги > Активы банков (ежемесячная периодичность) Казахстан активы банков	34 856 685 040	31.07.2021	тысяч KZT	Месяц
Макроэкономические показатели > Деньги > Баланс центрбанка (ежемесячная периодичность) Казахстан баланс центрбанка	11 361 265	30.06.2021	миллион KZT	Месяц
Макроэкономические показатели > Деньги > Международные резервы (ежемесячная периодичность) Казахстан международные резервы	36 800	31.08.2021	миллион USD	Месяц
Макроэкономические показатели > Деньги > Ставки центрбанков Казахстан базовая ставка	9,5	13.09.2021	%	Периодически
Макроэкономические показатели > Деньги > Денежный агрегат M0 (ежемесячная периодичность) Казахстан денежный агрегат M0	3 014 468	31.08.2021	миллион KZT	Месяц
Макроэкономические показатели > Деньги > Денежный агрегат M1 (ежемесячная периодичность) Казахстан денежный агрегат M1	7 963 959	31.08.2021	миллион KZT	Месяц
Макроэкономические показатели > Деньги > Денежный агрегат M2 (ежемесячная периодичность) Казахстан денежный агрегат M2	21 887 518	31.08.2021	миллион KZT	Месяц
Макроэкономические показатели > Деньги > Денежный агрегат M3 (ежемесячная периодичность) Казахстан денежный агрегат M3	28 056 223	31.08.2021	миллион KZT	Месяц
Макроэкономические показатели > Государство > Расходы бюджета (ежемесячная периодичность) Казахстан расходы бюджета кумулятивно	11 156 681,84	31.08.2021	миллион KZT	Месяц
Макроэкономические показатели > Государство > Сальдо государственного бюджета к ВВП Казахстан сальдо государственного бюджета к ВВП	-4	31.12.2020	% ВВП	Год
Макроэкономические показатели > Государство > Сальдо доходов бюджета (ежемесячная периодичность) Казахстан сальдо доходов бюджета	1 888 147,6	31.08.2021	миллион KZT	Месяц

Создание безопасного подкл...











21:12
13.10.2021

Research Hub; 200+ провайдеров аналитики







Сб Стр | Сб Каз | Сб x | G jso | Я крс | Крс | Ста | S7 S7 | 11: | etic | etic | itin | orc | S7 Mc | Per | + | - | X

← → ↻ | cbonds.ru/comments/?country_id=0-g&language[]=rus&date_min=2021-09-14& | 🔍 ☆ ⚙️ S Обновить ⋮

13 ОКТЯБРЯ 2021 Г.

	Сентрас Секьюритиз Казахстан	 Монитор рынков от 13.10.2021
	Фридом Финанс (Казахстан) Казахстан	 Ежедневный обзор KASE
	Halyk Finance Казахстан	 Halyk Research Daily: 13.10.2021
	Группа компаний Cbonds Россия	 Результаты расчета индексов ликвидности по еврооблигациям России и СНГ на 13.10.2021
	Ценовой центр «Cbonds Valuation» Россия	 Результаты расчета Cbonds Valuation по еврооблигациям России и СНГ (12.10.2021) .xlsx

12 ОКТЯБРЯ 2021 Г.

	Halyk Finance Казахстан	 Банки Казахстана. Банки Казахстана по итогам августа 2021 года
	Фридом Финанс (Казахстан) Казахстан	 Ежедневный обзор KASE
	Halyk Finance Казахстан	 Halyk Research Daily: 12.10.2021

Windows taskbar: 10°C, 8:18, 14.10.2021, ENG, 20

API/datafeed решения

- Настройка требуемых данных – получаете только то, что нужно
- Настройка форматов получения (Web-сервис или выгрузка данных: CSV, XLS, XML, JSON)
- Интеграция с ПО разработчиков

100+ клиентов и партнеров

<https://cbonds.ru/api/>

Спасибо за внимание!



Сергей Лялин
Founder & CEO Cbonds
serg@cbonds.info
+7 812 336-9721