

Опыт Лизинг-Трейд 2020-2021



Облигации как новый источник фондирования

ОБЪЕМЫ БИЗНЕСА ЛИЗИНГ-ТРЕЙД

Лизинговый портфель

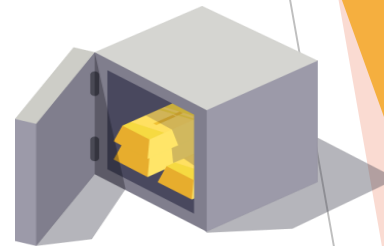


более
1 000
клиентов

около
2 000
действующих договоров

Собственный капитал

~ 900 млн. руб.



в ПФО за 2020 г.,
Эксперт РА
по объемам НБ



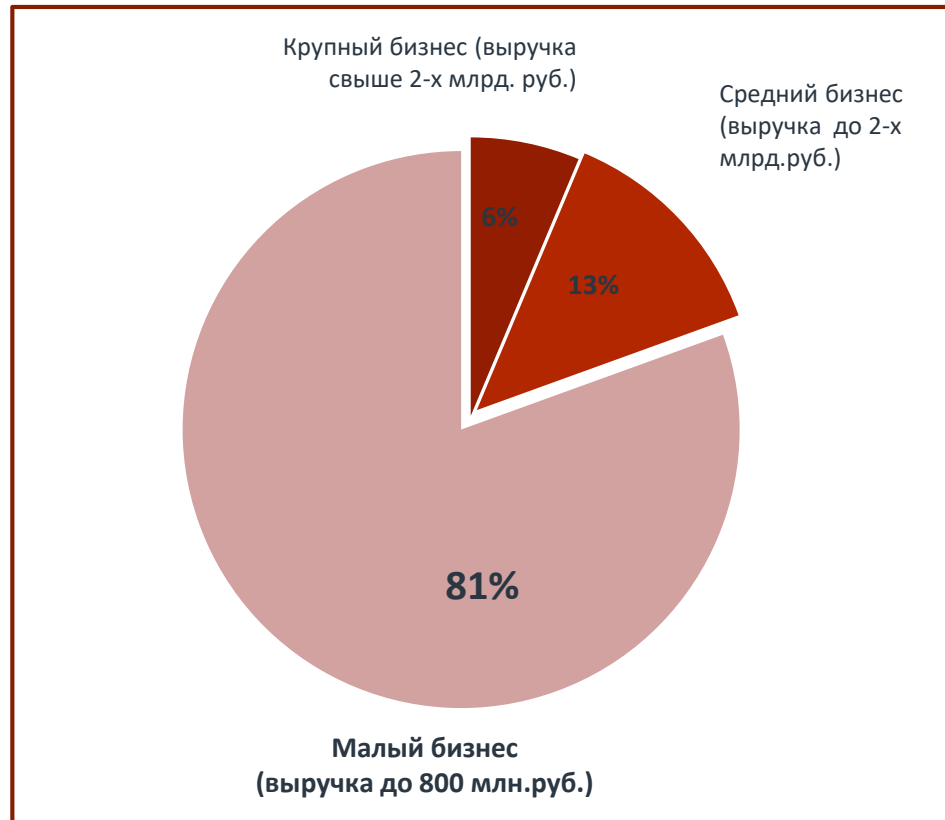
в РФ за 2020 г.,
Эксперт РА
По числу заключенных сделок



Регионов присутствия

Клиенты компании

Структура по крупности бизнеса, %



Структура по отрасли бизнеса, %

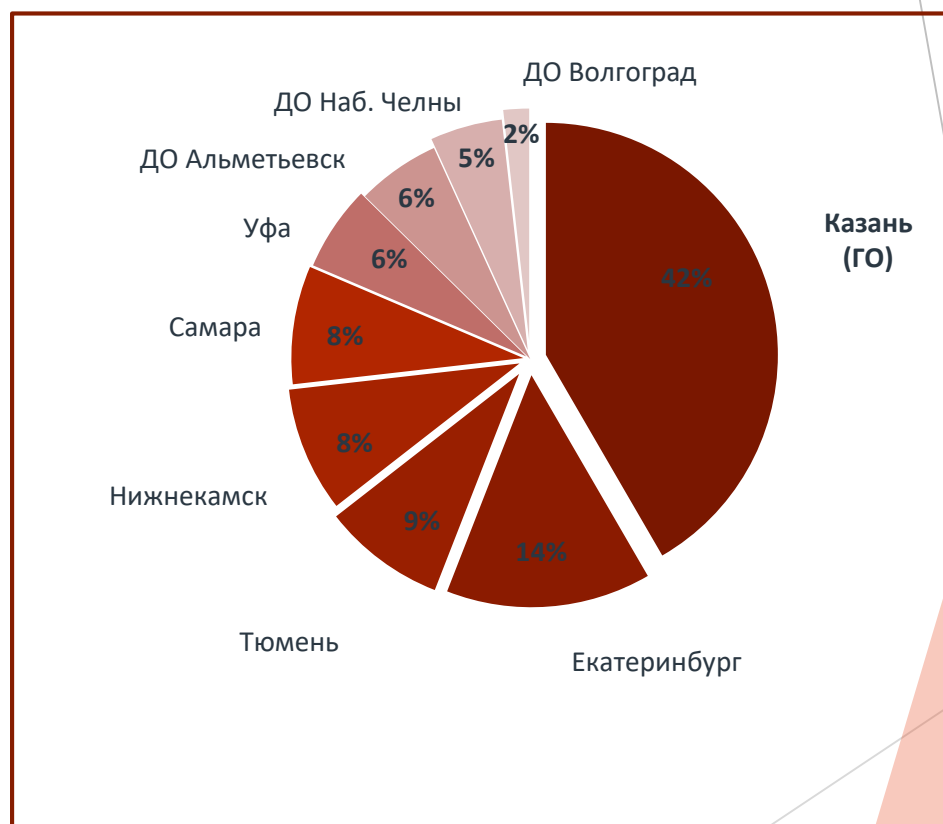


Портфель компании

Структура портфеля по типу имущества, %

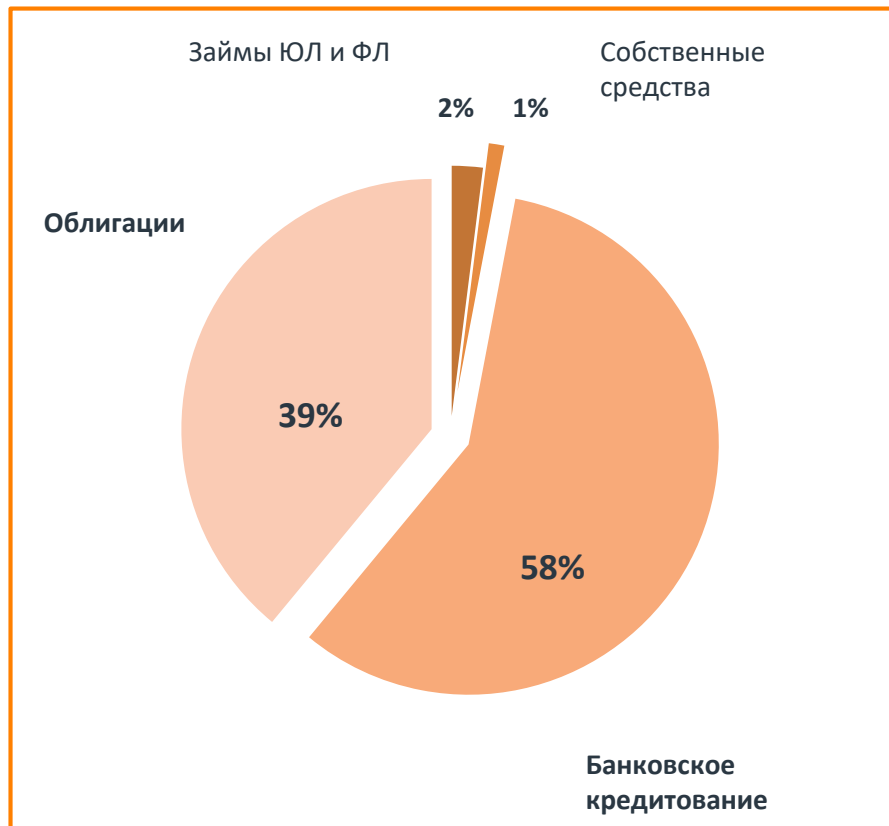


Структура портфеля по подразделениям, %




Источники фондирования

Структура фондирования, %

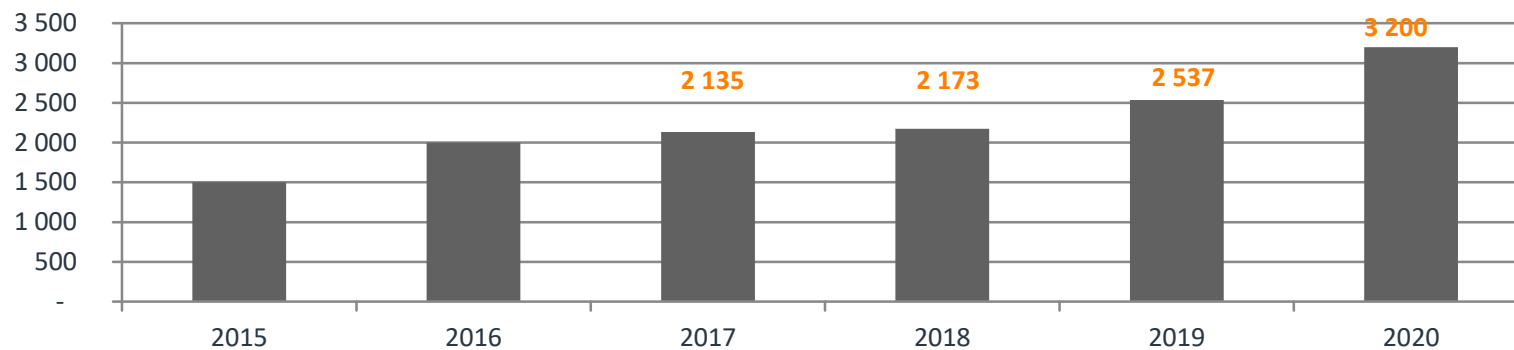


Ключевые Банки- партнеры

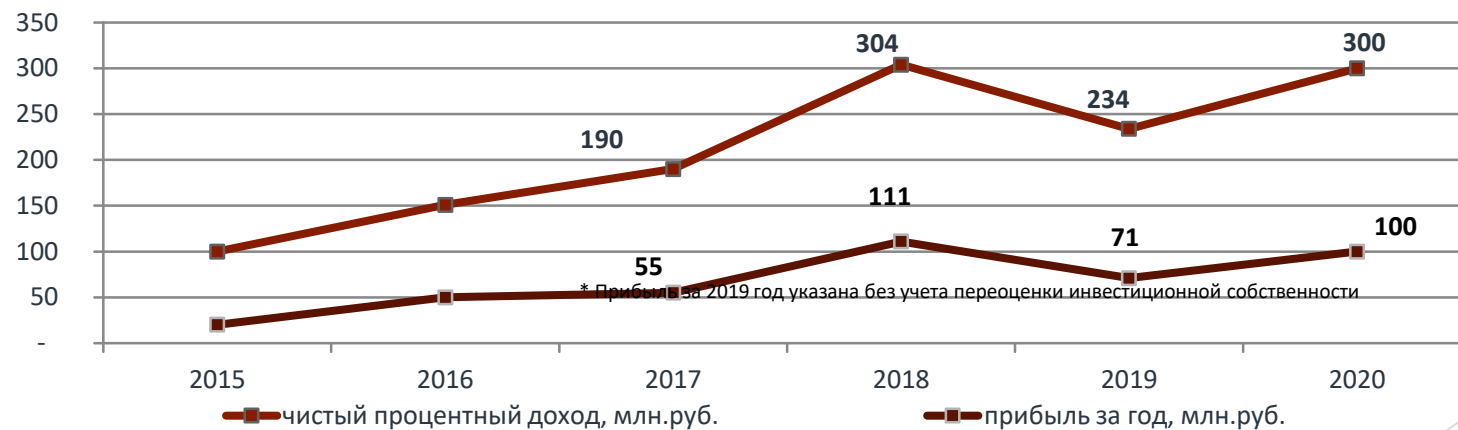


Финансовая справка

Динамика показателя чистых инвестиций в лизинг (ЧИЛ), млн.руб.



Динамика значений процентного дохода и прибыли, млн.руб.



УСЛОВИЯ РАЗМЕЩЕНИЯ

Определяйте только те условия, которые будут полезны бизнесу:

- ▶ Срок погашения
- ▶ Варианты погашения
- ▶ Купонная доходность
- ▶ Частота выплата купонов
- ▶ Оферта



Финансовая модель - модель использования и возврата средств

- ▶ Куда и когда будут направлены средства
- ▶ Как будут возвращаться (одной суммой или траншами)
- ▶ План аккумулирования средств для погашения облигаций

Важны детали:

- Договоры
- Даты
- Возможные отклонения от графика
- *Запасной вариант*

Плюс

- ❖ Финансовая справка



Учет и Контроль средств

Автоматизация или Excel

► ERP-система. Блок учета облигаций

Аналитика:

- Целевое использование (договоры, проекты и пр.)
- Сроки возврата средств
- Доходность и доп. доходность по «облигационным» проектам
- Контроль накопления средств для погашения



Как превратить облигации в дешевый и удобный ресурс

Аналитика как площадка для творчества:

- ▶ Облигации - это не кредит и не займ
- ▶ А что еще я могу сделать с этими деньгами?
- ❖ Новые проекты, продукты, услуги
- ❖ Депозит - пассивный подход, но стабильный



Благодарим за внимание!