



**МОСКОВСКАЯ
БИРЖА**

Долговой рынок Московской Биржи

Игорь Марич

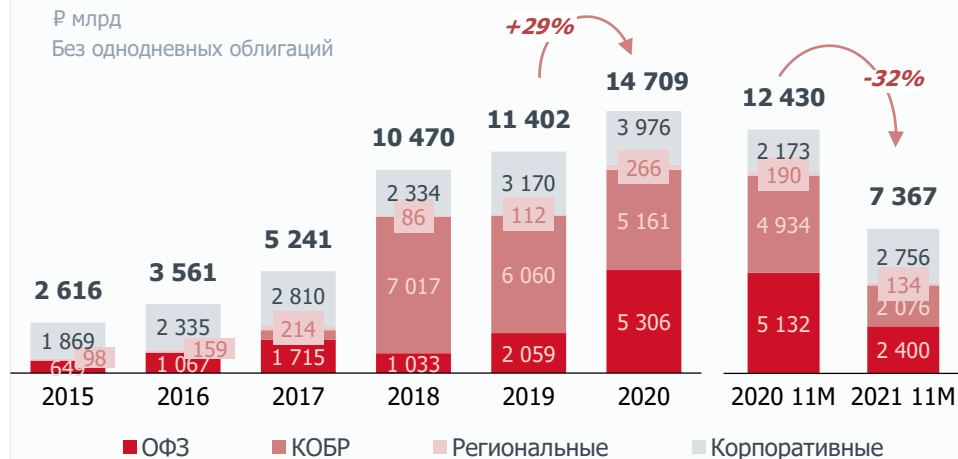
Член Правления – Управляющий директор по
продажам и развитию бизнеса

Рынок облигаций в условиях роста ставок

Объемы первичного рынка

Р млрд

Без однодневных облигаций



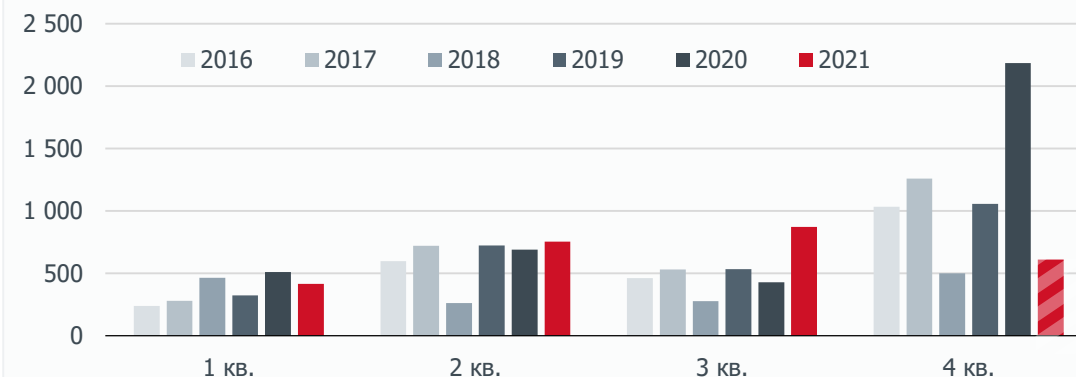
Объемы вторичного рынка

Р млрд

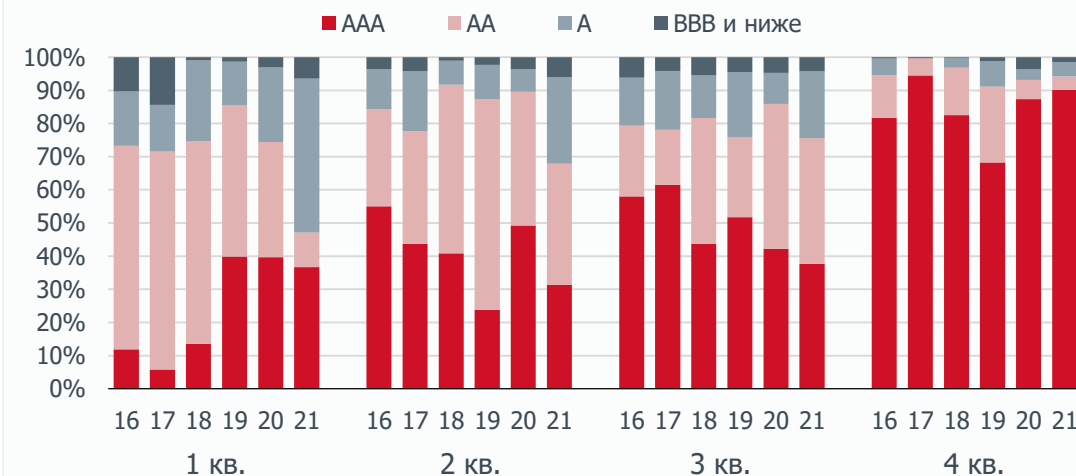


"Сезонность" размещений корп. облигаций

Объемы размещений по кварталам, млрд руб.



Структура размещений по уровню рейтинга, %



МОСКОВСКАЯ
БИРЖА

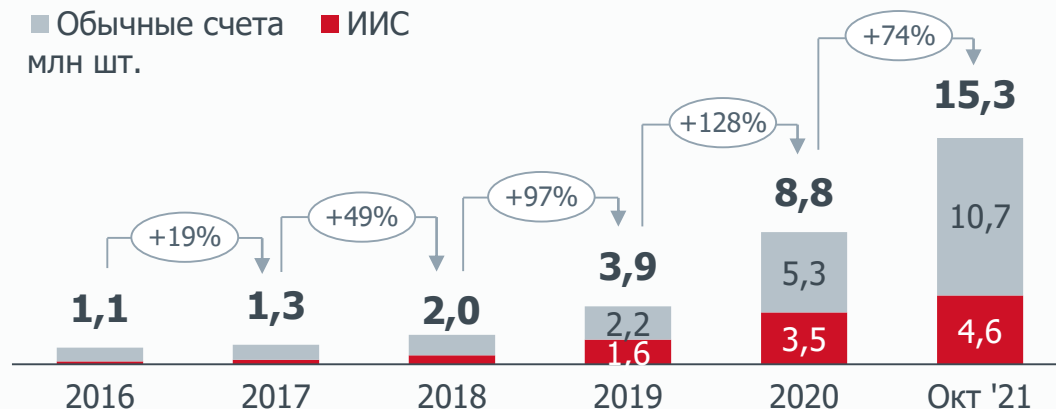
Источник: Банк России, Cbonds, Московская Биржа

Рекордный приток розничных инвесторов на фондовый рынок

Рост числа зарегистрированных физических лиц на МОЕХ

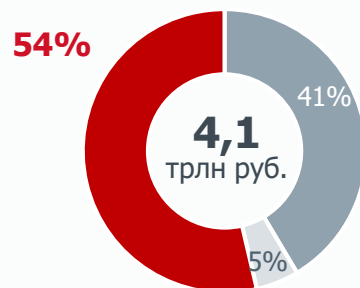
В день на бирже регистрируется около 20 тыс. новых клиентов

■ Обычные счета ■ ИИС
млн шт.



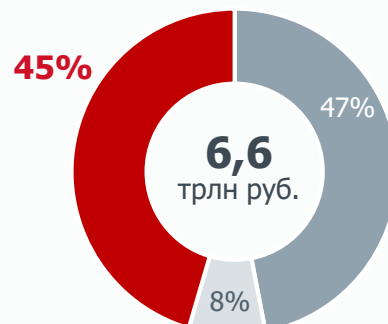
Объем и структура вложений физ.лиц

за II кв. 2020 г.



По данным Банка России

за II кв. 2021 г.



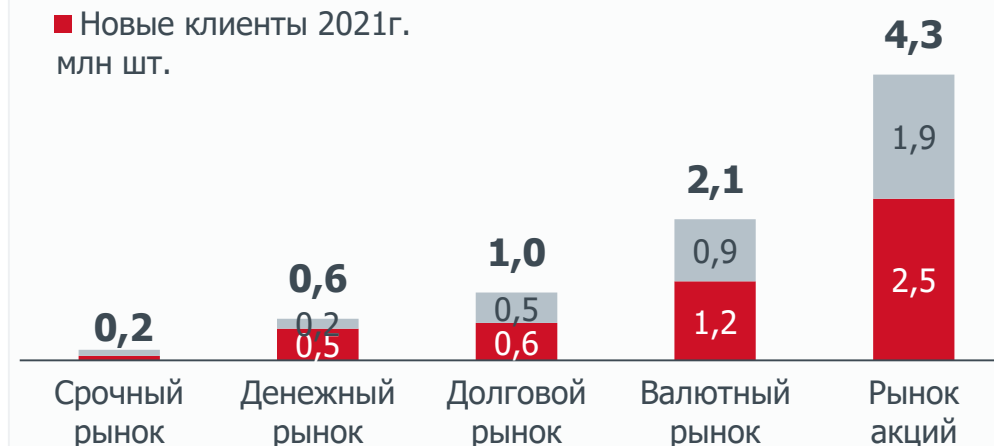
■ Акции
■ Паи
■ Облигации

Количество активных физ.лиц на рынках МОЕХ

за 10 мес. 2021 г.

Всего **4,9 млн** активных физ.лиц

■ Новые клиенты 2021г.
млн шт.



Уровень ставок и предпочтения новых инвесторов



МОСКОВСКАЯ
БИРЖА

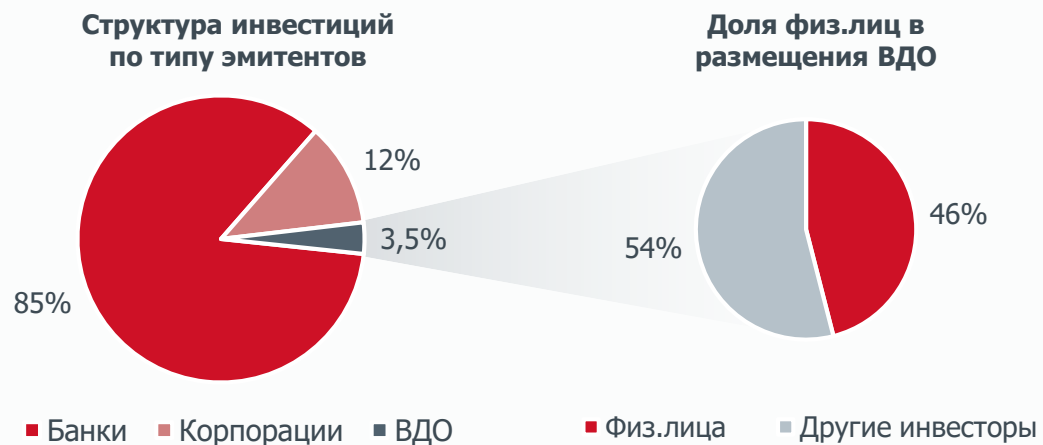
Источники: Московская Биржа

Розничные инвесторы на рынке облигаций

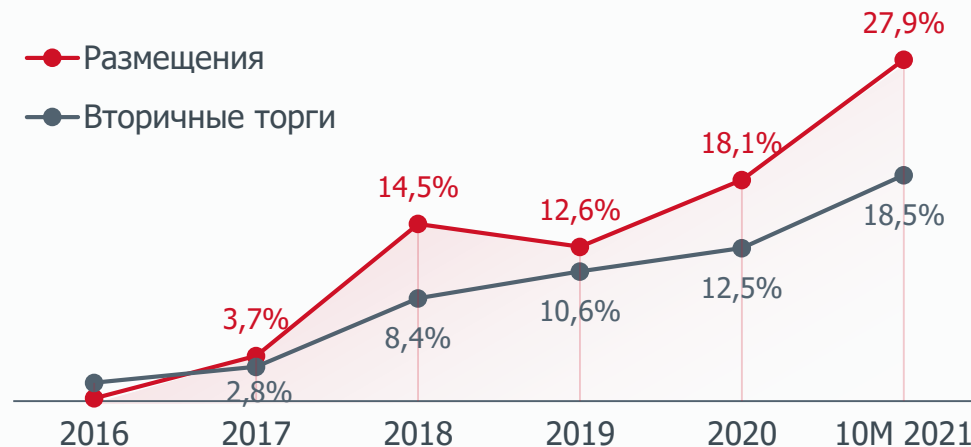
Физ.лица по объему вложений в облигации за 11 мес. 2021 г.



Предпочтения на первичном рынке корп.облигаций



Доля физ.лиц в торгах корп. облигациями



Оборот физ.лиц на корп.облигациях

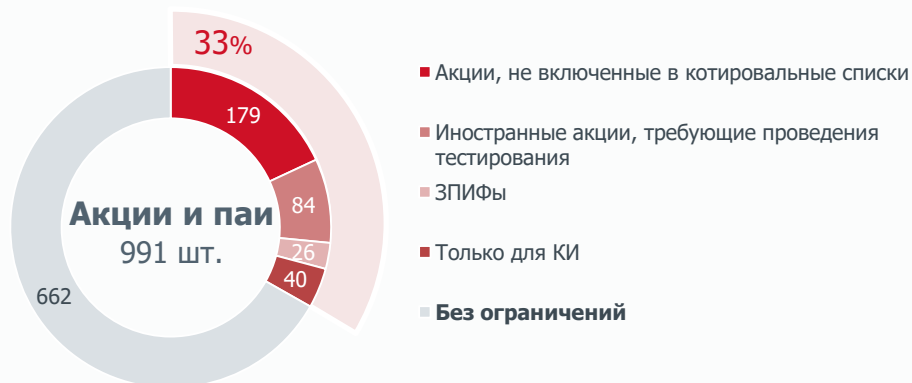


МОСКОВСКАЯ
БИРЖА

Источник: Московская Биржа, Банк России

Доступ физ.лиц к инструментам на рынке ценных бумаг

В разрезе бумаг с листингом на MOEX



В разрезе оборота неквал. инвесторов на MOEX



Вторичные торги, 3кв. 2021г.

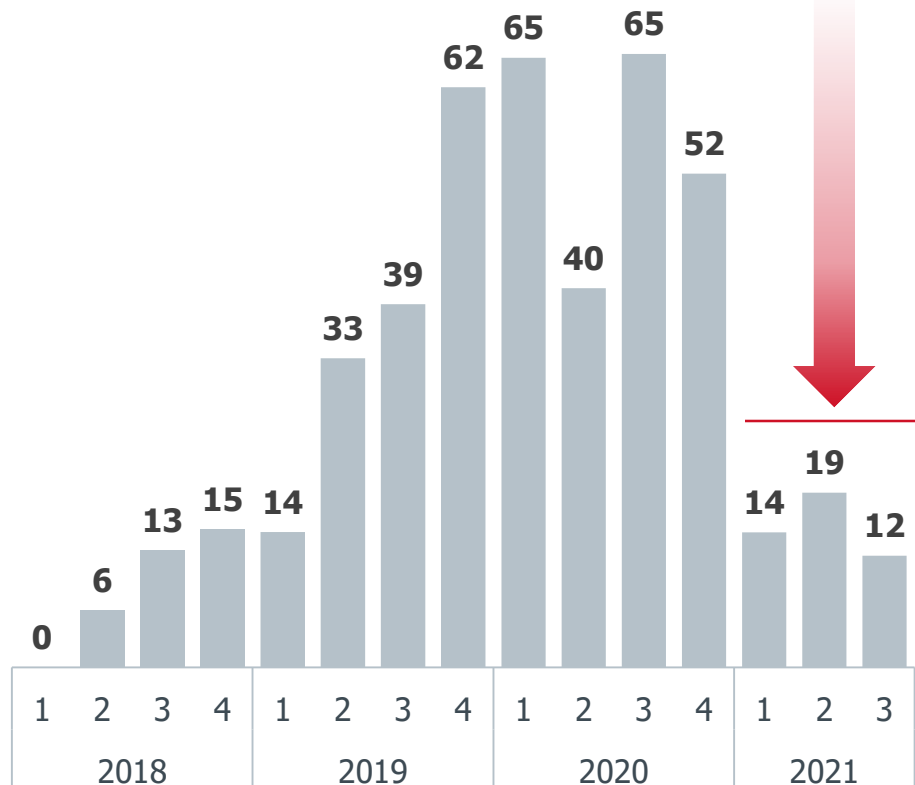
Динамика размещений облигаций со структурным доходом

Объёмы размещений облигаций со структурным доходом

RUB млрд

-74%

1-3Q 2021
vs. 1-3Q 2020



Кол-во частных инвесторов на размещении облигаций со структурным доходом

тыс. чел.

-90%

1-3Q 2021
vs. 1-3Q 2020

■ Квал. инвесторы
■ Неквал. инвесторы



МОСКОВСКАЯ
БИРЖА

Источник: Московская Биржа

Развитие рынка еврооблигаций на Московской Бирже

Расширение списка еврооблигаций в листинге на MOEX

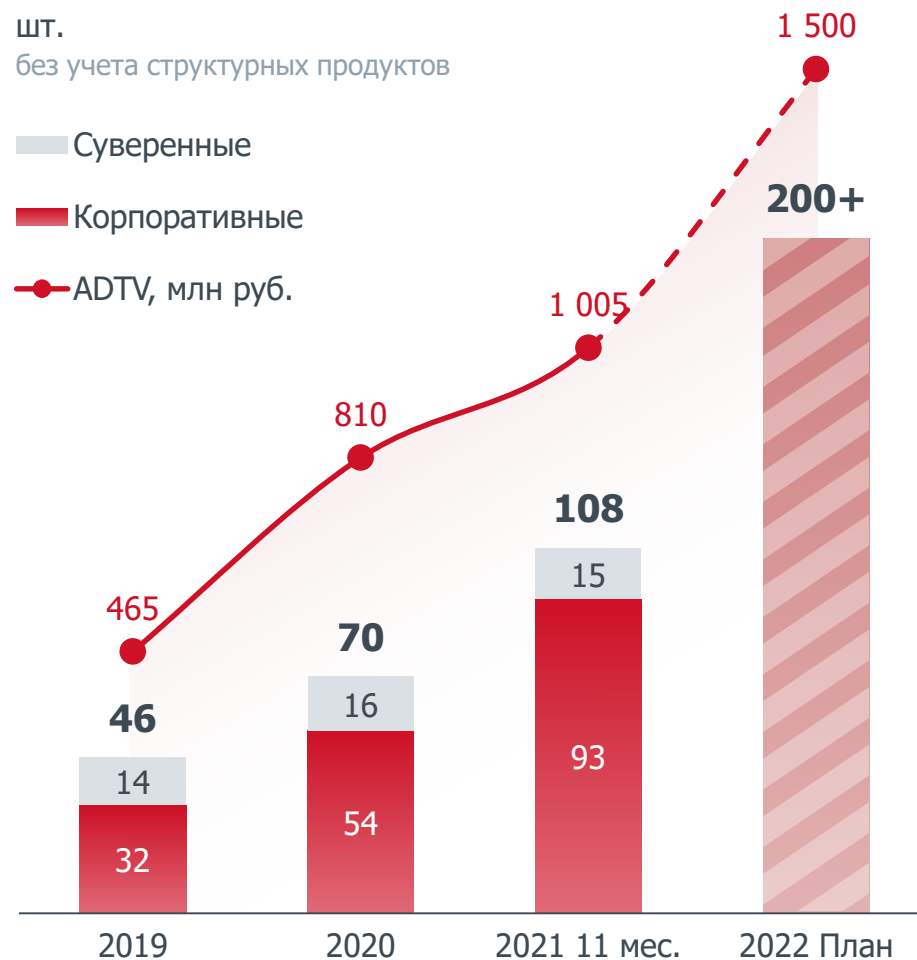
шт.

без учета структурных продуктов

Суверенные

Корпоративные

ADTV, млн руб.



Частные инвесторы в торгах еврооблигациями на MOEX

Кол-во физ.лиц на торгах еврооблигациями
тыс. чел.



ADTV сделок физ.лиц с еврооблигациями
млн руб.



МОСКОВСКАЯ
БИРЖА

Источник: Московская Биржа

Вечерняя сессия на рынке облигаций

Объем сделок

Стакан

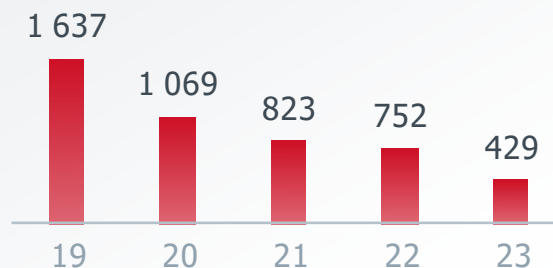
4708

млн руб.

0,95% доля от ОС

Объем сделок по часам

Стакан, млн руб.



Кол-во активных участников торгов

65

банков и брокеров

Объем сделок РПС и РПС с ЦК

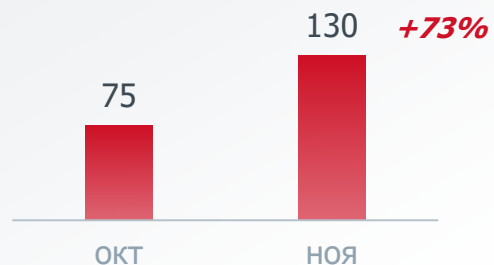
9741

млн руб.

1,05% доля от ОС

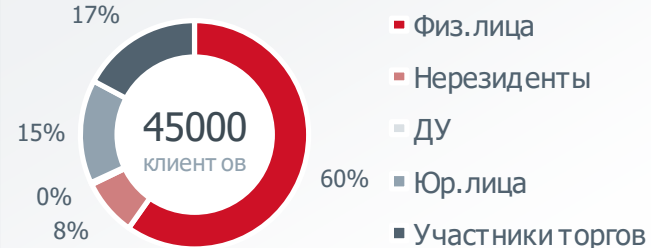
ADTV, млн руб.

Стакан



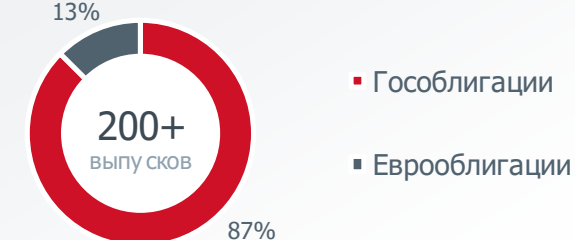
Структура оборота по клиентам

Стакан



Структура оборота по бумагам

Стакан



МОСКОВСКАЯ
БИРЖА

Источник: Московская Биржа

Облигации иностранных эмитентов на Московской Бирже

Размещения иностранных эмитентов на
Московской Бирже 2020 – 2021



Республика Казахстан

80 млрд руб.

7 выпусков
3, 5, 7, 10 лет



ЕАБР

15 млрд руб.

2 выпуска
3, 5 лет



Республика Беларусь

10 млрд руб.

1 выпуск
5 лет



Евроторг

SPV Ритейл Бел Финанс
Беларусь

8,5 млрд руб.

2 выпуска
5 лет



Samruk-Kazyna Construction

SPV СККН Финанс
Казахстан

2,5 млрд руб.

1 выпуск
~2 года



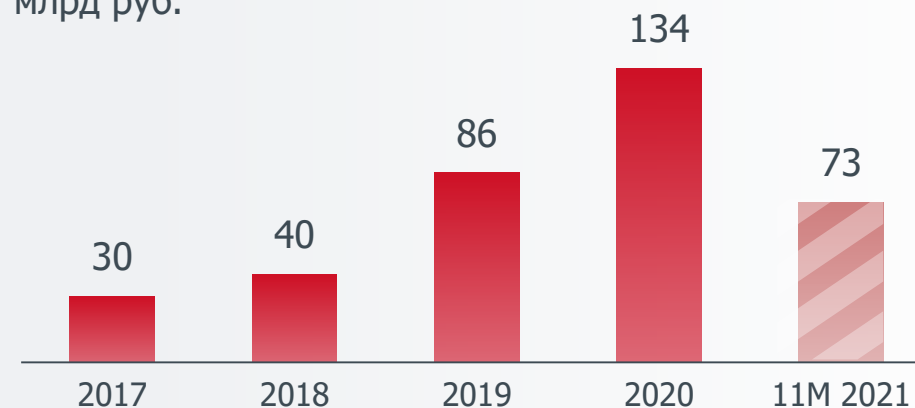
НК Продкорпорация

Казахстан

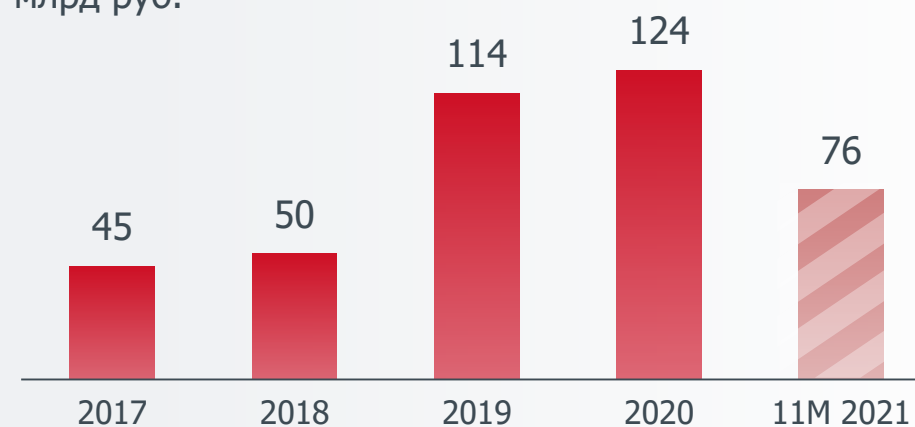
2,45 млрд руб.

1 выпуск
5 лет

Объемы размещений на Московской Бирже
млрд руб.



Объемы вторичных торгов на Московской Бирже
млрд руб.



**МОСКОВСКАЯ
БИРЖА**

Источник: Московская Биржа, CBonds

Сектор устойчивого развития на Московской бирже

1 Уже в секторе устойчивого развития:

11

ЭМИТЕНТОВ

20

ВЫПУСКОВ

175

млрд руб.

Эмитент	Сегмент	Кол-во выпусков	Объем, млн руб.
SovCom Capital	Социальные	1	22 500
ООО "ТКК"	Зеленые	5	11 913
ООО "СФО РуСол 1"	Зеленые	3	5 700
СФО Социального развития	Социальные	2	5 015
ПАО "МТС"	Социальные	1	4 500
ФПК "Гарант-Инвест"	Зеленые	2	1 000
ПАО КБ "Центр-инвест"	Зеленые	1	300
Москва	Зеленые	1	70 000
АО "Атомэнергопром"	Зеленые	1	10 000
АО "СТМ"	Зеленые	1	10 000
СОПФ "Инфраструктурные облигации"	Нац. проекты	1	10 000
ПАО "Сбербанк России"	Зеленые	1	25 000



**МОСКОВСКАЯ
БИРЖА**

Источник: Московская Биржа

2 Первый субфедеральный зеленый заем в истории России



Москва, 74

Объем 70 млрд руб.

Размещение 27.05.2021

3 Первые в России БПИФы стандарта ESG

Фонды на базе индексов устойчивого развития МосБиржи – РСПП:



РСХБ УПРАВЛЕНИЕ АКТИВАМИ

Российские корп. еврооблигации (PRIЕ)
Российские акции (ESGR)



СБЕР УПРАВЛЕНИЕ АКТИВАМИ

Российские акции (SBRI)



ВТБ Капитал

Российские акции (VTBF)

Фонды на базе собственных индексов:



ТИНЬКОФФ
Капитал

Акции иностранных компаний (TGRN, TSST)

4 Новые сегменты облигаций в секторе СУР

Сегмент зеленых облигаций

Сегмент социальных облигаций

new

Сегмент облигаций
устойчивого развития

new

Сегмент национальных и
адаптационных проектов

2022

ТРЕНДЫ И ПЛАНЫ

Частные инвесторы

- Увеличение кол-ва квал. инвесторов
- Увеличение интереса к иностранным инструментам
- Желание торговать в любое время

- Внебиржевые стаканы с еврооблигациями без листинга
- Добавление корпоративных облигаций в вечернюю сессию
- Развитие Образовательной платформы (вкл. мобильное приложение для обучения)

Внебиржевой рынок

- Повышение спроса на крупноблочную ликвидность
- Внебиржевой рынок ОФЗ достиг 40% от общего оборота на локальном рынке

- Двусторонние внебиржевые сделки с ЦК
- Инфраструктурное решение для voice trading

Индекс-менеджмент

- Быстрый рост индустрии БПИФов
- Высокий спрос на новые классы активов
- Допуск ETF на российский рынок

- Запуск новых биржевых бенчмарков, в том числе на иностранные ценные бумаги
- Новые сервисы по расчету заказных индексов и INAV
- Замена ETF в фондах ценными бумагами



Заявление об ограничении ответственности

НЕ ДЛЯ ПУБЛИКАЦИИ ИЛИ РАСПРОСТРАНЕНИЯ ПОЛНОСТЬЮ ИЛИ В ЧАСТИ В США, АВСТРАЛИИ, КАНАДЕ ИЛИ ЯПОНИИ.

- Настоящая презентация была подготовлена и выпущена Публичным акционерным обществом «Московская Биржа ММВБ-РТС» (далее – «Компания»). Если нет какой-либо оговорки об ином, то Компания считается источником всей информации, изложенной в настоящем документе. Данная информация предоставляется по состоянию на дату настоящего документа и может быть изменена без какого-либо уведомления.
- Настоящая презентация либо ее копии не могут быть перемещены или перевезены в Соединенные Штаты Америки или на их зависимые и иные территории или прямо или косвенно распространены в Соединенных Штатах Америки или на их зависимых и иных территориях в соответствии с Положением S Закона США о ценных бумагах 1933 г., с учетом изменений и дополнений (далее – «Закон о ценных бумагах»), за исключением случаев распространения настоящей презентации среди «квалифицированных институциональных покупателей» в значении Правила 144A Закона о ценных бумагах. Любой случай несоблюдения данных ограничений может считаться нарушением законодательства Соединенных Штатов о ценных бумагах. Данная презентация не является офертой или продажей ценных бумаг в Соединенных Штатах. Группа Московской Биржи не зарегистрировала и не намерена регистрировать никакие ценные бумаги в Соединенных Штатах или осуществлять публичное предложение ценных бумаг в Соединенных Штатах.
- Настоящая презентация не представляет собой рекламу или публичное предложение ценных бумаг в какой-либо юрисдикции. Данная презентация не предназначена для публичного распространения в какой-либо юрисдикции. Доступ к настоящему документу предназначен только для заинтересованных лиц на том основании, что: (А) если данные лица являются гражданами Соединенного Королевства либо зарегистрированы в Соединенном Королевстве, то они попадают под действие статей 19 и 49 Приказа 2005 г., изданного на основании Закона «О финансовых услугах и рынках» 2000 г. (Финансовая реклама); или (Б) данные лица находятся за пределами Соединенного Королевства, и в соответствии с действующим законодательством имеют право на получение настоящего документа. Получатели данного документа в юрисдикциях за пределами Соединенного Королевства должны узнать и соблюдать применимые требования законодательства.
- Данный документ не является, не формирует и не должен рассматриваться в качестве предложения или же приглашения для продажи или участия в подписке, или же, как побуждение к приобретению или же к подписке на какие-либо ценные бумаги, а также этот документ или его часть или же факт его распространения не являются основанием и на них нельзя полагаться в связи с каким-либо предложением, договором, обязательством или же инвестиционным решением, связанными с ним, равно как и он не является рекомендацией относительно ценных бумаг компании.
- Изложенная в данном документе информация не являлась предметом независимой проверки. В нем также не содержится каких-либо заверений или гарантий, сформулированных или подразумеваемых и никто не должен полагаться на достоверность, точность и полноту информации или мнения, изложенного здесь. Никто из Компании или каких-либо ее дочерних обществ или аффилированных лиц или их директоров, сотрудников или работников, консультантов или их представителей не принимает какой-либо ответственности (независимо от того, возникла ли она в результате халатности или чего-то другого), прямо или косвенно связанной с использованием этого документа или иным образом возникшей из него.
- Данная презентация содержит прогнозные заявления. Все включенные в настоящую презентацию заявления, за исключением заявлений об исторических фактах, включая, но, не ограничиваясь, заявлениями, относящимися к нашему финансовому положению, бизнес-стратегии, планам менеджмента и целям по будущим операциям являются прогнозными заявлениями. Эти прогнозные заявления включают в себя известные и неизвестные риски, факторы неопределенности и иные факторы, которые могут стать причиной того, что наши нынешние показатели, достижения, свершения или же производственные показатели, будут существенно отличаться от тех, которые сформулированы или подразумеваются под этими прогнозными заявлениями. Данные прогнозные заявления основаны на многочисленных презумпциях относительно нашей нынешней и будущей бизнес-стратегии и среды, в которой мы ожидаем осуществлять свою деятельность в будущем. Важнейшими факторами, которые могут повлиять на наши нынешние показатели, достижения, свершения или же производственные показатели, которые могут существенно отличаться от тех, которые сформулированы или подразумеваются этими прогнозными заявлениями являются, помимо иных факторов, следующие:
 - восприятие рыночных услуг, предоставляемых Компанией и ее дочерними обществами;
 - волатильность (а) Российской экономики и рынка ценных бумаг и (б) секторов с высоким уровнем конкуренции, в которых Компания и ее дочерние общества осуществляют свою деятельность;
 - изменения в (а) отечественном и международном законодательстве и налоговом регулировании и (б) государственных программах, относящихся к финансовым рынкам и рынкам ценных бумаг;
 - ростом уровня конкуренции со стороны новых игроков на рынке России;
 - способность успевать за быстрыми изменениями в научно-технической среде, включая способность использовать расширенные функциональные возможности, которые популярны среди клиентов Компании и ее дочерних обществ;
 - способность сохранять преемственность процесса внедрения новых конкурентных продуктов и услуг, равно как и поддержка конкурентоспособности;
 - способность привлекать новых клиентов на отечественный рынок и в зарубежных юрисдикциях;
 - способность увеличивать предложение продукции в зарубежных юрисдикциях.

Прогнозные заявления делаются только на дату настоящей презентации, и мы точно отрицаем наличие любых обязательств по обновлению или пересмотру прогнозных заявлений в настоящей презентации в связи с изменениями наших ожиданий, или перемен в условиях или обстоятельствах, на которых основаны эти прогнозные заявления.

