



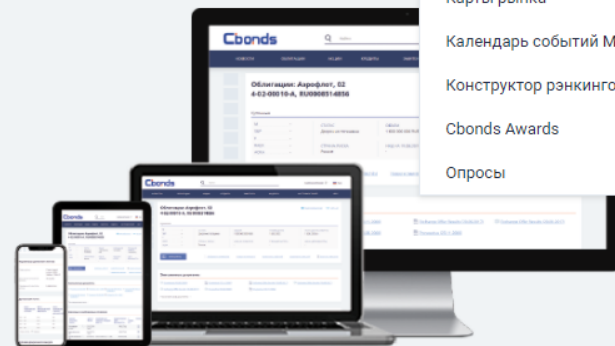
Новые базы данных и
возможности Cbonds



CBONDS

ИНФОРМАЦИОННАЯ СРЕДА ДЛЯ ПРОФЕССИОНАЛОВ ФИНАНСОВОГО РЫНКА И
ИНВЕСТОРОВ

- Полное покрытие мировых рынков облигаций и акций
- Свыше 20 000 индексов по рынкам акций, облигаций, товарному рынку и макроэкономике
- Рейтинги всех глобальных и страновых рейтинговых агентств
- Отчетность эмитентов по МСФО и локальным стандартам
- Высокая скорость работы, интуитивный интерфейс, отличные графические возможности
- Доступ через сайт, мобильное приложение, надстройку для MS Excel



Калькулятор

Поиск котировок облигаций

Карты рынка

Календарь событий MM

Конструктор ранжиров

Cbonds Awards

Опросы

Обновлен раздел WatchList

WatchList										
Облигации	201 421,66 USD 135 971,24 RUB									
Акции	153 135,7 RUB 52,56 USD									
Всего (эквивалент в USD)	205 348,44 USD									
Расчет стоимости										
Облигации	Добавить	29.11.2021	Карты рынка	Календарь	Скачать в Excel	Показать все столбцы	Передвинуть столбцы			
<input type="checkbox"/> ЗМИСИЯ, 27 / 250			КОЛИЧЕСТВО	ОЦЕНОЧНАЯ	ИНДИКАТИВНАЯ	ИЗМЕНЕНИЕ	ИНДИКАТИВНАЯ	ИЗМЕНЕНИЕ	БИРЖА	ДИСКОУНТ
			СТОИМОСТЬ	ЦЕНА	ЦЕНЫ	ДОХОДНОСТЬ	ДОХОДНОСТЬ	В.П.		ДАТА
<input type="checkbox"/> В обращениях										ТОРГ
<input type="checkbox"/> РФ										
<input type="checkbox"/> Россия, 26230 (ОФЗ-ПД, SU26230RMFS1)	1	964,45	95,306	-0,44 ↓	8,379%	5,164 ↑	Московская биржа Т+	3 487	26.1	
<input type="checkbox"/> Россия, 29006 (ОФЗ-ПК, SU29006RMFS2)	10	10 290,1	101	-0,10 ↓	5,657%	3,492 ↑	Московская биржа Т+	1 056	26.1	
<input type="checkbox"/> Россия, 29007 (ОФЗ-ПК, SU29007RMFS0)	10	10 354,7	102,096	0,06 ↑	6,077%	-1,328 ↓	Московская биржа Т+	1 642	26.1	
<input type="checkbox"/> Россия, 29008 (ОФЗ-ПК, SU29008RMFS8)	10	10 474,3	103,84	0,04 ↑	6,481%	-0,677 ↓	Московская биржа Т+	2 249	26.1	

Уведомления от чат-бота Сбондс

Уважаемый пользователь! Cbonds уведомляет о событиях по Вашему списку бумаг в WatchList.

Выплата купона (за 7 дней до события):

17.11.2021 будет выплачен купон по [Россия, 29009 \(ОФЗ-ПК, SU29009RMFS6\)](#) в сумме 28.62 RUB.

17.11.2021 будет выплачен купон по [Россия, 29012 \(ОФЗ-ПК, SU29012RMFS0\)](#) в сумме 23.14 RUB.

Новости об опубликованной отчетности:

Опубликована отчетность по РСБУ эмитента ЭБИС за 3 квартал 2021 года

Новые эмиссии в базе Cbonds:

[Совкомбанк:Совкомбанк, FRN perp., USD](#)

Для просмотра всего списка бумаг зайдите в сервис «[WatchList](#)». Чтобы отписаться от рассылки, удалите отметки о получении уведомлений через пункт «Настройка уведомлений» в сервисе. С уважением, команда Cbonds

12:26

@CbondsAuthBot

<https://cbonds.ru/watchlist/>

Поиск облигаций: новые фильтры – «Входит в индекс» и «Искать только с рейтингами»

Поиск облигаций Сохраненные запросы + watchlist

Статус — В обращении ✕

Базовые

Эмитент

Регион 0/8 Страна 0/185 Сектор 0/3 Отрасль 0/24

Статус 1/9 Тип 0/2 Валюта 0/149 Входит в индекс 0/149

Доходность, % от до Дюрация, лет от до

Размещение с по Погашение с по

☐ с учетом доращений ☐ с учетом даты oferty

Рейтинги

Рейтинг эмитента в ин. валюте Рейтинг эмитента в нац. валюте Рейтинг эмиссии

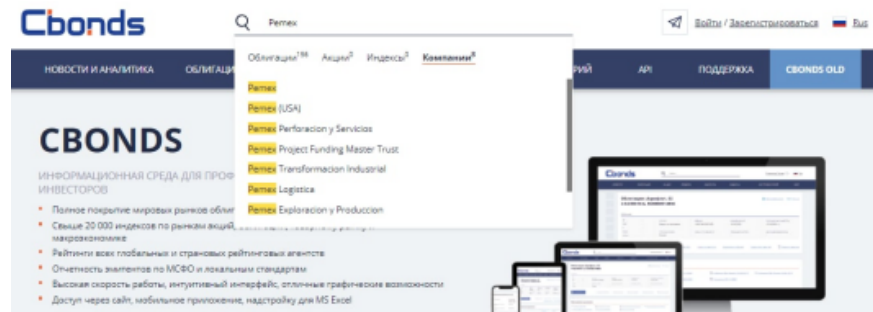
Агентство с по Агентство с по Агентство с по

☐ Искать только с рейтингами эмитента / эмиссии / гаранта / поручителя

Классификатор

Информация по эмиссии

Купон



Быстрый поиск компаний на новом сайте Cбonds

На **новом сайте Cбonds** появился быстрый поиск компаний.

С его помощью можно найти любые компании в базе данных Cбonds, в том числе выпускавшие облигации и акции, связанные с ними компании, SPV, поставщиков котировок и аналитики, страницы стран, организаторов выпусков, центральные банки и многие другие организации. Быстрый поиск доступен с любой страницы сайта Cбonds.

<https://cbonds.ru/bonds/>

Кредитные рейтинги организаций

Сохраненные запросы

[Методика ведения кредитных рейтингов Cbonds](#)

Регион — СНГ ✕ Сектор — Государственный ✕

Агентство — Moody's Investors Service: Долгосрочный Межд. рейтинг в ин. валюте, Долгосрочный Межд. рейтинг в нац. валюте, Нац. шкала (Казахстан), Нац. шкала (Украина), S&P Global Ratings: Долгосроч... ✕

Регион 1/8

Страна 0/12

Сектор 1/3

Отрасль 0/68

Агентство 41/41

☐ Показать отозванные рейтинги

Найти

✕ Очистить форму

Сохранить запрос

Найдено: 12

Регион — СНГ ✕ Сектор — Государственный ✕

Агентство — Moody's Investors Service: Долгосрочный Межд. рейтинг в ин. валюте, Долгосрочный Межд. рейтинг в нац. валюте, Нац. шкала (Казахстан), Нац. шкала (Украина), S&P Global Ratings: Долгосроч... ✕

Организация	Страна	Сектор	Moody's Investors Service долгосрочный межд. рейтинг в ин. валюте	Moody's Investors Service долгосрочный межд. рейтинг в нац. валюте	S&P Global Ratings долгосрочный межд. рейти в ин. валюте
Азербайджан	Азербайджан	Государственный	Ba2 / Поз.	Ba2 / Поз.	BB+ / Стаб.
Армения	Армения	Государственный	Ba3 / Стаб.	Ba3 / Стаб.	B+ / Поз.
Беларусь	Беларусь	Государственный	B3 / Нег.	B3 / Нег.	B / Нег.
Грузия	Грузия	Государственный	Ba2 / Стаб.	Ba2 / Стаб.	BB / Нег.
Казахстан	Казахстан	Государственный	Baa2 / Стаб.	Baa2 / Стаб.	BBB- / Стаб.
Кыргызстан	Кыргызстан	Государственный	B2 / Нег.	B2 / Нег.	
Молдова	Молдова	Государственный	B3 / Стаб.	B3 / Стаб.	
Россия	Россия	Государственный	Baa3 / Стаб.	Baa3 / Стаб.	BBB- / Стаб.
Таджикистан	Таджикистан	Государственный	B3 / Стаб.	B3 / Стаб.	B- / Стаб.
Туркменистан	Туркменистан	Государственный			
Узбекистан	Узбекистан	Государственный	B1 / Поз.	B1 / Поз.	BB- / Стаб.
Украина	Украина	Государственный	B3 / Стаб.	B3 / Стаб.	B / Стаб.

История рейтингов

Рейтинги

Текущие



История

Рейтинги эмитента

Moody's Investors Service

Агентство	Рейтинг / прогноз	Шкала	Дата
Moody's Investors Service	Baa3 / Стаб.	Долгосрочный Межд. рейтинг в нац. валюте	04.06.2021
Moody's Investors Service	Baa3 / Стаб.	Долгосрочный Межд. рейтинг в ин. валюте	04.06.2021
Moody's Investors Service	Baa3 / Стаб.	Долгосрочный Межд. рейтинг в нац. валюте	08.02.2019
Moody's Investors Service	Baa3 / Стаб.	Долгосрочный Межд. рейтинг в ин. валюте	08.02.2019
Moody's Investors Service	Ba1 / Поз.	Долгосрочный Межд. рейтинг в ин. валюте	25.01.2018

Показать все

Новости рынка

Сохранённые запросы

Поиск по заголовку новости

Период

1W

1M

3M

1Y

29.10.2021

по

Язык новостей

1/9

Все новости

Регион

0/8

Страна

1/194

Темы

18/19

Эмитент

Найти

Очистить форму

Сохранить запрос

ЗАКРЕПЛЕННЫЕ НОВОСТИ

Уже сегодня в 16:30 (мск): онлайн-семинар «Фордевинд – новый подход на рынке финансовых услуг для малого и среднего бизнеса»

Cbonds Review №4/2021: «Итоги года»
Вышел в свет новый номер журнала Cbonds Review!

Подготовка к выпуску «Энциклопедии российской секьюритизации - 2022» – совместного проекта ГК Cbonds и компании РУСИПОТЕКА

Cbonds Global Monthly Newsletter Issue Statistic and League Tables for October 2021
The report gives data on global EM and DM, regions Asia, LatAM, CEE, CIS, the Middle East and Africa, and country pages for Russia and the USA. Newsletter also provides ESG debt instruments data and statistics on international bond market debut issuers.

29 НОЯБРЯ 2021 Г.

17:25 Акции «Ленты» включены в листинг Московской биржи с 1 декабря TACC

17:24 Выручка Селекстела за 9 месяцев 2021 г. составила 3.55 млрд руб. Чистая прибыль равна 336.72 млн руб.

17:24 Выручка Городские Инновационные Технологии за 9 месяцев 2021 г. снизилась на 43.48% и составила 21.25 млн руб. Чистая прибыль сократилась на 88.94% до 0.3 млн руб.

Смотрите новости Cbonds на YouTube

Важные новости

Онлайн-семинар «Стратегия и планы ГК «АБЗ-1» на долговом рынке капитала РФ» – запись на YouTube
29.11.2021 14:55

Книга заявок по облигациям АФК «Система» серии 001P-23 объемом не менее 5 млрд рублей откроется 30 ноября в 11:00 (мск)
29.11.2021 12:34

Moody's Investors Service affirms Togo at 'B3' (LT- local currency credit rating); outlook stable
29.11.2021 11:21

Moody's Investors Service подтвердило Долгосрочный Межд. рейтинг в нац. валюте эмитента Того 'B3', прогноз "стабильный"
29.11.2021 11:21

Moody's Investors Service affirms Togo at 'B3' (LT- foreign currency credit rating); outlook stable
29.11.2021 11:21

Корпоративные новости и аналитика

Аналитика о компании

- 29.11.2021 [УНИВЕР Капитал: Газпром - пятничный "медвежий" разрыв сегодня закрылся](#)
- 26.11.2021 [УНИВЕР Капитал: Сбербанк - ожидается очередная черная недельная свеча](#)
- 26.11.2021 [Эксперт РА: «Эксперт РА» подтвердил рейтинг компании «Норильский никель» на уровне ruAAA](#)
- 25.11.2021 [УНИВЕР Капитал: РТС/Бrent - новые минимумы с мая 2019](#)
- 24.11.2021 [УНИВЕР Капитал: РТС/Бrent - продолжается борьба за уровень поддержки](#)

[Вся аналитика](#)

Новости

- 29.11.2021 «Норникель» увеличил прогноз инвестиций до \$35 млрд с \$29 млрд на 2021–2030 гг.
- 29.11.2021 «Норникель» сохранил прогноз инвестиций в «серный» проект на уровне \$4,1-4,3 млрд
- 26.11.2021 Expert RA подтвердило Рейтинг кредитоспособности нефинансовой компании эмитента ГМК Норильский никель "ruAAA", прогноз "стабильный"
- 22.11.2021 «Норникель» может выплатить дивиденды за 9 месяцев из расчета 1523,17 руб. на акцию
- 18.11.2021 «Норникель» урегулировал спор с Ботсваной по африканским активам, получил компенсацию

[Все новости организации](#)

<https://cbonds.ru/news/>

Реновация Сбондс

6

Обновлен раздел "Ломбардные списки"

Ломбардные списки

Беларусь

Россия

Украина

Ломбардный список ЦБ РФ

Междилерское РЕПО

Обеспечение по операциям прямого РЕПО

Обеспечение по кредитам (облигации)

Обеспечение по операциям РЕПО в иностранной валюте

Найдено: 682

30.09.2021

Скачать в Excel

ЭМИТЕНТ	ЭМИССИЯ	ДАТА ПОГАШЕНИЯ	ISIN	ДАТА ВКЛЮЧЕНИЯ В ЛИСТ
Государственные облигации				
Россия	Россия, 1.125% 20ноя2027, EUR	20.11.2027	RU000A102CK5	30.09.2021
Россия	Россия, 1.85% 20ноя2032, EUR	20.11.2032	RU000A102CL3	30.09.2021
Россия	Россия, 12.75% 24jun2028, USD	24.06.2028	XS0088543193	30.09.2021
Россия	Россия, 2.65% 27may2036, EUR	27.05.2036	RU000A1034K8	30.09.2021
Россия	Россия, 2.875% 4dec2025, EUR	04.12.2025	RU000A02ZVE6	30.09.2021
Россия	Россия, 24020 (ОФЗ-ПК, SU24020RMFS8)	27.07.2022	RU000A100QS2	30.09.2021
Россия	Россия, 24021 (ОФЗ-ПК, SU24021RMFS6)	24.04.2024	RU000A101CK7	30.09.2021
Россия	Россия, 25083 (ОФЗ-ПД, SU25083RMFS5)	15.12.2021	RU000A02ZYCK6	30.09.2021
Россия	Россия, 25084 (ОФЗ-ПД, SU25084RMFS3)	04.10.2023	RU000A101FA1	30.09.2021
Россия	Россия, 25085 (ОФЗ-ПД, SU25085RMFS0)	24.09.2025	RU000A103BQ2	30.09.2021

<https://cbonds.ru/refinancing/>

Страница эмиссии:

Ломбардный список ЦБ

Дата включения 16.06.2021

[Обеспечение по кредитам](#)

Поправочный коэффициент 0,98

[Обеспечение по операциям прямого РЕПО](#)

Дисконт до 6 дней (нач. / мин. / макс.) 2,00 / - / 4,00

Дисконт с 7 по 14 дней (нач. / мин. / макс.) 2,00 / - / 4,00

[Обеспечение по операциям РЕПО в иностранной валюте](#)

Дисконт до 6 дней (нач. / мин. / макс.) 12,00 / 10,00 / 14,00

Дисконт с 7 по 14 дней (нач. / мин. / макс.) 12,00 / 10,00 / 14,00

Дисконт с 15 по 90 дней (нач. / мин. / макс.) 12 / 10 / 14

Дисконт с 91 по 180 дней (нач. / мин. / макс.) 12 / 10 / 14

Дисконт с 180 по 365 дней (нач. / мин. / макс.) 12 / 10 / 14

<https://cbonds.ru/bonds/991053/>

Рэнкинги Cbonds: инвестиционные банки

Рэнкинги инвестиционных банков, эмитентов облигаций и юридических с 2013 года.


[Посмотреть архивные рэнкинги](#)

Рэнкинги организаторов выпусков облигаций

ВНУТРЕННИЙ РЫНОК ОБЛИГАЦИЙ

Россия, янв-окт 2021	Азербайджан, янв-сен 2021	Аргентина, янв-сен 2021	Армения, янв-сен 2021
Беларусь, янв-сен 2021	Венгрия, янв-сен 2021	Испания, янв-сен 2021	Италия, янв-сен 2021
Казахстан, янв-сен 2021	Колумбия, янв-сен 2021	Парагвай, янв-сен 2021	Польша, янв-сен 2021
США, янв-июн 2021	Сингапур, янв-сен 2021	Таиланд, янв-сен 2021	Турция, янв-сен 2021
Узбекистан, янв-сен 2021	Франция, янв-сен 2021		

МЕЖДУНАРОДНЫЙ РЫНОК ОБЛИГАЦИЙ

 Скачать Cbonds Monthly Global Newsletter

Россия и СНГ, янв-сен 2021	Азия, янв-сен 2021	Африка, янв-сен 2021	Ближний Восток, янв-сен 2021
Восточная Европа, янв-сен 2021	Все международные облигации, янв-сен 2021	Западная Европа, янв-сен 2021	Латинская Америка, янв-сен 2021
Развивающиеся рынки, янв-окт 2021	Развитые рынки, янв-сен 2021	США, янв-сен 2021	

<https://cbonds.ru/rankings/>






Страница ренкинга

Россия, янв-окт 2021

[Актуальные рэнкинги](#) / Рэнкинги организаторов выпусков облигаций Россия, янв-окт 2021

Рэнкинг организаторов облигаций России (все выпуски), янв-окт 2021

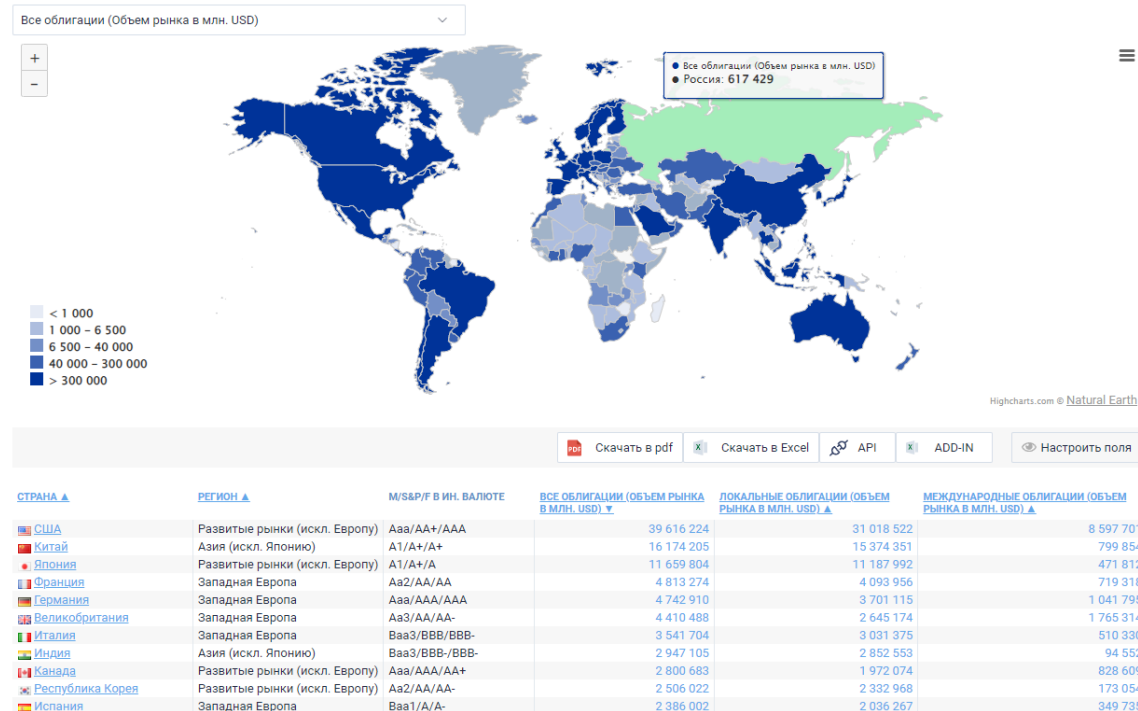
Последнее обновление 03.11.2021

#	ОРГАНИЗАТОР	ОБЪЕМ, МЛН RUB	ЭМИТЕНТЫ	ВЫПУСКИ	ДОЛЯ, %
1	 ВТБ Капитал	477 644	38	176	21,64
2	 Sber CIB	318 944	35	175	14,45
3	 БК Регион	251 558	26	53	11,40
4	 Газпромбанк	180 111	47	72	8,16
5	 Московский кредитный банк	172 826	38	61	7,83
	Остальные организаторы	806 420	154	231	37
	Итого	2 207 503	167	516	100

[Показать все »](#)

Обновлен раздел Страницы стран

Мировые рынки облигаций и еврооблигаций



На страницах акций появился новый блок "Документы".

🏠

📈

D

IFRS

RAS

RSRCH

...

Газпром, акция обыкновенная

RU0007661625, 1-02-00028-A, GAZP, RU_GAZP

Газпром, страна — [Россия](#)

★

Добавлена в WL

БИРЖА	ДАТА ТОРГОВ (UTC+3)	LAST	ΔLAST ЗА ДЕНЬ	BID / ASK	OPEN	MIN	MAX	AVG	LEGAL CLOSE	ТИПЕР	ВАЛЮТА
Московская Биржа Первый уровень	08.10.2021 16:37	367,77	-0,7904%	367,77 / 367,81	371,5	364,77	373			GAZP	RUB
Санкт-Петербургская биржа	08.10.2021 16:35	368,34	+0,0353%		368,49	367,64	369,65			GAZP	RUB
Московская Биржа. Внебиржевые сделки	08.10.2021 16:45				362,5	368,7	366,29627			GAZP	RUB
Московская Биржа Первый уровень	07.10.2021	370,7	-2,78%	370,6 / 370,78	382,18	361,61	384,3	369,12	368,7	GAZP	RUB
Московская биржа. Вечерняя сессия	07.10.2021	370,7	-2,78%	370,6 / 370,78	369	368,55	374,5	371,24		GAZP	RUB
Санкт-Петербургская биржа	07.10.2021	368,21	-2,31%		376,83	362,72	376,83	371,29		GAZP	RUB
Московская Биржа. Внебиржевые сделки	07.10.2021					332,58	384	364,47511		GAZP	RUB
KASE Стандарт	07.10.2021	2 670	-2,66%	2 750 / 2 644	2 700	2 670	2 722	2 680,15		RU_GAZP	KZT
RTS Board	07.10.2021			4,5009 / 6,0895				5,2952		GAZP	USD

📄

Документы

📄

[Изменения в решении о доп. выпуске](#)

📄

[Отчет об итогах выпуска](#)

📄

[Решение о выпуске](#)

<https://cbonds.ru/stocks/RU0007661625/>


На страницах центральных банков доступна структура их портфелей

Портфель организации на 17.11.2021

ИНСТРУМЕНТ	ДОЛЯ В ПОРТФЕЛЕ
Облигации	
Fannie Mae, 6.25% 15may2029, USD	<0,01%
Fannie Mae, 6.625% 15nov2030, USD	<0,01%
Fannie Mae, 7.125% 15jan2030, USD	<0,01%
Fannie Mae, 7.25% 15may2030, USD	<0,01%
Freddie Mac, 6.25% 15jul2032, USD	<0,01%

Доступно для просмотра: 150 из 422 позиций. Все позиции можно выгрузить в Excel.

Посмотреть больше ▾

 Скачать все позиции в Excel

<https://cbonds.ru/company/141495/>


На страницах НПФ доступна структура их портфелей до конечных активов.

Портфель организации на 29.01.2021

ИНСТРУМЕНТ	РЫНОЧНАЯ СТОИМОСТЬ, RUB	ДОЛЯ В ПОРТФЕЛЕ
Акции		
АЛРОСА, акция об.	2 488 567 984	0.37%
АФК Система, акция об.	238 106 268	0.04%
ВТБ, акция об.	476 596 092	0.07%
ГМК Норильский никель, акция об.	3 829 727 322	0.57%
Газпром, акция об.	3 904 993 343	0.58%

Доступно для просмотра 29 из 29 позиций. Все позиции можно выгрузить в Excel.

Посмотреть больше ▾

 Скачать все позиции в Excel

Облигации

ING Wholesale Banking Russia, БО-01	757 627 500	0.11%
Альфа-Банк, 002P-06	3 743 586 000	0.56%
Альфа-Банк, 002P-07	420 386 264	0.06%
Альфа-Банк, БО-13	2 043 361	<0.01%
Башнефть, 001P-01R	9 807 713 818	1.47%

Доступно для просмотра 121 из 121 позиций. Все позиции можно выгрузить в Excel.

Посмотреть больше ▾

 Скачать все позиции в Excel

Фонд

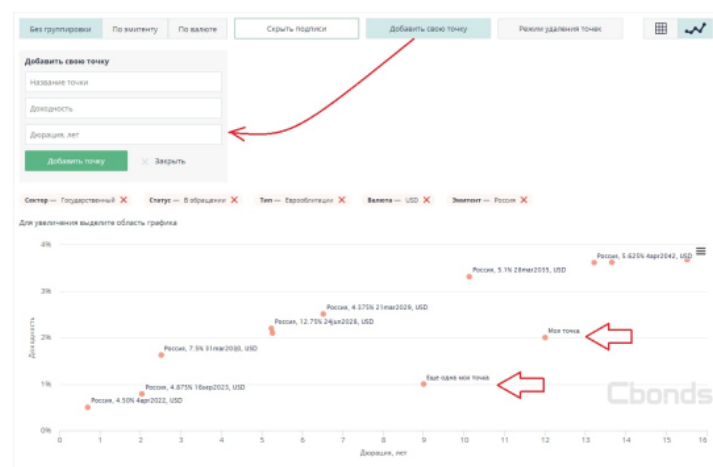
Сбер - Ответственные инвестиции	1 050 934 894	0.16%
---	---------------	-------

Доступно для просмотра 1 из 1 позиций. Все позиции можно выгрузить в Excel.

 Скачать все позиции в Excel

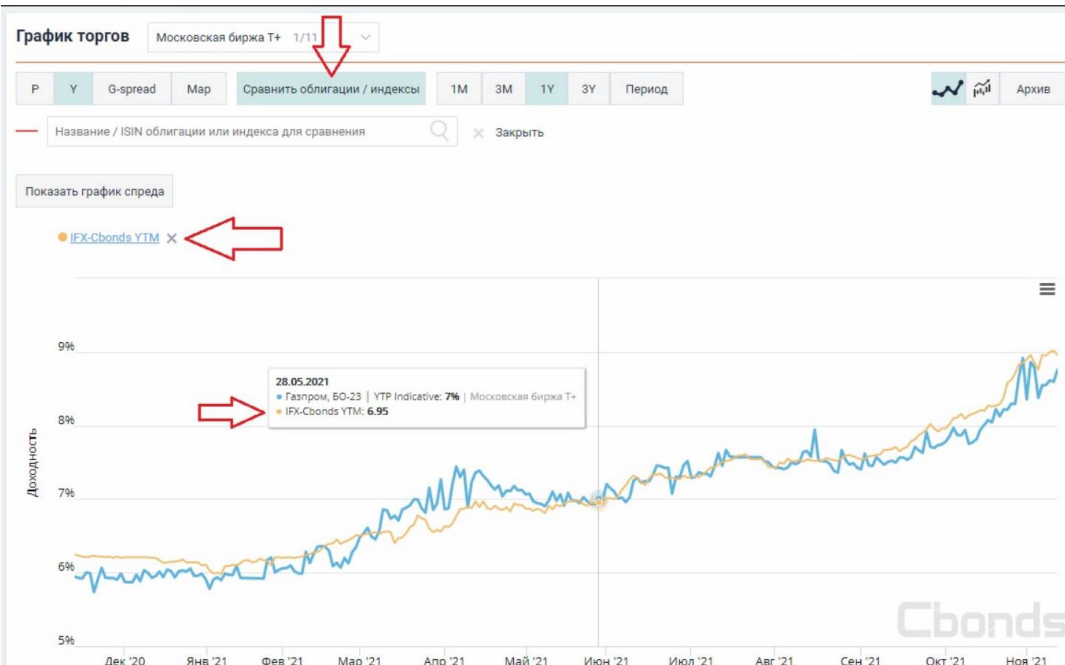
<https://cbonds.ru/company/15161/>

В поиске облигаций появилась возможность добавления кривых доходностей на карту в результатах поиска.

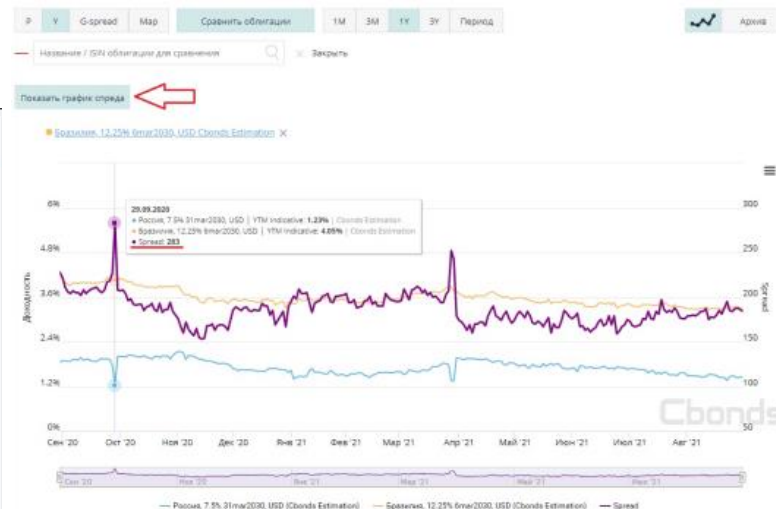


В поиске облигаций в режиме карты появилась возможность добавления своих точек.

Сравнение облигаций и индекса



Сравнение по спреду



Страница облигации: возможность строить график спреда в режиме сравнения. Спред показывает разность между двумя величинами на графике (P, Y, G-spread)

На странице облигации график для технического анализа.



Графики кредитных рейтингов на странице организаций

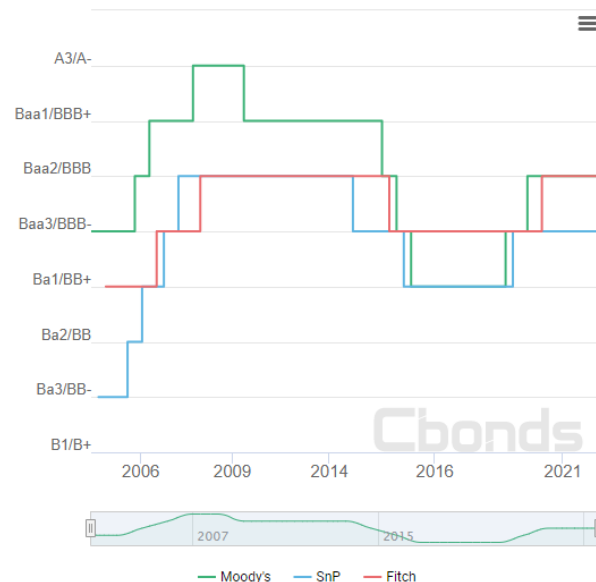
Кредитные рейтинги

Текущие

История

График

Moody's/S&P/Fitch в ин. валюте



Развитие графического инструментария

<https://cbonds.ru/company/21/>

Показатели ликвидности по еврооблигациям России и СНГ

🏠

📄

📈

Q

CF

R

RSRCH

📖

📌

...

Еврооблигации: Россия, 12.75% 24jun2028, USD
МК-0-СМ-119, XS0088543193, RUS-28

Senior Unsecured

ЗАЕМЩИК	ЭМИССИЯ	СТАТУС	ОБЪЕМ	РАЗМЕЩЕНИЕ	ПОГАШЕНИЕ (ОФЕРТА)	НКД на 29.11.2021
M Baaz *	Baa3 *	В обращении	2 500 000 000 USD	24.06.1998	24.06.2028 (-)	548,96 USD
S&P BBB- *	BBB- *					
F BBB *	BBB *					
ACRA Withdrawn	BBB *	СТРАНА РИСКА	ТЕКУЩИЙ КУПОН	ЦЕНА	ДОХОДНОСТЬ / ДЮРАЦИЯ	ЛИКВИДНОСТЬ
*в ин. валюте	BBB *	Россия	12,75%	160,4879%	2,681% MATURITY / 4,85	9 — высокая

🔍 Калькулятор

[Что такое калькулятор?](#)

Bid / Ask

159,20 / 159,91

Покупай выбранные бумаги через торговую платформу Exante

🔄

BUY / SELL

Cbonds начинает публикацию показателей ликвидности по еврооблигациям России и СНГ

Cbonds начинает ежедневную публикацию показателей ликвидности по еврооблигациям России и СНГ.

Показатели ликвидности рассчитываются с целью ранжирования долговых инструментов по уровню ликвидности, анализа динамики ликвидности во времени и сравнения инструментов из различных секторов рынка.

При расчете мы оцениваем каждую бумагу с точки зрения следующих показателей:

- относительный bid-ask спред по цене,
- количество поставщиков котировок за период,
- объем выпуска в долларах США,
- количество дней за месяц, для которых доступны котировки,
- индикатор наличия котировок от биржи.

Более подробная методика расчета доступна [здесь](#).

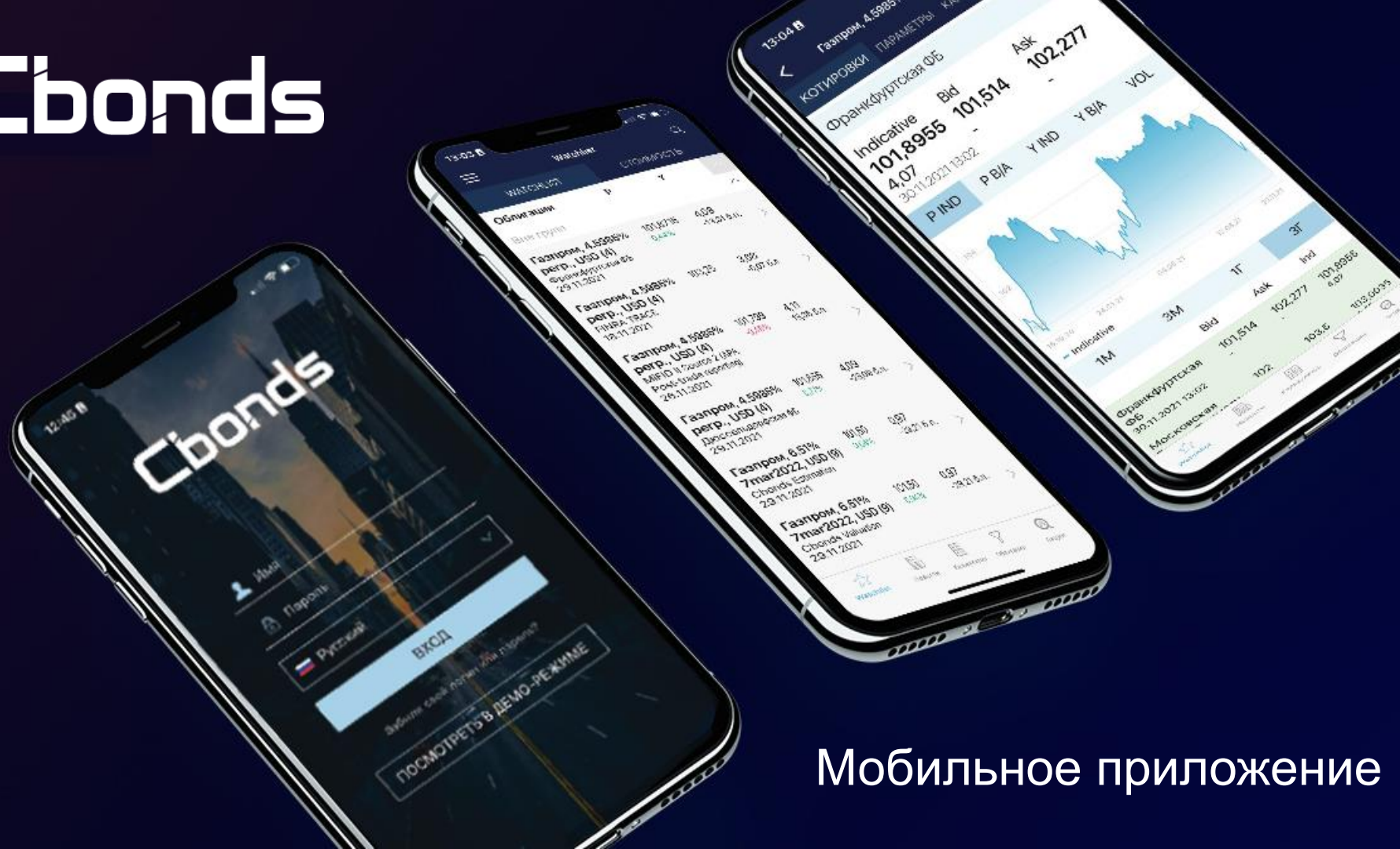
Результаты расчета ежедневно публикуются в ленте [Research Hub](#) и на страницах облигаций, например, [Россия, 12.75% 24jun2028, USD](#), [ВТБ, 6.95% 17oct2022, USD](#), [Газпром, 6.51%](#)

Итоговый индекс ликвидности (I) рассчитывается по следующей формуле:

$$I = RS^{0.3} \cdot DC^{0.3} \cdot V^{0.2} \cdot QD^{0.1} \cdot EI^{0.1}$$

<https://cbonds.ru/bonds/238/>

Cbonds



Мобильное приложение

ROSTELECOM LTE 20:42 45 %

Watchlist

WATCHLIST СТОИМОСТЬ

Облигации P Y

Вне групп

Россия, 7.5% 114,15 1,98
31mar2030, USD -0,12% 3,82 б.п.

Cbonds Estimation 26.11.2021

Акции Last За день

Вне групп

Tesla, акция об. 1 081,92 -3,05%
NASDAQ 26.11.2021

Индексы Значение Период

Вне групп

IFX-Cbonds 724,65 День
29.11.2021

Watchlist Новости Калькулятор Облигации Акции

Россия, 7.5% 31mar2030, USD

КОТИРОВКИ ПАРАМЕТРЫ КАЛЬКУЛЯТОР

Cbonds Estimation

Indicative Bid Ask
114,15 114,05 114,25
1,98 2,02 1,95
26.11.2021

P IND P B/A Y IND Y B/A VOL

116,1 115,2 114,3 23.11.21 114,31

30.08.21 19.09.21 09.10.21 29.10.21 18.11.21

Indicative

1M 3M 1Г 3Г

Bid Ask Ind

Московская 112,5277 114,2319 113,8737

Watchlist Новости Калькулятор Облигации Акции

Облигации

Сбросить все

Сохраненные запросы

Эмитент

Регион

Страна

Сектор

Отрасль

Статус
(1/1) В обращении

Тип эмиссии

Искать только

Не включать эмиссии

Валюта

Доходность %

НАЙТИ

СОХРАНИТЬ ЗАПРОС

Watchlist Новости Калькулятор Облигации Акции

Акции

Сбросить все

Сохраненные запросы

Биржа

Страна

Отрасль

Входит в индекс

Тип акции

P/E

Дивидендная доходность, %

Капитализация, млн USD

НАЙТИ

СОХРАНИТЬ ЗАПРОС

Watchlist Новости Калькулятор Облигации Акции

Процентные ставки

МОСРПМЕ (Россия)

8,5 8

40 80 120 160

Срок, дней

29.11.2021 29.10.2021

Дата для 29 ноября 2021 г.

Дата для 29 октября 2021 г.

29.11.21 29.10.21

MOSPRIME O/N 7,64 7,60

MOSPRIME 1W 7,80 7,73

MOSPRIME 2W 7,87 7,79

MOSPRIME 1M 8,08 8,01

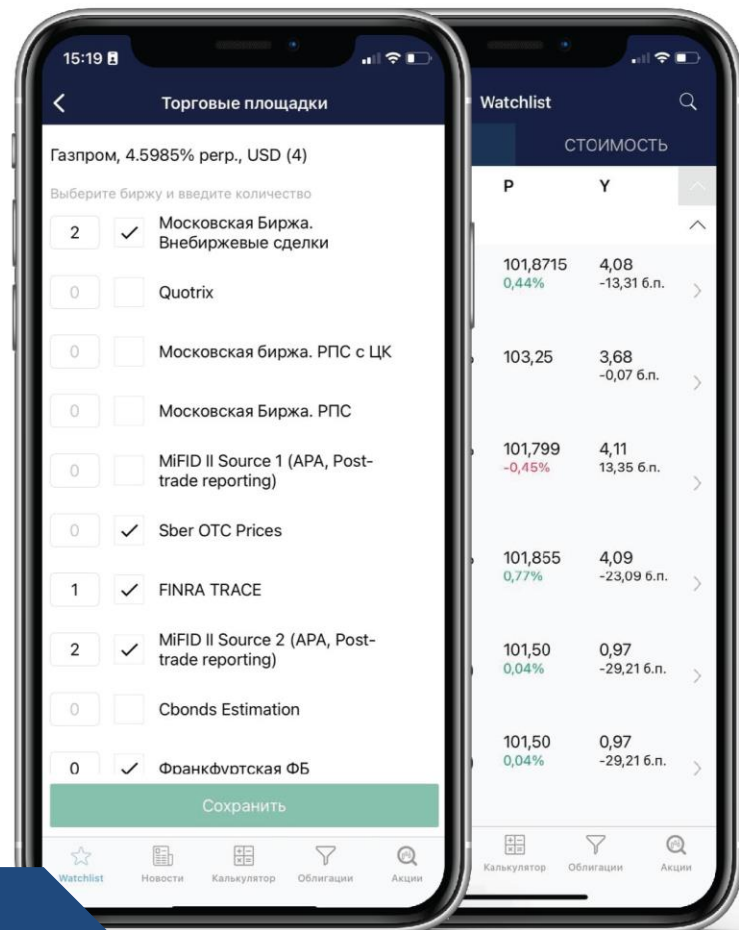
Watchlist Новости Калькулятор Облигации Акции



Возможность указать
количество бумаг

Привязка к бирже

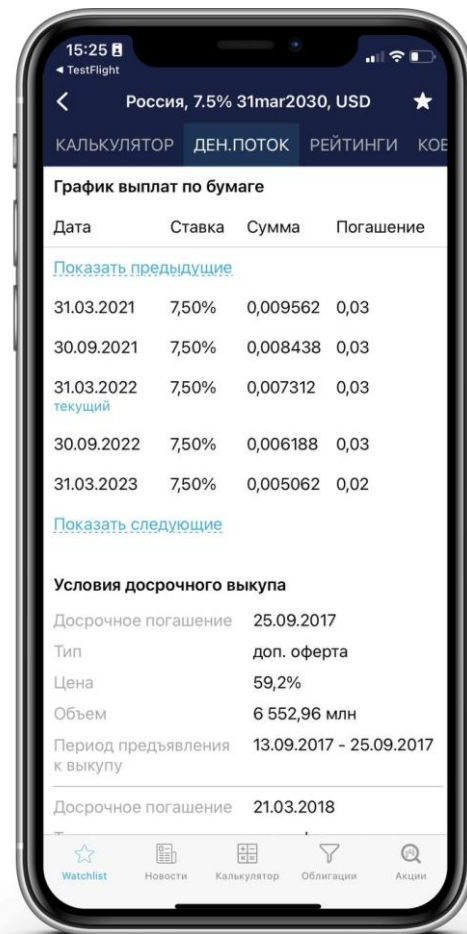
Свернуть / развернуть группы





«денежный поток» /
«условия досрочного выкупа»
Вывели период предъявления
облигаций к оферте.

Изменили правила
округления объемов.





«котировки»
Скорректировали правила
округления цен и доходностей.

15:25
TestFlight

Россия, 7.5% 31mar2030, USD

КОТИРОВКИ ПАРАМЕТРЫ КАЛЬКУЛЯТОР

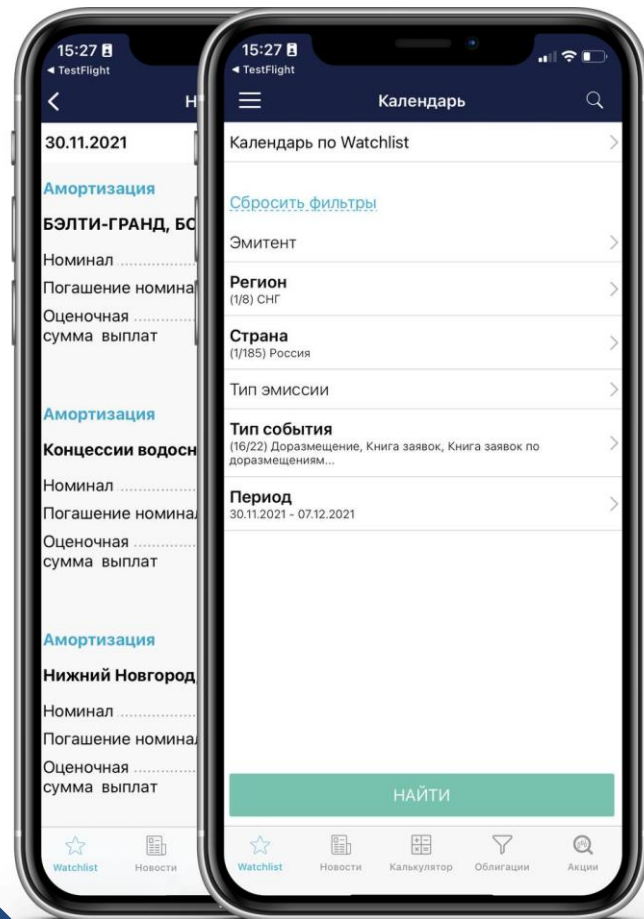
	Bid	Ask	Ind
Московская Биржа Т+ (USD) 30.11.2021 14:11	112,6903 2,48	114,9989 1,67	113,5872 2,16
Берлинская биржа 30.11.2021 15:10	113,89 2,05	114,14 1,97	114,015 2,01
Московская биржа Т+ 30.11.2021 15:16	111,2301 3,01	117,2899 0,9	113,5872 2,16
Мюнхенская ФБ 30.11.2021 15:04	113,91 2,05	114,15 1,96	114,03 2
Московская Биржа. Внебиржевые сделки 30.11.2021 15:15	- -	- -	114,24 1,93
Cbonds Estimation 29.11.2021	114,1 1,98	114,375 1,89	114,2375 1,94
Cbonds Valuation 29.11.2021	114,1 1,98	114,375 1,89	114,2375 1,94
Берлинская биржа 29.11.2021	113,86 2,07	114,49 1,85	114,175 6,57
Штутгартская ФБ	113,9	114,15	114,025

Watchlist Новости Калькулятор Обязации Акции



Исправили ошибки
в работе календаря

Внесли улучшения
в работу интерфейса





Внедрили функцию смены языка

