

A stylized world map in light gray is centered in the background. A diagonal blue-to-orange gradient bar runs from the bottom left towards the top right, passing behind the text.

Cbonds

Надстройка
Cbonds Add-in

База данных
Cbonds

Сайт Cbonds

Поиск данных на
сайте

Получение
данных в Excel

Repeat

```
graph LR; A[База данных Cbonds] --> B[Сайт Cbonds]; B --> C[Поиск данных на сайте]; C --> D[Получение данных в Excel]; D -- Repeat --> A;
```

Зачем нужна настройка Cbonds

База данных
Cbonds

Сайт Cbonds

Поиск данных на
сайте

Получение
данных в Excel

Repeat



База данных
Cbonds

Получение данных в
Excel

Shift+F9

Зачем нужна надстройка Cbonds



Пользовательские функции



Поиск, индексы, карты, Watchlist



Пользовательские функции



Поиск, индексы, карты, Watchlist



Работает на Windows и MacOS



Поиск по названию и коду



Работает только на Windows



Поиск только по коду



Получение котировок



Сценарии
ИСПОЛЬЗОВАНИЯ

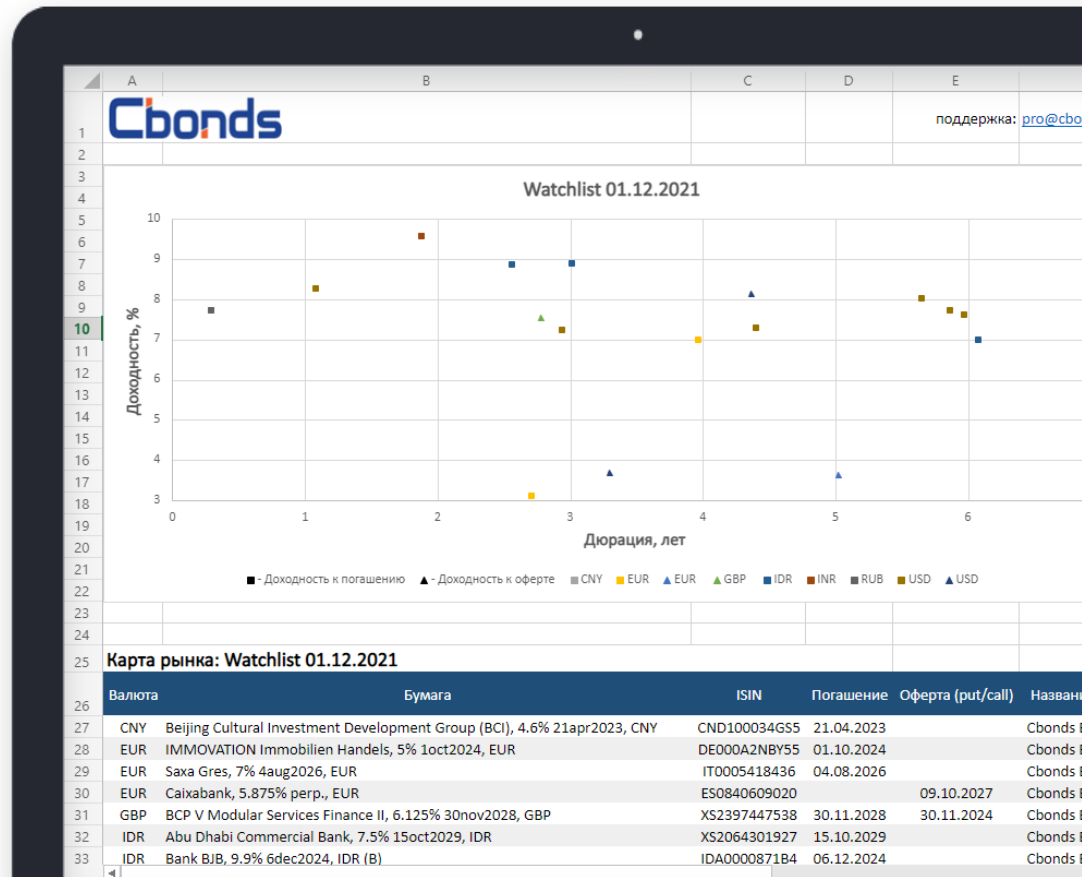
R13		=CBONDS.IndicativePrice(R\$1;\$A13)						
	A	B	C	D	E	F	G	H
1		XS2064301927	XS1960365390	USC07885AH64	USC07885AF09	XS2397447538	USC10602BG11	USC10602BG11
2	26.11.2021	104,052	99,934	83,855	90,63155	99,345	101,725	101,725
3	25.11.2021	104,141	99,7315	86,4	91,38555	99,99	103	103
4	24.11.2021	104,2005	99,7405	85,375	91,38555	99,99	103,42	103,42
5	23.11.2021	104,2585	99,8575	85,965	91,8885	100,075	103,81	103,81
6	22.11.2021	104,1415	99,63	87,425	93,6481	100,105	103,875	103,875
7	21.11.2021	Нет данных	Нет данных	Нет данных	Нет данных	Нет данных	Нет данных	Нет данных
8	20.11.2021	Нет данных	Нет данных	Нет данных	Нет данных	Нет данных	Нет данных	Нет данных
9	19.11.2021	104,1995	99,898	87,25	92,89405	100,155	103,315	103,315
10	18.11.2021	104,1415	99,68	88,36	93,6481	100,19	103,775	103,775
11	17.11.2021	104,1265	99,9145	88,485	93,64845	100,21	103,8475	103,8475
12	16.11.2021	104,0515	99,925	88,175	93,6486	100,23	104,00025	104,00025
13	15.11.2021	104,0375	100,214	88,05	93,9	100,25	104,32	104,32
14	14.11.2021	Нет данных	Нет данных	Нет данных	Нет данных	Нет данных	Нет данных	Нет данных
15	13.11.2021	Нет данных	Нет данных	Нет данных	Нет данных	Нет данных	Нет данных	Нет данных
16	12.11.2021	103,9365	99,8895	87,66	93,3975	100,305	104,135	104,135
17	11.11.2021	104,1485	99,9825	87,775	93,272	100,295	104,06	104,06
18	10.11.2021	104,181	100,25	87,47	93,14635	100,315	104,27	104,27
19	09.11.2021	104,149	100,215	88,37	94,02625	100,335	104,3925	104,3925
20	08.11.2021	104,0735	99,918	88,45	95,1574	100,335	104,625	104,625
21	07.11.2021	Нет данных	Нет данных	Нет данных	Нет данных	Нет данных	Нет данных	Нет данных
22	06.11.2021	Нет данных	Нет данных	Нет данных	Нет данных	Нет данных	Нет данных	Нет данных
23	05.11.2021	103,7605	99,913	89,08	96,41475	100,29	104,44	104,44
24	04.11.2021	103,8595	100,1645	89,45	95,6603	100,19	104,0975	104,0975
25	03.11.2021	103,7605	100,2	90,04	96,41475	100,16	103,965	103,965
26	02.11.2021	103,7605	100,195	91,93	96,41475	100,175	103,935	103,935
27	01.11.2021	103,7735	100,17	92,195	97,42015	100,245	104,165	104,165

 Получение котировок

 Просмотр Watchlist



Сценарии
ИСПОЛЬЗОВАНИЯ





Получение котировок



Просмотр Watchlist



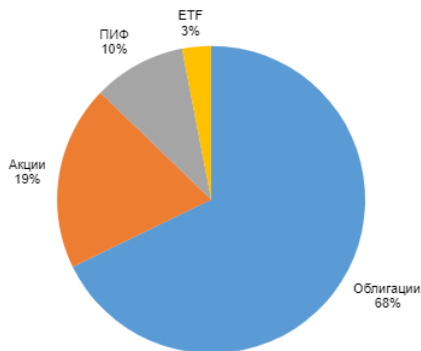
Мониторинг портфеля –
добавлены ETF

Сценарии
ИСПОЛЬЗОВАНИЯ

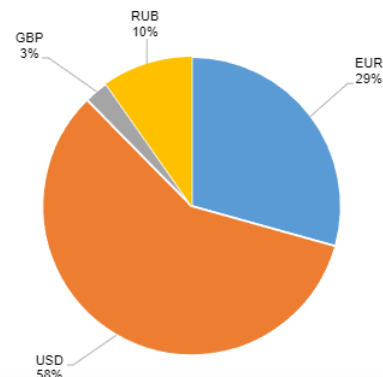
Наименование	ID в базе Cbonds	Количество	Валюта	Цена пая на 29.11.2021	Стоимость в валюте пая на 29.11.2021	Стоимость в валюте портфеля (USD) на 29.11.2021
АК БАРС - Акции	266	30 000	RUB	3 931,06	117 931 800	1 588 157
Альфа-Капитал Технологии	743	35 000	RUB	6 044,25	211 548 750	2 848 873
Газпромбанк – Облигации плюс	2969	75 000	RUB	1 894,18	142 063 500	1 913 133
Сбербанк - Эс энд Пи 500	5523	45 000	RUB	1 861,72	83 777 184	1 128 206
Райффайзен — Индустриальный	1022	25 000	RUB	14 058,22	351 455 500	4 732 961

Наименование	ISIN	Количество	Валюта	Цена пая на 29.11.2021	Стоимость в валюте пая на 29.11.2021	Стоимость в валюте портфеля (USD) на 29.11.2021
ALPS Active REIT ETF	US00162Q4459	10 000	USD	30,22	302 200	402 452
Vanguard ESG Global All Cap UCITS ETF - Acc	IE00BNG8L278	20 000	USD	4,90	98 050	130 577
HSBC FTSE 100 UCITS ETF	IE00B42TW061	20 000	GBP	82,35	1 647 000	1 647 000
iShares MSCI Japan GBP Hedged UCITS	IE00B7XYN974	20 000	GBP	81,56	1 631 220	1 631 220

Структура портфеля



Валютная структура портфеля





Спасибо!

Для подписки и
бесплатного
пробного доступа

Свяжитесь с нашей
командой:



pro@cbonds.info

Контакты