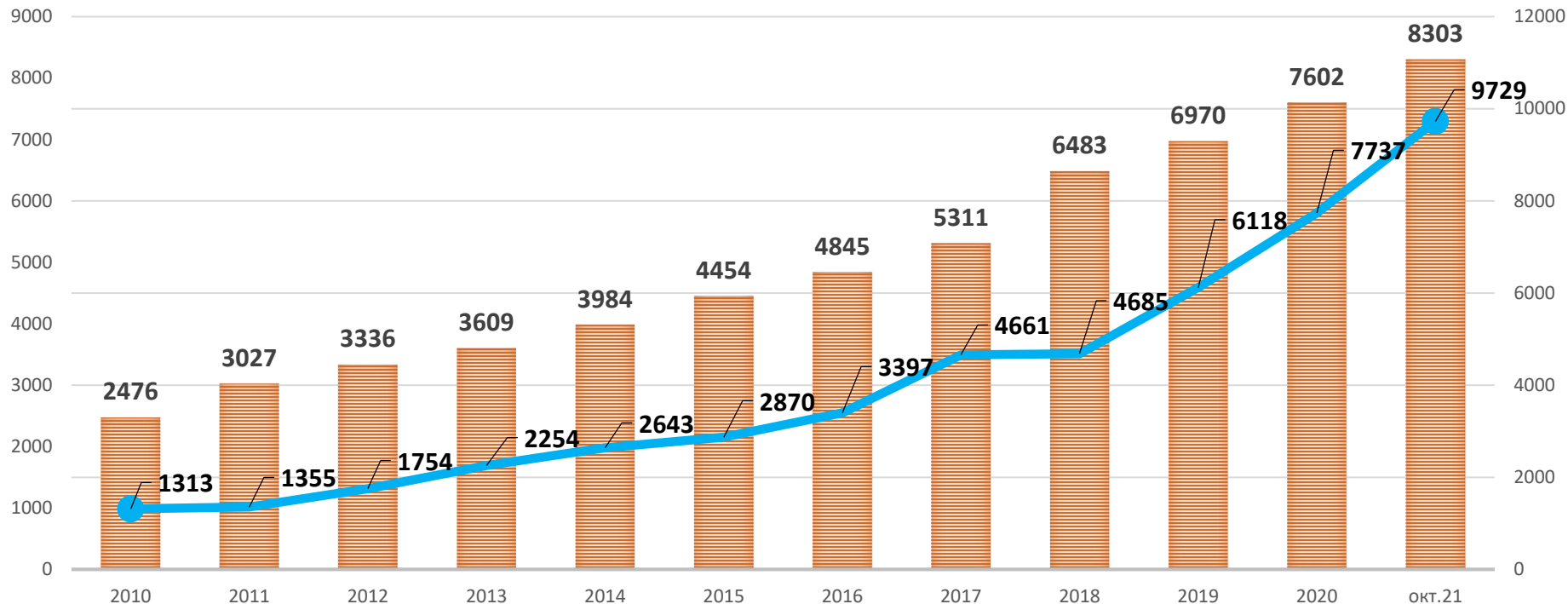


A stylized world map in a light gray color, centered on the Atlantic Ocean. The map is overlaid with a diagonal blue and orange gradient that runs from the bottom left towards the top right. The text 'Cbonds' is positioned in the top right corner, with the 'C' in blue and 'bonds' in orange.

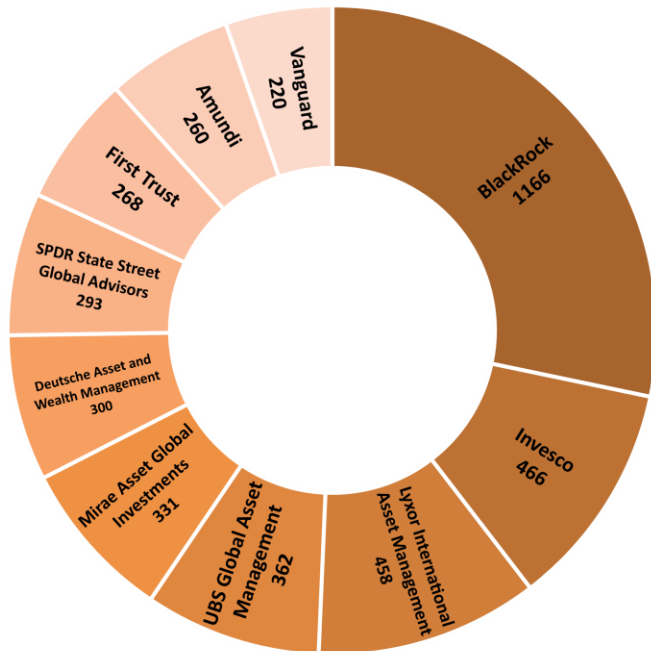
**Cbonds**

База данных по ETF

## Объем активов и количество ETF на глобальном рынке



## ТОП-10 управляющих компаний по ETF



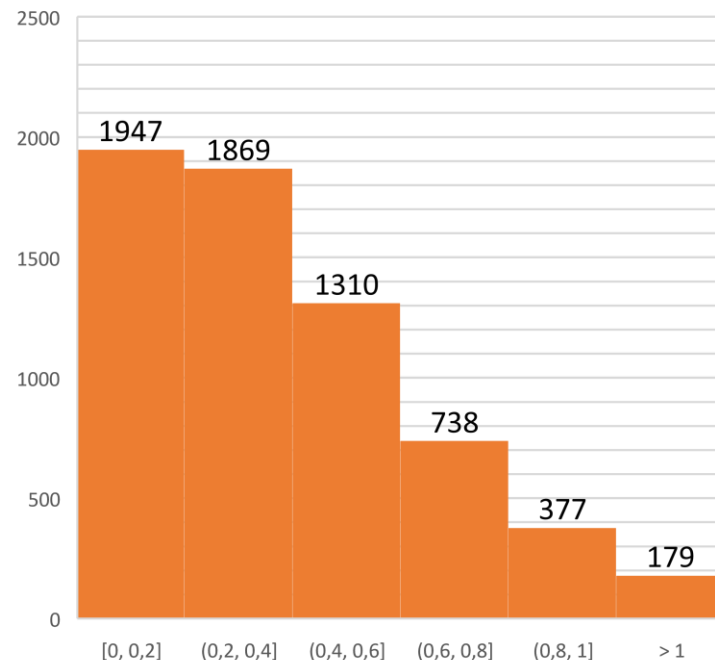
## ТОП-10 ETF по СЧА

Название	Управляющая компания	Расходы	СЧА, млрд USD
SPDR S&P 500 ETF Trust	State Street Global Advisors	0.09%	422
iShares Core S&P 500 ETF	Blackrock	0.03%	326
Vanguard Total Stock Market ETF	Vanguard	0.03%	292
Vanguard S&P 500 ETF	Vanguard	0.03%	278
Invesco QQQ Trust	Invesco	0.20%	209
Vanguard FTSE Developed Markets ETF	Vanguard	0.05%	107
iShares Core MSCI EAFE ETF	Blackrock	0.07%	104
Vanguard Value ETF	Vanguard	0.04%	91
iShares Core U.S. Aggregate Bond ETF	Blackrock	0.04%	90
Vanguard Growth ETF	Vanguard	0.04%	90

## Глубина охвата глобального рынка ETF в базе данных Cbonds

Биржа	Количество ETF
NYSE Arca	1770
London S.E.	1094
Toronto SE	531
Cboe BZX Exchange	489
SIX	489
XETRA	473
NASDAQ	415
Euronext Paris	242
Frankfurt S.E.	213
Australian S.E.	159
Korea Exchange	128
Italian S.E.	92
Euronext Amsterdam	84
Hong Kong S.E.	47
Moscow Exchange	25
NEO Exchange	22
Bulgarian SE	11
Luxembourg S.E.	11
SGX	3
Madrid S.E.	3
BSE	2
B3 S.A. - Brasil, Bolsa, Balcão	1
NASDAQ OMX Stockholm	1
Warsaw Stock Exchange	1
Bolsa Mexicana de Valores	1
<b>Общий итог</b>	<b>6327</b>

Валюта	Количество ETF
USD	3442
EUR	1322
CAD	509
GBP	380
CHF	185
AUD	161
KRW	128
GBX	71
UYU	35
MXN	30
RUB	25
JPY	12
SGD	9
SEK	7
CNY	5
INR	2
BRL	1
NZD	1
BGN	1
PLN	1
<b>Общий итог</b>	<b>6327</b>



[НОВОСТИ И АНАЛИТИКА](#)[ОБЛИГАЦИИ](#)[АКЦИИ](#)[КАЛЕНДАРЬ](#)[ИНДЕКСЫ](#)[ИНСТРУМЕНТАРИЙ](#)[API](#)[ПОДДЕРЖКА](#)[CBONDS OLD](#)

### Поиск ETF

Сохраненные запросы



Преднастроенный запрос



Название / Тикер



Провайдер 0/179



Биржа 0/35



География инвестирования 0/73



Объект инвестирования 0/8



Валюта фонда 0/19



СЧА, млн USD

от

до

☐

Инверсный

☐

С леввериджем

Найти



Очистить форму



Сохранить запрос

### Поиск ETF



Биржа — NYSE Arca, Лондонская ФБ, ФБ Торонто, Свое BZX Exchange ✕

Объект инвестирования — Драгметаллы: Золото, Корзина драгметаллов, Палладий, Платина, Серебро ✕

СЧА, млн USD — от 1 ✕










☐ Инверсный

☐ С леввериджем

✕ Очистить форму

Сохранить запрос

Найдено: 33

Торги

последние



ADD-IN



API



Скачать в Excel



Показать все столбцы



Передвинуть столбцы

Биржа — NYSE Arca, Лондонская ФБ, ФБ Торонто, Свое BZX Exchange ✖

Объект инвестирования — Драгметаллы: Золото, Корзина драгметаллов, Палладий, Платина, Серебро ✖

СЧА, млн USD — от 1 ✖

ETF	ТИКЕР	ПРОВАЙДЕР	КОЭФФИЦИЕНТ ОБЩИХ РАСХОДОВ, %	БИРЖА	ДАТА КОТИРОВОК	СЧА, МЛН USD ▼	LAST	ВАЛЮТА ЦЕНЫ	ИЗМЕНЕНИЕ ЗА ДЕНЬ, %	ИЗМЕНЕНИЕ ЗА МЕСЯЦ, %	ИЗМЕНЕНИЕ ЗА ГОД, %
<a href="#">SPDR Gold Shares (USD)</a>	GLD	SPDR State Street Global Advisors	0,4	NYSE Arca	29.11.2021	56 991,37	166,62	USD	12,67	-0,02	-0,7
<a href="#">iShares Gold Trust (USD)</a>	IAU	BlackRock	0,25	NYSE Arca	26.11.2021	28 767,77	33,96	USD	12,67	-0,76	97,1
<a href="#">iShares Silver Trust (USD)</a>	SLV	BlackRock	0,5	NYSE Arca	26.11.2021	12 975,15	21,37	USD	12,06	-4,13	-1,61
<a href="#">iShares Physical Gold ETC</a>	SGLN	BlackRock	0,15	Лондонская ФБ	18.01.2021	12 533,5	2 638	USD	0,61	-2,73	
<a href="#">SPDR® Gold MiniSharesSM Trust (USD)</a>	GLDM	SPDR State Street Global Advisors	0,18	NYSE Arca	26.11.2021	4 242,31	17,75	USD	-0,17	-0,73	-1,33

Форма поиска ETF

## VanEck Vectors Emerging Markets High Yield Bond ETF (USD) (US92189F3534, HYEM)

ОБЪЕКТ ИНВЕСТИРОВАНИЯ  
Облигации

СЕКТОР  
Высокодоходные

ГЕОГРАФИЯ  
Развивающиеся рынки

ДАТА ЗАПУСКА  
08.05.2012

ОБЩИЙ ОБЪЕМ АКТИВОВ ФОНДА  
1 273,38 млн USD

КОЭФФИЦИЕНТ ОБЩИХ РАСХОДОВ  
0.4%

БЕНЧМАРК  
ICE BofAML Diversified High Yield US  
Emerging Markets Corporate Plus Index

БИРЖА	LAST	ΔLAST ЗА ДЕНЬ	OPEN	MIN   MAX	ТИКЕР	ДАТА ТОРГОВ	ВАЛЮТА
NYSE Arca	22,22	13,31%	22,42	22,11   22,42	HYEM	26.11.2021	USD
Берлинская биржа	19,73	-0,25%	19,76	19,73   19,76	VEFY	29.11.2021	EUR

### Доходность на 26.11.2021

ПО ЦЕНЕ НА БИРЖЕ С УЧЕТОМ ВЫПЛАТ ДОХОДА

YTD	1M	3M	6M	1Y	3Y	5Y	10Y
-0,63 %	-1,31 %	-3,38 %	-2,74 %	2,18 %	-	-	-





### Профиль

VanEck Vectors Emerging Markets High Yield Bond ETF нацелен на соответствие доходности фонда динамике индекса ICE BofAML Diversified High Yield US Emerging Markets Corporate Plus Index за вычетом расходов и вознаграждений.

### Структура (топ-100) на 26.11.2021

БУМАГА	ЗНАЧЕНИЕ
Other/Cash	1,27%
<a href="#">ICBC 3.2% perp., USD</a>	0,77%
<a href="#">Teva Pharmaceutical Industries 3.15% 1oct2026, USD</a>	0,73%
<a href="#">Южный газовый коридор 6.875% 24mar2026, USD</a>	0,63%
<a href="#">Ecopetrol 6.875% 29apr2030, USD</a>	0,59%
<a href="#">Ecopetrol 5.88% 18sep2023, USD</a>	0,53%
<a href="#">Ecopetrol 5.875% 28may2045, USD</a>	0,51%
<a href="#">Tullow Oil 10.25% 15may2026, USD</a>	0,49%
<a href="#">CEMEX 3.875% 11jul2031, USD</a>	0,47%
<a href="#">DP World 6% perp., USD</a>	0,46%

Показать все ▾

☒ Скачать структуру (топ-100) в Excel

### Выплаты дохода

АРХИВ

ЭКС-ДИВИДЕНДНАЯ ДАТА	ФИКСАЦИЯ	ВЫПЛАТА	СУММА
01.10.2021	04.10.2021	07.10.2021	0,101 USD
01.09.2021	02.09.2021	08.09.2021	0,104 USD
02.08.2021	03.08.2021	06.08.2021	0,1049 USD
01.07.2021	02.07.2021	08.07.2021	0,0736 USD
01.06.2021	02.06.2021	07.06.2021	0,1085 USD

Показать все ▾

### Параметры ETF

Провайдер	VanEck
Объем активов класса акций	1 273,38 млн USD
Выплата дивидендов	Да
Частота выплат	12 раз(а) в год
Инверсный	Нет
С левириджем	Нет

### Другие ETF провайдера

- [Van Eck Emerging Markets Local Currency Bond ETF \(USD\)](#)
- [VanEck Benthams Global Capital Securities Active ETF \(AUD\)](#)
- [VanEck China New Economy ETF \(AUD\)](#)
- [VanEck Emerging Income Opportunities Active ETF \(AUD\)](#)
- [VanEck Gold Miners ETF \(USD\)](#)
- [VanEck Green Metals ETF \(USD\) \(Acc\)](#)
- [VanEck HIP Sustainable Muni ETF \(USD\)](#)
- [VanEck Junior Gold Miners ETF \(USD\)](#)
- [VanEck MSCI International Small Companies Quality ETF \(AUD\) \(Dist\)](#)
- [VanEck Merk Gold Trust \(USD\)](#)

Показать все ▾