

A stylized world map in light gray is centered in the background. The map shows the outlines of continents. A diagonal blue band runs from the bottom left towards the top right, passing behind the map. The Cbonds logo is in the top right corner.

Cbonds

Деривативы

Уваров Леонид, представитель Cbonds в Беларуси,
менеджер проекта по деривативам

биржевая
площадка:
Мосбиржа

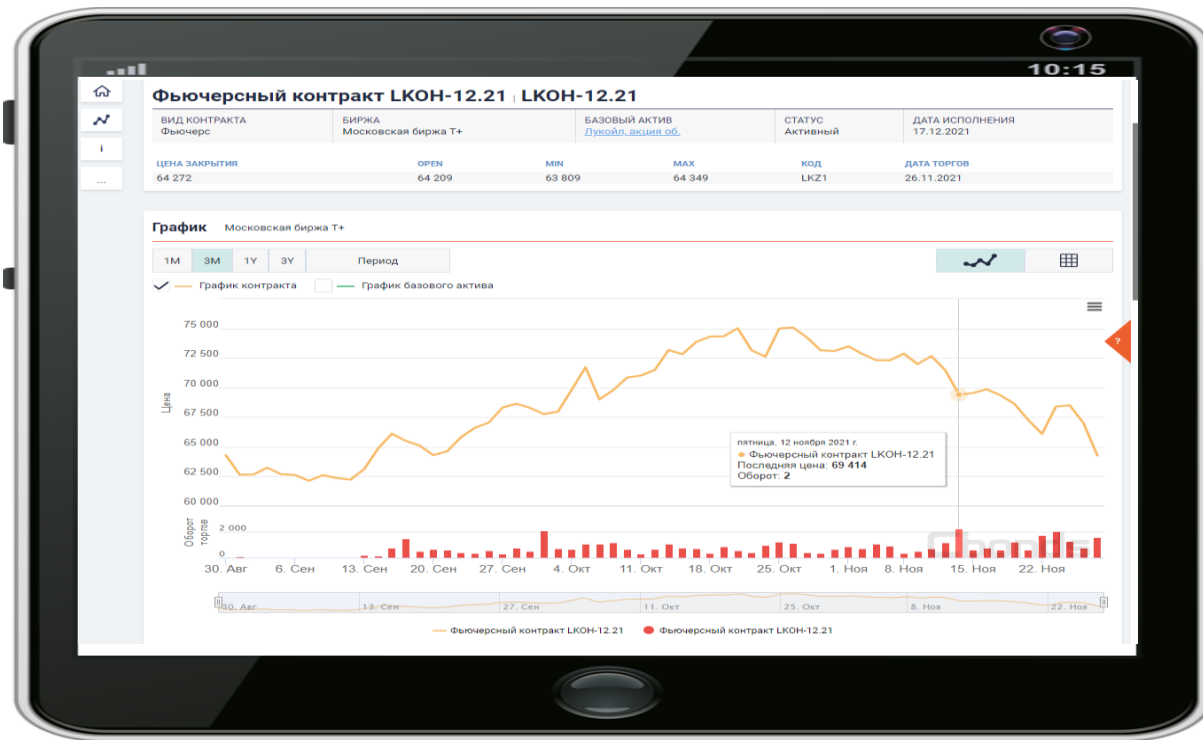
Секции:

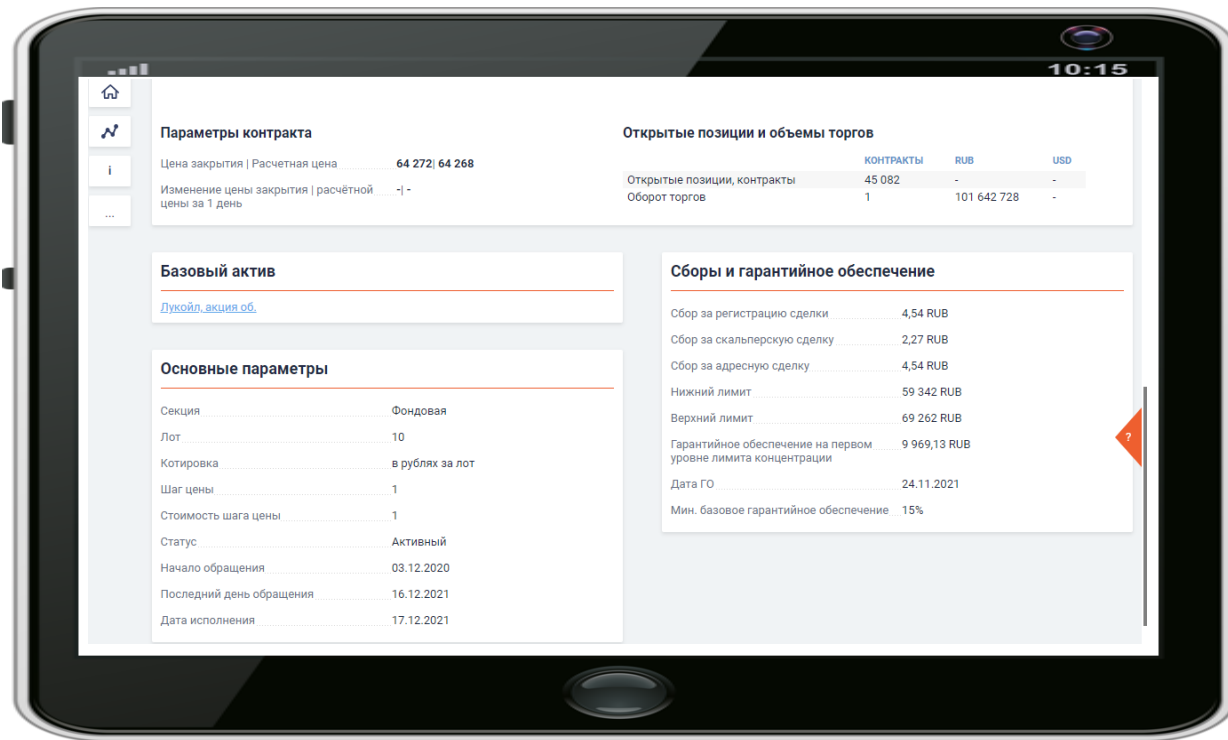
- фондовая;
- денежная;
- товарная.

~ 80 тысяч
контрактов

Блоки информации:

- параметры контракта;
- информация о базовом активе;
- котировки;
- информация по открытым позициям и объемам торгов на торговой площадке;
- сборы и гарантийное обеспечение.







3 параметра для поиска деривативов;

Поиск деривативов

Биржа 0/1	Вид контракта 0/2	Статус 0/2	Базовый актив 0/389
-----------	-------------------	------------	---------------------

[Найти](#) [Clear form](#)



выгрузка информации в Excel;

55 181	55 382
55 832	56 048
56 312	56 953

по 29.11.2021





[Скачать в Excel](#)

 График контракта



 Сравнение с графиком базового актива



-  расширение покрытия внутри блоков информации;
-  экспирация в календаре событий;
-  калькулятор цен;
-  добавление деривативов в Watchlist.