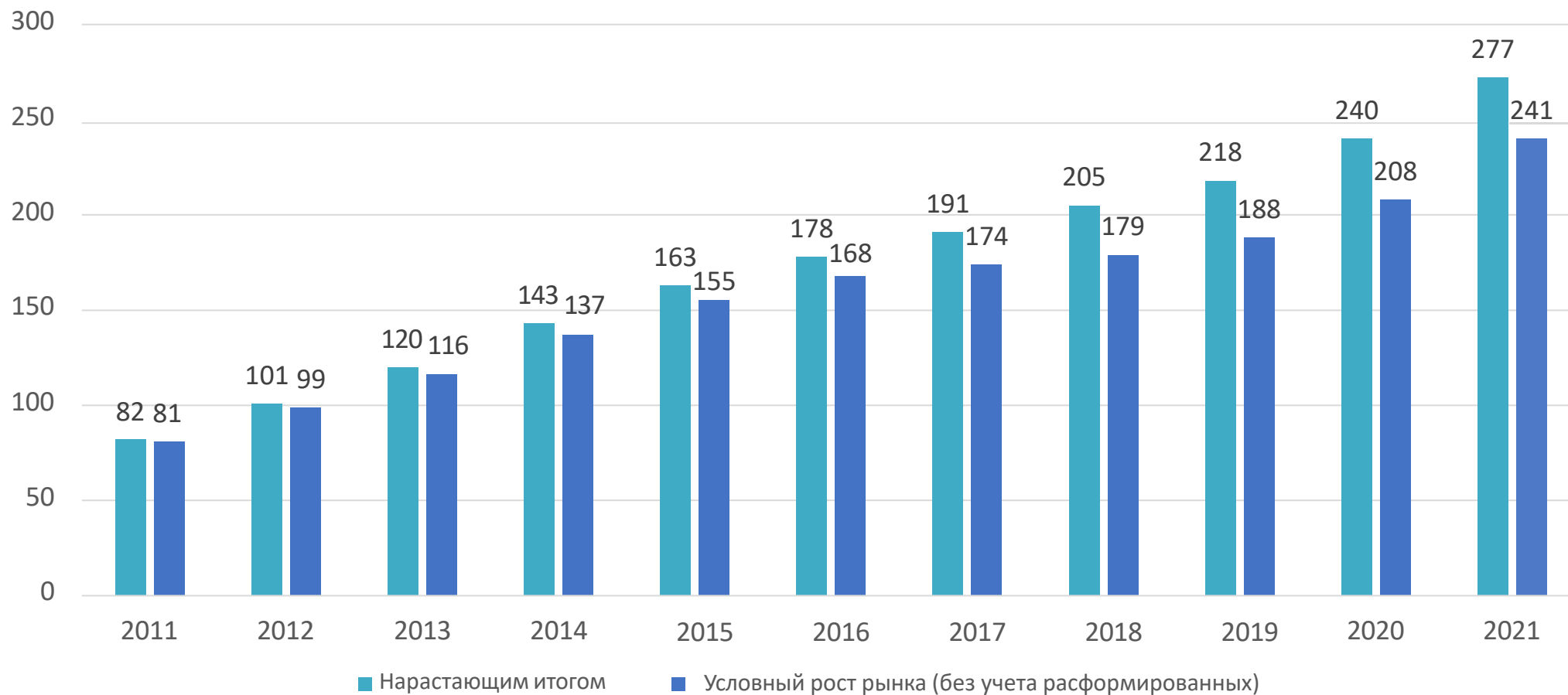


ОДНОВРЕМЕННО

Единственный инструмент устойчивого развития и системной поддержки образования и некоммерческой сферы.

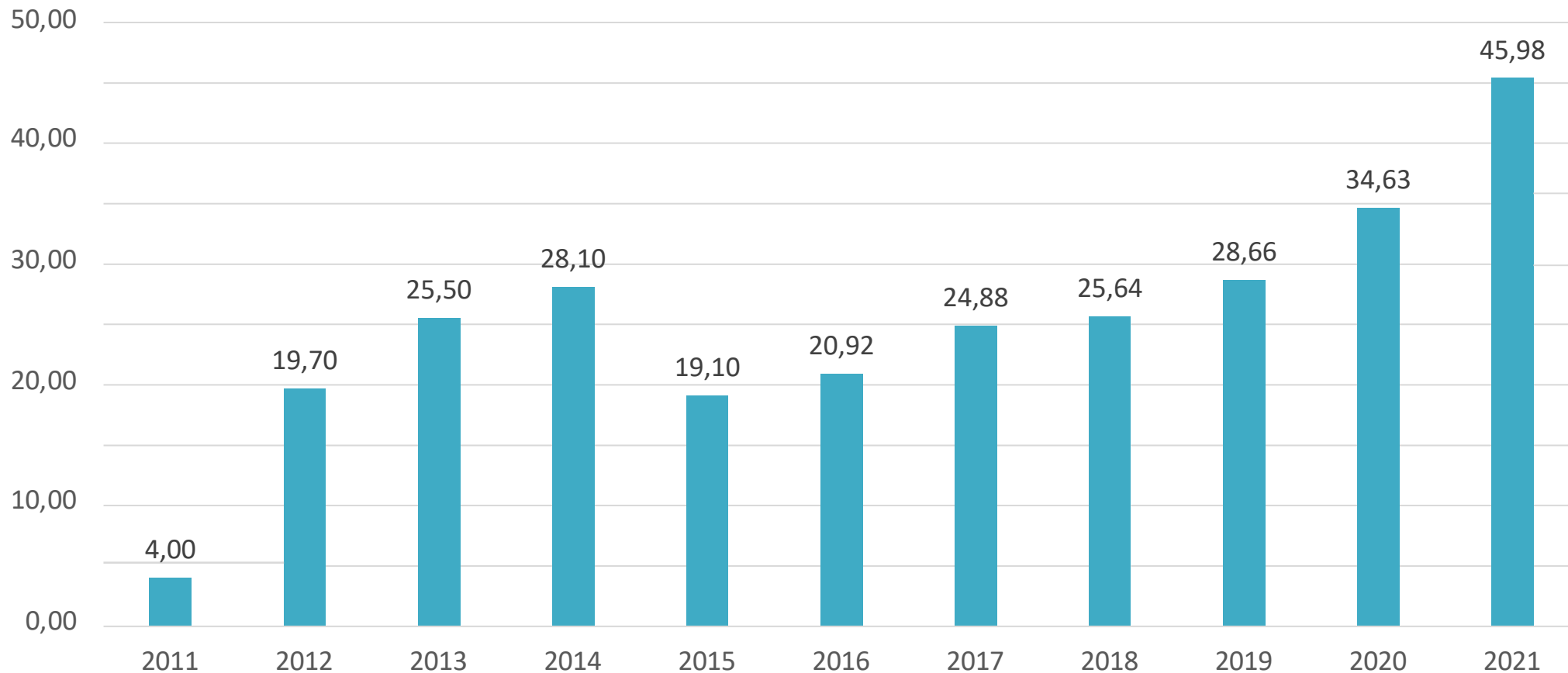
Один из источников «длинных» денег в экономике, необходимых для развития структурных инвестиций и устойчивости финансовой системы страны.

ДИНАМИКА РЫНКА ЦЕЛЕВЫХ КАПИТАЛОВ РФ

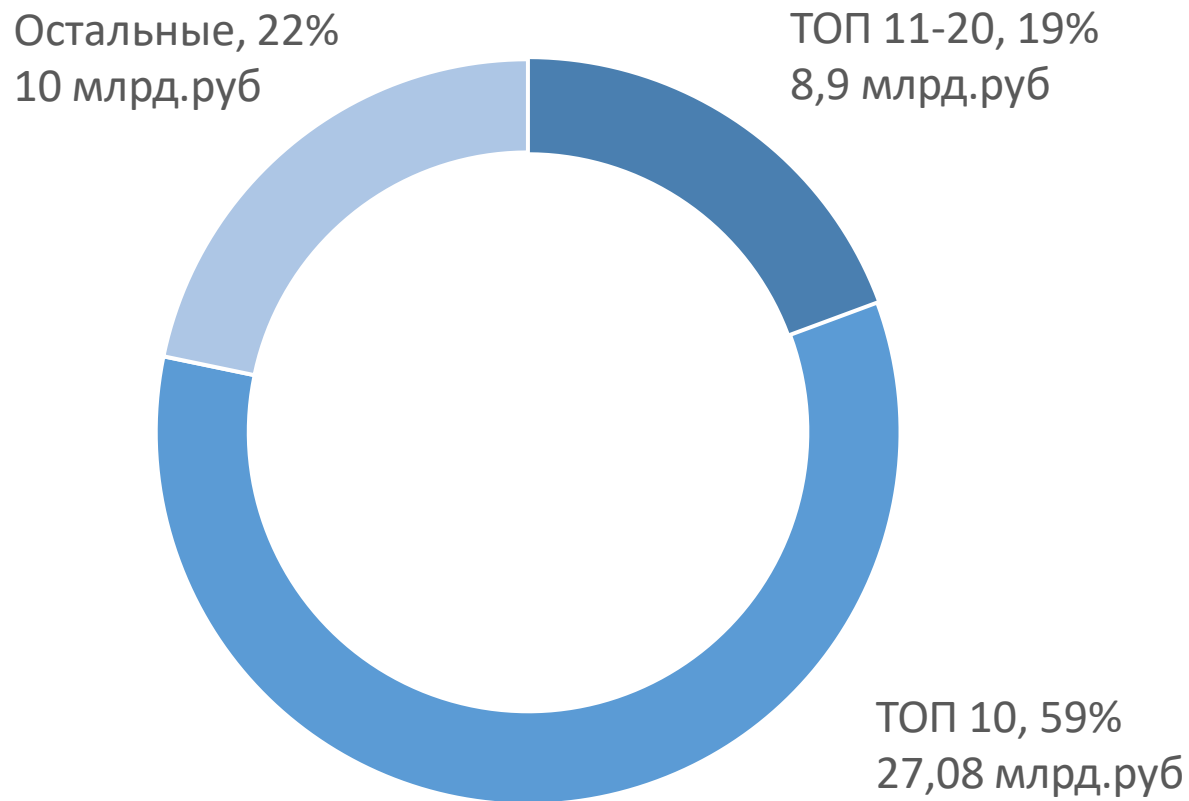


ОБЪЕМ РЫНКА ДУ СРЕДСТВАМИ ЦК

МЛРД РУБ.



КРУПНЕЙШИЕ ЦК РОССИИ, МЛРД РУБ



78% целевых
капиталов собраны
в 20 фондах

ТОП-20 КРУПНЕЙШИХ ФОНДОВ

НА 31.12.21

№	НАЗВАНИЕ ФОНДА	ОБЪЁМ ФОНДА, МЛРД. РУБ.
1	Фонд целевого капитала "Эндаумент фонд развития детско-юношеского футбола ФК "Динамо-Москва"	6 223
2	Специализированный фонд целевого капитала поддержки и развития Сколковского института науки и технологий	4 635
3	Фонд Европейского университета в Санкт-Петербурге	3 078
4	СФУЦК приоритетных социальных направлений "Наш Норильск"	2 600
5	Специализированный фонд целевого капитала Российского Фонда культуры	2 428
6	Специализированный фонд управления целевым капиталом для развития МГИМО	1 789
7	Специализированный фонд целевого капитала РВИО	1 700
8	Фонд управления целевым капиталом "Школа "Летово"	1 700
9	Благотворительный фонд «Транссоюз»	1 600
10	Фонд управления целевым капиталом "Развитие Санкт-Петербургского государственного университета"	1 328
11	Фонд целевого капитала национального исследовательского университета "Высшая школа экономики"	1 279
12	Фонд "Наука - детям"	1 142
13	Специализированный фонд управления целевым капиталом для поддержки ветеранов фехтования	1 102
14	Фонд Целевого Капитала "Истоки"	967
15	"Фонд Развития Государственного Эрмитажа"	883
16	Специализированный фонд управления целевым капиталом частного учреждения культуры "Еврейский Музей и Центр Толерантности"	832
17	Фонд Целевого Капитала МФТИ	778
18	Некоммерческая организация (фонд) "Фонд управления целевым капиталом Северо-Восточного федерального университета имени М. К. Аммосова"	647
19	Фонд "ФОРСЭНО" (РАНХиГС)	642
20	Благотворительный детский фонд "Виктория"	640

КРУПНЕЙШИЕ УК ПО ОБЪЕМУ АКТИВОВ ФЦК И ИХ КОЛИЧЕСТВУ ПОД УПРАВЛЕНИЕМ



	Объем активов эндаумент-фондов, млрд. руб.	Количество ФЦК под управлением
Компании бизнеса ВТБ Капитал Управление Инвестициями	16,3	48
Газпромбанк - Управление активами	10,3	63
Компании бизнеса Сбер Управление Активами	6,2	21
Компании бизнеса Альфа-Капитал	4,9	13
ТКБ Инвестментс Партнерс	1,7	17
Апрель Капитал	1,7	9
Компании бизнеса управления активами «ОТКРЫТИЕ»	1,5	10
РОНИН Траст	0,7	11
Национальная управляющая компания	0,2	1
ДОХОДЪ	0,07	2

Summary observations from the 2021 NACUBO-TIAA Study of Endowments



720

colleges, universities, and education-related foundations completed the FY21 survey.

\$1.1 billion

average endowment size reported, up 35% from 12 months earlier.

\$821 billion

represented in the FY21 survey.

84%

of total market value is held by endowments with more than \$1 billion in assets.

Source: 2021 NACUBO-TIAA Study of Endowments

Светлана Лаврова

Председатель Правления НАЭ
Исполнительный директор Фонда ЕУСПб
Директор программы «Университетский менеджмент»

+7 911 237 54 64
svetlana@eu.spb.ru

univ-management.eu.spb.ru
www.ruea.ru