

Cbonds

Раздел "Индексы"
на сайте Cbonds

Товарные индексы

Введите наименование

✕ Сбросить

Драгоценные металлы 🏆

		ЗНАЧЕНИЕ		ИЗМЕНЕНИЕ	
<input checked="" type="checkbox"/>	Золото (Банк России)	3 729.64	руб./грамм	0.89%	19.05.2022
<input type="checkbox"/>	Серебро (Банк России)	44.51	руб./грамм	2.91%	19.05.2022
<input type="checkbox"/>	Платина (Банк России)	1 955.76	руб./грамм	1.3%	19.05.2022
<input type="checkbox"/>	Палладий (Банк России)	4 248.72	руб./грамм	5.57%	19.05.2022
<input type="checkbox"/>	Золото (Лондон, USD, AM)	1 818.5	USD/тр.унцию	-0.52%	18.05.2022
<input checked="" type="checkbox"/>	Золото (Лондон, USD, PM)	1 810.65	USD/тр.унцию	-0.79%	18.05.2022
<input type="checkbox"/>	Золото (Лондон, EUR, AM)	1 729.39	EUR/тр.унцию	-0.88%	18.05.2022
<input type="checkbox"/>	Золото (Лондон, EUR, PM)	1 721.2	EUR/тр.унцию	-0.59%	18.05.2022
<input type="checkbox"/>	Золото (Лондон, GBP, AM)	1 467.35	GBP/тр.унцию	0.0982%	18.05.2022
<input type="checkbox"/>	Золото (Лондон, GBP, PM)	1 460.83	GBP/тр.унцию	-0.12%	18.05.2022

Показать все ▾





Котировки участников рынка

УЧАСТНИК РЫНКА	ДАТА И ВРЕМЯ (UTC+3)	BID	ASK	MID
Exante (Russia)	12.05.2022 16:47	1,0411	1,0412	1,0411
OANDA	12.05.2022 16:48	1,0409	1,0411	1,041

Индексы подгруппы

ИНДЕКС	ПОСЛЕДНЕЕ ЗНАЧЕНИЕ	ДАТА
AUD/USD	0,6936	11.05.2022
EUR/ALL	120,4364	11.05.2022



☒ Показать логотип

Котировки участников рынка

УЧАСТНИК РЫНКА	ДАТА И ВРЕМЯ (UTC+3)	BID	ASK
Золотой Монетный Дом (ООО)	11.05.2022	73 831 руб.	102 706 руб.
Монета Инвест	11.05.2022	71 000 руб.	90 000 руб.
ИФК ПИК	11.05.2022	69 250 руб.	87 850 руб.
Тройский Стандарт	11.05.2022	72 000 руб.	
Сбербанк России	11.05.2022		91 140 руб.
Золото Державы	11.05.2022	68 000 руб.	90 000 руб.

Индексы подгруппы

ИНДЕКС	ПОСЛЕДНЕЕ ЗНАЧЕНИЕ	ДАТА
800-летие основания г. Нижнего Новгорода, 50 рублей, 2021 (золото 999/1000, 7.78гр)	31 894,73 руб.	07.05.2022
XXII Олимпийские зимние игры 2014 года в Сочи, Белый Мишка, 100 рублей, 2012 (золото 999/1000, 15.55гр)	63 748,47 руб.	07.05.2022
XXII Олимпийские зимние игры 2014 года в Сочи, Белый Мишка, 3 рубля, 2012 (серебро 999/1000, 31.1гр)	1 543,8 руб.	07.05.2022
XXII Олимпийские зимние игры 2014 года в Сочи, Белый Мишка, 50 рублей, 2012 (серебро 999/1000, 7.78гр)	31 894,73 руб.	07.05.2022

Кривая доходности стран

USD Cbonds Estimation

ПОДПИСАТЬ ЭМИССИИ

РЕЖИМ УДАЛЕНИЯ ТОЧЕК

Для увеличения выделите область графика



GBP Cbonds Estimation

ПОДПИСАТЬ ЭМИССИИ

РЕЖИМ УДАЛЕНИЯ ТОЧЕК

Для увеличения выделите область графика



Индексы Cbonds: ценовые и индексы доходности

ИНДЕКСЫ ДЛЯ СРАВНЕНИЯ

Введите наименование

<input checked="" type="checkbox"/>	Cbonds United Kingdom Corporate USD Index	05.05.2022	118,61
<input type="checkbox"/>	Cbonds United Kingdom Corporate USD Price Index	05.05.2022	94,69
<input type="checkbox"/>	Cbonds United Kingdom Corporate USD Duration Index	05.05.2022	2 237,00 дней
<input checked="" type="checkbox"/>	Cbonds United Kingdom Corporate USD YTM Index	05.05.2022	4,74 %
<input type="checkbox"/>	Cbonds United Kingdom Corporate USD T-spread Index	05.05.2022	146,55 б.п.
<input type="checkbox"/>	Cbonds United Kingdom Corporate IG USD Index	05.05.2022	117,12
<input type="checkbox"/>	Cbonds United Kingdom Corporate IG USD Price Index	05.05.2022	93,98
<input type="checkbox"/>	Cbonds United Kingdom Corporate IG USD Duration Index	05.05.2022	2 338,00 дней



Макроэкономические индикаторы

по всем странам мира

Промышленное производство Внешний долг ВВП

Курс национальной валюты к доллару США Инфляция

Сальдо государственного бюджета Население PMI

Государственный долг к ВВП Ставки центральных банков

Уровень безработицы Розничные продажи Цены производителей

По вопросам подписки на сайт:

Андрей Картавцев

a.kartavtsev@cbonds.info

+7 (812) 336-97-21 *119

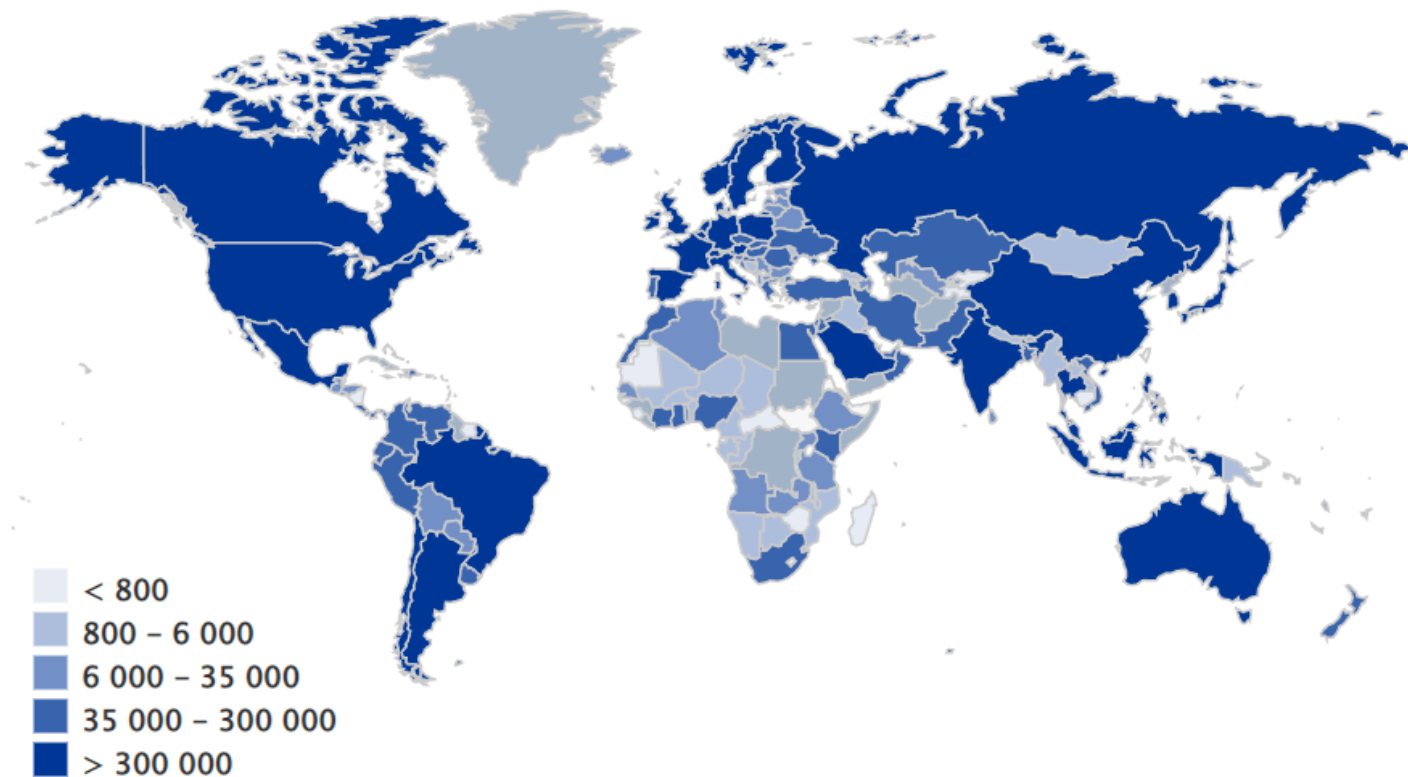
По вопросам Data API & Data Feeds:

database@cbonds.info

+7 (812) 336-97-21 *146



Все облигации (Объем рынка в млн. USD)



Статистика рынка облигаций Cbonds

ИНДЕКСЫ ДЛЯ СРАВНЕНИЯ

Введите наименование

☒ [Объем рынка корпоративных еврооблигаций - Франция](#)
30.04.2022 681,828 млрд USD

☒ [Объем рынка корпоративных облигаций - Франция](#)
30.04.2022 1 654,230 млрд USD

☐ [Объем рынка муниципальных еврооблигаций - Франция](#)
30.04.2022 0,000 млрд USD

☐ [Объем рынка муниципальных облигаций - Франция](#)
30.04.2022 24,979 млрд USD

☐ [Количество всех выпусков еврооблигаций - Франция](#)
30.04.2022 4 582 ед.

☐ [Количество выпусков государственных еврооблигаций в обращении - Франция](#)
30.04.2022 0 ед.

☐ [Количество выпусков корпоративных еврооблигаций в обращении Франция](#)
30.04.2022 4 582 ед.

с 06.05.2017



по 06.05.2022



1Y

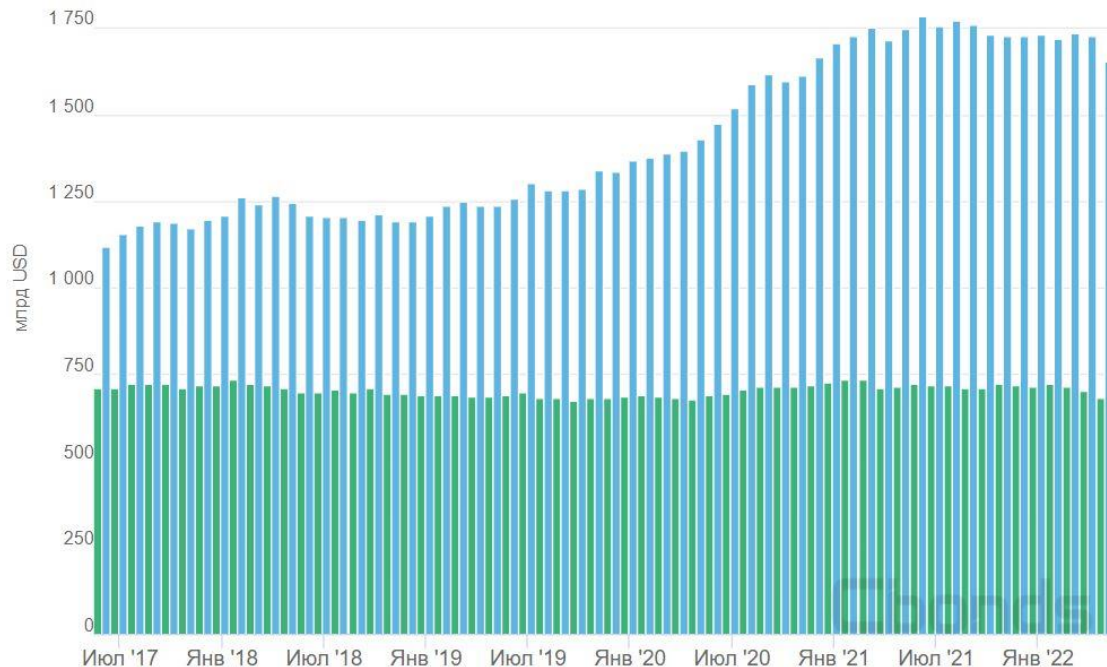
5Y

10Y



Архив

Максимально доступный произвольный период - 10 лет



Процентные ставки ЦБ

Начните вводить название ставки

	НАЗВАНИЕ СТАВКИ	СТАВКА	ДАТА ПОСЛЕДНЕГО ЗНАЧЕНИЯ	ПОСЛЕДНЕЕ ИЗМЕНЕНИЕ
<input checked="" type="checkbox"/>	Россия ключевая ставка ЦБ	14%	04.05.2022	-3 п.п.
<input checked="" type="checkbox"/>	США верхняя граница ставки по федеральным фондам	1%	04.05.2022	0.5 п.п.
<input checked="" type="checkbox"/>	Еврозона ставка рефинансирования	0%	14.04.2022	0 п.п.
<input checked="" type="checkbox"/>	Великобритания базовая ставка	1%	05.05.2022	0.25 п.п.
<input checked="" type="checkbox"/>	Япония процентная ставка по Дополнительной депозитной программе	-0.1%	28.04.2022	0 п.п.
<input type="checkbox"/>	Швейцария процентная ставка	-0.75%	24.03.2022	0 п.п.
<input type="checkbox"/>	Канада цель по овернайт ставке	1%	13.04.2022	0.5 п.п.
<input type="checkbox"/>	Австралия цель по ставке денежного рынка	0.35%	03.05.2022	0.25 п.п.
<input type="checkbox"/>	Новая Зеландия процентная ставка	1.5%	13.04.2022	0.5 п.п.
<input type="checkbox"/>	Китай базовая процентная ставка (LPR) на один год	3.7%	06.05.2022	0 п.п.
<input type="checkbox"/>	Гонконг базовая ставка	1.25%	05.05.2022	0.5 п.п.
<input type="checkbox"/>	Азербайджан ставка рефинансирования НБ	7.75%	29.04.2022	0 п.п.
<input type="checkbox"/>	Албания ставка репо	1%	24.03.2022	0.5 п.п.
<input type="checkbox"/>	Алжир учётная ставка	3%	31.03.2022	0 п.п.
<input type="checkbox"/>	Ангола процентная ставка	20%	28.03.2022	0 п.п.
<input type="checkbox"/>	Аргентина ставка на 7 дней Leliq	47%	13.04.2022	2.5 п.п.
<input type="checkbox"/>	Армения Ставка по кредитам ЦБ	10.75%	15.03.2022	1.25 п.п.
<input type="checkbox"/>	Армения ставка по депозитам ЦБ	7.75%	15.03.2022	1.25 п.п.

Поиск индексов

Сохранённые запросы

Выбрать через фильтры

Регион 0/8

Страна 0/207

Источник 0/1150

Периодичность 0/6


Начните вводить текст



- ☐ + Индексы Cbonds: ценовые и индексы доходности
- ☐ + Статистика рынка облигаций Cbonds
- ☐ + Макроэкономические показатели
- ☐ + Статистика по привлеченным кредитам
- ☐ + Кривые доходности и спреды
- ☐ + Срочный рынок
- ☐ + Валютный рынок
- ☐ + Денежный рынок
- ☐ + Индексы участников рынка и бирж
- ☐ + Рынок акций и ПИФ
- ☐ + Товары
- ☐ + Архив

Получить значения

✕ Очистить форму

 Сохранить запрос

Группа Cbonds Country Sovereign Cbonds Country Corporate Cbonds Country Corporate IG Cbonds Country Corporate HY ✖ Страна Россия ✖

НАЗВАНИЕ ИНДЕКСА	ЗНАЧЕНИЕ	ДАТА	ПЕРИОДИЧНОСТЬ
Индексы Cbonds: ценовые и индексы доходности > Cbonds Country Sovereign > Cbonds Russia Sovereign			
Cbonds Russia Sovereign USD Duration Index	1 385	10.05.2022	День
Cbonds Russia Sovereign USD Index	94,86	10.05.2022	День
Cbonds Russia Sovereign USD Price Index	68,16	10.05.2022	День
Cbonds Russia Sovereign USD YTM Index	23,4	10.05.2022	День
Cbonds Russia Sovereign USD T-spread Index	3 972,6	10.05.2022	День
Индексы Cbonds: ценовые и индексы доходности > Cbonds Country Corporate > Cbonds Russia Corporate			
Cbonds Russia Corporate USD Index	42,23	10.05.2022	День
Cbonds Russia Corporate USD Price Index	29,15	10.05.2022	День
Cbonds Russia Corporate USD Duration Index	1 019	10.05.2022	День
Cbonds Russia Corporate USD YTM Index	48,76	10.05.2022	День
Cbonds Russia Corporate USD T-spread Index	5 023,6	10.05.2022	День
Индексы Cbonds: ценовые и индексы доходности > Cbonds Country Corporate IG > Cbonds Russia Corporate IG			
Cbonds Russia Corporate IG USD Index	48,16	10.05.2022	День
Cbonds Russia Corporate IG USD Price Index	34,07	10.05.2022	День
Cbonds Russia Corporate IG USD Duration Index	1 042	10.05.2022	День
Cbonds Russia Corporate IG USD YTM Index	44,18	10.05.2022	День
Cbonds Russia Corporate IG USD T-spread Index	4 563,32	10.05.2022	День
Индексы Cbonds: ценовые и индексы доходности > Cbonds Country Corporate HY > Cbonds Russia Corporate HY			
Cbonds Russia Corporate HY USD Index	40,51	10.05.2022	День
Cbonds Russia Corporate HY USD Price Index	26,69	10.05.2022	День
Cbonds Russia Corporate HY USD Duration Index	923	10.05.2022	День
Cbonds Russia Corporate HY USD YTM Index	69,87	10.05.2022	День
Cbonds Russia Corporate HY USD T-spread Index	6 902,24	10.05.2022	День

EMUB US, total return

☆ Добавить в WL

421,05 %

10.05.2022



ежедневный

предыдущее значение: 420,60% на 09.05.2022

рассчитывающая организация: [BofA Securities](#)

с 11.05.2017



по 11.05.2022

3M

1Y

5Y

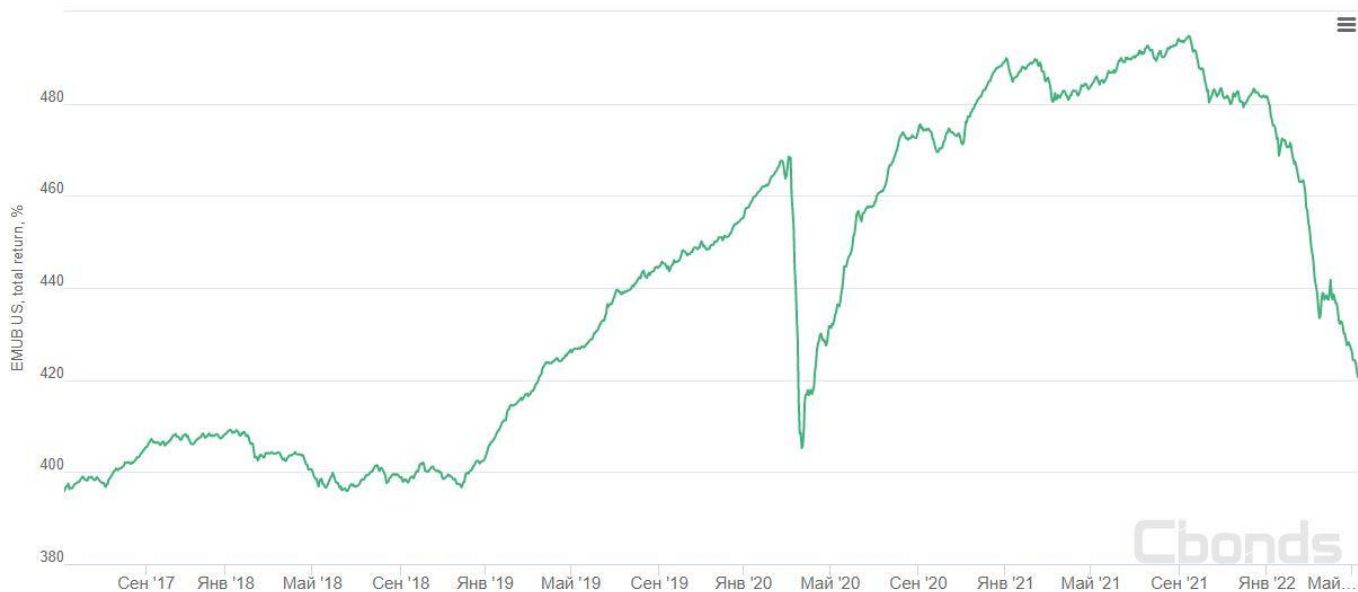
10Y




































Архив

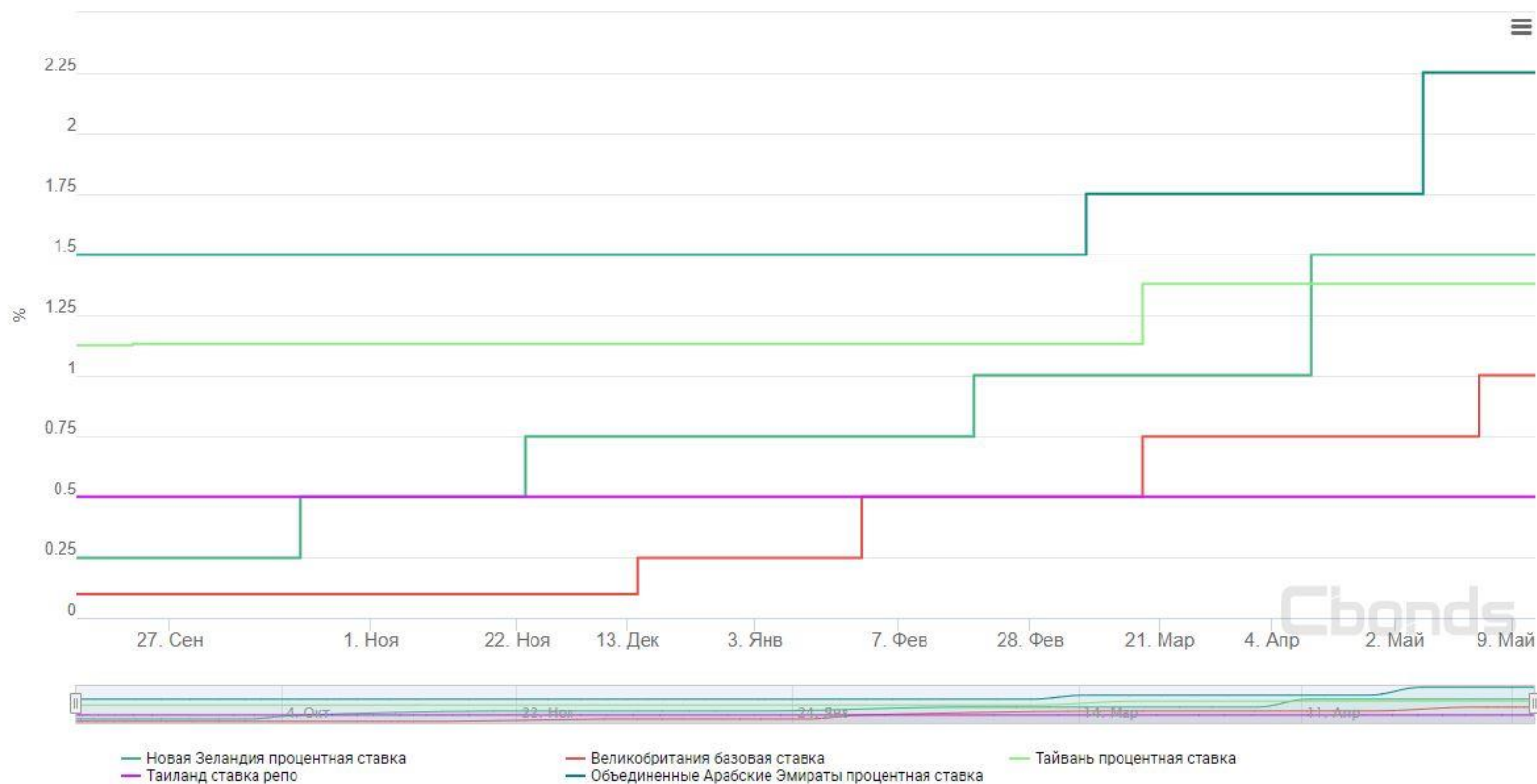
Максимально доступный произвольный период - 10 лет

Название индекса для сравнения



№	СТРАНА ▲	РЕГИОН ▼	ВВП, МЛРД USD ▲	ВВП ГОДОВОЙ ТЕМП РОСТА, % ▲	ВВП НА ДУШУ НАСЕЛЕНИЯ, USD ▲	ПОТРЕБИТЕЛЬСКАЯ ИНФЛЯЦИЯ, % ▲	ГОСУДАРСТВЕННЫЙ ДОЛГ К ВВП, % ВВП ▲	КУРС НАЦИОНАЛЬНОЙ ВАЛЮТЫ К USD ▲	САЛДО ГОСУДАРСТВЕННОГО БЮДЖЕТА, % ВВП ▲
82	 Швейцария	Западная Европа	752	3,7	85 682	2,5	41,4	0,98	-0,7
83	 Швеция	Западная Европа	541	3	51 621	6	36,7	9,94	-0,2
84	 Албания	Восточная Европа	15	5,5	4 424	5,7	78,1	114	-6,9
85	 Болгария	Восточная Европа	69	4,66	8 050	12,4	22,7	1,86	-4,1
86	 Босния и Герцеговина	Восточная Европа	20	7,5	5 367	10,2	24,8	1,86	-5,3
87	 Венгрия	Восточная Европа	155	7,1	14 328	8,5	76,8	360,98	-6,8
88	 Косово	Восточная Европа	8	6,36	3 993	10	23,34	1,05	-9,9
89	 Латвия	Восточная Европа	34	5,9	15 488	11,5	44,8	1,05	-7,3
90	 Литва	Восточная Европа	56	4,4	17 033	15,7	44,3	1,05	-1
91	 Польша	Восточная Европа	594	7,3	14 588	12,3	53,8	4,45	-1,9
92	 Румыния	Восточная Европа	249	2,4	10 830	10,15	48,8	4,69	-7,1
93	 Северная Македония	Восточная Европа	12	2,3	5 093	8,8	51,8	58,29	-5,4
94	 Сербия	Восточная Европа	53	7	6 533	9,1	56,5	117,56	-8,4
95	 Словакия	Восточная Европа	105	1,4	17 252	10,4	63,1	1,05	-6,2
96	 Словения	Восточная Европа	54	10,4	22 915	6,9	74,7	1,05	-5,2
97	 Хорватия	Восточная Европа	56	9,7	12 694	7,3	79,8	7,15	-7,4
98	 Черногория	Восточная Европа	5	8,2	6 523	9,7	103,28	1,05	-10,1
99	 Чехия	Восточная Европа	245	4,6	18 984	12,7	41,9	23,3	-5,9
100	 Эстония	Восточная Европа	31	8,6	19 736	18,8	18,1	1,05	-2,4
101	 Бахрейн	Ближний Восток	35	4,29	19 257	3,9	128,3	0,38	-35
102	 Иордания	Ближний Восток	44	2,6	4 029	2,5	92,4	0,71	-7
103	 Ирак	Ближний Восток	167	5,9	4 287	5,1	59,3	1 458,52	1,9
104	 Иран	Ближний Восток	192	-5,5	4 802	35,6	45,4	42 000	-9,5
105	 Йемен	Ближний Восток	27	-0,5	632		81,7	249,92	-4,4
106	 Катар	Ближний Восток	146	2	56 011	4,42	71,8	3,64	-2,1
107	 Кувейт	Ближний Восток	136	-11,2	27 156	4,37	11,5	0,31	-9,4
108	 Ливан	Ближний Восток	33	-20,3	5 464	208,13	171,7	1 505,7	-16,5
109	 Объединенные Арабские Эмираты	Ближний Восток	421	3,8	4 029	2,5	36,9	3,67	-0,8
110	 Оман	Ближний Восток	76	-6,3	15 082	3,6	55,9	0,38	-7
111	 Саудовская Аравия	Ближний Восток	700	9,6	18 691	2	32,5	3,75	-11,2
112	 Турция	Ближний Восток	720	9,1	12 035	69,97	42	14,87	-2,7
113	 Алжир	Африка	145	3,4	3 815	9,6	57,2	144,52	-11,5
114	 Ангола	Африка	62	2,2	3 214	27	85	400,81	-2,3

[Новая Зеландия процентная ставка](#) ✕
 [Великобритания базовая ставка](#) ✕
 [Тайвань процентная ставка](#) ✕
 [Таиланд ставка репо](#) ✕
 [Объединенные Арабские Эмираты процентная ставка](#) ✕



Построение индекса на основе более 600 000 облигаций и котировок от 200 бирж и торговых площадок

Использование гибких методов построения индекса в соответствии с учётом персональных критериев

Ограничение долей эмитентов в портфеле, обновление структуры индекса при ребалансировке портфеля, передачи данных через API или веб-сервис

Возможность создания ценовых и индексов полной, эффективной и простой доходности, дюрации, T-spread и G-spread, объёмных и количественных индексов

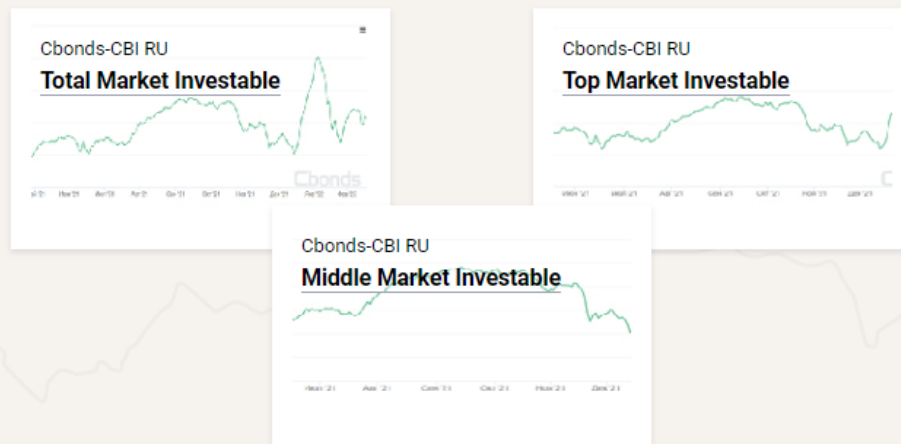
Разработка пользовательской методологии.
Возможность отслеживания изменений индексных списков во времени

Индексы CBI RU Investable

Российский рынок корпоративных облигаций

- Максимизация эффективности процесса управления облигационными портфелями
- Возможность использования в качестве бенчмарков для индексных фондов облигаций
- Построение на базе только высоколиквидных эмиссий при высоком уровне диверсификации
- Построение на базе только высоколиквидных эмиссий при высоком уровне диверсификации

Методика расчета



Индексы

полной доходности

индекс дюрации

ценовой индекс

G-спред

эффективной доходности

RATES&FX G7

Количество по полю id		days																																									
group_id_name2	group_id_name	1	2	3	7	14	21	30	60	90	120	150	180	210	240	270	300	330	360	365	450	540	630	720	730	900	1080	1095	1440	1460	1800	1825	2160	2190	2520	2555	2880	2920	3240	3285	3600	Grand Total	
Currency Forwards	EUR/USD FX Forward Outright	1	1	1	1	1	1	1	1	1	1	1	1	1	1	1	1	1	1	1	1	1	1	1	1	1	1	1	1	1	1	1	1	1	1	1	1	1	1	1	1	31	
	EUR/USD FX Forward Swap Pts	1	1	1	1	1	1	1	1	1	1	1	1	1	1	1	1	1	1	1	1	1	1	1	1	1	1	1	1	1	1	1	1	1	1	1	1	1	1	1	1	31	
	GBP/USD FX Forward Outright	1	1	1	1	1	1	1	1	1	1	1	1	1	1	1	1	1	1	1	1	1	1	1	1	1	1	1	1	1	1	1	1	1	1	1	1	1	1	1	1	31	
	GBP/USD FX Forward Swap Pts	1	1	1	1	1	1	1	1	1	1	1	1	1	1	1	1	1	1	1	1	1	1	1	1	1	1	1	1	1	1	1	1	1	1	1	1	1	1	1	1	31	
	USD/AUD FX Forward Outright	1	1	1	1	1	1	1	1	1	1	1	1	1	1	1	1	1	1	1	1	1	1	1	1	1	1	1	1	1	1	1	1	1	1	1	1	1	1	1	1	26	
	USD/AUD FX Forward Swap Pts	1	1	1	1	1	1	1	1	1	1	1	1	1	1	1	1	1	1	1	1	1	1	1	1	1	1	1	1	1	1	1	1	1	1	1	1	1	1	1	1	26	
	USD/CAD FX Forward Outright	1	1	1	1	1	1	1	1	1	1	1	1	1	1	1	1	1	1	1	1	1	1	1	1	1	1	1	1	1	1	1	1	1	1	1	1	1	1	1	1	31	
	USD/CAD FX Forward Swap Pts	1	1	1	1	1	1	1	1	1	1	1	1	1	1	1	1	1	1	1	1	1	1	1	1	1	1	1	1	1	1	1	1	1	1	1	1	1	1	1	1	31	
	USD/CHF FX Forward Outright	1	1	1	1	1	1	1	1	1	1	1	1	1	1	1	1	1	1	1	1	1	1	1	1	1	1	1	1	1	1	1	1	1	1	1	1	1	1	1	1	31	
	USD/CHF FX Forward Swap Pts	1	1	1	1	1	1	1	1	1	1	1	1	1	1	1	1	1	1	1	1	1	1	1	1	1	1	1	1	1	1	1	1	1	1	1	1	1	1	1	1	31	
	USD/JPY FX Forward Outright	1	1	1	1	1	1	1	1	1	1	1	1	1	1	1	1	1	1	1	1	1	1	1	1	1	1	1	1	1	1	1	1	1	1	1	1	1	1	1	1	1	27
	USD/JPY FX Forward Swap Pts	1	1	1	1	1	1	1	1	1	1	1	1	1	1	1	1	1	1	1	1	1	1	1	1	1	1	1	1	1	1	1	1	1	1	1	1	1	1	1	1	1	27
	USD/NZD FX Forward Outright	1	1	1	1	1	1	1	1	1	1	1	1	1	1	1	1	1	1	1	1	1	1	1	1	1	1	1	1	1	1	1	1	1	1	1	1	1	1	1	1	1	31
	USD/NZD FX Forward Swap Pts	1	1	1	1	1	1	1	1	1	1	1	1	1	1	1	1	1	1	1	1	1	1	1	1	1	1	1	1	1	1	1	1	1	1	1	1	1	1	1	1	1	31
	Currency Forwards Total		14	14	14	14	14	14	14	14	14	14	14	14	14	14	14	14	14	14	14	14	14	14	14	12	14	14	14	14	14	14	12	12	12	12	10	10	10	10	10	10	416
Overnight Indexed Swaps (OIS)	EUR OIS				1	1	1	1	1	1	1	1	1	1	1	1	1	1	1	1	1	1	1	1	1	1	1	1	1	1	1	1	1	1	1	1	1	1	1	1	1	30	
	OIS CHF SARON				1	1	1	1	1	1	1	1	1	1	1	1	1	1	1	1	1	1	1	1	1	1	1	1	1	1	1	1	1	1	1	1	1	1	1	1	1	30	
	OIS EUR ESTR				1	1	1	1	1	1	1	1	1	1	1	1	1	1	1	1	1	1	1	1	1	1	1	1	1	1	1	1	1	1	1	1	1	1	1	1	1	31	
	OIS GBP SONIA				1	1	1	1	1	1	1	1	1	1	1	1	1	1	1	1	1	1	1	1	1	1	1	1	1	1	1	1	1	1	1	1	1	1	1	1	1	33	
	OIS JPY TONA				1	1	1	1	1	1	1	1	1	1	1	1	1	1	1	1	1	1	1	1	1	1	1	1	1	1	1	1	1	1	1	1	1	1	1	1	1	33	
	OIS USD FedFunds					1	1	1	1	1	1	1	1	1	1	1	1	1	1	1	1	1	1	1	1	1	1	1	1	1	1	1	1	1	1	1	1	1	1	1	1	22	
	OIS USD SOFR				1	1	1	1	1	1	1	1	1	1	1	1	1	1	1	1	1	1	1	1	1	1	1	1	1	1	1	1	1	1	1	1	1	1	1	1	1	26	
	OIS USD SOFR vs FedFunds													1	1	1	1	1	1	1	1	1	1	1	1	1	1	1	1	1	1	1	1	1	1	1	1	1	1	1	1	18	
	OIS USD SOFR vs USD LIBOR 3M													1	1	1	1	1	1	1	1	1	1	1	1	1	1	1	1	1	1	1	1	1	1	1	1	1	1	1	1	1	18
	Overnight Indexed Swaps (OIS) Total			6	6		7	7	7	7	7	7	9	5	5	9	6	6	9		3	7	1	9		9		9	9	9	9	9	9	9	9	9	9	9	9	9	9	9	241
Interest Rate Swaps (IRS)	EUR 3M EURIBOR / 6M EURIBOR Basis Swap																								1			1		1		1		1		1		1		1		1	16
	IRS AUD																					1				1			1		1		1		1		1		1		1	7	
	IRS CAD																					1				1			1		1		1		1		1		1		1	15	
	IRS DKK																					1				1			1		1		1		1		1		1		1	12	
	IRS ESTR vs 3M EURIBOR Basis													1		1								1			1		1		1		1		1		1		1		1	20	
	IRS EUR (Annual Bond vs 3M EURIBOR)																					1				1		1		1		1		1		1		1		1	18		
	IRS EUR (Annual Fixed vs 6M EURIBOR)																						1			1		1		1		1		1		1		1		1	28		
	IRS EUR (Annual Money vs 1M EURIBOR)																						1			1		1		1		1		1		1		1		1	9		
	IRS NOK																					1				1			1		1		1		1		1		1		1	12	
	IRS NZD																					1				1			1		1		1		1		1		1		1	7	
	IRS SEK																							1			1		1		1		1		1		1		1		1	14	
	IRS USD (Annual Money vs. 1M LIBOR)																							1				1		1		1		1		1		1		1		1	1
	IRS USD (mid-swaps)																						1			1		1		1		1		1		1		1		1	15		
	IRS USD (Semi Ann. Vs Libor 3M)																					1				1		1		1		1		1		1		1		1	14		
	IRS GBP (Semi Bond vs 6M LIBOR)																						1				1		1		1		1		1		1		1		1	17	
Interest Rate Swaps (IRS) Total																						5	8		1		5	8		5	8		5	6	5	8	5	6	5	6	5	205	

RATES&FX RUB

[illegible]

RATES&FX G7

Количество по полю id		days		1237421306090120150180210240270300330360365450540630720730900108010951440146018001825216021902520255528802920324032853600Общий итог																																							
group_id_name2	group_id_name	1	2	3	7	14	21	30	60	90	120	150	180	210	240	270	300	330	360	365	450	540	630	720	730	900	1080	1095	1440	1460	1800	1825	2160	2190	2520	2555	2880	2920	3240	3285	3600	Общий итог	
☐ Currency Forwards		14	14	14	14	14	14	14	14	14	14	14	14	14	14	14	14	14	14	14	14	14	14	14	14	12	14		14	14	14	14	12	12		10		10		10		416	
☐ Overnight Indexed Swaps (OIS)					6	6		7	7	7	7	7	9	5	5	9	6	6	9		8		3	7	1	9		9		9		9		9		9		9		9		241	
☐ Interest Rate Swaps (IRS)								1	2	1	1	2	1	2	1	2	1			5	8		1		5	8		5	8	5	8	5	8	5	6	5	8	5	6	5	6	5	205
☐ Cross-Currency Swaps	CHF/USD SARON/SOFR CBS									1	2	1	1	2	1	2	1			1					1		1		1		1	1	1	1		1		1		1		15	
	EUR/USD 3M EURIBOR / 3M LIBOR USD CBS									1			1			1			1					1		1		1		1	1	1	1		1		1		1		15		
	EUR/USD ESTR / SOFR CBS									1			1			1			1					1		1		1		1	1	1	1		1		1		1		20		
	GBP/USD SONIA/SOFR CBS									1			1			1			1				1		1		1		1	1	1	1	1		1		1		1		21		
	IRS TONA vs SOFR Basis									1			1			1			1				1		1		1		1	1	1	1		1		1		1		1		22	
Cross-Currency Swaps Итог										3			3			3			5				2		5		5		5	5	5	4	5		5		5		5		5		93
☐ Interest rates (benchmarks)	AONIA (Australia)	1																																								1	
	CDOR (Canada)									1																																1	
	CORRA (Canada)	1																																								1	
	ESTR (€STR)	1																																								1	
	Interbank rate (Finland)									1																																1	
	Interbank rate (Iceland)									1																																1	
	Interbank rate (Singapore)									1																																1	
	Interbank rate (South Korea)									1																																1	
	LIBOR GBP							1	1				1																													3	
	LIBOR JPY							1	1				1																													3	
	LIBOR USD	1						1	1				1						1																							5	
	NIBOR (Norway)			1			1	1	1				1																													5	
	SARON (Великобритания)	4		2			3	2	3				2			2			2																							20	
	SOFR (USA)	2						2	2				2						1																							9	
	SONIA (Switzerland)	2																																								2	
	SORA (Singapore)	1																																								1	
	STIBOR (Sweden)	1		1			1	1	1				1																													6	
	TED-spread	1																																								1	
	The U.S. interest rates indicators	2																																								2	
	TONA (Japan)	1																																								1	
Interest rates (benchmarks) Итог		18		4			10	4	15				9			2			4																							66	
☐ Yield curves	Germany Yield Curve Index																			1					1				1			1				1						8	
	UK Yield Curve Index															1									1			1			1				1						9		
	USA Yield Curve Index											1				1				1					1			1			1		1			1					10		
Yield curves Итог												1				2			2						3		3		3			1	2			3					27		
Общий итог		32	14	14	24	20	14	31	26	41	22	22	38	20	21	31	20	20	37	10	17	24	15	33	11	12	33	11	33	8	34	10	30	6	31	11	29	6	29	6	29	1048	

FX

Количество по полю id	Названия столбцов				
Названия строк	<input type="checkbox"/> CIS	Emerging Markets	Global	World Market	Общий итог
<input checked="" type="checkbox"/> Forex	17	108	51	15	191
FOREX rates	14	108	51	15	188
FOREX UAH rates	3				3
<input checked="" type="checkbox"/> Central banks foreign exchange rates	66	16	31		113
Exchange rates (Bank of Russia)	34				34
Exchange Rates of ECB			31		31
CIS central banks official exchange rates	20				20
Exchange Rates of National Bank of Ukraine	9				9
Exchange Rates of the National Bank of Poland		7			7
Exchange Rates of Central Bank of Argentina		3			3
Exchange Rates of National Bank of Kazakhstan	3				3
Exchange Rates of Central Bank of Uruguay		2			2
Exchange Rates of Central Bank of Colombia		1			1
Exchange Rates of Central Bank of Chile		1			1
Exchange Rates of Central Bank of Mexico		1			1
Exchange Rates of Central Bank of Costa Rica		1			1
<input checked="" type="checkbox"/> Cryptoassets			12		12
Cryptocurrencies			9		9
Cryptoindex			3		3
<input checked="" type="checkbox"/> Stock exchange currency rates	8				8
Moscow Stock Exchange currency rates	8				8
Общий итог	91	124	94	15	324

Количество по полю id	Названия столбцов				
Названия строк	CIS	Emerging Markets	Global	World Market	Общий итог
Precious metals	77		5	4	86
Russian gold and silver coins	45				45
Precious metals bullion	24				24
Precious metals (other sources)			5		5
Precious metals (Gokhran of Russia)	4				4
Precious metals (Bank of Russia)	4				4
Precious metals (LBMA)				4	4
Agricultural products		1	13	8	22
Grains			1	5	6
Livestock			5		5
Drinks			4		4
Dairy			1	1	2
Oil		1			1
Sugar			1		1
Wool				1	1
Cotton				1	1
Lumber			1		1
Industrial commodities		4	12	1	17
Base			10		10
Ferrous		4			4
Soda Ash			1		1
Uranium			1		1
Rubber				1	1
Energy			2	10	12
Gas				4	4
Refined products			1	3	4
Crude oil				2	2
Biofuels			1		1
Coal				1	1
Commodity indices			4		4
Market participants indices			4		4
Общий итог	77	5	36	23	141

Macroeconomic Indicators

Количество по полю id	Названия столбцов					
Названия строк	Названия строк	CIS	Emerging Markets	Global	World Market	Общий итог
Business		145	1493	19	631	2288
GDP		135	1410	10	382	1937
Trade		141	1377	13	404	1935
Prices		96	1083	18	394	1591
Labour		110	813	21	555	1499
Money		119	951	39	274	1383
Government		97	757	5	269	1128
Taxes		57	596	3	182	838
Consumer		45	421	13	300	779
Health		33	352	6	172	563
Housing		11	108	6	139	264
Transportation				2		2
Общий итог		989	9361	155	3702	14207

ALL Indicators

Количество по полю id	Названия столбцов				
Названия строк	CIS	Emerging Markets	Global	World Market	Общий итог
Macroeconomic Indicators	989	9361	155	3702	14207
Repository	2019	2396	648	2599	7662
Cbonds Bond Market Statistics	560	3889		1025	5474
Derivatives market	254	688		218	1160
Cbonds Total Return and Price Indices	141	410	20	205	776
Market Participants & Stock Exchanges Indices	181	44	210	115	550
Money market	187	169	12	62	430
Currencies market	91	124	94	15	324
Stock & Funds Market	115	135	17	48	315
Loans Statistics	313				313
Yield Curves & Spreads	85	48		115	248
Archive	30	76	76	24	206
Commodities	77	5	36	23	141
Общий итог	5042	17345	1268	8151	31806