



Банк России

РАСЧЕТЫ В НАЦИОНАЛЬНЫХ ВАЛЮТАХ СТРАН СНГ/ЕАЭС, БРИКС, БЛИЖНЕГО ВОСТОКА. КОНВЕРТАЦИЯ ЧЕРЕЗ БАНКИ И БИРЖИ

Александр Апокин

Июнь 2022 г.



В современных условиях трансграничные расчеты в национальных валютах несут в себе минимальные риски

I. Значительное ухудшение условий доступа российских резидентов к ликвидности в валютах недружественных стран (доллар США, евро, фунт стерлингов, японская иена и др.)

II. Санкционные риски: от over-compliance до блокировки остатков на счетах в банках недружественных стран

III. Ограничение доступа к традиционным каналам / маршрутам платежей

IV. Вынужденный пересмотр подходов бизнеса к организации трансграничных расчетов

V. Поиск альтернатив – национальные валюты



Переход на национальные валюты в трансграничных расчетах сопряжен с существенными сопутствующими издержками

Основные категории издержек

- Прямая конвертация доступна не по всем валютным парам
- Если прямая конвертация доступна, ликвидность рынка может быть низкой – широкие спреды
- Отсутствует доступ к инструментам управления ликвидностью в национальных валютах
- Отсутствует опыт работы с национальными валютами у бизнеса
- В ряде случаев действуют административные барьеры (валютный контроль и др.)
- Overcompliance со стороны зарубежных банков

Работа Банка России

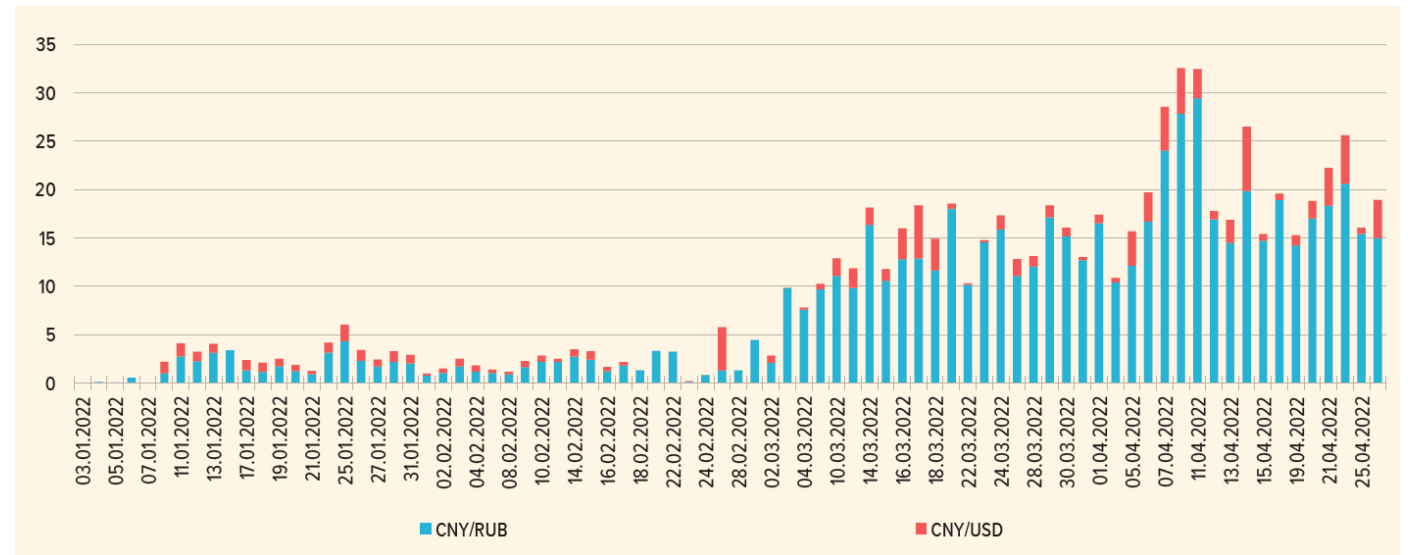
- Развитие платежно-расчетной инфраструктуры (развитие межбанковского взаимодействия, развитие сотрудничества в области платежных систем, подключение зарубежных организаций к Системе передачи финансовых сообщений Банка России)
- Макропруденциальные меры, направленные на девальютизацию балансов финансовых организаций
- Разъяснительная работа в части overcompliance
- Устранение барьеров для сотрудничества между российскими и зарубежными финансовыми институтами

Переход на расчеты в национальных валютах зависит от наличия ликвидных валютных и денежных рынков

Валюты, доступные на валютном рынке Московской биржи



Объем торгов юанем на российском биржевом рынке спот (млрд руб.)

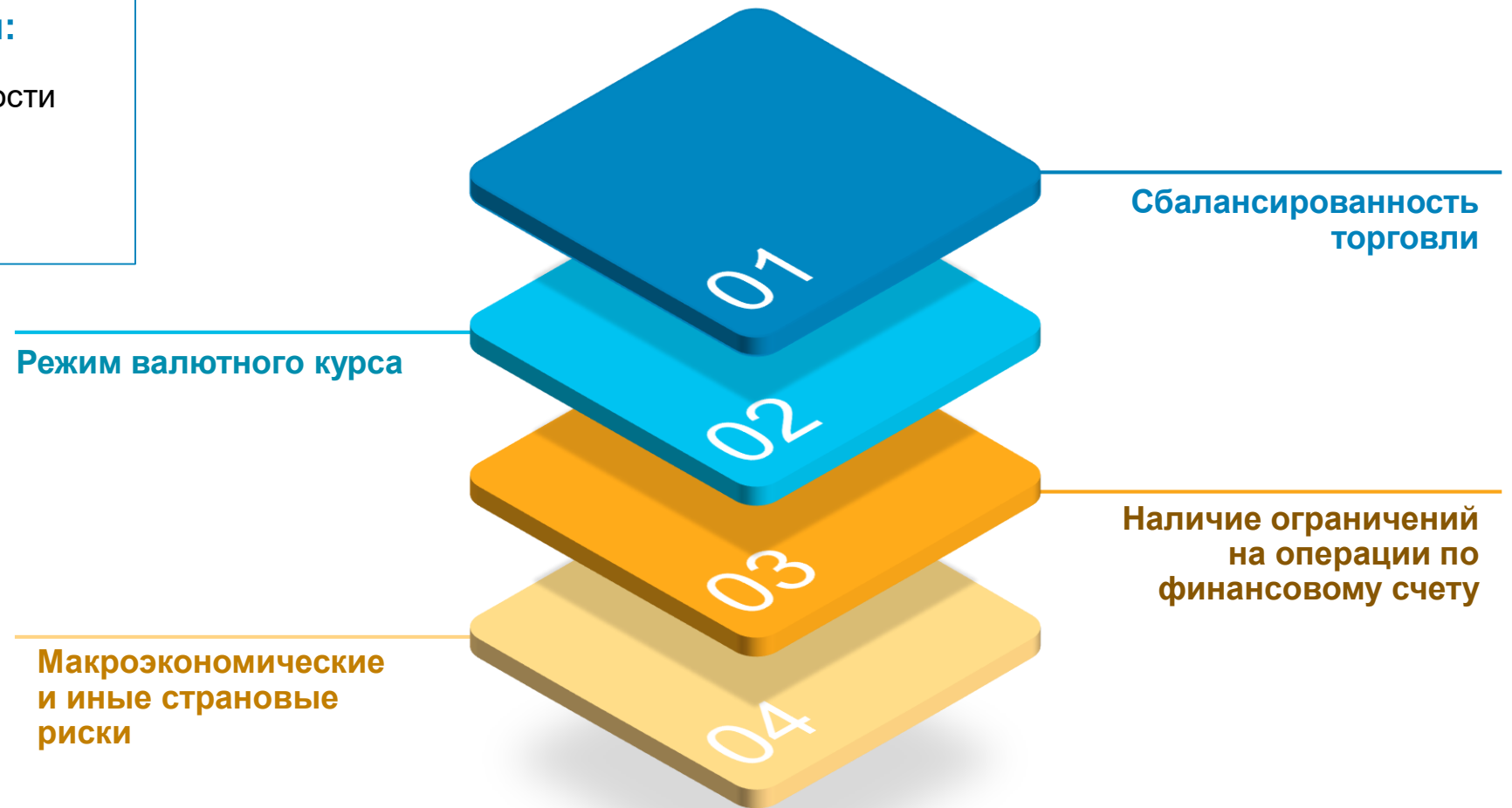


Банк России принимает участие в комплексной межведомственной работе по обеспечению организованного перехода на нац. валюты

Осуществляется координация:

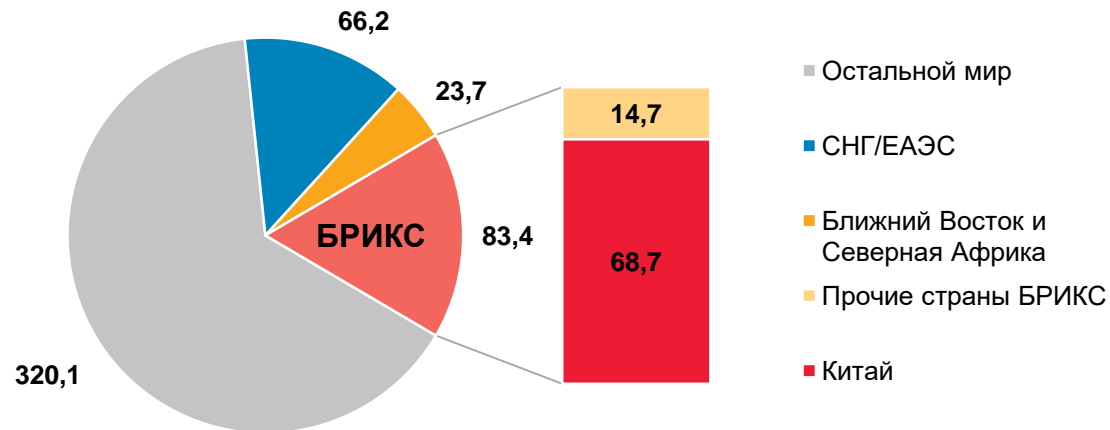
- внешнеэкономической деятельности
- финансового сектора
- регуляторов
- профильных ведомств

Ключевые ориентиры

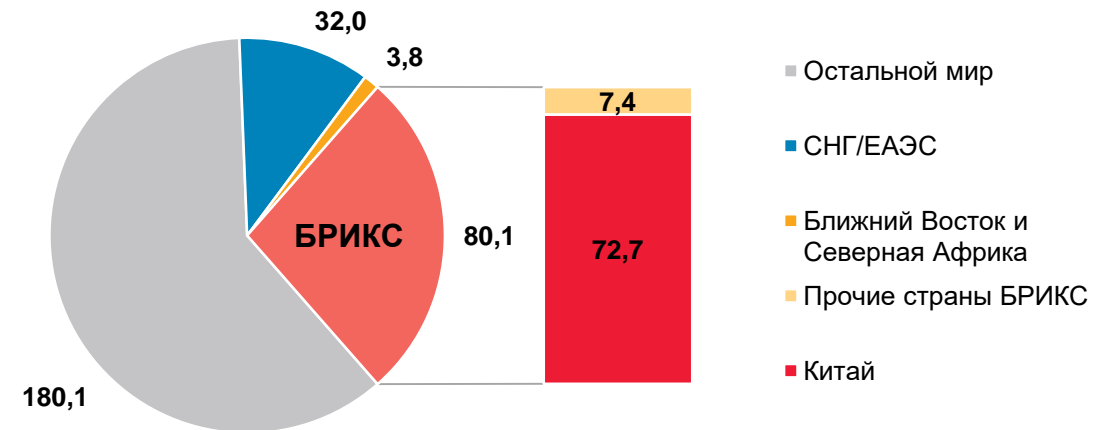


Страны СНГ / ЕАЭС, БРИКС, Ближнего Востока и Северной Африки – значимые торговые партнеры России (1)

Структура экспорта товаров, млрд долл. США



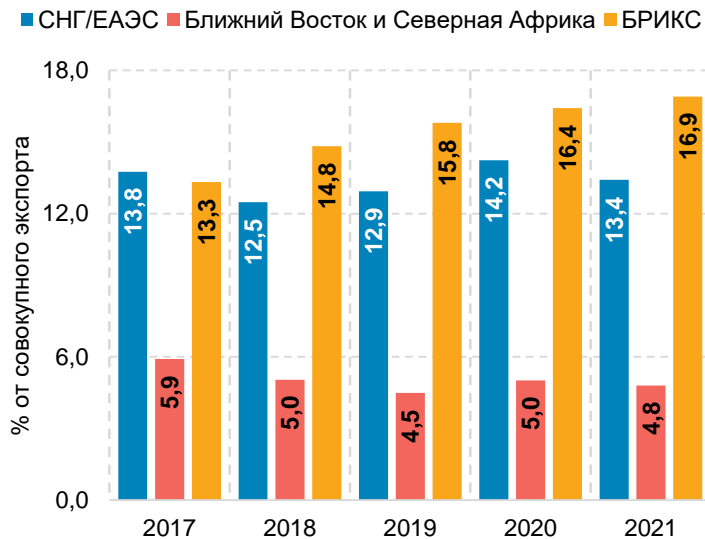
Структура импорта товаров, млрд долл. США





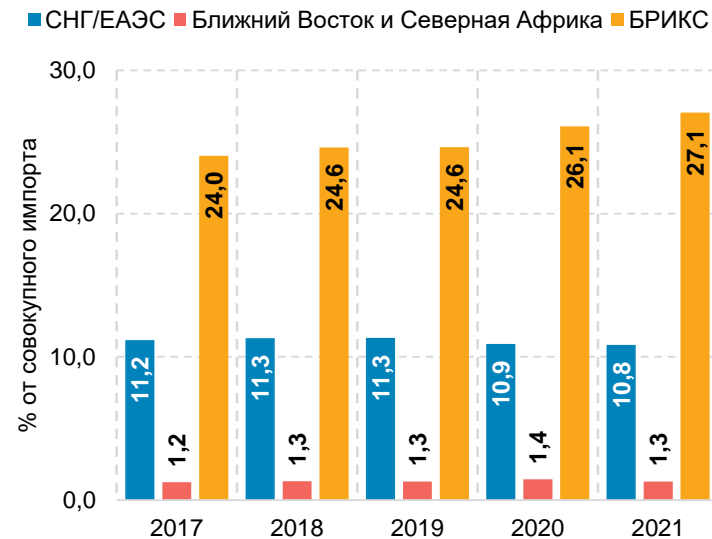
Страны СНГ / ЕАЭС, БРИКС, Ближнего Востока и Северной Африки – значимые торговые партнеры России (2)

Экспорт



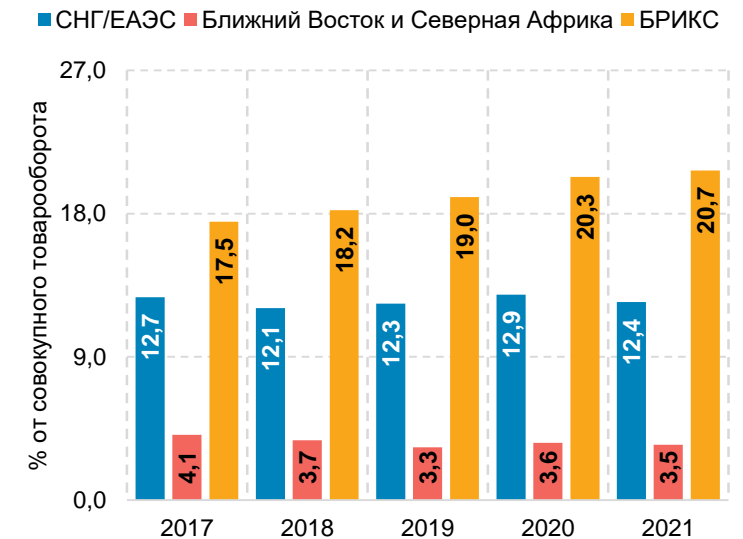
- **Совокупная доля стран СНГ/ЕАЭС, БРИКС и Ближнего Востока в экспорте России за 2017-2021 гг. выросла на 2,1% и в 2021 году составила 35,1%**
- Доли стран СНГ/ЕАЭС, БРИКС и Ближнего Востока составили 13,4%, 16,9%, 4,8% соответственно
- Доля Китая в группе стран БРИКС в среднем составила 83,8%

Импорт



- **Совокупная доля стран СНГ/ЕАЭС, БРИКС и Ближнего Востока в импорте России за 2017-2021 гг. выросла на 2,8% и в 2021 году составила 39,2%**
- Доли стран СНГ/ЕАЭС, БРИКС и Ближнего Востока составили 10,8%, 27,1%, 1,3% соответственно
- Доля Китая в группе стран БРИКС в среднем составила 89,2%

Товарооборот

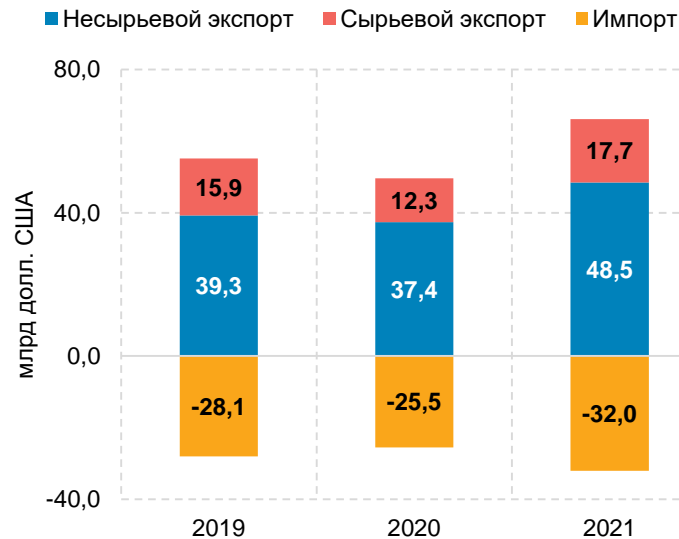


- **Совокупная доля стран СНГ/ЕАЭС, БРИКС и Ближнего Востока в товарообороте России за 2017-2021 гг. выросла на 2,3% и в 2021 году составила 36,6%**
- Доли стран СНГ/ЕАЭС, БРИКС и Ближнего Востока составили 12,4%, 20,7%, 3,5% соответственно
- Доля Китая в группе стран БРИКС в среднем составила 86,5%

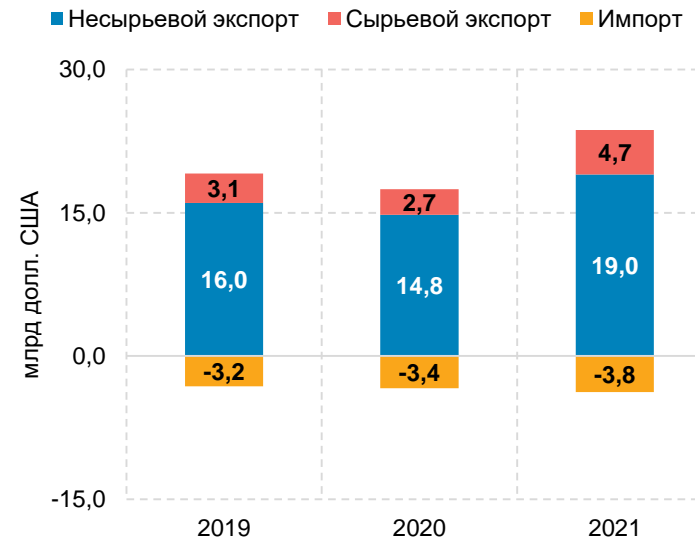


Профицит двусторонней торговли устойчив, возможно наращивание расчетов в российских рублях

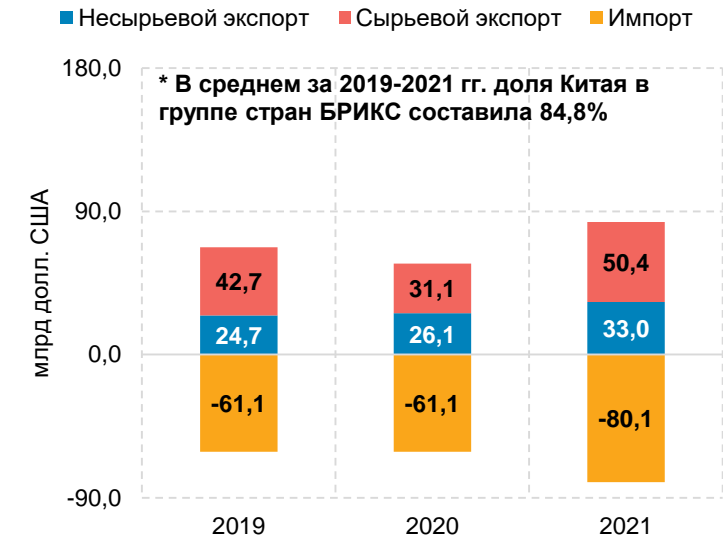
СНГ/ЕАЭС



Ближний Восток и Северная Африка



БРИКС



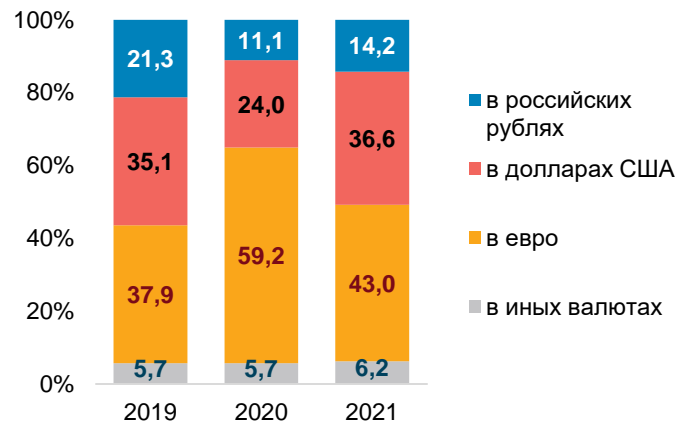
- С 2019 по 2021 гг. **российский экспорт** в страны СНГ/ЕАЭС **вырос на 20,0%**
- С 2019 по 2021 гг. **российский импорт** из стран СНГ/ЕАЭС **вырос на 13,9%**
- **Сбалансированная часть торговли** со странами СНГ/ЕАЭС в среднем за 2019 – 2021 гг. **равна 28,5** млрд долл. США

- С 2019 по 2021 гг. **российский экспорт** в страны Ближнего Востока и Северной Африки **вырос на 23,9%**
- С 2019 по 2021 гг. **российский импорт** из стран Ближнего Востока и Северной Африки **вырос на 18,8%**
- **Сбалансированная часть торговли** со странами Ближнего Востока и Северной Африки в среднем за 2019 – 2021 гг. **равна 3,4** млрд долл. США

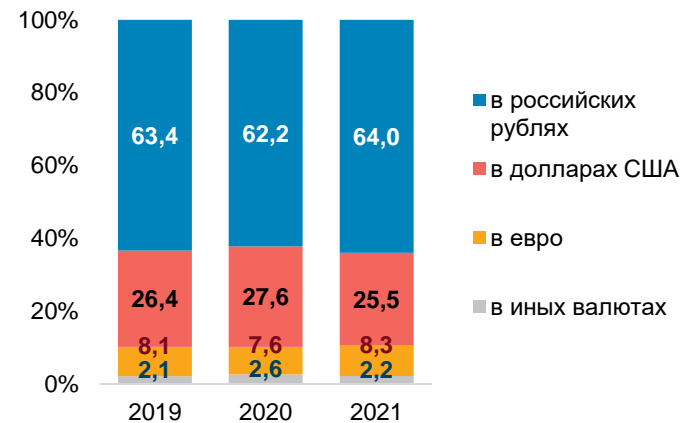
- С 2019 по 2021 гг. **российский экспорт** в страны БРИКС **вырос на 23,8%**
- С 2019 по 2021 гг. **российский импорт** из стран БРИКС **вырос на 31,1%**
- **Сбалансированная часть торговли** со странами БРИКС в среднем за 2019 – 2021 гг. **равна 67,4** млрд долл. США

Доля российского рубля в двусторонних расчетах со странами ЕАЭС и СНГ – стабильно высокая, необходимая инфраструктура создана

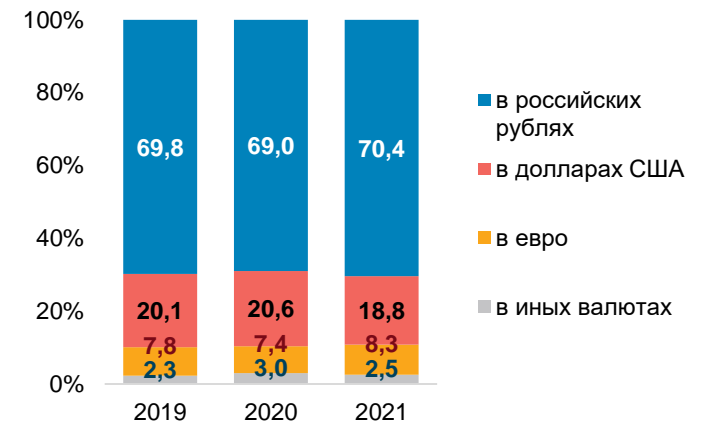
Экспорт в страны БРИКС, %



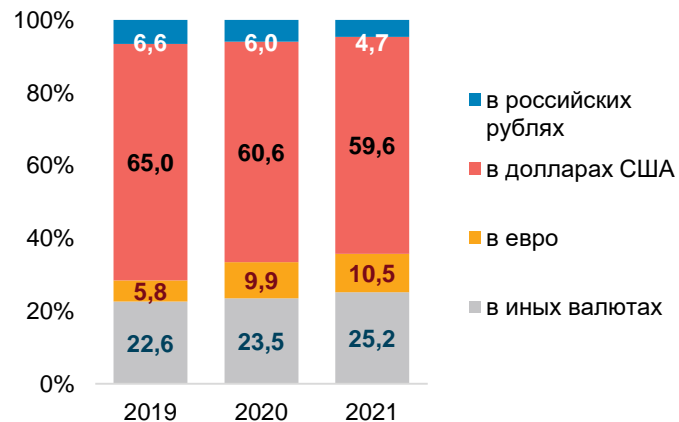
Экспорт в страны СНГ, %



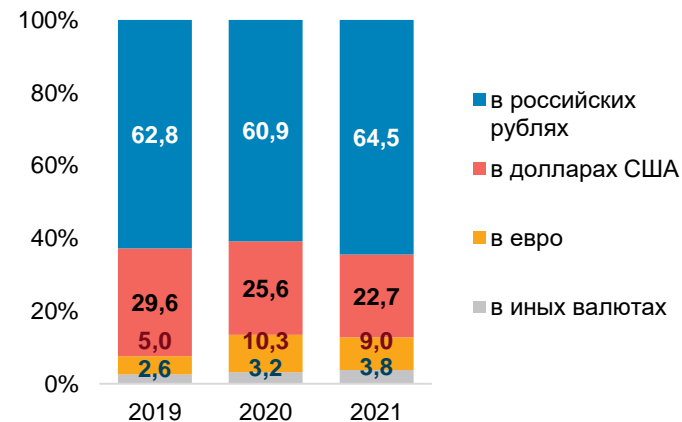
Экспорт в страны ЕАЭС, %



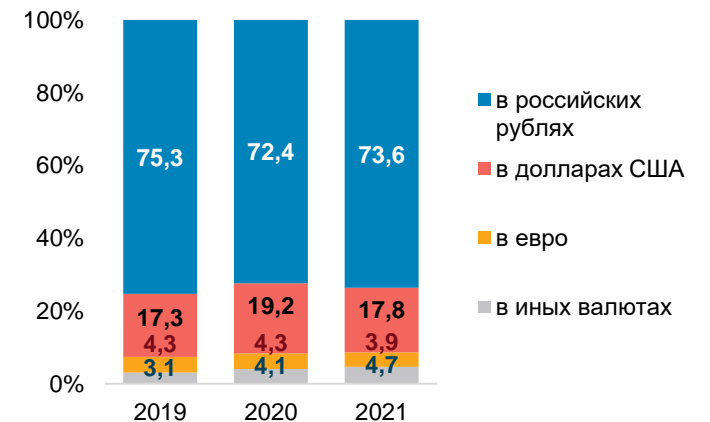
Импорт из стран БРИКС, %



Импорт из стран СНГ, %



Импорт из стран ЕАЭС, %





Банк России

Департамент международного сотрудничества

ул. Неглинная, д.12, Москва, 107016



Приложение

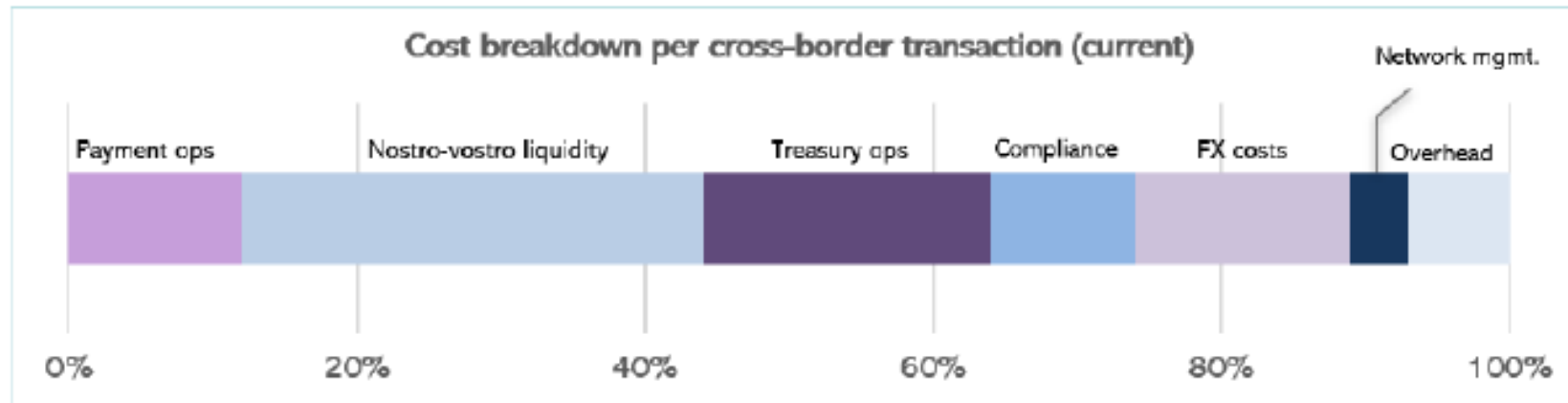


Figure 5 - Cost Breakdown per Cross-border Transaction (Current State)