



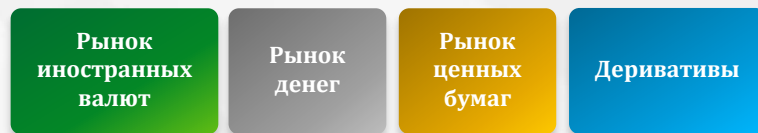
РЫНОК ВАЛЮТ

KASE

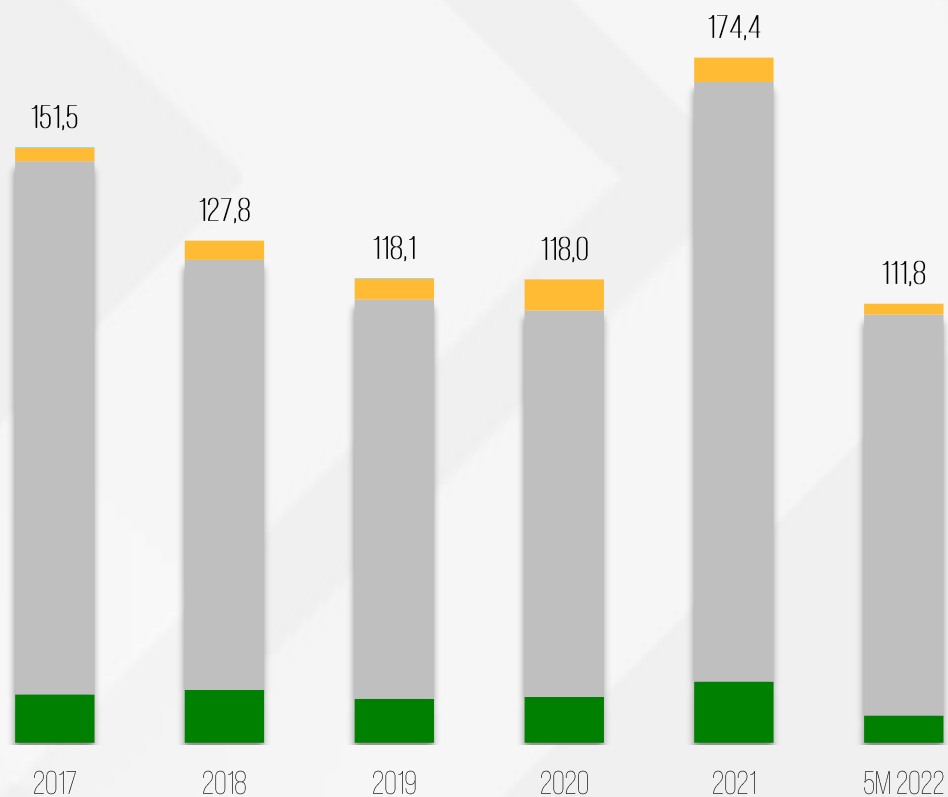
Ереван

Июнь 2022





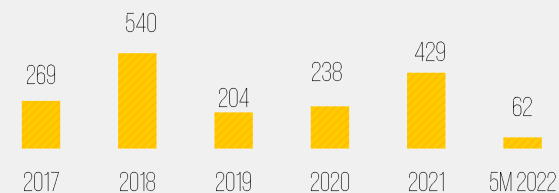
Динамика объема торгов по секторам, трлн *KZT*



ИСТОЧНИК: KASE

млрд *KZT*

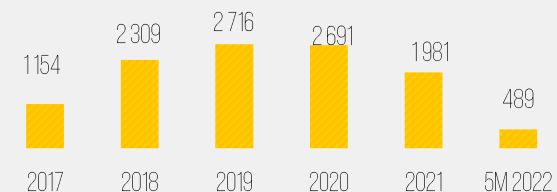
Рынок акций



2021 +80,0%
2020 +17,0%
2019 -62%
2018 X
2017 +7,7%

млрд *KZT*

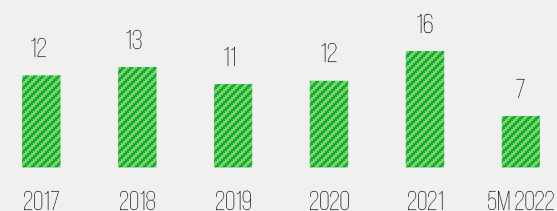
Рынок корпоративных облигаций



2021 -26%
2020 -1%
2019 +18%
2018 X
2017 +127%

трлн *KZT*


Рынок иностранных валют



2021 +34%
2020 +4%
2019 -17%
2018 +9%
2017 +18%

трлн *KZT*

Рынок денег



2021 +55%
2020 -3%
2019 -7%
2018 -19%
2017 +64%

+91%

объем торгов

с 58,5 до
111,8 трлн тенге

x2,4

объем торгов
на вторичном рынке ГЦБс 414,3 до
975,5 млрд тенге

+32%

объем торгов
на вторичном рынке корп. облигацийс 324,6 до
427,2 млрд тенге

+27%

объем торгов на рынке
иностраных валютс 5,4 до
6,9 трлн тенгеТренды
рынка5M2022 к
5M2021

-28%

снижение
Индекса KASE
с 3 675,28 до
2 661,53 пунктов

-26%

капитализация
рынка акцийс 28,8 до
21,2 трлн тенге

+136 ТЫС.

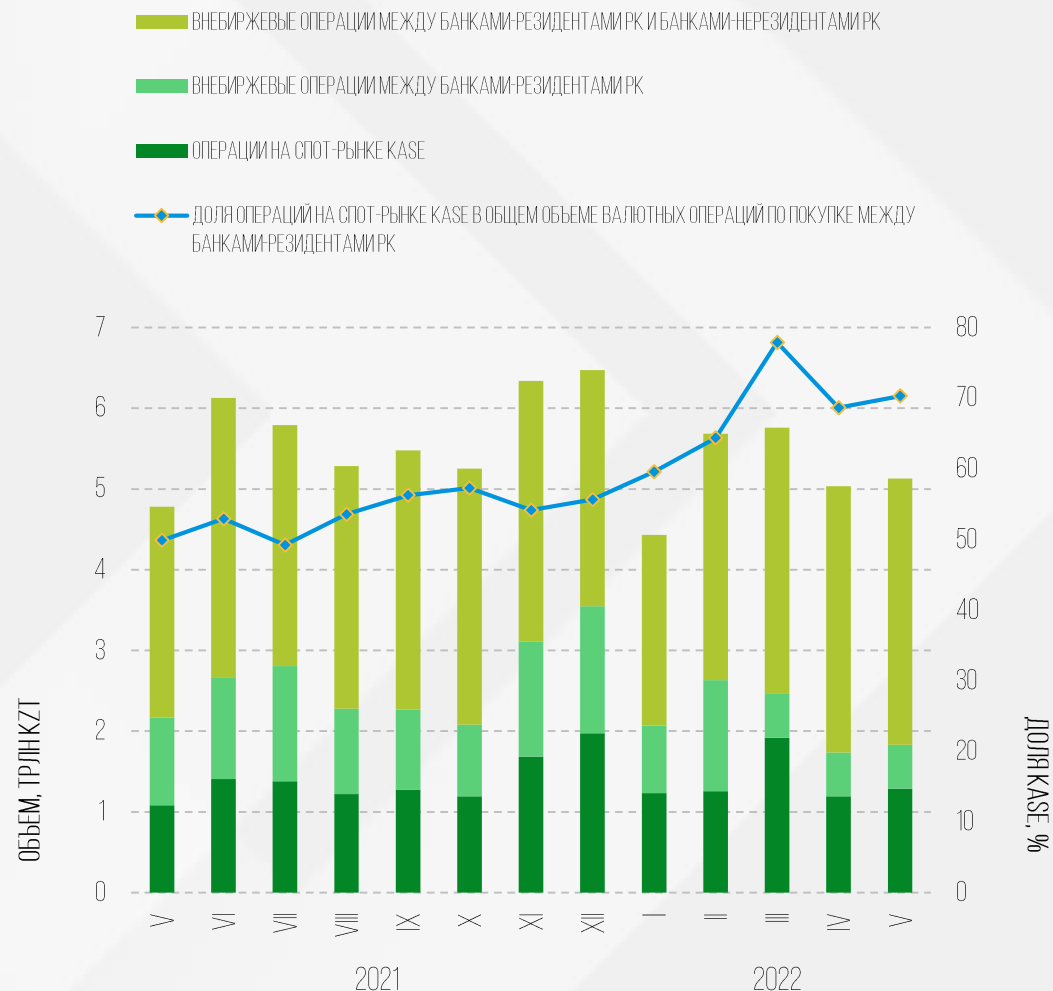
новых счетов, открытых
физическими лицами
на 01.06.22
345 тыс. счетов в ЦД

+19 НОВЫХ

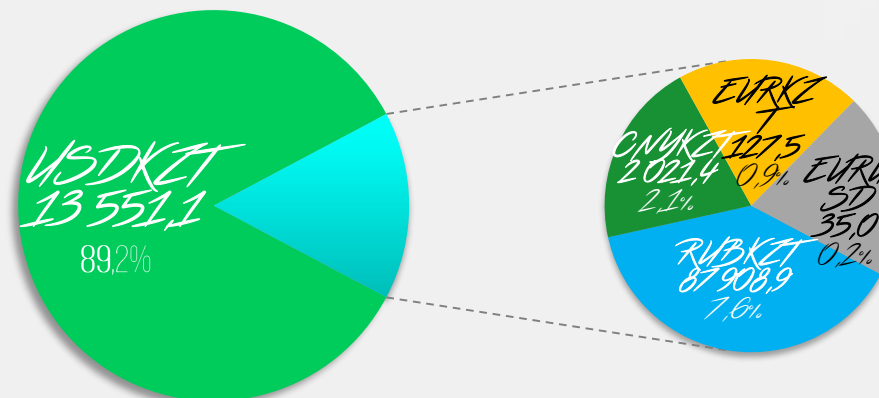
инструментов
в официальном списке

Иностранные валюты (1/2)

Соотношение биржевых и внебиржевых валютных операций

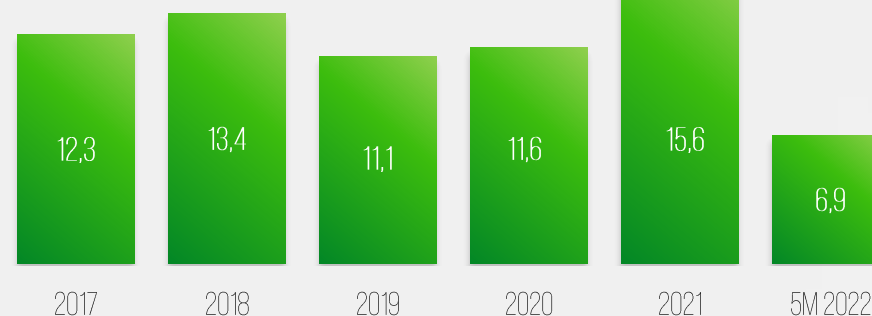


Структура биржевого рынка за 5М 2022 года в объеме торгов. Объем в млн единиц валюты



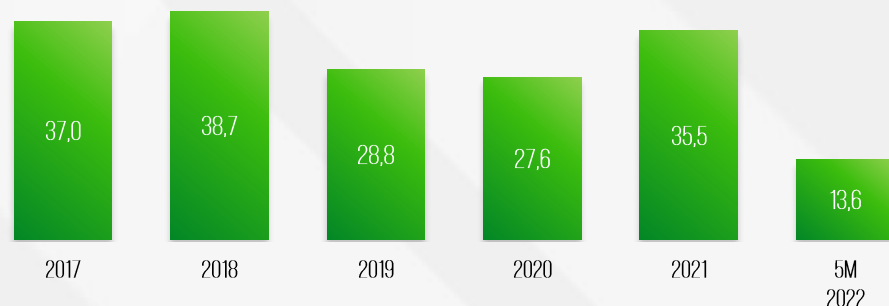
Примечание: доли рассчитаны от объема торгов в KZT

Объем торгов на спот-рынке, трлн KZT



Иностранные валюты (2/2)

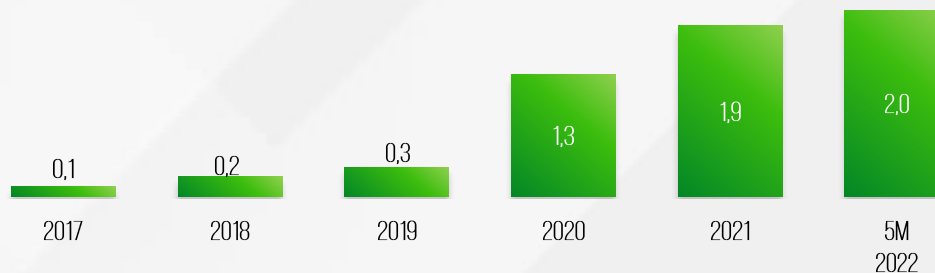
Объем торгов, млрд *USD*



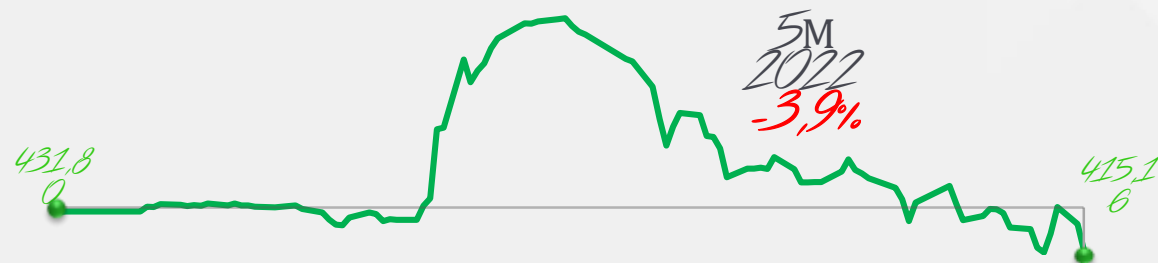
Объем торгов, млрд *RUB*



Объем торгов, млрд *CNY*




Динамика курса *USD/KZT*

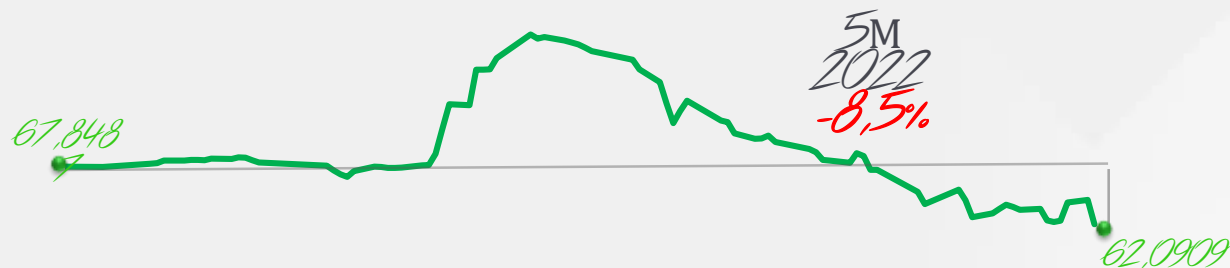


Примечание: ДИНАМИКА КУРСА USD/KZT НА ОСНОВЕ СРЕДНЕВЗВЕШЕННОГО КУРСА ПО ИТОГАМ ТОРГОВОГО ДНЯ

Динамика курса *RUB/KZT*

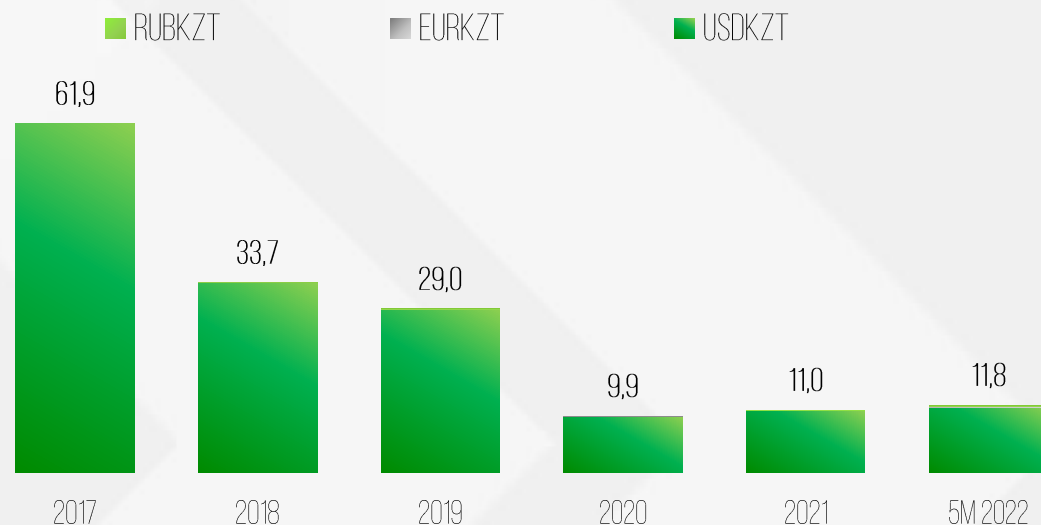


Динамика курса *CNY/KZT*



Рынок операций валютного свопа

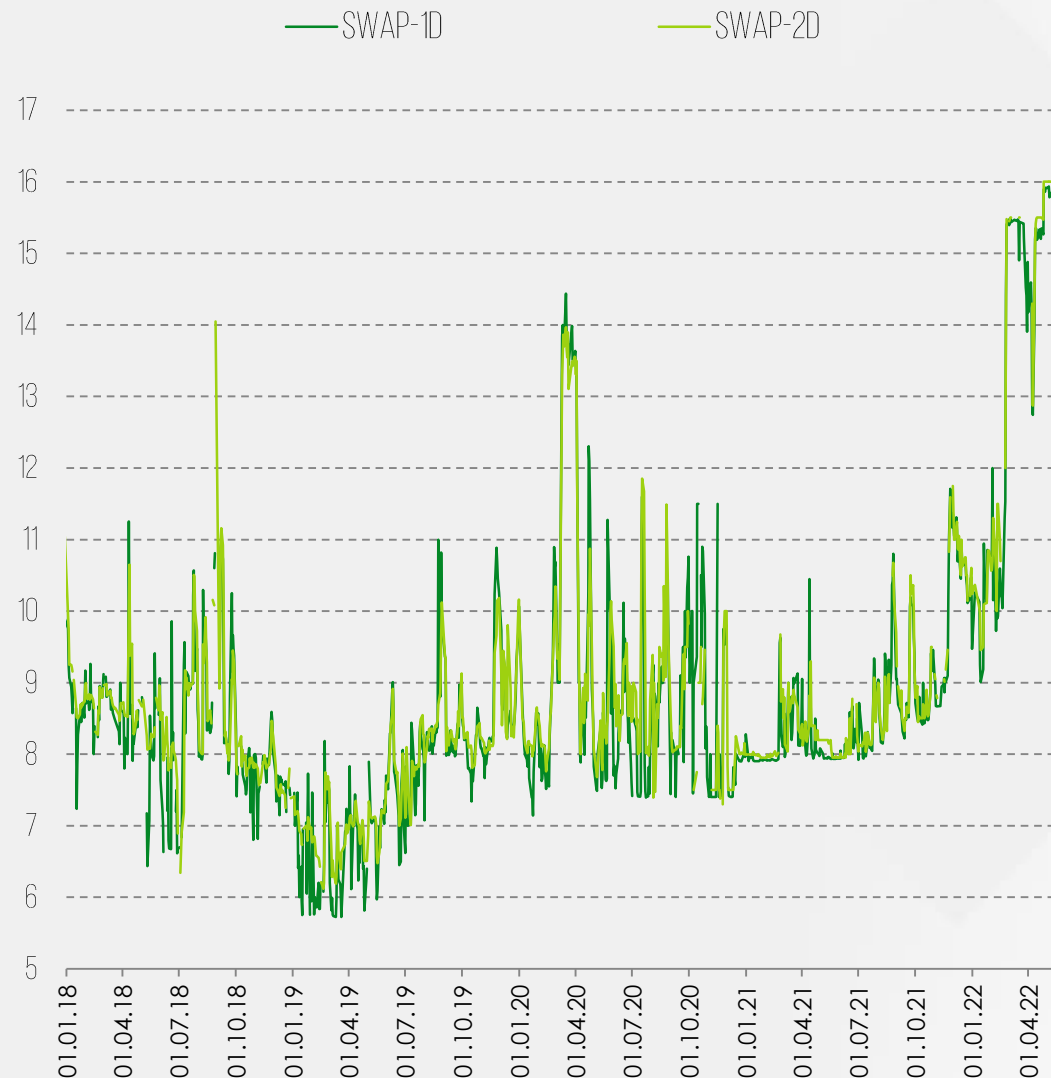
Объем торгов, трлн *KZT*



Инструменты рынка операций валютного свопа
(объем за 5M 2022 / доля):

- USDKZT_0_001 (9 172,0 МЛРД KZT / 77,43 %)
- USDKZT_0_002 (2 266,1 МЛРД KZT / 19,13 %)
- USDKZT_0_01W (32,0 МЛРД KZT / 0,27 %)
- USDKZT_0_01M (152,3 МЛРД KZT / 1,29 %)
- RUBKZT_0_001 (26,2 МЛРД KZT / 0,22 %)
- RUBKZT_0_002 (38,7 МЛРД KZT / 0,33 %)
- EURKZT_0_001 (127,6 МЛРД KZT / 1,08 %)
- EURKZT_1_001 (30,8 МЛРД KZT / 0,26 %)

Индикаторы своп-рынка, % годовых



Спасибо за внимание!

Республика Казахстан, 050040
г. Алматы, ул. Байзакова, 280
Северная башня
Многофункционального комплекса
"Almaty Towers" 8-й этаж
Тел.: +7 (727) 237 53 20
e-mail: customers@kase.kz
www.kase.kz

FAQ

