



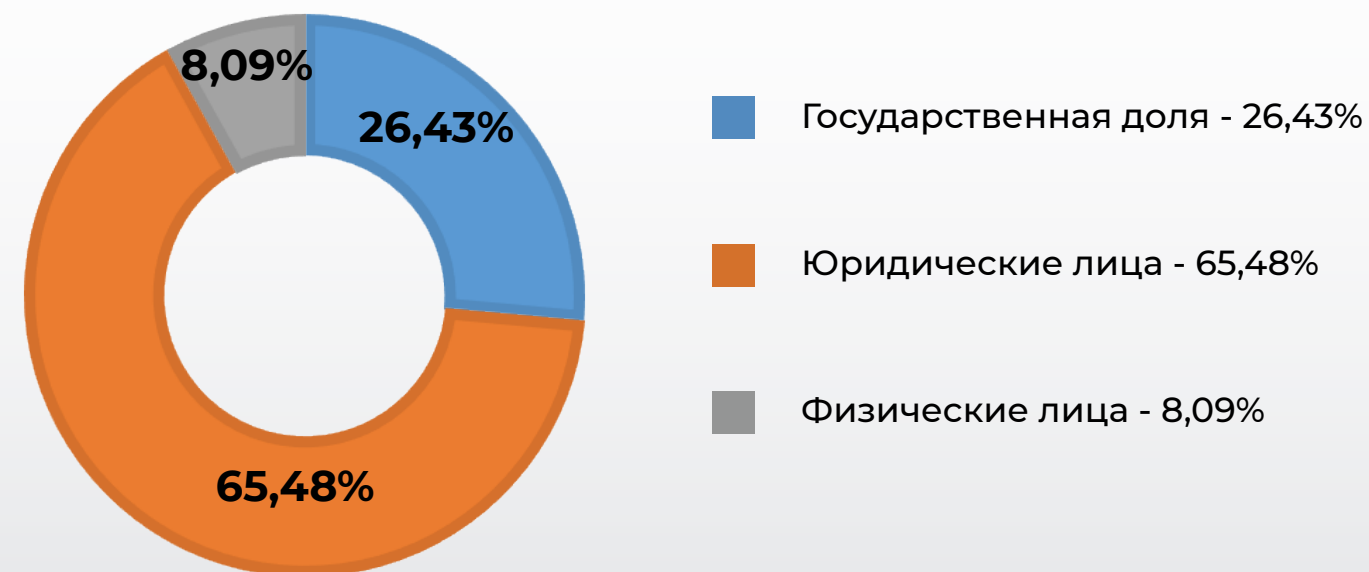
IV МЕЖДУНАРОДНАЯ КОНФЕРЕНЦИЯ **«Рынок капитала Республики Узбекистан»** **08 сентября 2022, Ташкент**

Заместитель председателя правления АО «УзРТСБ»
по стратегическому развитию, финансам
и корпоративному управлению
Кристина Прокудина

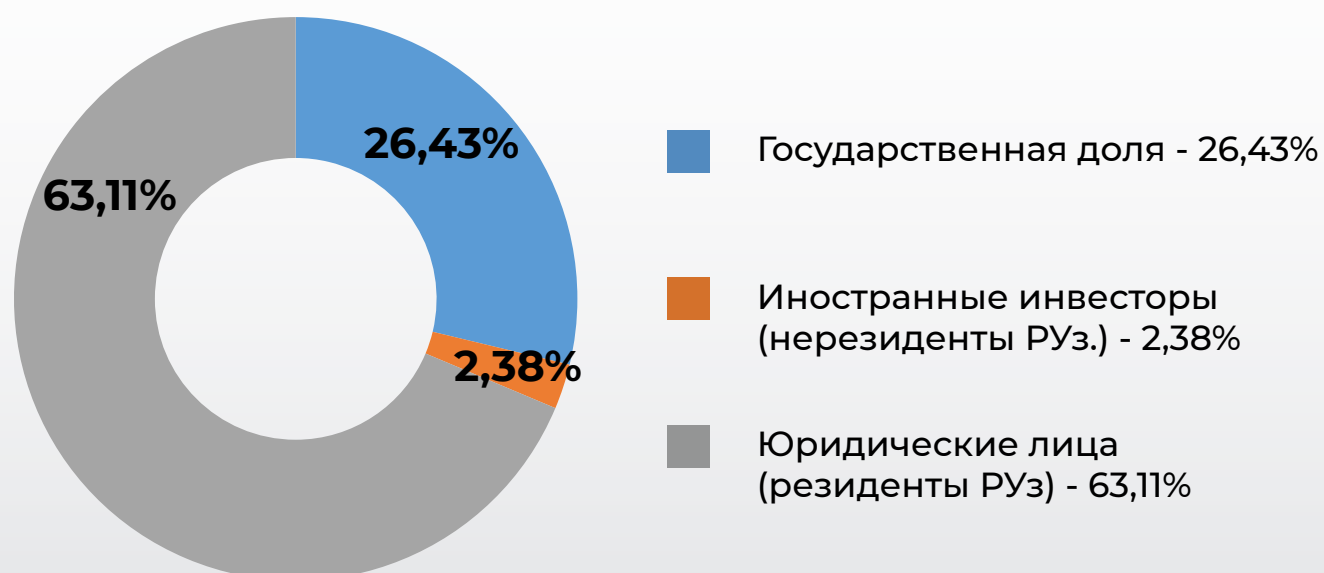
УСТАВНЫЙ КАПИТАЛ
Акционерного общества
«Узбекская республиканская товарно-сырьевая биржа»

Размер уставного капитала	Количество акций	Номинальная стоимость
47 223 804 600 сум	74 958 420 штук	630 сум

СТРУКТУРА АКЦИОНЕРНОГО КАПИТАЛА
(по состоянию на 24.06.2022г.)



Структура юридических лиц
(91,91% от уставного капитала)



Структура физических лиц
(8,09% от уставного капитала)



Наименование биржевого тикера: **URTS**

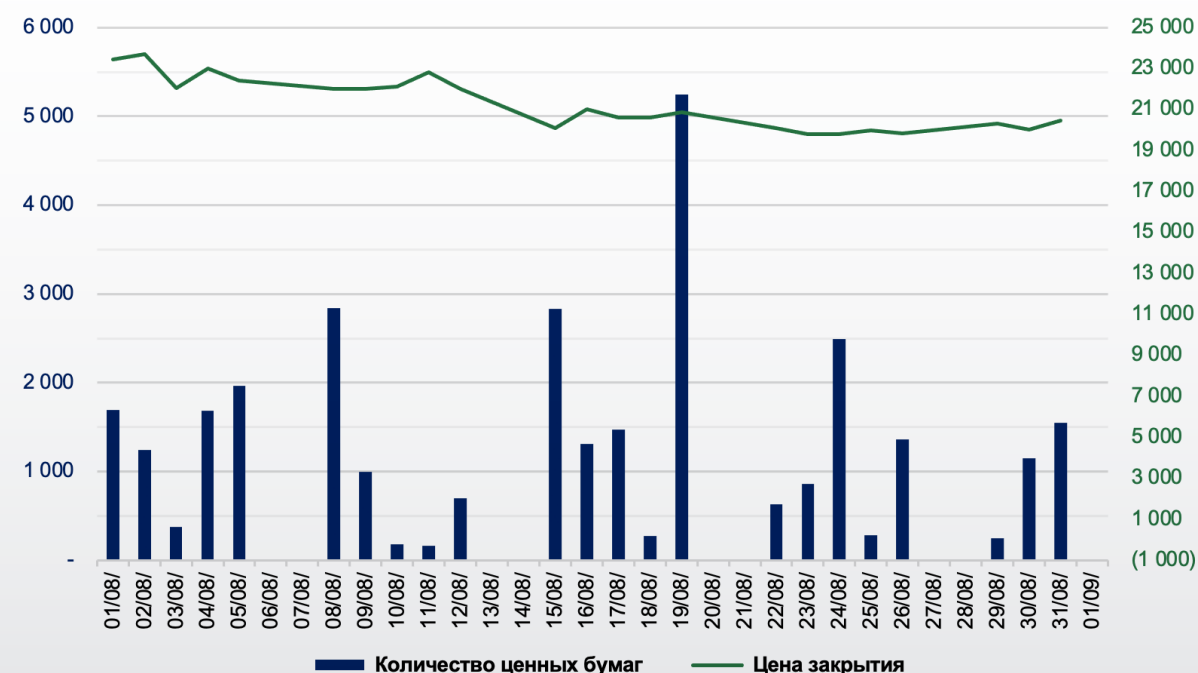
Уровень ликвидности: **Высоликвидные**

Класс категории: **«Премиум»**

График – 240 дней (с января 2022 года)



График – 30 дней (с августа 2022 года)



Общая сумма сделок
с акциями (тыс. сум)

2020 год	7 339 814,5
2021 год	26 053 724,1
янв.-авг. 2022 года	10 853 524,8

Общее количество акций
в обращении (шт.)

2020 год	767 415
2021 год	1 826 873
янв.-авг. 2022 года	469 864

Минимальная цена закрытия
за 1 акцию (сум)

2020 год	5 000
2021 год	7 990
янв.-авг. 2022 года	18 750

Максимальная цена закрытия
за 1 акцию (сум)

2020 год	21 600
2021 год	30 899
янв.-авг. 2022 года	28 500

Рейтинг эмитентов



Структура доходов за период с 2020 г. по 2021 г.

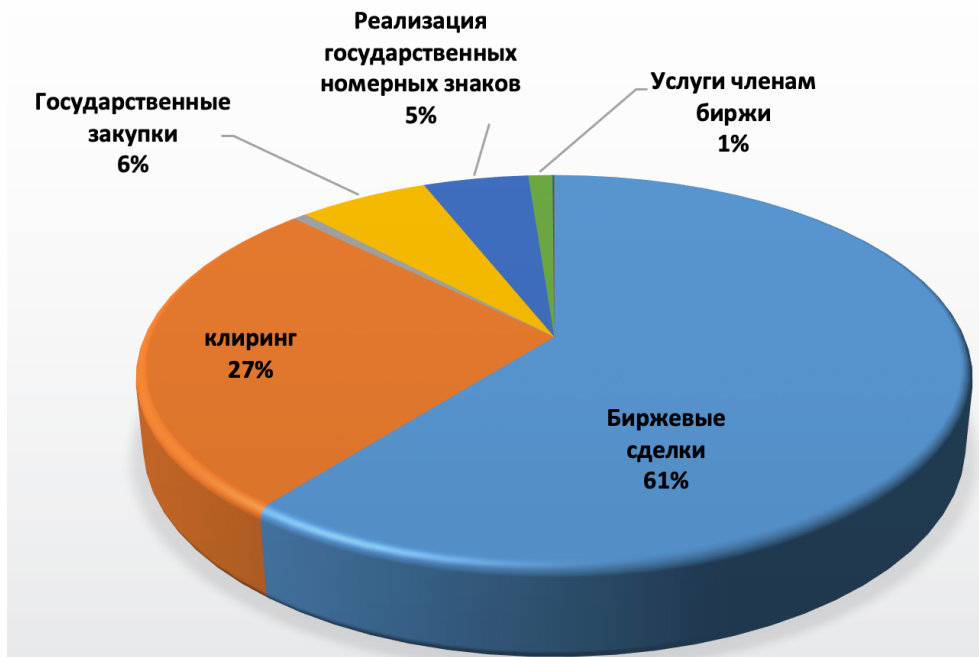
тыс. сум

Статья доходов	% в общих доходах	2021 год	2020 год
Биржевые сделки	60,67%	178 884 634	108 247 169
Клиринг	26,68%	78 656 256	49 487 903
ВЯТ	0,62%	1 831 289	2 486 561
Государственные закупки	6,01%	17 722 698	8 616 240
Реализация государственных номерных знаков	4,83%	14 256 260	11 531 862
Услуги членам биржи	1,11%	3 276 199	2 526 881
Информационно-аналитические материалы	0,03%	84 219	43 310
Реализация мобильных номеров	0,05%	155 685	11 370
Итого	100,00%	294 867 240	182 951 295

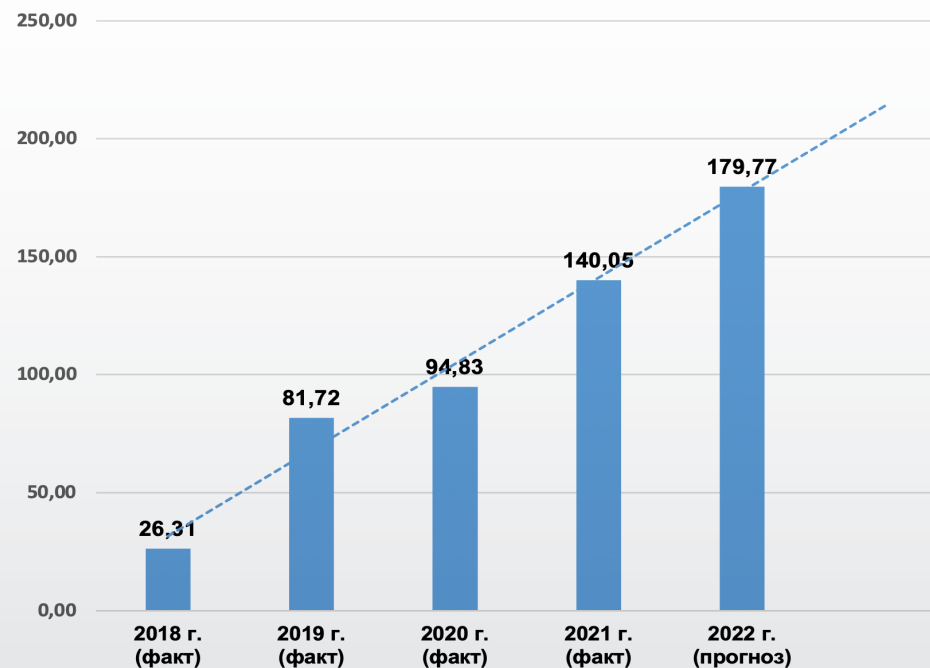
тыс. сум

Направление деятельности	2021 год		2020 год	
	сумма	% в общих доходах	сумма	% в общих доходах
Биржевая торговля	257 540 890	88,35%	157 735 072	87,45%
Электронная коммерция	33 965 932	11,65%	22 646 033	12,55%
Всего доходов	291 506 822	100%	180 381 105	100%

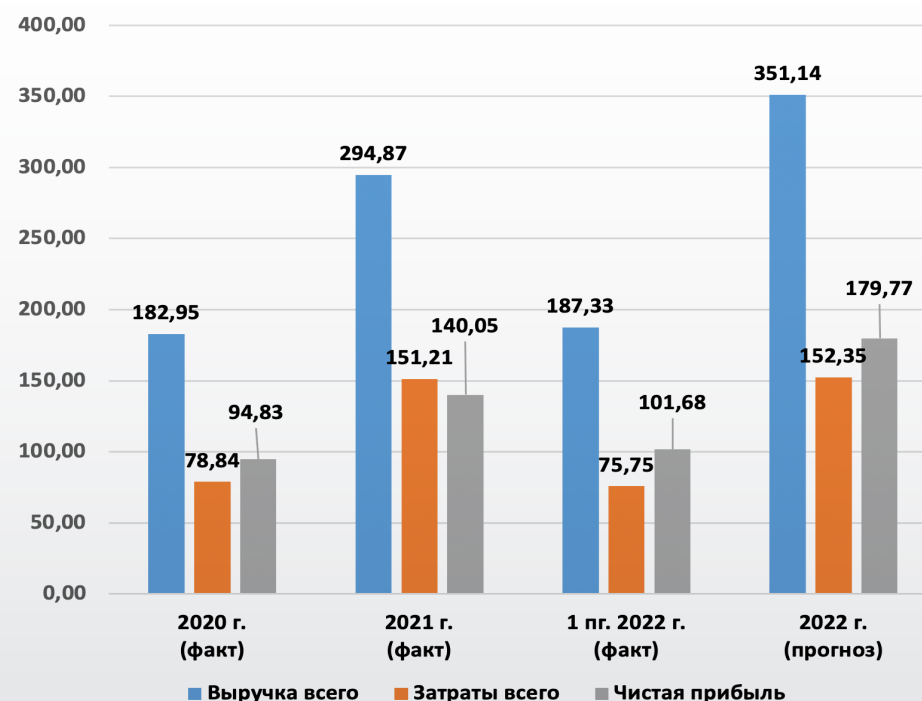
Структура доходов за 2021 г.



Динамика изменения чистой прибыли АО «УзРТСБ» за период с 2018 по 2022 гг.



Финансовые результаты за период с 2020 г. по 2022 г.



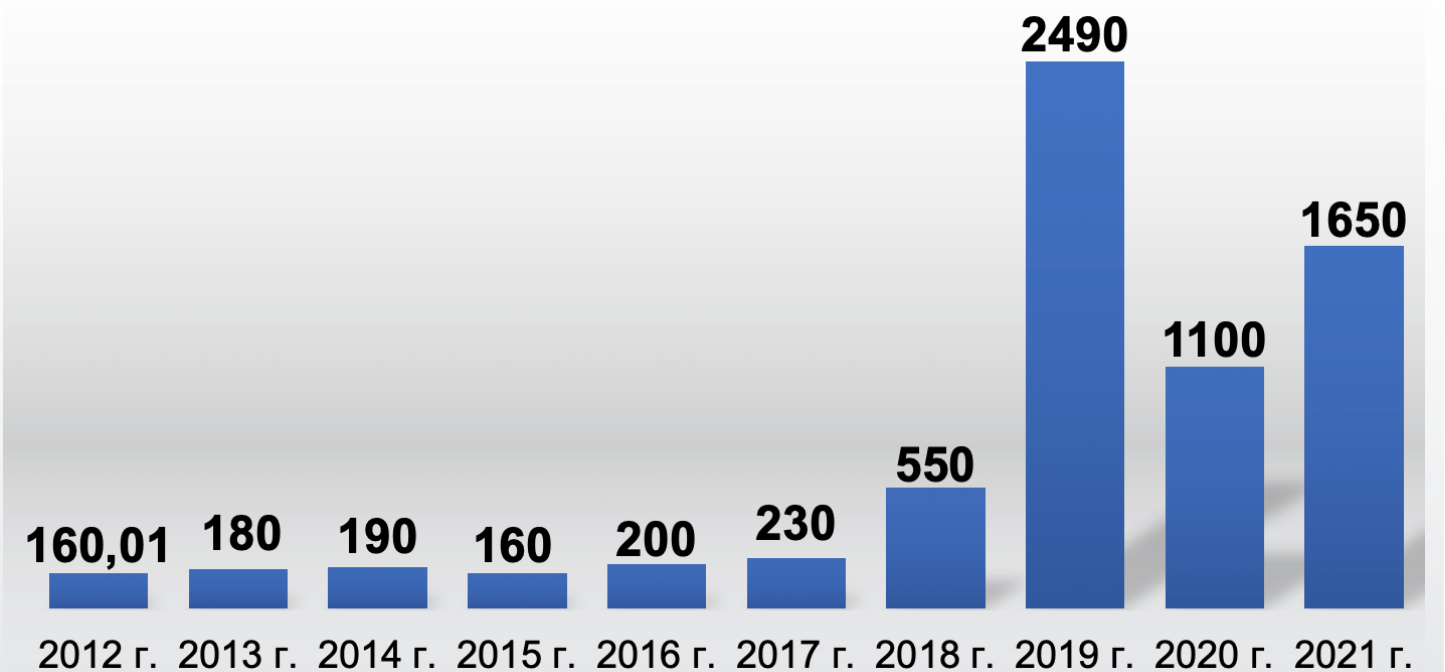
СТРУКТУРА ДОХОДОВ по итогам 1 полугодия 2022 года



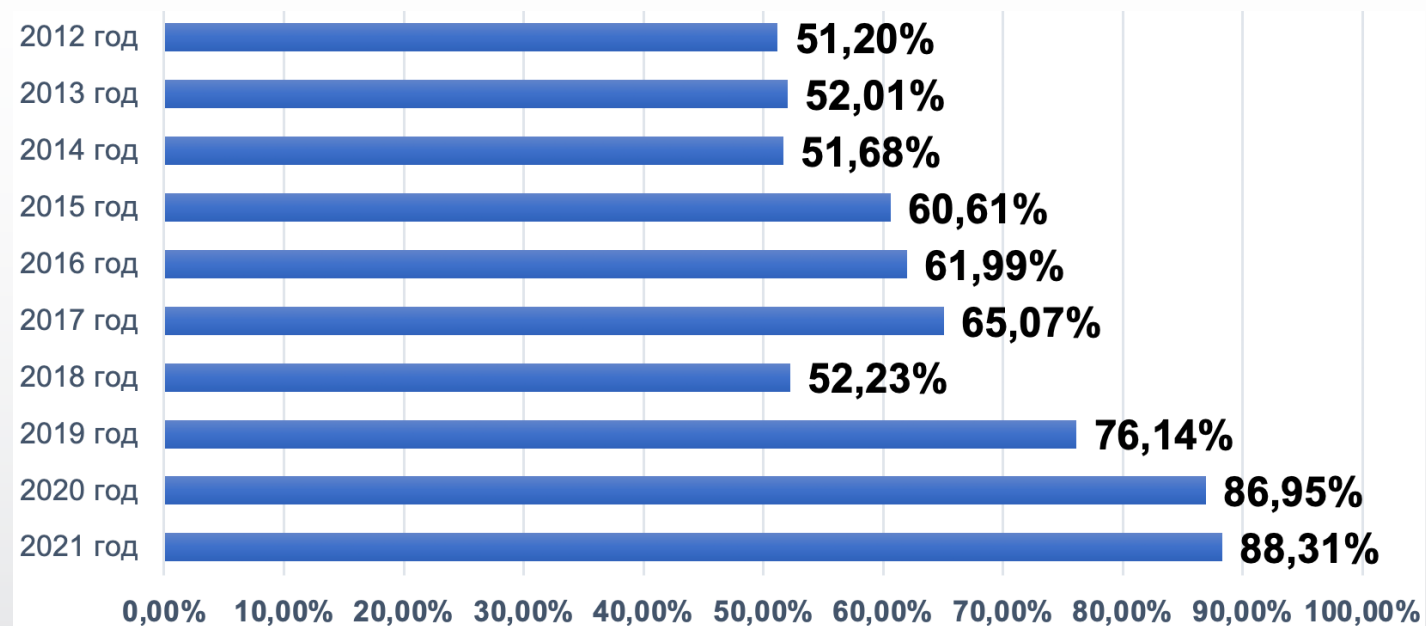
Сведения о начисленных дивидендах АО "УзРТСБ" за период с 2012 года по 2021 год

Выплата дивидендов за период	Дивиденд на 1 простую акцию (сум)	Процент доходности к номинальной стоимости 1 акции	% чистой прибыли, направленной на выплату дивидендов	Сумма чистой прибыли, направленной на выплату дивидендов	Кол-во акций в обращении
2021 год	1650	261,90	88,31%	123 681 393 000,00	74 958 420
2020 год	1100	174,60	86,95%	82 454 262 000,00	74 958 420
2019 год	2490	395,24	76,14%	62 215 488 600,00	24 986 140
2018 год	550	87,30	52,23%	13 742 377 000,00	24 986 140
2017 год	230	36,51	65,07%	5 746 812 200,00	24 986 140
2016 год	200	31,75	61,99%	4 997 228 000,00	24 986 140
2015 год	160	25,39	60,61%	3 997 782 400,00	24 986 140
2014 год	190	39,18	51,68%	4 747 366 600,00	24 986 140
2013 год	180	52,17	52,01%	4 497 505 200,00	24 986 140
2012 год	160	46,38	51,20%	3 998 212 100,00	24 986 140

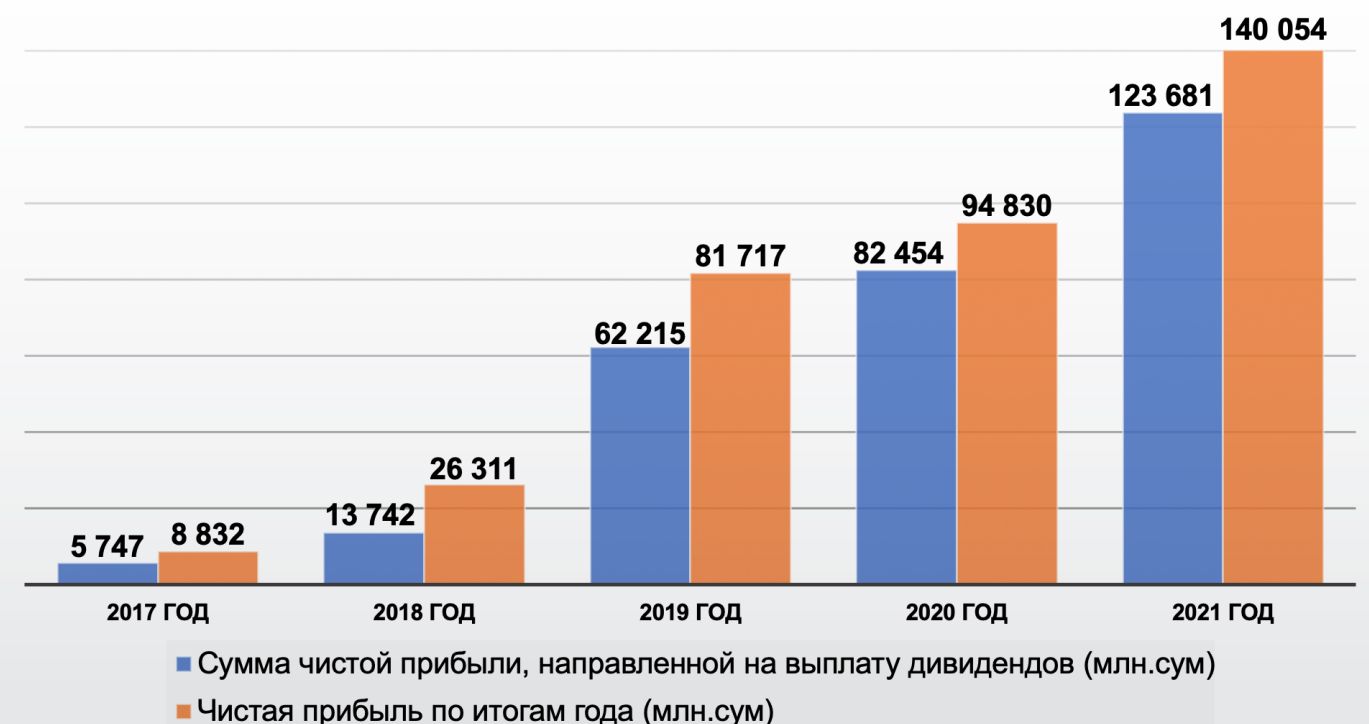
Дивиденд на 1 простую акцию (сум)



Процент чистой прибыли, направленной на выплату дивидендов



Сумма чистой прибыли, направленной на выплату дивидендов (млн.сум)



СЕРТИФИКАТ

CERT 
International



Орган по сертификации «CERT INTERNATIONAL» s.r.o., основываясь на результатах аудита, проведенного в соответствии с процедурами сертификации, подтверждает, что система менеджмента организации:

АО «Узбекская республиканская товарно-сырьевая биржа»

Республика Узбекистан, 100022, г. Ташкент,
Яккасарайский р-н, ул. Бабура, 77

в области:

Организация и проведение биржевых торгов,
электронных государственных закупок и электронной коммерции

соответствует требованиям стандарта:

ISO 9001:2015

Сертификат №: QMS-0119/B
Заказ №: 953/04
Действителен с: 13.03.2020
Действителен до: 12.03.2023
(при условии прохождения ежегодных наблюдательных аудитов)


Руководитель
Органа по сертификации
13.03.2020

Статус сертификата может быть уточнен через запрос в Орган по сертификации CERT International s.r.o.
ID 47173211, Račianska 66, 831 02 Bratislava-Nové Mesto, Slovakia.
Tel.: +421233046975, www.certin.org, info@certin.org

СЕРТИФИКАТ

CERT 
International



Орган по сертификации «CERT INTERNATIONAL» s.r.o., основываясь на результатах аудита, проведенного в соответствии с процедурами сертификации, подтверждает, что система менеджмента противодействия коррупции организации:

Центральный аппарат АО «Узбекская республиканская товарно-сырьевая биржа»

Республика Узбекистан, 100090, г. Ташкент,
Яккасарайский р-н, ул. Бабура, 77

в области:

Организация и проведение биржевых торгов,
электронных государственных закупок и электронной коммерции

соответствует требованиям стандарта:

ISO 37001:2016

Сертификат №: ABMS-0445/A
Заказ №: 1314/01
Действителен с: 23.03.2021
Действителен до: 22.03.2024
(при условии прохождения ежегодных наблюдательных аудитов)


Руководитель
Органа по сертификации
23.03.2021

Статус сертификата может быть уточнен через запрос в Орган по сертификации CERT International s.r.o.
ID 47173211, Račianska 66, 831 02 Bratislava-Nové Mesto, Slovakia.
Tel.: +421233046975, www.certin.org, info@certin.org

Действующие электронные системы

- 6 торговых платформ
- 18 веб-сайтов
- 5 клиринговых систем
- 1 платежная система
- 26 вспомогательных модулей
- Центр обработки данных
- Сетевая инфраструктура
- IP телефония
- 12 обменов информации
- 6 мобильных приложений

Торговые платформы

- Биржевые торги
- Государственные закупки
- Автономера
- Мобильные номера
- Портал логистики
- Выставочно - ярмарочная торговля
- Обеспечена непрерывное функционирование платформ путём постоянного сопровождения

IT подразделения и кадры

- Отдел разработки (14)
- 16 программистов
- 2 инженера сети
- 1 администратор базы данных
- Отдел IT-сопровождения (11)
- 4 аналитика
- 1 веб дизайнер
- 1 техник по компьютеру

Разработка и совершенствование электронных систем

Внедрено 9 электронных систем

- Единая электронная система закупок **xarid.uzex.uz**
- Электронные тендеры **etender.uzex.uz**
- Платежная система **Uzex Money**
- Отраслевые электронные платформы **charm.uzex.uz**, **ipak.uzex.uz**, **agro.uzex.uz**
- Новая система биржевых торгов **spot.uzex.uz**
- Портал логистики **e-logistika.uzex.uz**
- Электронная торговая система B2B **yarmarka.uzex.uz**

Модернизация IT-инфраструктуры

- Приобретено и установлено **13 серверных устройств** для хранения данных увеличена с **12 ТБ до 60 ТБ** для резервного копирования данных - с **28 ТБ до 128 ТБ**
- Установлено современное коммуникационное оборудование
- Прокладка отдельной оптической сети
- увеличение пропускной способности сети с **1 Гбит/с до 20 Гбит/с**

Информационная безопасность

- Приобретена и установлена система **Firewall** Обещана информационная безопасность на сетевом уровне пресечено более **20 тыс.** попыток кибератак за месяц
- Осуществлена подписка к «глобальной системе предотвращения вторжений **Cisco Firewall**». Блокированы IP-адреса, занесенные в **черный список**
- Установлен сертификат **HTTPS** Обеспечена передача и получение данных в зашифрованном виде

Предстоящая работа в направлении информационных технологий

- Внедрение практики участия в торгах без электронной цифровой подписи (с использованием мобильного оборудования) через мобильные приложения;
- Создание возможности отслеживать средние цены на товары и услуги в электронной системе в режиме онлайн;
- Разработка и внедрения **платформ-симуляторов** электронной системы государственных закупок и биржевых торгов;
- Изучение международного опыта ведущих бирж и IT компаний. Участие в международных конференциях.

Инвестиции в информационные технологии

- Резервный центр обработки данных**
- Для обеспечения безопасности информации хранящейся в Центре данных требуется создать Резервный центр обработки данных.
- Затраты до **70 млрд.** сумов.

- Лицензии на использование программного обеспечения**
- Для использования программных продуктов ведущих мировых компаний требуется приобретение соответствующих лицензий.
- Лицензия программного обеспечения Oracle **70 млрд.** сумов.
- Лицензия на использование Windows и других специальных программных обеспечений **25 млрд.** сумов.

Конкуренция на IT - специалистов

- Конкурентоспособная заработная плата
- Социальный пакет
- Гибкий рабочий график
- Повышение квалификации

Организации - конкуренты
Зарплата в месяц **35-45 млн.** сумов.




ОБЩИЕ ПОКАЗАТЕЛИ ТОВАРООБОРОТА
за 6 месяцев 2022 года

Биржевые торги

48 трлн. сум


 +13,8 трлн. сумЭлектронная
коммерция

15,5 трлн. сум

 +10,4 трлн. сум

Во всех торговых платформах

63,5 трлн. сум

 +24,2 трлн. сум (62%)ОБЪЕМ РЕАЛИЗАЦИИ ТОВАРОВ НА
БИРЖЕВЫХ ТОРГАХ
(трлн. сум)

5,3

ДИЗЕЛЬНОЕ ТОПЛИВО

3,5

ХЛОПОК-ВОЛОКНО

5,0

МИНЕРАЛЬНЫЕ УДОБРЕНИЯ

3,3

МЕДЬ КАТОДНАЯ

4,5

БЕНЗИН АВТОМОБИЛЬНЫЙ

26,4

ДРУГИЕ

Аккредитовано **42,5 тыс.** новых субъектов
предпринимательства (рост в **2,5** раза)

ДИНАМИКА РЕАЛИЗАЦИИ ПО ОСНОВНЫМ ВОСТРЕБОВАННЫМ ТОВАРАМ

САХАР

249,2 тыс. тонн

Выставлено

239,3 тыс. тонн

Реализовано

9,7 млн. сумов

Средняя цена

1390 субъектов

Количество покупателей

10 тонн

Лимит на одного покупателя

В результате установления лимита в **10 тонн**, количество покупателей за апрель - июнь увеличилось на **727** единиц.

МУКА (июнь месяц)

189,7 тыс. тонн

Выставлено

154,7 тыс. тонн

Реализовано

4 447 сум/кг

Средняя цена

14 944 субъектов

Количество покупателей

20 тонн

Лимит для предприятий ассоциации «Ташкент-нон»

3 тонны

Лимит для других предприятий



ХЛОПКОВОЕ МАСЛО

77,9 тыс. тонн

Выставлено

59,6 тыс. тонн

Реализовано

14,9 млн. сумов

Средняя цена

1394 субъектов

Количество покупателей

3 тонны

Лимит на одного покупателя

В результате роста цен на технические семена, стартовые цены на хлопковое масло с начала года увеличились на **20%**.

БЕНЗИН (марки АИ-80)

494,9 тыс. тонн

Выставлено

463,7 тыс. тонн

Реализовано

7,8 млн. сумов

Средняя цена

2047 субъектов

Количество покупателей

120 тонн

Лимит для лотов по 60 тонн

10 тонн

Лимит для лотов по 1 тонне



СЖИЖЕННЫЙ ГАЗ

114,9 тыс. тонн

Выставлено

114,3 тыс. тонн

Реализовано

4,3 млн. сумов

Средняя цена

1071 субъектов

Количество покупателей

20 тонн

Лимит на одного покупателя

В результате установления лимита в **20 тонн**, средняя цена сжиженного газа уменьшилась на **17%**.

ЦЕМЕНТ

3,8 млн. тонн

Выставлено

3,5 млн. тонн

Реализовано

582 тыс. сум

Средняя цена

8145 субъектов

Количество покупателей

На долю **5** крупных предприятий-производителей цемента, приходится **85%** или **3,3 млн. тонн** всей выставленной продукции

ХЛОПКОВОЕ МАСЛО

Факторы, влияющие на изменение средневзвешенных цен

- снижение объемов выставления технических семян на биржевых торгах
- изменение объемов и цен на импортное подсолнечное масло

Показатели

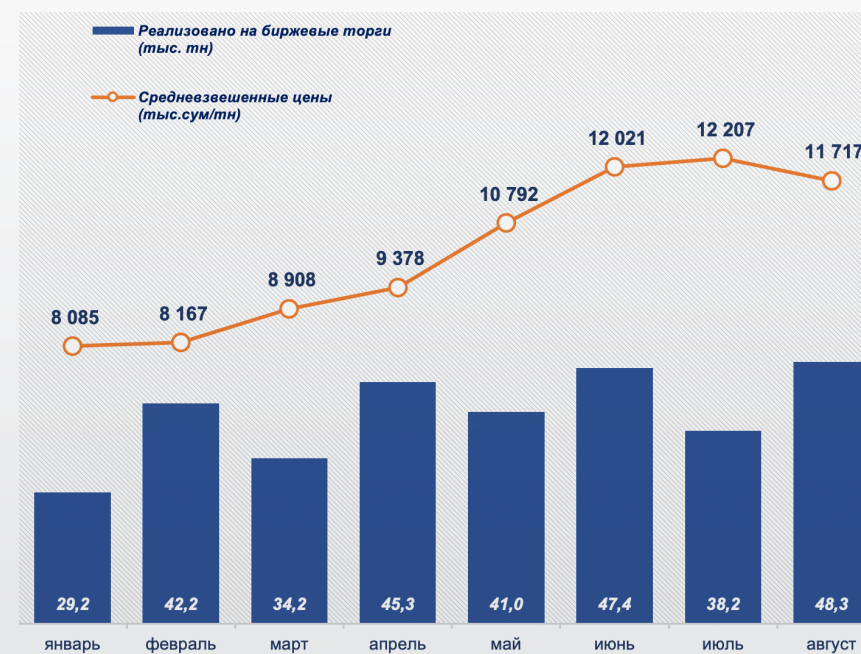


САХАР

Факторы, влияющие на изменение средневзвешенных цен

- изменение сезонного спроса на сахарную продукцию в течение года
- изменение стартовых цен на продукцию, исходя из расходов на логистику

Показатели

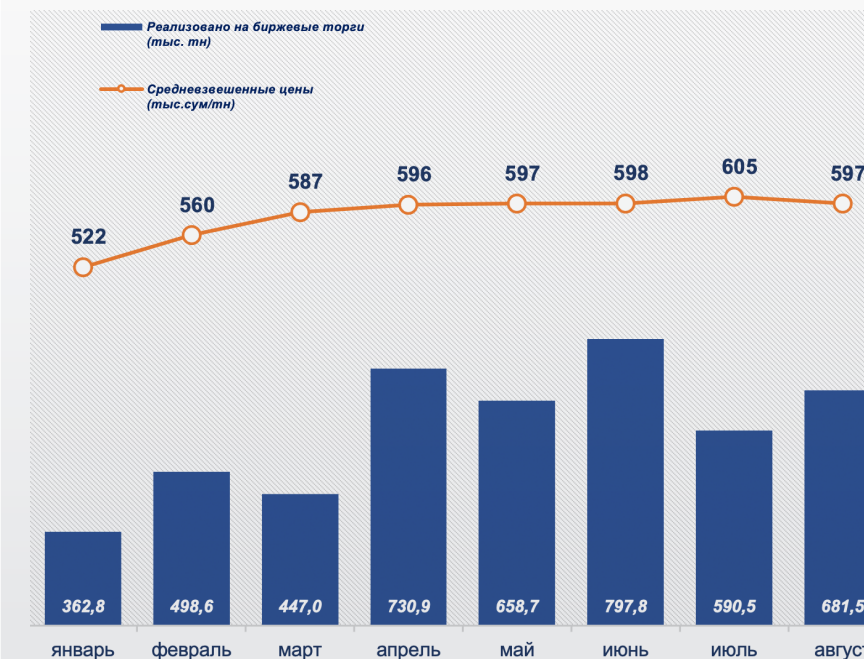


ЦЕМЕНТ

Факторы, влияющие на изменение средневзвешенных цен

- объемов отечественных предприятий по производству цемента на внутреннем рынке
- объемов импорта цементной продукции
- объемов строительных работ в республике

Показатели



ПРОГНОЗНЫЕ ПОКАЗАТЕЛИ ОБЪЕМА ЭКСПОРТА ОТДЕЛЬНЫХ ВИДОВ ПРОДУКЦИИ НА II ПОЛУГОДИЕ 2022 ГОДА

МЕДЬ КАТОДНАЯ

Предприятие-экспортер
АО "Алмалыкский ГМК"

10 000 тонн

ПРОКАТ ЧЕРНЫХ МЕТАЛЛОВ

Предприятие-экспортер
АО "Узметкомбинат"

50 000 тонн

СТЕКЛО СТРОИТЕЛЬНОЕ

Предприятие-экспортер
АО "Кварц"






1 000 тыс. кв.м

СЕРА ТЕХНИЧЕСКАЯ

Предприятие-экспортер
АО "Узбекнефтегаз"

15 000 тонн

СУММОВЫЕ ПРЕДЕЛЫ ПО ВИДАМ ТОРГОВ

Вид закупки	Предмет закупок	Бюджетные заказчики	Корпоративные заказчики
		БРВ	БРВ
 Электронный магазин (2 дня)	товар	до 2 500 (750 000 000 сум)	до 25 000 (7 500 000 000 сум)
	работа и услуга	до 50 (15 000 000 сум)	до 100 (30 000 000 сум)
	однотипных товаров	в течение одного финансового года до 10 000 БРВ (3 000 000 000 сум)	—
	однотипных работ, услуг	в течение одного финансового года до 500 БРВ (150 000 000 сум)	в течение одного финансового года до 1 000 БРВ (300 000 000 сум)
 Аукцион (5 рабочих дней)	товар	до 6 000 (1 800 000 000 сум)	до 25 000 (7 500 000 000 сум)
 Отбор наилучшего предложения (не менее 5 рабочих дней)	товар, работа и услуга	до 6 000 (1 800 000 000 сум)	до 25 000 (7 500 000 000 сум)
 Тендер (не менее 12, не более 30 рабочих дней)	товар, работа и услуга	6 000 свыше (1 800 000 000 сум)	25 000 свыше (7 500 000 000 сум)
 Рамочный договор	товар, работа и услуга	—	25 000 свыше (7 500 000 000 сум)

*БРВ-базовая расчетная величина

ДИНАМИКА РОСТА ТОРГОВ (млрд./сум)

4 204,6

2020 год

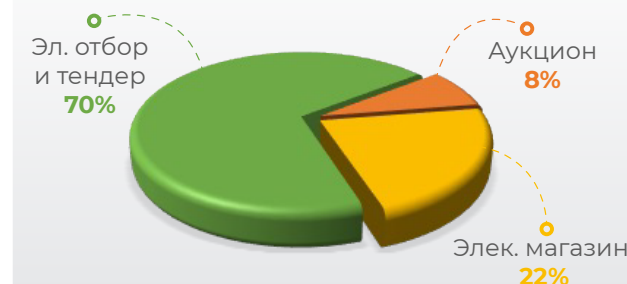
11 027,4

2021 год

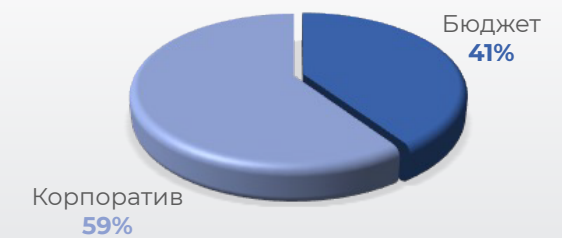
14 975,3

янв-июнь 2022 г.

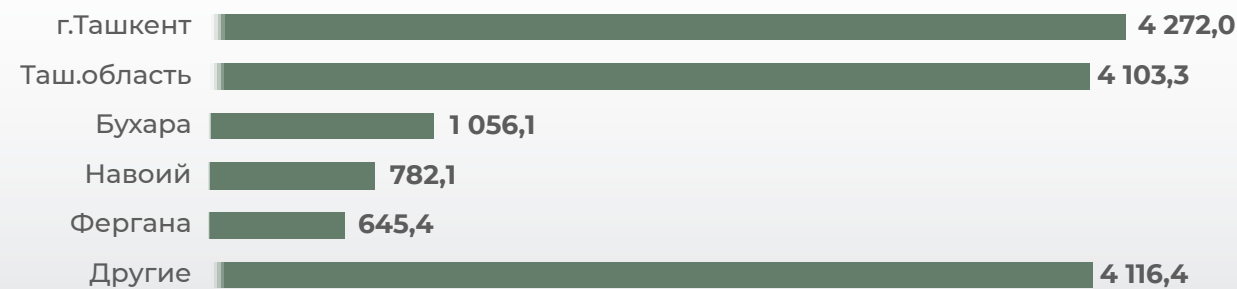
ДОЛЯ ПО ВИДАМ ТОРГОВ



ДОЛЯ КОРПОРАТИВНЫХ И БЮДЖЕТНЫХ ЗАКАЗЧИКОВ



ТОП-5 РЕГИОНОВ ПО ОБЪЕМАМ СУММЫ СДЕЛОК ВСЕХ ВИДОВ ТОРГОВ



ТОП-5 РЕГИОНОВ ПО ОБЪЕМАМ СУММЫ СДЕЛОК В ТОРГАХ ПО ЭЛЕКТРОННОМУ ОТБОРУ И ТЕНДЕРУ



ПРОДЕЛАННЫЕ РАБОТЫ

- внедрен механизм закупок, для заключения гражданско-правового договора с физическими лицами;
- внедрен механизм участия в электронном отборе и тендере посредством залога или задатка;
- в электронной системе etender.uzex.uz создан «закрытый чат» для общения и обсуждения членов закупочной комиссии и ответственного секретаря;
- внедрена система преференции для местных производителей в случае участия в закупке не менее трех местных производителей и нерезидентов;
- создана возможность осуществления государственных закупок филиалами республиканских организаций, перешедшим на **единый ИНН**;
- в системе etender.uzex.uz внедрен механизм учета НДС в стартовой стоимости объявлений и предложений участников.

ДАЛЬНЕЙШИЕ ПЛАНЫ

- осуществление интеграции баз данных с Государственным налоговым комитетом и Агентством государственных услуг, для пресечения конфликта интересов и участия ликвидированных предприятий;
- Разработка и внедрение закупок в виде рамочных договоров
- создание возможности заключения дополнительных соглашений к договорам в электронной системе государственных закупок, заключаемым на основе электронного аукциона, электронного магазина, отбора (тендера).

Общая информация о внешнеторговой структуре

- 23 зарубежных торговых площадок
- 27 зарубежных брокерских контор
- 30 зарубежных трейдеров
- более 3000 клиентов-нерезидентов
- более 30 видов внешнеторговых товаров

Аккредитованные клиенты-нерезиденты

2011-2021 гг.	янв-июнь 2022 г.	в том числе за май-июнь 2022 г.
2 671	3 113 (+442)	+ 104

Зарубежные торговые площадки

2020 год	2021 год	июнь 2022 года
13	19	23

Динамика внешнеторгового оборота
(млн.долл.США)

2020 год
120



2021 год
170



янв-июнь
2022 г.
250

Участие в международных ассоциациях, федерациях и объединениях



Международная Ассоциация Бирж стран СНГ (МАБ СНГ)



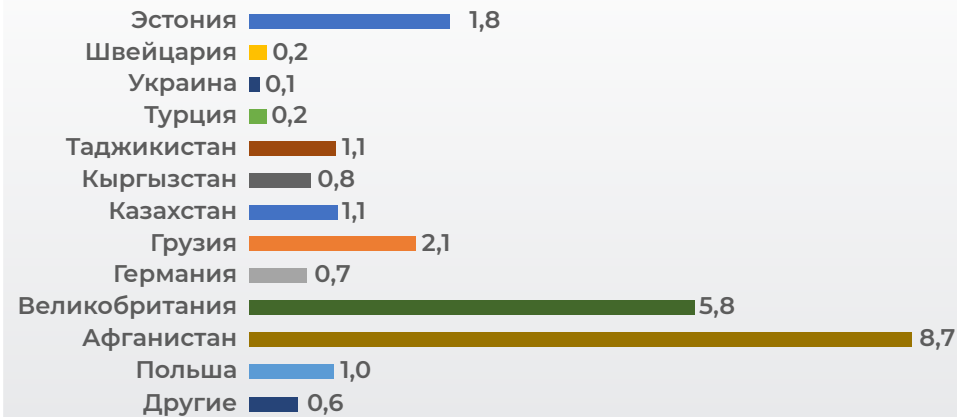
Федерация Евро – Азиатских Фондовых бирж (FEAS)




Ассоциация Фьючерсных Рынков (AFM)

Преференции, представляемые нерезидентам

- Не взимается комиссионный сбор за организацию биржевой сделки
- Не взимается комиссионный сбор за услуги РКП
- Не вносится залоговое обеспечение

Объем экспорта в разрезе стран
за январь-июнь 2022 года, млн.долл.США

Всего: 25,0 млн.долл.США

Объем импорта в разрезе стран
за январь-июнь 2022 года, млн.долл.США

Всего: 225,0 млн.долл.США

Объем экспорта в разрезе товаров
за январь-июнь 2022 года, млн.долл.СШАОбъем импорта в разрезе товаров
за январь-июнь 2022 года, млн.долл.США

Межбиржевые связи



Привлечение международных экспертов

- 1 Внедрение новых биржевых инструментов
- 2 Создание новых IT продуктов
- 3 Разработка новых финансово-расчетных механизмов
- 4 Внедрение новых инструментов кибер безопасности
- 5 Разработка нормативно-правовых документов

Задачи на II полугодие 2022 года

1. Министерству экономического развития и сокращения бедности:
 - обеспечить расширение номенклатуры выставляемой на экспорт высоколиквидной продукции (минеральные удобрения, черные и цветные металлы, медная продукция, полиэтилен, полипропилен, хлопчатобумажная пряжа) на биржевые торги;
 - принять меры по расширению перечня импортируемых товаров на которые распространяются льготы и преференции на железнодорожные перевозки;
 - на основе анализа товарного рынка, представить предложения по востребованной продукции, пользующихся высоким спросом на внутреннем рынке.
2. Министерству экономического развития и сокращения бедности, Министерству иностранных дел, Министерству инвестиций и внешней торговли обеспечить привлечение крупных зарубежных производителей высоколиквидной и востребованной на внутреннем рынке продукции на биржевые торги.
3. Министерству экономического развития и сокращения бедности совместно с Антимонопольным комитетом принять меры и обеспечить контроль за выставлением высоколиквидной и монопольной продукции на биржевые торги предприятиями-монополистами и организациями с долей государства согласно утвержденным графикам.