

**РОК -
2022**



**Сергей Лялин,
к.э.н, МВА,
Founder Cbonds**

Cbonds



..., а Конгресс по расписанию!

Объем рынка корп облигаций



Замещающие облигации

16 выпусков + 6 в процессе

6 эмитентов + 2 в процессе

TOTAL 5.3 млрд. USD (\approx 330 млрд. руб)

Облигации в CNY

14 выпусков

7 эмитентов

TOTAL 41.7 млрд. CNY (\approx 366 млрд. руб)

Индекс Cbonds Russia Corporate CNY Index



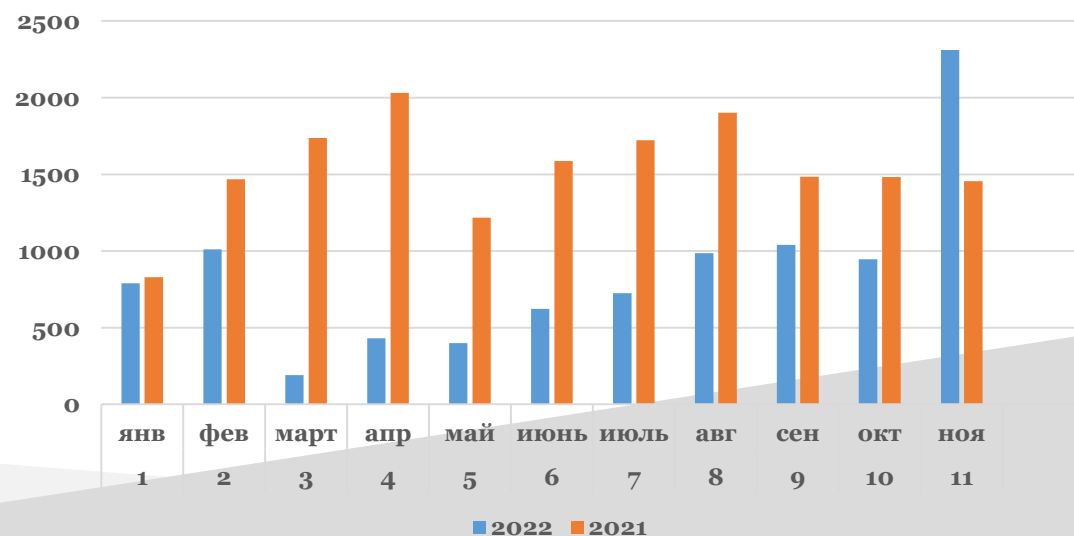
Проблемы

- Дегградация рынка ВДО
- Отсутствие размещений субфедов
- Снижение ликвидности вторичного рынка
- Проблемы раскрытия информации

Размещение ВДО:

- Янв-Ноя 2022: 14, 1 млрд.
- Янв-Ноя 2021: 46,2 млрд.

Биржевой оборот КО, субфед и гос облигаций на МосБирже



Cbonds 2022

- Существенно расширено покрытие по рынку MM&FX, бескупонным кривым и индикативным ставкам, онлайн валютам
- Расширено покрытие по валютным, процентным свопам и форвардам, биржевые и внебиржевые данные. Раздел Деривативы на сайте
- Улучшено покрытие по макроэкономическим индексам и индикаторам
- Расчёт Cbonds Estimation (onshore)
- Интеграция TG-каналов в Research Hub (совместно с EMCR)

Telegram-каналы


[EMCR News](#)

Ключевые слова



Синара
Инвестбанк

[Инвестиционный Банк Синара](#)

Ежедневный обзор Российский фондовый рынок 
Утренний позитив вторника испарился в течение сессии из-за опасений, связанных с обсуждением ЕС очередного, уже 9-го...

[Подробнее](#)

7 декабря 2022 г., 10:01



Frank Media [Frank RG](#)


Розничное кредитование оправилось от мобилизации Розничное кредитование оправилось после первого шока от объявления частичной мобилизации. В ноябре банкам удалось выдать гражданам...

[Подробнее](#)

7 декабря 2022 г., 10:00



Cbonds.ru [Cbonds](#)

 ВТБ временно приостанавливает выплату дохода по ряду субординированных облигаций «Такая мера предусмотрена условиями выпусков и согласована с регулятором». Никаких ограничений по...

[Подробнее](#)

7 декабря 2022 г., 09:57

Cbonds 2022 (продолжение)

- Алерты новых эмиссий по сохраненным запросам (email, Telegram)
- Карты рынка - возможность строить карту в различных координатах (доходность/G-spread VS дюрация, MD, срок до погашения)
- Индекс Cbonds CBI RU Middle Market Investable, БПИФ ДОХОДЪ Сбондс Корпоративные облигации РФ (BOND, УК ДоходЪ)

ДОХОДЪ Сбондс Корпоративные облигации РФ (ДОХОДЪ), 4920, BOND

Что такое ПИФ и как его Выбрать




тип биржевой	категория фонда рыночных финансовых инструментов	статус сформирован	объект инвестирования облигации	специализация Корпоративные	география Россия
-----------------	---	-----------------------	------------------------------------	--------------------------------	---------------------

ДИНАМИКА СТОИМОСТИ ПАЯ И СЧА

	06.12.2022	К ПРЕД. ДАТЕ	1 МЕС	3 МЕС	6 МЕС	1 ГОД	3 ГОДА	5 ЛЕТ
Пай	1041.57	0.02%	1.14%	3.27%	—	—	—	—
СЧА	118 055 302.68	0.02%	11.59%	56.08%	—	—	—	—

1 мес 6 мес 1 год 3 года 5 лет Произвольный период



☐ Сравнить с индексом: IF-FI - фонды облигаций

Название / код ПИФ для сравнения



Спасибо за внимание!



Сергей Лялин
Founder & Board
Chairman, Cbonds
serg@cbonds.info