

НАДЕЖНЫЙ БИЗНЕС, ПРОВЕРЕННЫЙ ВРЕМЕНЕМ!



ГК Мосгорломбард

Путь вне первого эшелона

Информация, которая содержится в данной презентации не является публичной офертой. Безадресное публичное распространение данной презентации запрещено.

ЛОМБАРДНЫЙ РЫНОК РОССИИ

2014



Юридических лиц в реестре ломбардов*

~22 500



Розничных объектов-ломбардов и комиссионных магазинов в России

47,7+ млрд руб.



Общий портфель ломбардных займов*

8-10%



Населения обращались в ломбарды или являются клиентами**

12,8 тыс. руб



Средняя сумма займа*

~81%



Залогов в ломбарде – золотые изделия*

2,3 млн



Человек, являются действующими клиентами ломбардов (на 01.12.2022)*

78%



Совокупного портфеля ломбарда приходится на сетевых операторов*

до 30 дней



55% всех займов в ломбардах (аналог PDL — займы до зарплаты)*

*Источник: ЦБ РФ

** Источник - НАФИ

invest.mosgorlombard.ru

t.me/Mosgorlombard_investment

МОСГОРЛОМБАРД
основан в 1924 году

МОСГОРЛОМБАРД — СТАРЕЙШАЯ ЛОМБАРДНАЯ СЕТЬ МОСКВЫ



ПЕРВЫЙ ЛОМБАРД В МОСКВЕ

Работает без перерыва с 1924г



ПЕРВЫЙ ЛОМБАРД С КРЕДИТНЫМ РЕЙТИНГОМ

ruB+ Expert RA

Прогноз позитивный



КРУПНЕЙШИЙ ЛОМБАРД ПО КОЛИЧЕСТВУ ОТДЕЛЕНИЙ В МОСКВЕ



САМЫЙ ИННОВАЦИОННЫЙ В ОТРАСЛИ

Цифровая платформа для торговли и робот-ломбард



98

Лет непрерывной
работы с 1924 года



109

Розничных объектов
в московском регионе



1 423

млн.руб.

Выручка за 2022 год

+ 336%

к выручке
за 2021 год



58,2%

Рентабельность
портфеля по EBITDA
за 2020 год



18 000+

действующих
заемщиков



Рейтинг
ruB+

Прогноз позитивный

Expert

МОСГОРЛОМБАРД ДИНАМИКА РАЗВИТИЯ



СЛОЖНОСТИ ЭМИТЕНТОВ: ДОСТУЧАТЬСЯ ДО НЕБЕС!



КРЕДИТНЫЙ РЕЙТИНГ: КАЗНИТЬ НЕЛЬЗЯ ПОМИЛОВАТЬ



ruB+

BB

BBB

A

C

2020

2021

2022

ЖИЗНЕННЫЙ ЦИКЛ СОТРУДНИЧЕСТВА С ПРОФ УЧАСТНИКАМИ



до 50
млн. руб.



ВЫРУЧКА >100 МЛН ₽

100+
млн. руб.



ВЫРУЧКА >500 МЛН ₽

300+
млн. руб.



ВЫРУЧКА >1 МЛРД ₽





1
млрд. руб.



ВЫРУЧКА >5 МЛРД ₽
РЕЙТИНГ ВВВ+



В РАЗНЫХ РИСКАХ - РАЗНЫЕ ВОЗМОЖНОСТИ!

	Debt	Equity
 <p>Выручка >10 млрд руб</p>	? РИСКИ - НИЗКИЕ ? ДОХОДНОСТЬ - НИЗКАЯ	КЛАССИКА ЖАНРА Оценка: > 300 млн
 <p>Выручка > 1 млрд руб</p>	? РИСКИ - СРЕДНИЕ ? ДОХОДНОСТЬ - СРЕДНЯЯ	ПРЕФЫ ДОП ЭМИССИЯ - PRE-IPO Оценка: > 50 млн
 <p>Выручка > 500 млн руб</p>	! РИСКИ - ВЫСОКИЕ ! ДОХОДНОСТЬ - ВЫСОКАЯ	БИРЖА/ВНЕБИРЖА HIGH YEILD CAPITAL MARKET Оценка: > 10 млн
 <p>Выручка > 100 млн руб</p>	! РИСКИ - СВЕРХВЫСОКИЕ ! ДОХОДНОСТЬ - СВЕРХВЫСОКАЯ	FFF ROUNDS Оценка: > 1 млн

ИНВЕСТИЦИОННЫЕ ИНСТРУМЕНТЫ

ОБЫКНОВЕННЫЕ АКЦИИ

До выхода компании на IPO, запланированного на конец 2023 года, предлагаем приобрести акции в рамках частного pre-IPO раунда.

ДИНАМИКА ИЗМЕНЕНИЯ СТОИМОСТИ

Фактические показатели

II Квартал 2019 года

17 135 руб.

Начальная стоимость обыкновенной голосующей акции на момент выпуска.

Оценка стоимости компании:

1 410 000 000 руб

Подтверждённая инвестиционная оценка рыночной стоимости 100% акций на июнь 2019 года.

Количество отделений: 17

Портфель на 2019 год: 168 млн руб.

IV Квартал 2021 года

22 144 руб.

Актуальная стоимость обыкновенной голосующей акции.

Оценка стоимости компании:

1 933 000 000 руб

Подтверждённая инвестиционная оценка рыночной стоимости 100% акций на ноябрь 2021 года.

Количество отделений: 76

Портфель на 2021 год: 471 млн руб.

Переоценка компании - повышение стоимости акций

ПРОГНОЗ ~ 14,9% годовых
К выходу на IPO
в IV квартале 2023 года

IV Квартал 2023 года

~ 68 000 руб.*

Прогноз стоимости обыкновенной голосующей акции на бирже.

Оценка стоимости компании:

~ 7 000 000 000 руб *

Прогнозируемая оценка рыночной стоимости 100% акций на IV квартал 2023 года.

Количество отделений: 109

Портфель: ~ 1,3 млрд руб.*

IPO

**ПРОГНОЗ
СТОИМОСТИ
АКЦИИ НА БИРЖЕ**

+300%*

IPO - IVQ2023

* данная информация носит прогнозный характер, основанный на финансовом моделировании в рамках бизнес-плана группы компаний, не является офертой, не предоставляет гарантий доходности упоминаемых ценных бумаг.

ИНВЕСТИЦИОННЫЕ ИНСТРУМЕНТЫ ПРИВИЛЕГИРОВАННЫЕ АКЦИИ

Альтернативный инструмент с высокой
фиксированной минимальной доходностью

283 млн. руб
Объем выпуска

Минимальная
доходность:

14%

10 329 руб

Стоимость привилегированной акции
с гарантированной ежегодной выплатой
дивидендов.

27 430 шт

Размер эмиссии
привилегированных акций

Динамика роста дивидендов

2020 **7.75%**

800 руб

Изначальная минимальная
дивидендная доходность
на 1 привилегированную
акцию

2021

11.5%

1 184 руб

В 2021 году, размер дивидендов по
привилегированным акциям был
увеличен на 48% сверх гарантиро-
ванного показателя, что составило
1 184 рубля на акцию.

2022

14%

1 446 руб*

**Получили владельцы
привилегированных
акций в 2022 году!**

* В соответствии с планами компании и уста-
новленным Уставом компании размером ди-
видендов по привилегированным акциям.

** Согласно оценке, осуществленной по со-
стоянию на 01.08.2021г. компанией ООО
«Финансы-Оценка-Консалтинг».

СПАСИБО ЗА ВНИМАНИЕ!



Алексей Лазутин
Генеральный директор

+ 7 903 748 97 64
a.lazutin@mosgorlombard.ru

