

Москва



**Больше, чем
облигации...**

27.04.2023

**Сергей Лялин, к.э.н., MBA
Председатель Совета
Директоров Cbonds,**

Что есть на Cbonds?

- Данные по облигациям России и СНГ...
- Облигации всего мира
- Акции всего мира
- ETF всего мира + **Mutual Funds**
- Деривативы
- Макроэкономика всего мира, **Росстат**
- Финансовая отчетность эмитентов
- Структура собственности эмитентов
- Research Hub
- Товарные рынки
- Валютный рынок
- Benchmark кривые

Selected cases

<p><u>Клиент:</u> Компания ТЭК</p> <p><u>Данные:</u> Консенсус-прогнозы по валютам и commodities</p>	<p><u>Клиент:</u> Банк ТОП-10</p> <p><u>Данные:</u> Индексы рынка недвижимости по регионам РФ, показатели ликвидности</p>	<p><u>Клиент:</u> Зерноторговая компания</p> <p><u>Данные:</u> Спотовые цены и фьючерсы на пшеницы на российских и иностранных биржах</p>
<p><u>Клиент:</u> Управляющая компания</p> <p><u>Данные:</u> Еженедельная инфляция по регионам РФ</p>	<p><u>Клиент:</u> Компания ТЭК</p> <p><u>Данные:</u> Курсы валют ЦБ определенных стран</p>	<p><u>Клиент:</u> Орган гос. Власти</p> <p><u>Данные:</u> Макроэкономические показатели США и ряда развитых стран</p>

ETF

Полное название: SPDR S&P 500 ETF Trust (USD) | Тикер: SPY | Провайдер: State Street Global Advisors | Биржа: NYSE Arca

← → ↺ 🔒 cbonds.ru/etf/pre-config/spbex_etf/?trading_ground_id=4-b8jk 🔍 📄 ☆ ⚙️ 🖨️ Ⓜ️ ⋮

Поиск ETF

Сохраненные запросы

СПБ Биржа

Московская биржа

Акции США

Облигации топ-5 провайдеров

Драгоценные металлы

ВДО в долларах США

Биржа – NYSE Arca ❌

Название / Тикер / ISIN 🔍

Провайдер 0/354

Биржа 1/46

География инвестирования 0/73

Объект инвестирования 0/8

СЧА, млн USD

от до

Валюта фонда 0/21

☐ Инверсный

☐ С леввериджем

Найти

Сохранить запрос

Очистить форму

База Cbonds ETF

В базе данных Cbonds содержится и ведется информация по более чем 6500 ETF, которые представлены в долларах США, евро, канадских долларах, фунтах стерлингов, швейцарских франках и пр., торги которыми ведутся на торговых площадках в Нью-Йорке, Лондоне, Торонто, Франкфурте-на-Майне и др. Одно из главных преимуществ ETF – комиссии: на сегодняшний день доля, не превышающая 4% от всего объема ETF, имеет показатель совокупных расходов «более 1%», а на долю более 50% ETF значение совокупных расходов не превышает и 0,4%.

Найдено: 1 960

Торги: последние

API

ADD-IN

Скачать в Excel

Передвинуть столбцы

Показать все столбцы

Биржа – NYSE Arca ❌

ETF	ТИКЕР	ПРОВАЙДЕР	КОЭФФИЦИЕНТ ОБЩИХ РАСХОДОВ, %	БИРЖА	ДАТА КОТИРОВОК	LAST ЦЕНЫ	ВАЛЮТА	ИЗМЕНЕНИЕ ЗА ДЕНЬ, %	ИЗМЕНЕНИЕ ЗА МЕСЯЦ, %	ИЗМЕНЕНИЕ ЗА ГОД, %
SPDR S&P 500 ETF Trust (USD)	SPY	SPDR State Street Global Advisors	0,09	NYSE Arca	13.02.2023	412,83	USD	1,17	3,6	-6,27
iShares Core S&P 500 ETF (USD)	IVV	BlackRock	0,03	NYSE Arca	14.02.2023	414,56	USD	-0,05	3,54	-5,98
Vanguard Total Stock Market ETF (USD)	VTI	Vanguard	0,03	NYSE Arca	14.02.2023	207,53	USD	0,04	3,74	-6,57
Vanguard S&P 500 ETF (USD)	VOO	Vanguard	0,03	NYSE Arca	14.02.2023	379,21	USD	-0,04	3,54	-6,05
Vanguard FTSE Developed Markets ETF (USD)	VFA	Vanguard	0,05	NYSE Arca	14.02.2023	45,64	USD	0,09	1,38	-6,59



Макроэкономика

Страницы стран | Казахстан, облигации. Государс | Экономические и финансовые | +

← → ↻ c bonds.ru/indexes/?viewTree=1&country=0-g&category=0-e8&selected_fields=0-hrwidc.1-4fz4lc.2-1ekg& 🔍 ☆ 🛠️ 📄 S Обновить ⋮

Найдено: 101

с по

Скачать ADD-IN API Показать все столбцы

Категория: Макроэкономические показатели ✕ Страна: Казахстан ✕

НАЗВАНИЕ ИНДЕКСА	ЗНАЧЕНИЕ	ДАТА	ЕДИНИЦЫ ИЗМЕРЕНИЯ	ПЕРИОДИЧНОСТЬ
Макроэкономические показатели > Деньги > Активы банков (ежемесячная периодичность) Казахстан активы банков	34 856 685 040	31.07.2021	тысяч KZT	Месяц
Макроэкономические показатели > Деньги > Баланс центробанка (ежемесячная периодичность) Казахстан баланс центробанка	11 361 265	30.06.2021	миллион KZT	Месяц
Макроэкономические показатели > Деньги > Международные резервы (ежемесячная периодичность) Казахстан международные резервы	36 800	31.08.2021	миллион USD	Месяц
Макроэкономические показатели > Деньги > Ставки центробанков Казахстан базовая ставка	9,5	13.09.2021	%	Периодически
Макроэкономические показатели > Деньги > Денежный агрегат M0 (ежемесячная периодичность) Казахстан денежный агрегат M0	3 014 468	31.08.2021	миллион KZT	Месяц
Макроэкономические показатели > Деньги > Денежный агрегат M1 (ежемесячная периодичность) Казахстан денежный агрегат M1	7 963 959	31.08.2021	миллион KZT	Месяц
Макроэкономические показатели > Деньги > Денежный агрегат M2 (ежемесячная периодичность) Казахстан денежный агрегат M2	21 887 518	31.08.2021	миллион KZT	Месяц
Макроэкономические показатели > Деньги > Денежный агрегат M3 (ежемесячная периодичность) Казахстан денежный агрегат M3	28 056 223	31.08.2021	миллион KZT	Месяц
Макроэкономические показатели > Государство > Расходы бюджета (ежемесячная периодичность) Казахстан расходы бюджета кумулятивно	11 156 681,84	31.08.2021	миллион KZT	Месяц
Макроэкономические показатели > Государство > Сальдо государственного бюджета к ВВП Казахстан сальдо государственного бюджета к ВВП	-4	31.12.2020	% ВВП	Год
Макроэкономические показатели > Государство > Сальдо доходов бюджета (ежемесячная периодичность) Казахстан сальдо доходов бюджета	1 888 147,6	31.08.2021	миллион KZT	Месяц

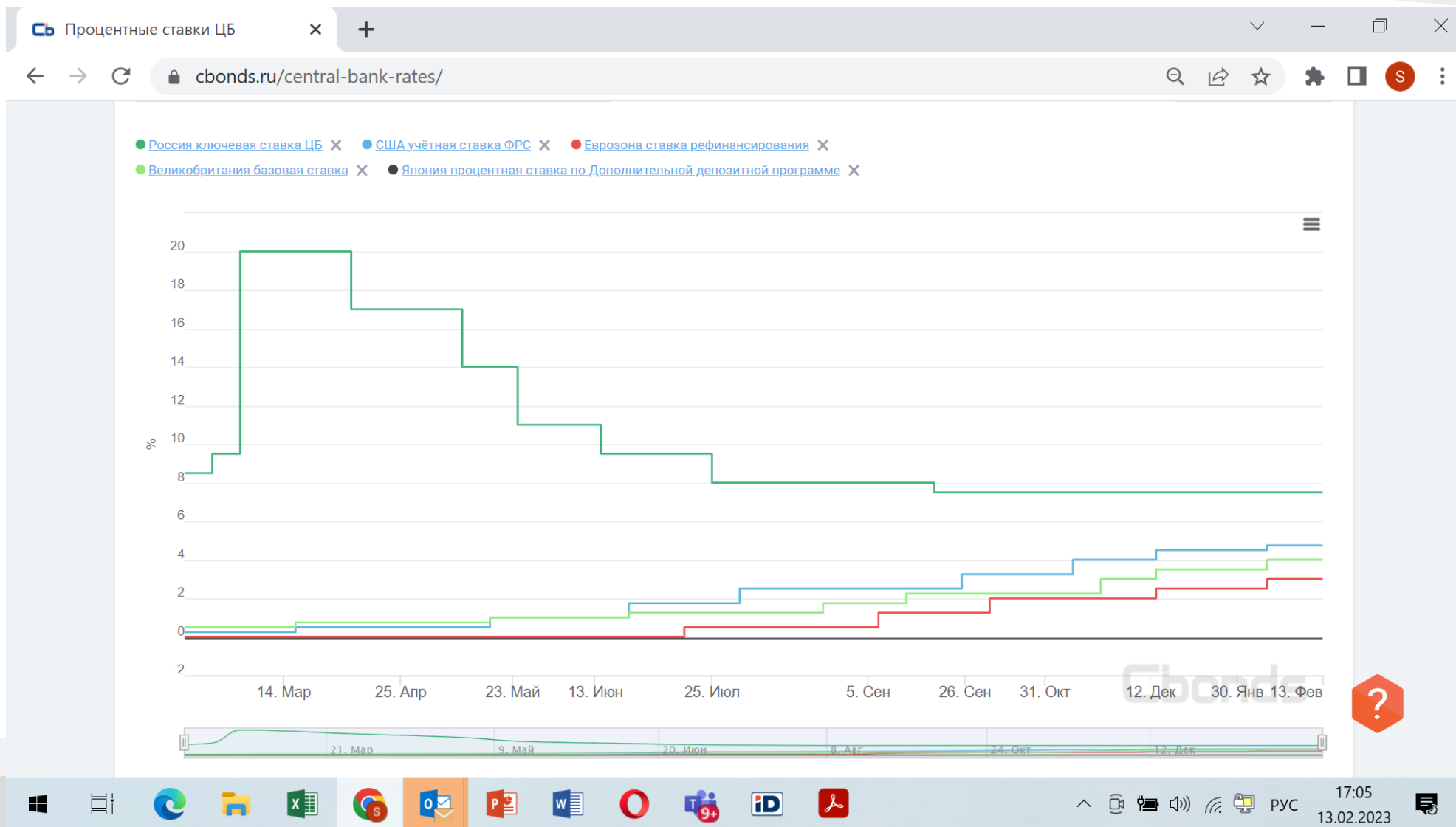
Создание безопасного подкл...

21:12
13.10.2021


Макроэкономика по странам

Макроэкономика											
cbonds.ru/macroeconomics/											
№	СТРАНА ▲	РЕГИОН ▼	ВВП, МЛРД USD ▼	ВВП ГОДОВОЙ ТЕМП РОСТА, % ▼	ВВП НА ДУШУ НАСЕЛЕНИЯ, USD ▼	ПОТРЕБИТЕЛЬСКАЯ ИНФЛЯЦИЯ, % ▼	СТАВКА ЦЕНТРАЛЬНОГО БАНКА, % ▼	ГОСУДАРСТВЕННЫЙ ДОЛГ К ВВП, % ВВП ▼	КУРС НАЦИОНАЛЬНОЙ ВАЛЮТЫ К USD ▼	САЛДО ГОСУДАРСТВЕННОГО БЮДЖЕТА, % ВВП ▼	СЧЁТ ТЕКУЩИХ ОПЕРАЦИЙ К ВВП, % ВВП ▼
1	Австралия	Развитые рынки (искл. Европу)	1 553	5,9	59 341	7,8	3,35	36,1	1,45	-1,5	-0,4
2	Австрия	Западная Европа	480	2,7	45 238	11,1	3	82,8	1,07	-5,9	-0,5
3	Азербайджан	СНГ	55	4,6	5 344	13,6	8,5	18,2	1,7	-1	15,2
4	Албания	Восточная Европа	18	4,02	4 831	7,2	2,75	78,1	108,6	-4,8	-7,7
5	Алжир	Африка	163	2,8	3 943	9,3	3	62,5	136,54	-7,2	-2,8
6	Ангола	Африка	67	3,9	2 300	13,86	18	85	504,32	2,7	12,4
7	Андорра	Западная Европа	3		36 840				1,07		
8	Антигуа и Барбуда	Латинская Америка	1		14 692				2,7		
9	Аргентина	Латинская Америка	487	5,9	12 402	94,8	75	80,5	190,46	-4,5	1
10	Армения	СНГ	14	14,8	4 522	8,1	10,75	60,25	395,83	-4,6	-2,5
11	Аруба	Латинская Америка	3			5,7			1,8	-8,5	
12	Багамские острова	Латинская Америка	11	2	26 706	5,48	4	95,6	1	-13,3	-20,9
13	Бангладеш	Азия (искл. Японию)	416	5,47	1 684	8,57	6	33,9	104,7	-6,23	-1,1
14	Барбадос	Латинская Америка	5	0,7	14 801	12,3	2		2	-5	-8,5
15	Бахрейн	Ближний Восток	39	4,2	23 235	3,6	5,5	119,5	0,38	-35	6,7
16	Беларусь	СНГ	68	-5,45	6 418	12	11,5	33,5	2,52	-0,3	-2,7
17	Белиз	Латинская Америка	2	12,8	5 733	6,3		74,5	2,02	-3,3	
18	Бельгия	Западная Европа	594	1,4	42 901	8,05	3	108,2	1,07	-5,5	-0,4
19	Бенин	Африка	17	6,1	1 214	1,3	4,75	47,2	614,34	-6,1	-4,5
20	Бермудские острова	Развитые рынки (искл. Европу)				3,8			1		
21	Болгария	Восточная Европа	84	3,32	8 634	16,9	1,3	22,9	1,83	-3,9	-0,4
22	Боливия	Латинская Америка	40	4,29	3 062	3,14		82,6	6,91	-9,5	2
23	Босния и Герцеговина	Восточная Европа	23	2,6	5 862	14,8		24,8	1,83	-0,3	-2,1
24	Ботсвана	Африка	18	6,3	6 367	12,4	2,65	24,2	13,03	-5,1	-0,5

Ставки ЦБ



Валютные курсы

Валютные пары онлайн 
powered by OANDA

Основные валюты 27.04.2023 12:41 UTC+3

	USD	EUR	GBP	CHF	CNY	JPY	CAD	AUD	RUB
USD	1	0,90544	0,80238	0,89282	6,92305	133,8075	1,36338	1,51248	81,56
EUR	1,10451	1	0,88619	0,98608	7,64638	147,7685	1,50575	1,67034	90,0834
GBP	1,24637	1,12843	1	1,11271	8,6285	166,7475	1,69915	1,88494	101,654
CHF	1,12012	1,01413	0,89871	1	7,75449	149,8535	1,52703	1,69401	91,35715
CNY	0,14445	0,13078	0,1159	0,12896	1	19,3277	0,19692	0,21846	11,78115
JPY	0,00747	0,00677	0,006	0,00667	0,05174	1	0,01019	0,0113	0,60953
CAD	0,73353	0,66413	0,58854	0,65487	5,07818	98,14965	1	1,10936	59,82695
AUD	0,66122	0,59868	0,53052	0,59032	4,57773	88,469	0,90142	1	53,9291
RUB	0,01226	0,0111	0,00984	0,01095	0,08488	1,64059	0,01672	0,01854	1

Таблица валютных пар 27.04.2023 12:41 UTC+3

Азия (искл. Японию) Африка Ближний Восток Восточная Европа

Западная Европа Латинская Америка Развивые рынки (искл. Европу)

СНГ

Валютная пара	BID	ASK	MID
<input checked="" type="checkbox"/> EUR/USD (FX)	1,10444	1,10457	1,10451
<input type="checkbox"/> GBP/USD (FX)	1,24629	1,24645	1,24637
<input type="checkbox"/> USD/JPY (FX)	133,799	133,816	133,8075



- FOREX (OANDA)
- Мировые ЦБ
- Московская биржа, KASE

Консенсус-прогнозы

EUR/USD Консенсус-прогноз Кв.4 2023

еженедельный

1,12

24.04.2023

Предыдущее значение
1,12 на 17.04.2023

с 27.04.2018 по 27.04.2023 1Y 5Y 10Y

! Максимально доступный произвольный период - 10 лет

Название индекса для сравнения

Архив



EUR/USD Консенсус-прогноз Кв.4 2023

IRS (Interest Rate Swaps)

IRS CNY 1Y vs 1Y Loan Prime Rate mid

ежедневный

3,7 %

26.04.2023

Предыдущее значение
3,6984% на 25.04.2023

Страна: Китай

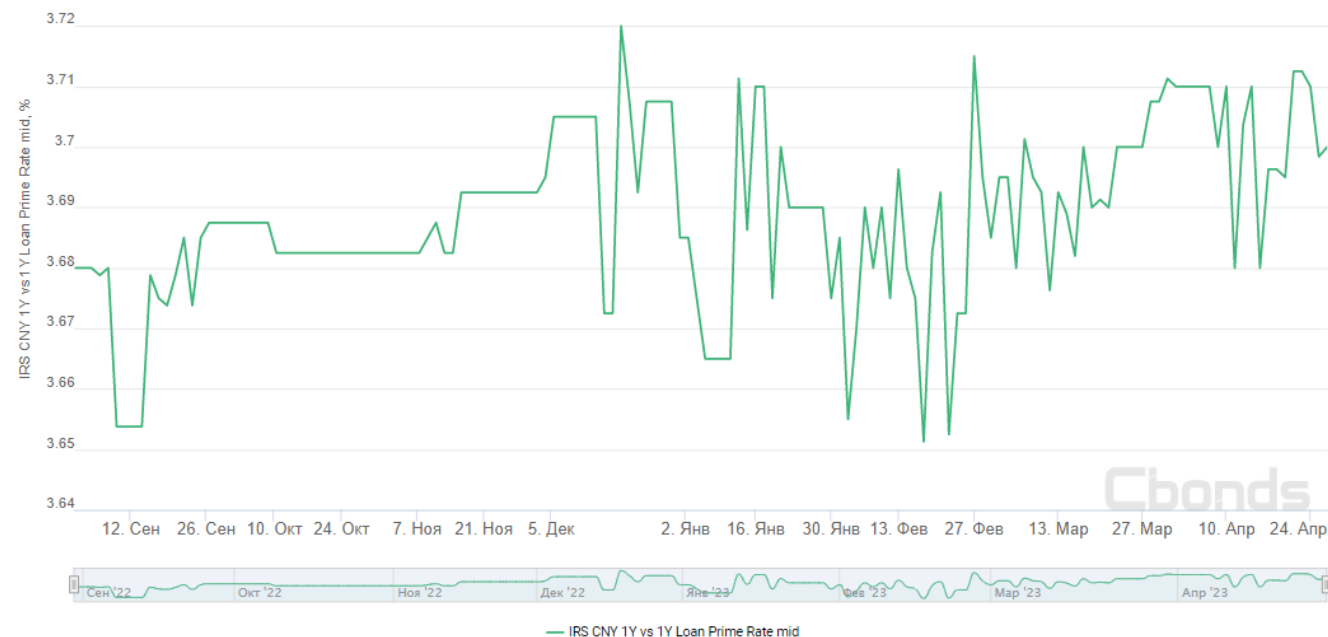
с 27.04.2022 по 27.04.2023 3M 1Y 5Y 10Y

! Максимально доступный произвольный период - 10 лет

Название индекса для сравнения

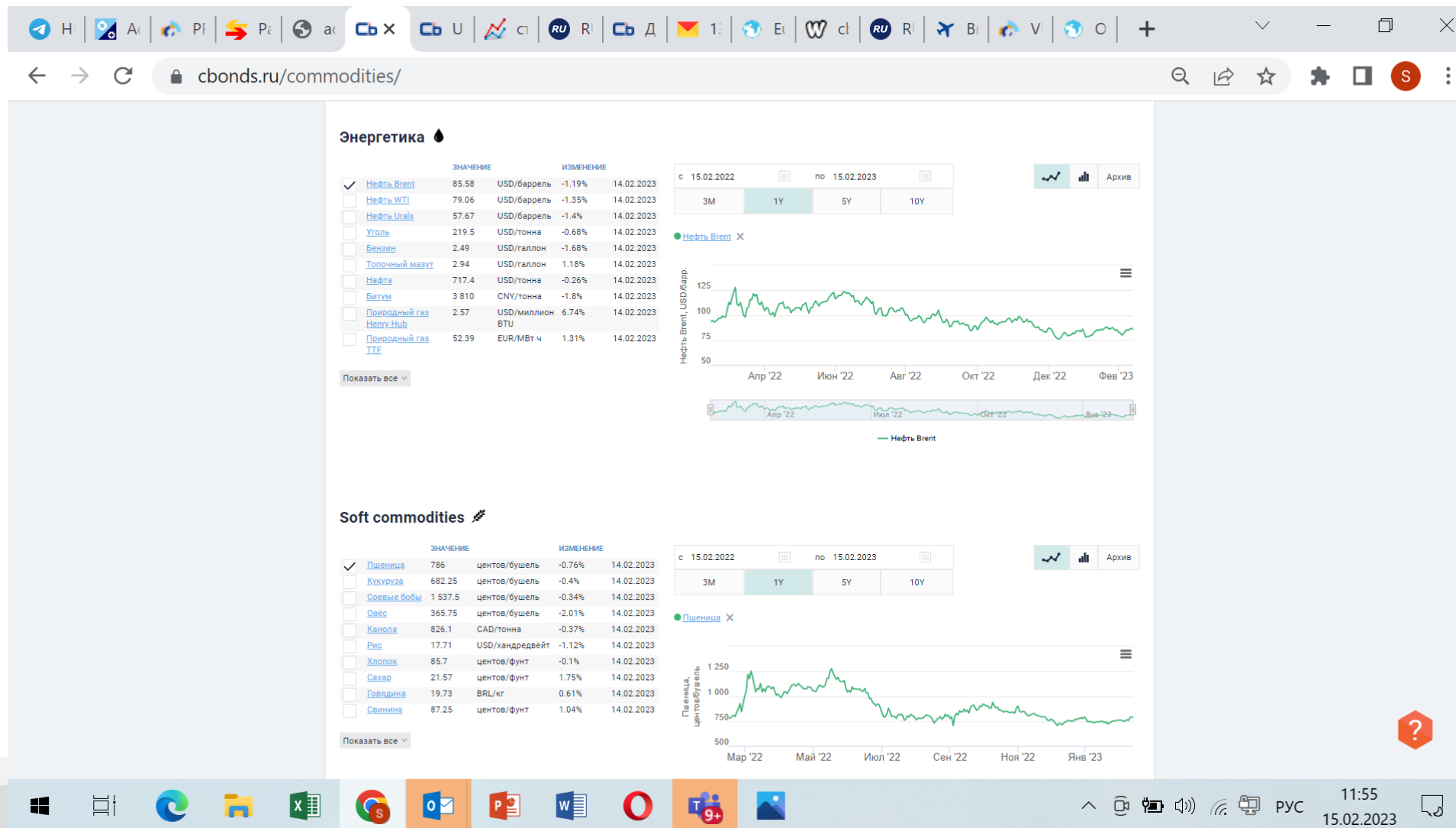
Добавить в WL

Архив



- IRS
- CCS (cross-currency swaps)
- OIS

Товарные рынки



Деривативы



← → ↻ 🔒 cbonds.ru/derivatives/?exchange_id=17-g 🔍 📄 ☆ ⚙️ 📱 S ⋮

Поиск деривативов

Сохранённые запросы ▾

Биржа – LME ✕

Биржа 1/6 ▾

Вид контракта 0/2 ▾

Статус 0/2 ▾

Базовый актив 0/260 ▾

Найти



Сохранить запрос

[Очистить форму](#)

Найдено: 44

👁 Показать все столбцы


📄 Скачать в Excel

Фьючерсы

Опционы

Биржа – LME ✕

НАЗВАНИЕ ДЕРИВАТИВА	БИРЖА	КОД	СТАТУС	ДАТА ИСПОЛНЕНИЯ	ДАТА ТОРГОВ	ВАЛЮТА	ЦЕНА ЗАКРЫТИЯ
Фьючерс на алюминий AHG23	LME	AHG3	Активный	15.02.2023	10.02.2023		2 405,24
Фьючерс на медь CALG23	LME	CALG3	Активный	15.02.2023	10.02.2023		8 830,26
Фьючерс на никель NIG23	LME	NIG3	Активный	15.02.2023	10.02.2023		27 579,25
Фьючерс на свинец PBG23	LME	PBG3	Активный	15.02.2023	10.02.2023		2 066,75
Фьючерс на цинк ZSG23	LME	ZSG3	Активный	15.02.2023	10.02.2023		3 056,75
Фьючерс на алюминий ANH23	LME	ANH3	Активный	15.03.2023	10.02.2023		2 415,49
Фьючерс на медь CALH23	LME	CALH3	Активный	15.03.2023	10.02.2023		8 844,51
Фьючерс на никель NINH23	LME	NINH3	Активный	15.03.2023	10.02.2023		27 648,25
Фьючерс на свинец PBH23	LME	PBH3	Активный	15.03.2023	10.02.2023		2 069,75
Фьючерс на цинк ZSH23	LME	ZSH3	Активный	15.03.2023	10.02.2023		3 047,75
Фьючерс на алюминий AHJ23	LME	AHJ3	Активный	19.04.2023	10.02.2023		2 430,24
Фьючерс на медь CALJ23	LME	CALJ3	Активный	19.04.2023	10.02.2023		8 851,26



РУС

17:01
13.02.2023



Как работать с данными Cbonds?

- Сайт www.cbonds.ru/www.cbonds.com
- Мобильное приложение Cbonds
- Excel Add-In (*в разработке надстройка для R7 Office*)
- API & Datafeed решения

Надстройка Excel

	A	B	C	D	E	F	G	H
1	ISIN	Date	Price	CbondsBondName	CbondsPlacementDate	CbondsIndicativeYTM	CbondsCalcGSpread	CbondsCalcConv
2	DE000A12T7Q5	16.04.2021	100			- 0,27%	120,19742	5,022175
3	DE000A2E4CN9	16.04.2021	101					
4	FR0011731876	04.02.2021	100					
5	US00182FAX42	31.07.2020	100					
6	BE6311694010	16.04.2021	104					
7	XS1319813769	16.04.2021	105					
8	XS0223715920	16.04.2021	106					
9	XS0993162683	16.04.2021	107					
10	XS0290580595	16.04.2021	108					
11	XS0316524130	16.04.2021	109					
12	XS0191754729	16.04.2021	110					
13	XS0997544860	16.04.2021	111					
14	XS0304274599	16.04.2021	112					

API/datafeed решения

- Настройка требуемых данных – получаете только то, что нужно
- Настройка форматов получения (Web-сервис или выгрузка данных: CSV, XLS, XML, JSON)
- Интеграция с ПО разработчиков

150+ клиентов и партнеров

Крупнейшие клиенты – ЦБ РФ, ВТБ, ГПБ, Сбербанк, Альфа-Банк, Совкомбанк

<https://cbonds.ru/api/>

Кастомизированные решения по сбору данных

Case 1

Крупный российский банк

Потребность: данные по индикаторам стоимости недвижимости по регионам РФ

Решение: выбраны источники данных, проведена работа по автоматизации сбора данных, осуществлена интеграция данных клиенту по API

Case 2

Крупная металлургическая компания

Потребность: данные по макроэкономике ряда стран Африки и отчетности банков данных стран

Решение: выбраны источники данных, проведена работа по автоматизации сбора данных, налажен процесс ручной обработки данных по

Case 3

Управляющая компания (Россия), ЗПИФы

Потребность: данные по структуре собственности эмитентов ценных бумаг и контрагентов компании

Решение: выбран поставщик данных, налажена интеграция данных по API от поставщика и загрузка данных клиенту

Кастомизированные решения по сбору данных – почему Cbonds?

- **Построение ETL (Extract, Transform, Load) системы**
- **Максимальная автоматизация процесса**
- **Автоматический/ручной контроль за получением данных**
- **Оперативная загрузка данных при смене формата данных у источника**
- **«Единое окно» по получению данных**
- **Возможность расчета дополнительных индикаторов, индексов, аналитических показателей**

Спасибо за внимание!



Сергей Лялин
Founder Cbonds,
к.э.н., MBA
serg@cbonds.info