



Розничные инвесторы: «Выжившие 2022»





Ключевые события в финансовом секторе 2022



Санкции в отношении
крупнейших банков
и брокеров



Заморозка активов



Одно из крупнейших падений
российского рынка



Остановка торгов почти
на месяц



Токсичность валют



«Юанизация» финансового
рынка



Состояние финансового сектора в 2022 году

+36%

рост количества инвесторов
за 2022 год

31%

доля инвесторов от экономически
активного населения страны

Как правило, клиенты открывали счета
у крупных профучастников, не попавших
под санкции.

+ 15% к/к
- 28% г/г
6трлн руб.

Стоимость активов физических
лиц по итогам 2022 г.

5,3трлн руб.

ценные бумаги

0,6трлн руб.

денежные средства в рублях
и иностранной валюте



В 2022 году увеличилась доля клиентов с небольшим объемом счета

+ 3% г/г

66%

Доля физических лиц с пустыми счетами

↓ в 2 раза

сократился средний размер счета физических лиц в 2022 году (с 409 до 205 тыс. руб.)

21%

доля клиентов с активами до 10 тыс. руб.

↓ в 1,7 раз

сократился средний размер счета без учета пустых и небольших счетов (с 2,2 до 1,3 млн руб.)





Концентрация активов оставалась высокой

1,8%

доля квалифицированных инвесторов
в общем числе клиентов

67%

активов владеют
квалифицированные инвесторы

Сохранялась региональная диспропорция

17%

доля Москвы и Московской области
в общем числе клиентов

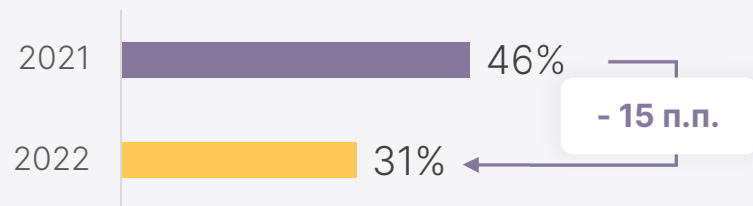
51%

активов владеют клиенты
из Москвы и Московской области

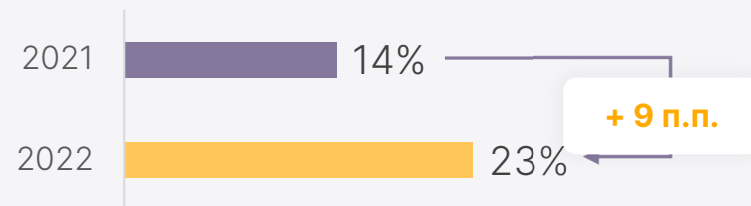


Состояние финансового сектора в 2022 году

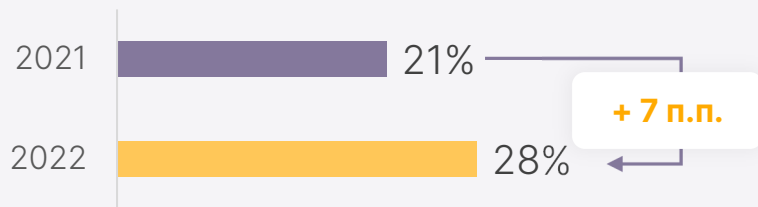
Доля иностранных активов



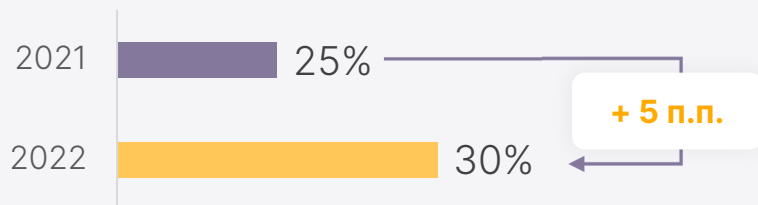
Доля государственных облигаций



Доля российских акций



Доля российских облигаций



11 активов

среднее количество
инструментов в портфеле



Состояние финансового сектора в 2022 году

+ 7% к/к
+ 64% г/г

556тыс.

Количество квалифицированных инвесторов на конец IV кв. 2022 г.

+ 2% к/к
+ 8% г/г

5,2млн ед.

Количество ИИС на конец 2022 г.

- 19% г/г

446млрд руб.

Объем портфелей ИИС по итогам 2022 г.

84млрд руб.

Объем взносов на ИИС по итогам 2022 г.
(годом ранее – 127 млрд руб.)

74тыс. руб.

Средний размер ИИС счета в рамках брокерского обслуживания
(годом ранее – 98 тыс. руб.)



Топ-5 ценных бумаг по торговому обороту в 2022 г.

фондовый рынок

МосБиржа



NYSE/Nasdaq



СПб Биржа





- ➔ Новые рынки и инструменты
- ➔ Дружественные валюты
- ➔ Российские облигации на МБ в юнаях
- ➔ Государственные и корпоративные облигации китайских эмитентов
- ➔ Новые рынки для инвесторов:
Гонконг, Индия, Бразилия

