

# EUROCLEAR КАК АЛЬТЕРНАТИВА

**Дмитрий Тренин**, директор по торговле BCS Global Markets

# РЫНОК ОБЛИГАЦИЙ – ПЕРСПЕКТИВЫ ДОХОДНОСТИ








Российский рынок облигаций показывает высокую доходность к погашению во внешнем контуре

	ISIN	Валюта	Цена в Евроклире, %	Доходность к погашению в Евроклире, %	Индикативная доходность к погашению в НРД*, %	Дюрация, год
<b>GAZPRU 1 1/2 02/17/27</b>	XS2301292400	EUR	70	11,90%	9,02%	2,29
<b>GAZPRU 1.85 11/17/28</b>	XS2408033210	EUR	65,5	10,41%	5,05%	2,87
<b>GAZPRU 5.15 02/11/26</b>	XS1951084471	USD	84,5	11,99%	5,55%	1,45
<b>NLMKRU 1.45 06/02/26</b>	XS2346922755	EUR	74	12,25%	3,95%	1,59
<b>RURAIL 0.84 03/12/26</b>	CH0522690715	CHF	70	14,66%	Н.д.	1,99
<b>URKARM 4 10/22/24</b>	XS2010040397	USD	84	17,23%	8,48%	0,95

ПОДГОТОВЛЕНО GMB SECURITIES TRADING DESK. НЕ ЯВЛЯЕТСЯ АНАЛИТИЧЕСКИМ МАТЕРИАЛОМ, ИНВЕСТИЦИОННОЙ РЕКОМЕНДАЦИЕЙ ИЛИ ОФЕРТОЙ. НЕ ПРЕДНАЗНАЧЕНО КЛИЕНТАМ

# РЫНОК АКЦИЙ — ПЕРСПЕКТИВЫ РОСТА

Российский рынок депозитарных расписок показывает апсайд по широкому кругу активов

		Цена в Евроклире, \$	Цена в Евроклире, ₽	Цена МОЕХ, ₽	Целевая цена*, ₽	Апсайд к целевой цене, %
Депозитарные расписки на иностранные акции						
YNDX		12,5	1000	2298	3 500	250%
TCS		14	1120	3040	3 700	230%
HHRU		10	800	1755	1 900	138%
VKCO		3,3	264	534	590	123%
FIVE		11,7	936	1664	2 000	114%
OZON		13	1040	1664	2 100	102%
FIXP		2,2	176	342,8	346	97%
MDMG		4,6	368	525,7	545	56%

ПОДГОТОВЛЕНО GMIB SECURITIES TRADING DESK. НЕ ЯВЛЯЕТСЯ АНАЛИТИЧЕСКИМ МАТЕРИАЛОМ, ИНВЕСТИЦИОННОЙ РЕКОМЕНДАЦИЕЙ ИЛИ ОФЕРТОЙ. НЕ ПРЕДНАЗНАЧЕНО КЛИЕНТАМ

\* Целевая цена по оценке Аналитического департамента

\*\* Ожидаемые дивиденды по оценке Аналитического департамента

# РЫНОК АКЦИЙ — ПЕРСПЕКТИВЫ РОСТА

Российский рынок депозитарных расписок показывает апсайд по широкому кругу активов

	Цена в Евроклире, \$	Цена в Евроклире, ₽	Цена МОЕХ, ₽	Целевая цена*, ₽	Дивиденд**, ₽	Дивиденд к цене в Евроклире, %	Апсайд к целевой цене, %
<i>Депозитарные расписки на российские акции</i>							
<b>LKOH</b> 	23	1840	5 080	6 100	438,0	24%	255%
<b>ATAD LI</b> (6 к 1) 	13,6	181	410	610	21,7	12%	248%
<b>PLZL</b> (1 к 2) 	30	4800	10 155	15 000	800,0	17%	229%
<b>NLMK</b> (0,1 к 1) 	8,5	68	136	200	17,0	25%	219%
<b>MGNT</b> (5 к 1) 	5,2	2080	4 666	6 200	412,0	20%	218%
<b>NVTK</b> (0,1 к 1) 	70	560	1 272	1 700	60,6	11%	214%
<b>MNOD</b> (10 к 1) 	10	8000	14 754	22 000	1 600,0	20%	195%
<b>ROSN</b> 	2,2	176	415	470	18,0	10%	177%
<b>OGZD</b> (0,5 к 1) 	2	80	174,3	190	0,0	0%	138%
<b>PHOR</b> (1 к 3) 	14	3360	7 324	6 900	232,0	7%	112%

ПОДГОТОВЛЕНО GMIB SECURITIES TRADING DESK. НЕ ЯВЛЯЕТСЯ АНАЛИТИЧЕСКИМ МАТЕРИАЛОМ, ИНВЕСТИЦИОННОЙ РЕКОМЕНДАЦИЕЙ ИЛИ ОФЕРТОЙ. НЕ ПРЕДНАЗНАЧЕНО КЛИЕНТАМ

\* Целевая цена по оценке Аналитического департамента  
 \*\* Ожидаемые дивиденды по оценке Аналитического департамента

## ■ РОССИЯ

129110, Москва, Проспект  
Мира, 69 стр. 1

Тел: +7495 213 1532  
[info@bcsgm.com](mailto:info@bcsgm.com)

## ■ США

3d / 4<sup>th</sup> Fl West  
New York, NY 10169  
230 Park Avenue

Тел: +1 212 421 7500  
[newyork@bcsgm.com](mailto:newyork@bcsgm.com)

## ■ КИПР

Spyrou Kyprianou & 1 Oktovriou, 1,  
Vashiotis Kalande offices, Mesa Geitonia,  
4004, Limassol, Cyprus.

Тел: +357 25 822 734  
[info@bcscyprus.com](mailto:info@bcscyprus.com)

## СПАСИБО ЗА ВНИМАНИЕ!