

НАДЕЖНЫЙ БИЗНЕС, ПРОВЕРЕННЫЙ ВРЕМЕНЕМ!

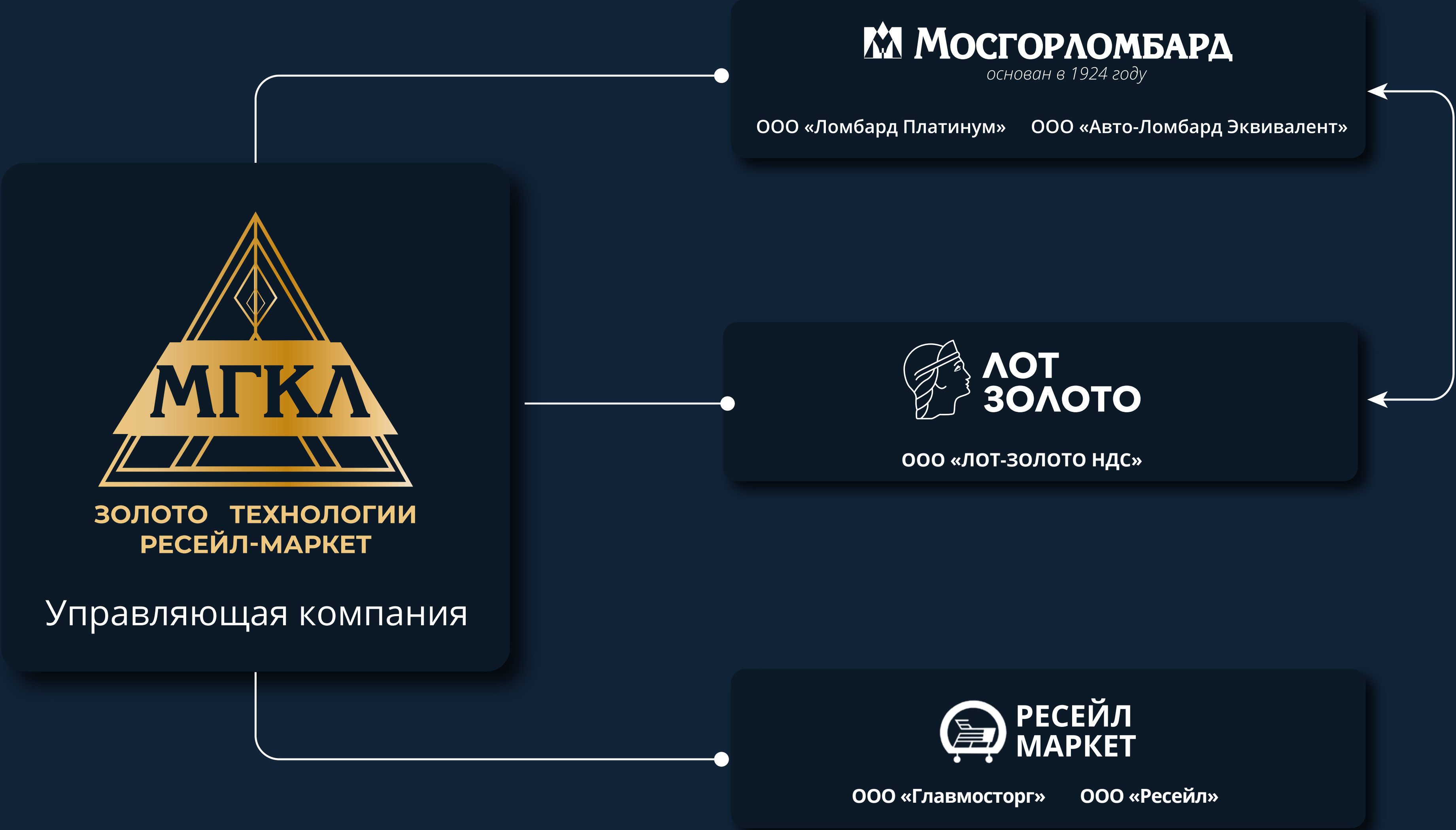
ГК Мосгорломбард

РЫНОК ЛОМБАРДОВ 2023. ВЫСОКОДОХОДНЫЕ ОБЛИГАЦИИ И ТРАНСФОРМАЦИЯ НА РЫНКЕ IPO

Информация, которая содержится в данной презентации не является публичной офертой. Безадресное публичное распространение данной презентации запрещено.



ГРУППА КОМПАНИЙ



ВНУТРЕННЯЯ СТРУКТУРА ВЗАИМОДЕЙСТВИЯ



БЕЗРИСКОВАЯ БИЗНЕС-МОДЕЛЬ ЛОМБАРДА

Высокая эффективная доходность портфеля займов при обеспеченности ликвидными залогами - 93,2% обеспечено золотом



Наличие ликвидного залога обеспечивает моментальное получение прибыли компанией даже в случае дефолта клиента



Высокая эффективная доходность портфеля займов приближенная к верхней границе нормативных требований ЦБ (*ПСК 134% - II кв. 2023г.)



Ломбардные займы не несут риска для ломбарда и комфортны для клиентов. В случае невозврата займа, ломбард продает заложенное имущество и в силу 196-ФЗ не может иметь к заёмщику никаких дополнительных требований. *ПСК – Полная Стоимость Кредита – устанавливается ЦБ РФ

ESG И ВТОРИЧНАЯ ПЕРЕРАБОТКА

ЛОМБАРД —
ФИНАНСОВЫЙ
ЗОЛОДОБЫТЧИК



СЕБЕСТОИМОСТЬ
ЗОЛОТА В ЛОМБРДЕ

~1176 руб/гр
999 пр.

СЕБЕСТОИМОСТЬ
ДОБЫЧИ ЗОЛОТА

 **~1653** руб/гр
999 пр.

 **~2320** руб/гр
999 пр.

 **~3458** руб/гр
999 пр.

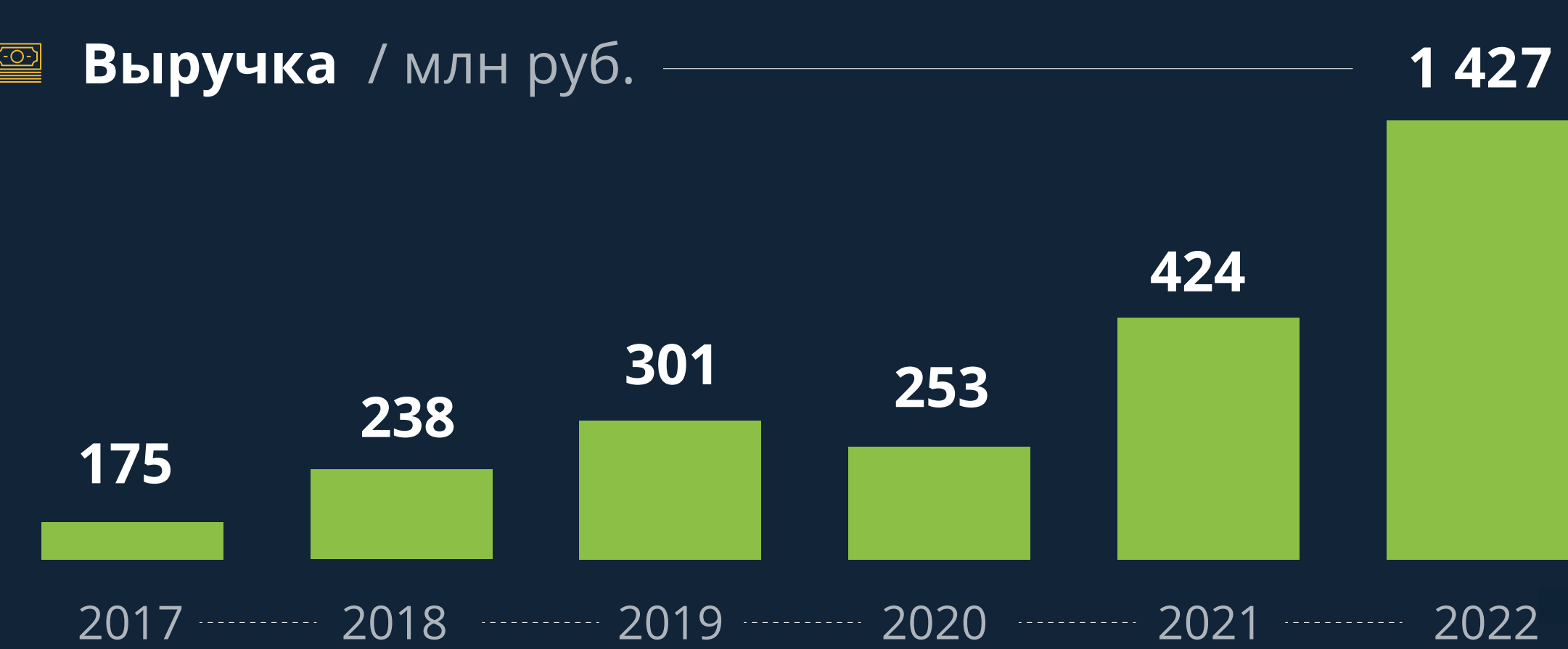
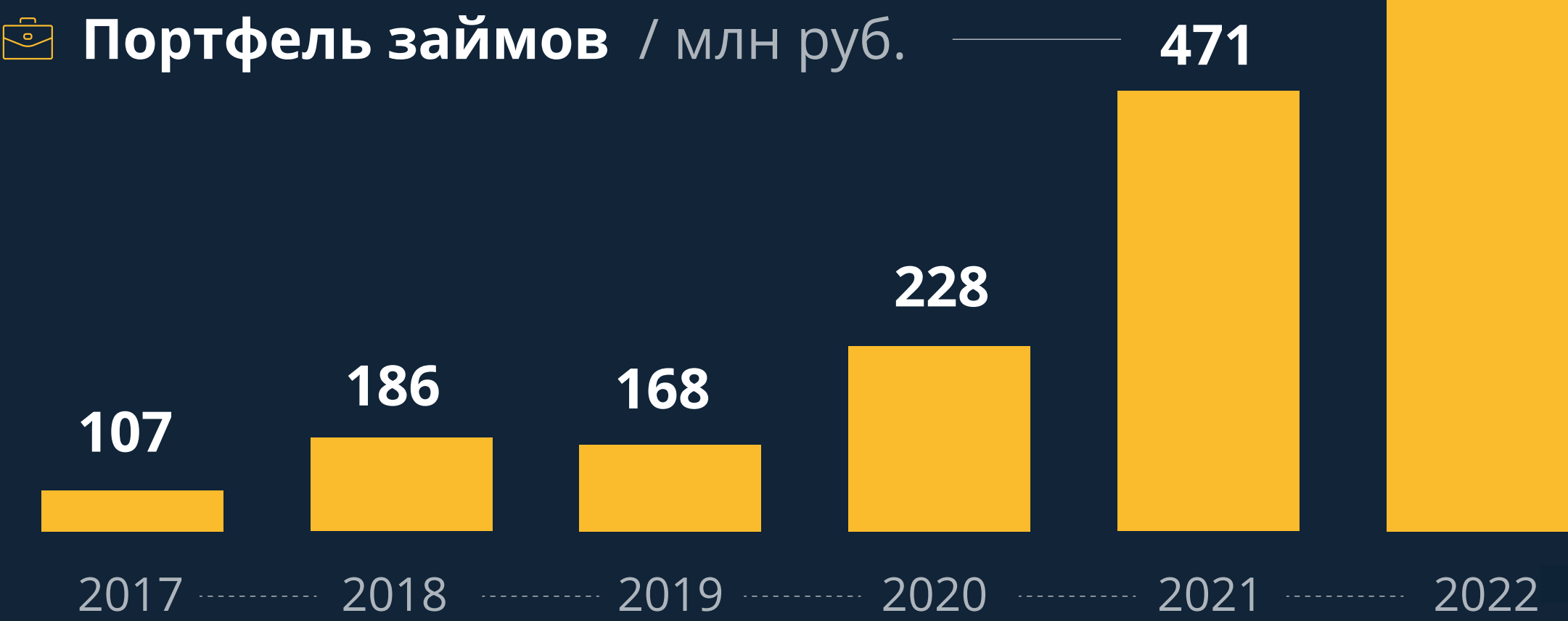
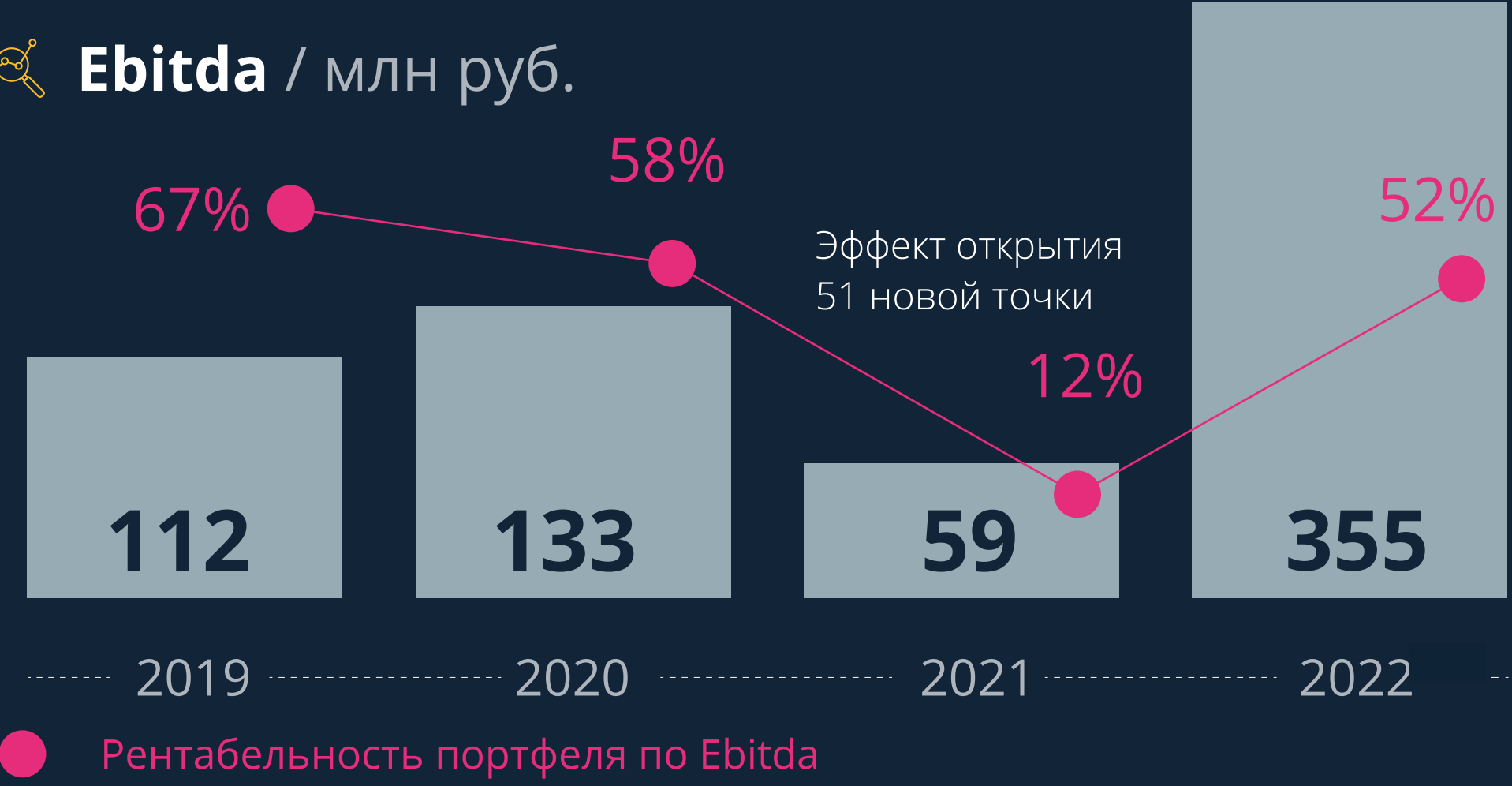


ДОБЫЧА ЗОЛОТА
несёт значительный
вред экологии

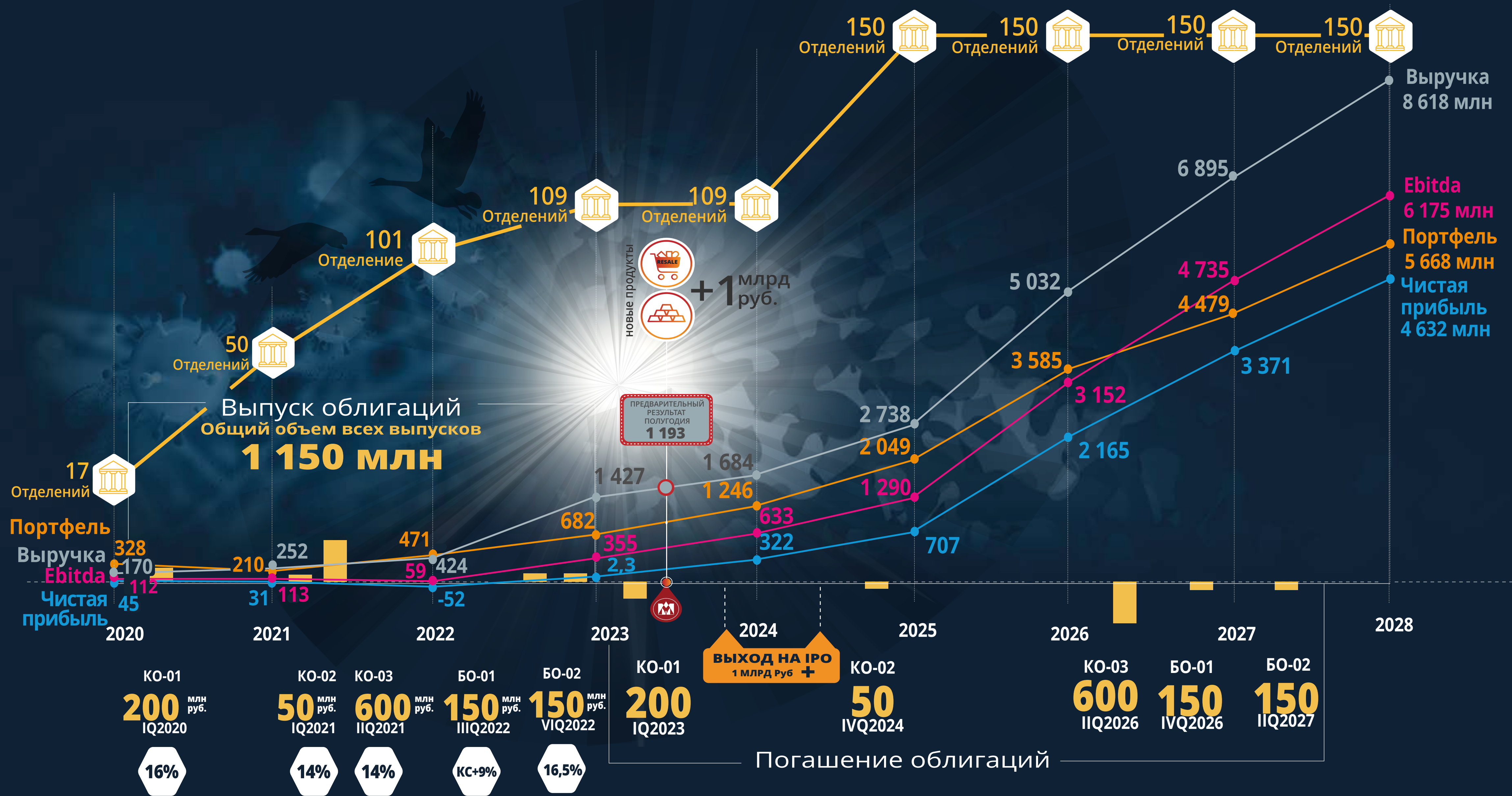


ЛОМБАРД —
Важнейшее звено в цикле вторичной
переработки драгоценных металлов

УСТОЙЧИВЫЙ РОСТ



ДИНАМИКА РАЗВИТИЯ



РЫНОК ЛОМБАРДОВ В РОССИИ

В периоды политической и экономической неопределенности правильное операционное управление позволяет ломбардам активно развиваться, наращивая портфель займов.

133,973%



Полная стоимость кредита по
требованиям ЦБ (II квартал 2023)

~22 500



Розничных объектов - ломардов
и комиссионных магазинов в России

1935



Юридических лиц в реестре
ломбардов Банка России

44,8%



Рост объема выдач за последние
12 месяцев*

8-10%




населения обращались в ломбарды
или являются клиентами**

47,7+ млрд руб.



Общий портфель ломбардных займов
и комиссионных магазинов

до 30 дней



55% всех займов в ломбардах (аналог
PDL — займы до зарплаты)

~81%



Залогов в ломбарде – золотые
изделия

2,3 млн



Человек, являются действующими
клиентами ломбардов на 01.12.2022

78%



Портфеля приходится на сетевых
операторов*

12,8 тыс. руб



Размер среднего займа
в ломбардах*

*Источник: ЦБ РФ

** Источник - НАФИ

РАЗВИТИЕ СЕТИ

109

Розничных
объекта
в московском
регионе

98

Классических
ломбарда. Формат:
Ломбард-сателлит

40

Торговых залов.

1

Комиссионный
супермаркет.

1

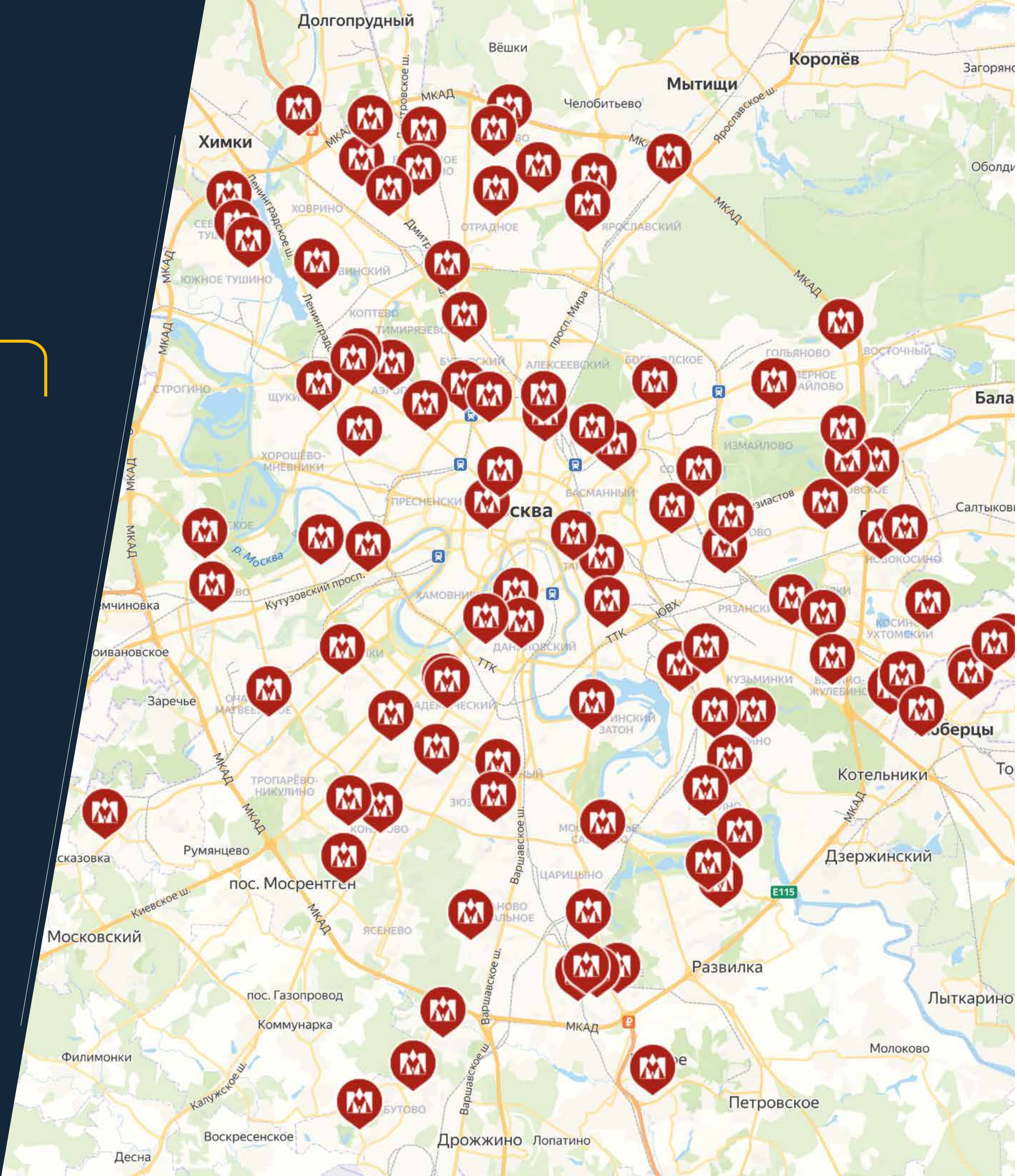
Холодильник.
Сезонное хранение
меха

1

Роботизированный
ломбард Gold
Exchange robot

Развитие сети в рамках одного региона — оптимизация по всем функциям менеджмента:

- Операционное и общее управление
- Маркетинг и телемаркетинг
- Безопасность
- Юридическое сопровождение
- IT
- Бухгалтерский учёт
- Финансовый блок
- HR




СПАСИБО ЗА ВНИМАНИЕ!

+ 7 (499) 403-15-31

sekretar@mosgorlombard.ru



Алексей Лазутин
CEO



Раскрытие информации