

Бишкек

Cbonds

**Больше, чем
облигации...**

22.06.2023

**Сергей Лялин, к.э.н., MBA
Founder, Председатель
Совета Директоров Cbonds**

Что есть на Cbonds?

- Данные по облигациям России и СНГ... + ЦФА (new)
- Облигации всего мира
- Акции всего мира
- ETF всего мира + Mutual Funds (new)
- Деривативы
- Макроэкономика всего мира, Росстат
- Финансовая отчетность эмитентов
- Структура собственности эмитентов
- Research Hub
- Товарные рынки
- Валютный рынок
- Benchmark кривые

ETF

Полное название: SPDR S&P 500 ETF Trust (USD) | Тикер: SPY | Провайдер: State Street Global Advisors | Биржа: NYSE Arca

← → ↺ 🔒 cbonds.ru/etf/pre-config/spbex_etf/?trading_ground_id=4-b8jk 🔍 📄 ☆ ⚙️ 🖨️ Ⓜ️ ⋮

Поиск ETF

Сохраненные запросы

СПБ Биржа

Московская биржа

Акции США

Облигации топ-5 провайдеров

Драгоценные металлы

ВДО в долларах США

Биржа – NYSE Arca ❌

Название / Тикер / ISIN 🔍

Провайдер 0/354

Биржа 1/46

География инвестирования 0/73

Объект инвестирования 0/8

СЧА, млн USD

от до

Валюта фонда 0/21

☐ Инверсный

☐ С леввериджем

Найти

Сохранить запрос

Очистить форму

База Cbonds ETF

В базе данных Cbonds содержится и ведется информация по более чем 6500 ETF, которые представлены в долларах США, евро, канадских долларах, фунтах стерлингов, швейцарских франках и пр., торги которыми ведутся на торговых площадках в Нью-Йорке, Лондоне, Торонто, Франкфурте-на-Майне и др. Одно из главных преимуществ ETF – комиссии: на сегодняшний день доля, не превышающая 4% от всего объема ETF, имеет показатель совокупных расходов «более 1%», а на долю более 50% ETF значение совокупных расходов не превышают и 0,4%.

Найдено: 1 960

Торги: последние

API

ADD-IN

Скачать в Excel

Передвинуть столбцы

Показать все столбцы

Биржа – NYSE Arca ❌

| ETF | ТИКЕР | ПРОВАЙДЕР | КОЭФФИЦИЕНТ ОБЩИХ РАСХОДОВ, % | БИРЖА | ДАТА КОТИРОВОК | LAST ЦЕНЫ | ВАЛЮТА | ИЗМЕНЕНИЕ ЗА ДЕНЬ, % | ИЗМЕНЕНИЕ ЗА МЕСЯЦ, % | ИЗМЕНЕНИЕ ЗА ГОД, % |
|---|-------|-----------------------------------|-------------------------------|-----------|----------------|-----------|--------|----------------------|-----------------------|---------------------|
| SPDR S&P 500 ETF Trust (USD) | SPY | SPDR State Street Global Advisors | 0,09 | NYSE Arca | 13.02.2023 | 412,83 | USD | 1,17 | 3,6 | -6,27 |
| iShares Core S&P 500 ETF (USD) | IVV | BlackRock | 0,03 | NYSE Arca | 14.02.2023 | 414,56 | USD | -0,05 | 3,54 | -5,98 |
| Vanguard Total Stock Market ETF (USD) | VTI | Vanguard | 0,03 | NYSE Arca | 14.02.2023 | 207,53 | USD | 0,04 | 3,74 | -6,57 |
| Vanguard S&P 500 ETF (USD) | VOO | Vanguard | 0,03 | NYSE Arca | 14.02.2023 | 379,21 | USD | -0,04 | 3,54 | -6,05 |
| Vanguard FTSE Developed Markets ETF (USD) | VFA | Vanguard | 0,05 | NYSE Arca | 14.02.2023 | 45,64 | USD | 0,09 | 1,38 | -6,59 |



Макроэкономика

Страницы стран | Казахстан, облигации. Государс | Экономические и финансовые | +

← → ↻ c bonds.ru/indexes/?viewTree=1&country=0-g&category=0-e8&selected_fields=0-hrwidc.1-4fz4lc.2-1ekg& 🔍 ☆ ⚙️ 📄 S Обновить ⋮

Найдено: 101

с по

Скачать ADD-IN API Показать все столбцы

Категория: Макроэкономические показатели ✕ Страна: Казахстан ✕

| НАЗВАНИЕ ИНДЕКСА | ЗНАЧЕНИЕ | ДАТА | ЕДИНИЦЫ ИЗМЕРЕНИЯ | ПЕРИОДИЧНОСТЬ |
|--|----------------|------------|-------------------|---------------|
| Макроэкономические показатели > Деньги > Активы банков (ежемесячная периодичность) Казахстан активы банков | 34 856 685 040 | 31.07.2021 | тысяч KZT | Месяц |
| Макроэкономические показатели > Деньги > Баланс центрбанка (ежемесячная периодичность) Казахстан баланс центрбанка | 11 361 265 | 30.06.2021 | миллион KZT | Месяц |
| Макроэкономические показатели > Деньги > Международные резервы (ежемесячная периодичность) Казахстан международные резервы | 36 800 | 31.08.2021 | миллион USD | Месяц |
| Макроэкономические показатели > Деньги > Ставки центрбанков Казахстан базовая ставка | 9,5 | 13.09.2021 | % | Периодически |
| Макроэкономические показатели > Деньги > Денежный агрегат M0 (ежемесячная периодичность) Казахстан денежный агрегат M0 | 3 014 468 | 31.08.2021 | миллион KZT | Месяц |
| Макроэкономические показатели > Деньги > Денежный агрегат M1 (ежемесячная периодичность) Казахстан денежный агрегат M1 | 7 963 959 | 31.08.2021 | миллион KZT | Месяц |
| Макроэкономические показатели > Деньги > Денежный агрегат M2 (ежемесячная периодичность) Казахстан денежный агрегат M2 | 21 887 518 | 31.08.2021 | миллион KZT | Месяц |
| Макроэкономические показатели > Деньги > Денежный агрегат M3 (ежемесячная периодичность) Казахстан денежный агрегат M3 | 28 056 223 | 31.08.2021 | миллион KZT | Месяц |
| Макроэкономические показатели > Государство > Расходы бюджета (ежемесячная периодичность) Казахстан расходы бюджета кумулятивно | 11 156 681,84 | 31.08.2021 | миллион KZT | Месяц |
| Макроэкономические показатели > Государство > Сальдо государственного бюджета к ВВП Казахстан сальдо государственного бюджета к ВВП | -4 | 31.12.2020 | % ВВП | Год |
| Макроэкономические показатели > Государство > Сальдо доходов бюджета (ежемесячная периодичность) Казахстан сальдо доходов бюджета | 1 888 147,6 | 31.08.2021 | миллион KZT | Месяц |

Создание безопасного подкл...

21:12 13.10.2021 20


Макроэкономика по странам

| Макроэкономика | | | | | | | | | | | |
|---------------------------|--------------------------------------|-------------------------------|-----------------------|-----------------------------|------------------------------|-------------------------------|--------------------------------|-------------------------------------|----------------------------------|---|--------------------------------------|
| cbonds.ru/macroeconomics/ | | | | | | | | | | | |
| № | СТРАНА ▲ | РЕГИОН ▼ | ВВП, МЛРД USD ▼ | ВВП ГОДОВОЙ ТЕМП РОСТА, % ▼ | ВВП НА ДУШУ НАСЕЛЕНИЯ, USD ▼ | ПОТРЕБИТЕЛЬСКАЯ ИНФЛЯЦИЯ, % ▼ | СТАВКА ЦЕНТРАЛЬНОГО БАНКА, % ▼ | ГОСУДАРСТВЕННЫЙ ДОЛГ К ВВП, % ВВП ▼ | КУРС НАЦИОНАЛЬНОЙ ВАЛЮТЫ К USD ▼ | САЛДО ГОСУДАРСТВЕННОГО БЮДЖЕТА, % ВВП ▼ | СЧЁТ ТЕКУЩИХ ОПЕРАЦИЙ К ВВП, % ВВП ▼ |
| 1 | Австралия | Развитые рынки (искл. Европу) | 1 553 | 5,9 | 59 341 | 7,8 | 3,35 | 36,1 | 1,45 | -1,5 | -0,4 |
| 2 | Австрия | Западная Европа | 480 | 2,7 | 45 238 | 11,1 | 3 | 82,8 | 1,07 | -5,9 | -0,5 |
| 3 | Азербайджан | СНГ | 55 | 4,6 | 5 344 | 13,6 | 8,5 | 18,2 | 1,7 | -1 | 15,2 |
| 4 | Албания | Восточная Европа | 18 | 4,02 | 4 831 | 7,2 | 2,75 | 78,1 | 108,6 | -4,8 | -7,7 |
| 5 | Алжир | Африка | 163 | 2,8 | 3 943 | 9,3 | 3 | 62,5 | 136,54 | -7,2 | -2,8 |
| 6 | Ангола | Африка | 67 | 3,9 | 2 300 | 13,86 | 18 | 85 | 504,32 | 2,7 | 12,4 |
| 7 | Андорра | Западная Европа | 3 | | 36 840 | | | | 1,07 | | |
| 8 | Антигуа и Барбуда | Латинская Америка | 1 | | 14 692 | | | | 2,7 | | |
| 9 | Аргентина | Латинская Америка | 487 | 5,9 | 12 402 | 94,8 | 75 | 80,5 | 190,46 | -4,5 | 1 |
| 10 | Армения | СНГ | 14 | 14,8 | 4 522 | 8,1 | 10,75 | 60,25 | 395,83 | -4,6 | -2,5 |
| 11 | Аруба | Латинская Америка | 3 | | | 5,7 | | | 1,8 | -8,5 | |
| 12 | Багамские острова | Латинская Америка | 11 | 2 | 26 706 | 5,48 | 4 | 95,6 | 1 | -13,3 | -20,9 |
| 13 | Бангладеш | Азия (искл. Японию) | 416 | 5,47 | 1 684 | 8,57 | 6 | 33,9 | 104,7 | -6,23 | -1,1 |
| 14 | Барбадос | Латинская Америка | 5 | 0,7 | 14 801 | 12,3 | 2 | | 2 | -5 | -8,5 |
| 15 | Бахрейн | Ближний Восток | 39 | 4,2 | 23 235 | 3,6 | 5,5 | 119,5 | 0,38 | -35 | 6,7 |
| 16 | Беларусь | СНГ | 68 | -5,45 | 6 418 | 12 | 11,5 | 33,5 | 2,52 | -0,3 | -2,7 |
| 17 | Белиз | Латинская Америка | 2 | 12,8 | 5 733 | 6,3 | | 74,5 | 2,02 | -3,3 | |
| 18 | Бельгия | Западная Европа | 594 | 1,4 | 42 901 | 8,05 | 3 | 108,2 | 1,07 | -5,5 | -0,4 |
| 19 | Бенин | Африка | 17 | 6,1 | 1 214 | 1,3 | 4,75 | 47,2 | 614,34 | -6,1 | -4,5 |
| 20 | Бермудские острова | Развитые рынки (искл. Европу) | | | | 3,8 | | | 1 | | |
| 21 | Болгария | Восточная Европа | 84 | 3,32 | 8 634 | 16,9 | 1,3 | 22,9 | 1,83 | -3,9 | -0,4 |
| 22 | Боливия | Латинская Америка | 40 | 4,29 | 3 062 | 3,14 | | 82,6 | 6,91 | -9,5 | 2 |
| 23 | Босния и Герцеговина | Восточная Европа | 23 | 2,6 | 5 862 | 14,8 | | 24,8 | 1,83 | -0,3 | -2,1 |
| 24 | Ботсвана | Африка | 18 | 6,3 | 6 367 | 12,4 | 2,65 | 24,2 | 13,03 | -5,1 | -0,5 |

Ставки ЦБ



Валютные курсы

Валютные пары онлайн 
powered by OANDA

Основные валюты 27.04.2023 12:41 UTC+3

| | USD | EUR | GBP | CHF | CNY | JPY | CAD | AUD | RUB |
|-----|---------|---------|---------|---------|---------|----------|---------|---------|----------|
| USD | 1 | 0,90544 | 0,80238 | 0,89282 | 6,92305 | 133,8075 | 1,36338 | 1,51248 | 81,56 |
| EUR | 1,10451 | 1 | 0,88619 | 0,98608 | 7,64638 | 147,7685 | 1,50575 | 1,67034 | 90,0834 |
| GBP | 1,24637 | 1,12843 | 1 | 1,11271 | 8,6285 | 166,7475 | 1,69915 | 1,88494 | 101,654 |
| CHF | 1,12012 | 1,01413 | 0,89871 | 1 | 7,75449 | 149,8535 | 1,52703 | 1,69401 | 91,35715 |
| CNY | 0,14445 | 0,13078 | 0,1159 | 0,12896 | 1 | 19,3277 | 0,19692 | 0,21846 | 11,78115 |
| JPY | 0,00747 | 0,00677 | 0,006 | 0,00667 | 0,05174 | 1 | 0,01019 | 0,0113 | 0,60953 |
| CAD | 0,73353 | 0,66413 | 0,58854 | 0,65487 | 5,07818 | 98,14965 | 1 | 1,10936 | 59,82695 |
| AUD | 0,66122 | 0,59868 | 0,53052 | 0,59032 | 4,57773 | 88,469 | 0,90142 | 1 | 53,9291 |
| RUB | 0,01226 | 0,0111 | 0,00984 | 0,01095 | 0,08488 | 1,64059 | 0,01672 | 0,01854 | 1 |

Таблица валютных пар 27.04.2023 12:41 UTC+3

Азия (искл. Японию) Африка Ближний Восток Восточная Европа

Западная Европа Латинская Америка Развивые рынки (искл. Европу)

СНГ

| Валютная пара | BID | ASK | MID |
|--|---------|---------|----------|
| <input checked="" type="checkbox"/> EUR/USD (FX) | 1,10444 | 1,10457 | 1,10451 |
| <input type="checkbox"/> GBP/USD (FX) | 1,24629 | 1,24645 | 1,24637 |
| <input type="checkbox"/> USD/JPY (FX) | 133,799 | 133,816 | 133,8075 |



- FOREX (OANDA)
- Мировые ЦБ
- Московская биржа, KASE

Консенсус-прогнозы

EUR/USD Консенсус-прогноз Кв.4 2023

еженедельный

1,12

24.04.2023

Предыдущее значение
1,12 на 17.04.2023

с 27.04.2018 по 27.04.2023 1Y 5Y 10Y

! Максимально доступный произвольный период - 10 лет

Название индекса для сравнения

Архив



EUR/USD Консенсус-прогноз Кв.4 2023

IRS (Interest Rate Swaps)

IRS CNY 1Y vs 1Y Loan Prime Rate mid

ежедневный

3,7 %

26.04.2023

Предыдущее значение
3,6984% на 25.04.2023

Страна: Китай

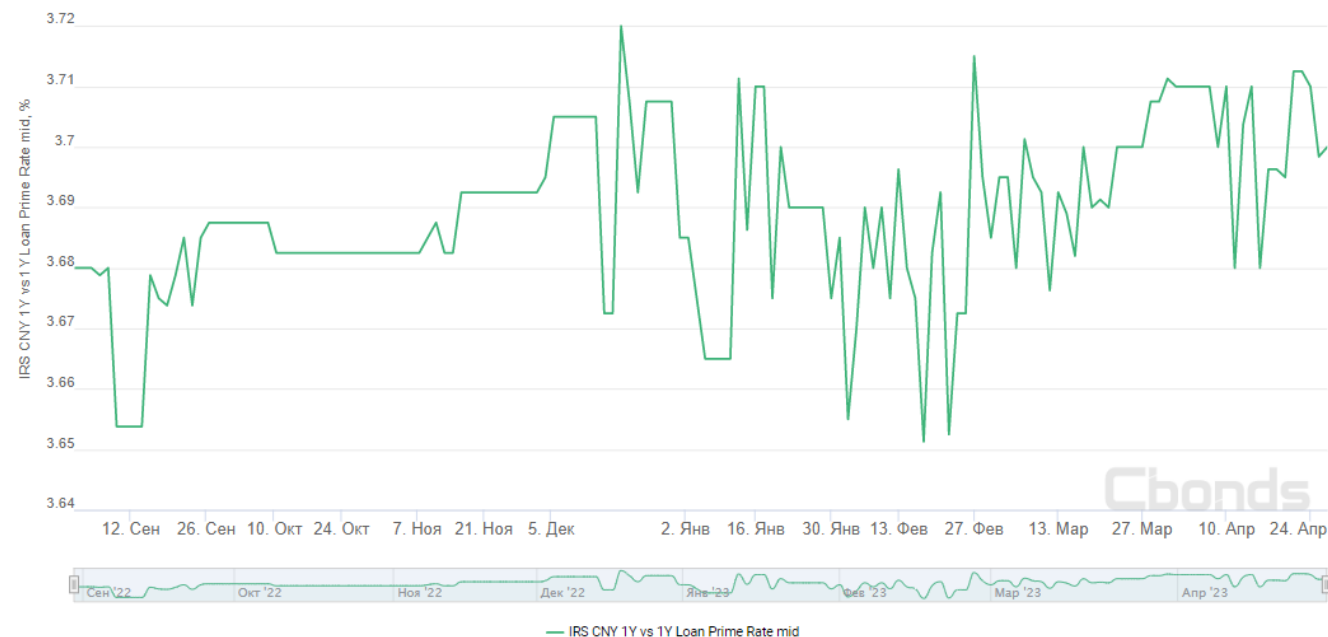
с 27.04.2022 по 27.04.2023 3M 1Y 5Y 10Y

! Максимально доступный произвольный период - 10 лет

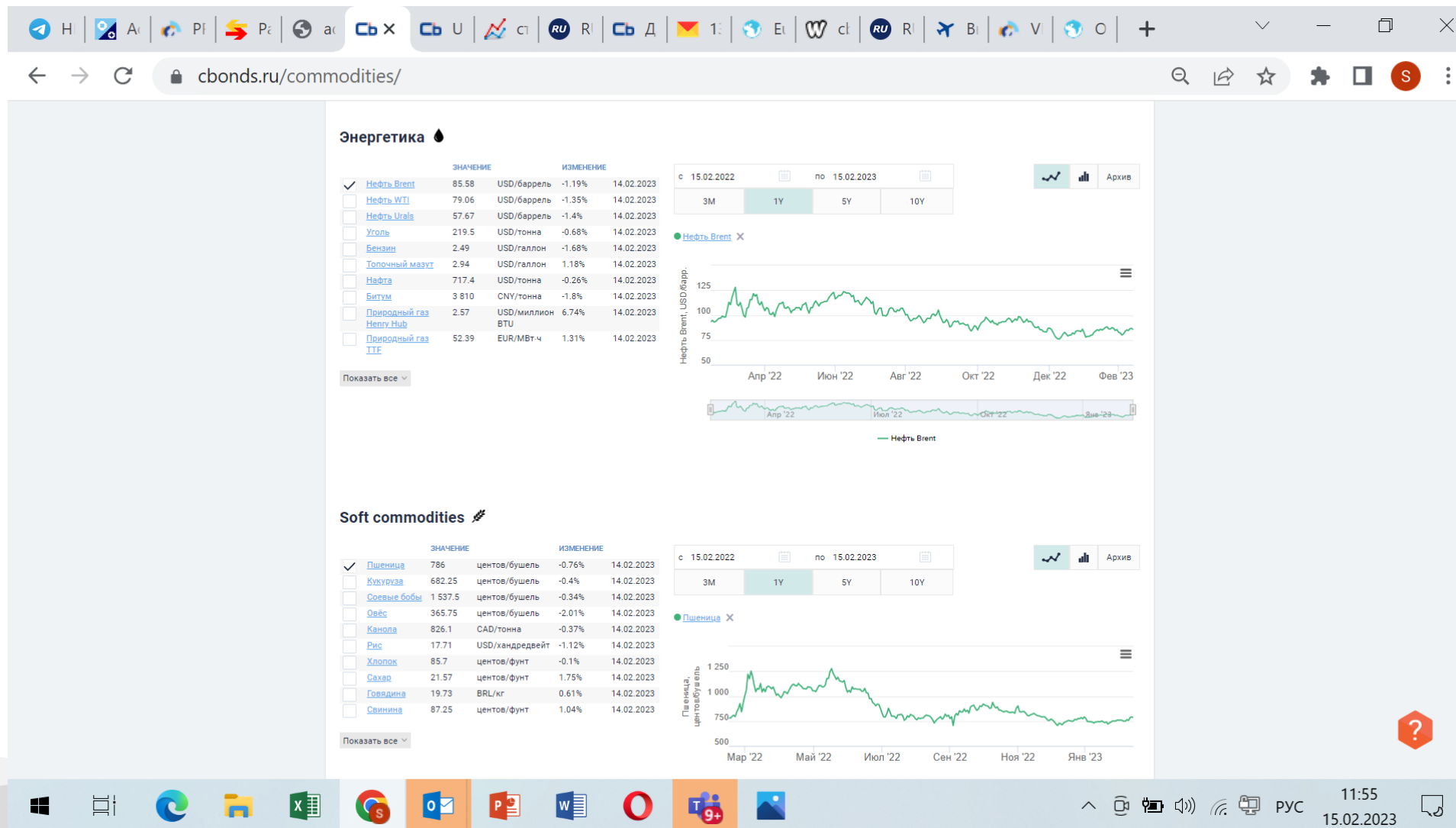
Название индекса для сравнения

Добавить в WL

Архив



Товарные рынки



Деривативы



← → ↻ 🔒 cbonds.ru/derivatives/?exchange_id=17-g 🔍 📄 ☆ ⚙️ 📱 S ⋮

Поиск деривативов

Сохранённые запросы ▾

Биржа – LME ✕

Биржа 1/6 ▾

Вид контракта 0/2 ▾

Статус 0/2 ▾

Базовый актив 0/260 ▾

Найти



Сохранить запрос

[Очистить форму](#)

Найдено: 44

👁 Показать все столбцы

📄 Скачать в Excel

Фьючерсы

Опционы

Биржа – LME ✕

| НАЗВАНИЕ ДЕРИВАТИВА | БИРЖА | КОД | СТАТУС | ДАТА ИСПОЛНЕНИЯ | ДАТА ТОРГОВ | ВАЛЮТА | ЦЕНА ЗАКРЫТИЯ |
|---|-------|-------|----------|-----------------|-------------|--------|---------------|
| Фьючерс на алюминий AHG23 | LME | AHG3 | Активный | 15.02.2023 | 10.02.2023 | | 2 405,24 |
| Фьючерс на медь CALG23 | LME | CALG3 | Активный | 15.02.2023 | 10.02.2023 | | 8 830,26 |
| Фьючерс на никель NIG23 | LME | NIG3 | Активный | 15.02.2023 | 10.02.2023 | | 27 579,25 |
| Фьючерс на свинец PBG23 | LME | PBG3 | Активный | 15.02.2023 | 10.02.2023 | | 2 066,75 |
| Фьючерс на цинк ZSG23 | LME | ZSG3 | Активный | 15.02.2023 | 10.02.2023 | | 3 056,75 |
| Фьючерс на алюминий ANH23 | LME | ANH3 | Активный | 15.03.2023 | 10.02.2023 | | 2 415,49 |
| Фьючерс на медь CALH23 | LME | CALH3 | Активный | 15.03.2023 | 10.02.2023 | | 8 844,51 |
| Фьючерс на никель NINH23 | LME | NINH3 | Активный | 15.03.2023 | 10.02.2023 | | 27 648,25 |
| Фьючерс на свинец PBH23 | LME | PBH3 | Активный | 15.03.2023 | 10.02.2023 | | 2 069,75 |
| Фьючерс на цинк ZSH23 | LME | ZSH3 | Активный | 15.03.2023 | 10.02.2023 | | 3 047,75 |
| Фьючерс на алюминий AHJ23 | LME | AHJ3 | Активный | 19.04.2023 | 10.02.2023 | | 2 430,24 |
| Фьючерс на медь CALJ23 | LME | CALJ3 | Активный | 19.04.2023 | 10.02.2023 | | 8 851,26 |



17:01
13.02.2023



ЦФА (new!)

Найдено: 59

Страна — Россия ✕ Искать только — ЦФА ✕

ADD-IN

API

Скачать в Excel

Показать все столбцы

< > Передвинуть столбцы

Карта рынка

| БУМАГА | СТРАНА Скрыть | ЭМИТЕНТ Скрыть | ВАЛЮТА Скрыть | СТАТУС Скрыть | ОБЪЕМ РАЗМЕЩЕНИЯ Скрыть | ОБЪЕМ В ОБРАЩЕНИИ ПО НЕПОГАШЕННОМУ НОМИНАЛУ Скрыть | НОМИНАЛ / МИН. ТОРГОВЫЙ ЛОТ Скрыть | НЕПОГАШЕННЫЙ НОМИНАЛ Скрыть | РЕЙТИНГ ИН.ВАЛ Скрыть |
|--|------------------|--|------------------|------------------|-------------------------------|--|--|-----------------------------------|-----------------------------|
| Автозавод ГАЗ, 5.1662% 16may2023, RUB (ЦФА, FD935DAD) | Россия | Автозавод ГАЗ | RUB | Погашена | 100 000 | | 100 000 | | -/-/- |
| Автозавод ГАЗ, 8.395% 5may2023, RUB (ЦФА, B2CC7A00) | Россия | Автозавод ГАЗ | RUB | Аннулирована | | | 100 000 | 100 000 | -/-/- |
| Альфа-Банк, 13jun2024, RUB (ЦФА) | Россия | Альфа-Банк | RUB | В обращении | | 4 982 076,00 | 54 153 | 54 153 | Withdr |
| Априори.Аудиторские Услуги, 521.4286% 20dec2022, RUB (ЦФА, 60F55A31) | Россия | Априори.Аудиторские Услуги | RUB | Погашена | 1 000 | | 1 000 | | -/-/- |
| Аурумсофт Рус, 331.8182% 28feb2023, RUB (ЦФА, 577D98F7) | Россия | Аурумсофт Рус | RUB | Погашена | 10 000 | | 1 000 | | -/-/- |
| ГК Партнер, 112.3077% 25may2023, RUB (ЦФА, 383A416B) | Россия | ГК Партнер | RUB | Погашена | 1 000 | | 1 000 | | -/-/- |

7:15
22.06.2023

Research Hub; 300+ провайдеров аналитики

Комментарии и аналитика по д...

+

← → ↺

cbonds.ru/comments/

🔍 📄 ☆ ⚙️ 📱 S ⋮

13 ФЕВРАЛЯ 2023 Г.

Газпромбанк
Россия

Еженедельный обзор: валюта, облигации и ставки

Россия

Банк Синара
Россия

Ежедневный обзор – Зарубежные рынки акций: Iqvia, Citigroup, Lyft, Alibaba, Adidas, Coca-Cola, Airbnb, Cisco, Analog Devices, Kraft Heinz

Citigroup Analog Devices Kraft Heinz Adidas Alibaba
Lyft Airbnb

Альфа-Банк
Россия

ALFA Strategy: Weekly Radar - Equity markets on edge ahead of US inflation data

Invest Heroes
Россия

Adtalem Отчет за 2 кв. 2023 г.

Adtalem Global Education

Invest Heroes
Россия

Visa Отчет за 1 кв. 2023 г.

Visa

Открытие брокер
Россия

Перспективы доллара зависят от завтрашних данных по инфляции в США

США

Газпромбанк
Россия

Armenia: Improvement of Fitch's rating outlook heightens attractiveness of eurobonds

Армения

Банк России [Банк России](#)

Выпускаем в обращение памятную серебряную монету номиналом 2 рубля к 150-летию юбилею композитора Сергея Рахманинова....

[Подробнее](#)

Cbonds.ru [Cbonds](#)

ru Долговой рынок России в 2023 году: ожидания аналитиков НРА •ВДО: НРА прогнозирует, что в секторе ВДО (рейтинг ниже "BBB+") в этом году...

[Подробнее](#)

ПСБ Аналитика [Ilya Ilyin](#)

Мосбиржа в моменте Индекс МосБиржи сегодня превышал отметку в 2270 п. Очередная неделя началась с роста, ключевую поддержку оказывают бумаги металлургического...

[Подробнее](#)

ЦЭП Talks [Евгений Гранкин](#)

[Подробнее](#)

?

Windows taskbar icons: File Explorer, Edge, Word, PowerPoint, Outlook, Teams, OneDrive, Adobe Reader, etc.

System tray: Network, Volume, Date/Time (17:07 13.02.2023), Language (РУС), etc.

Как работать с данными Cbonds?

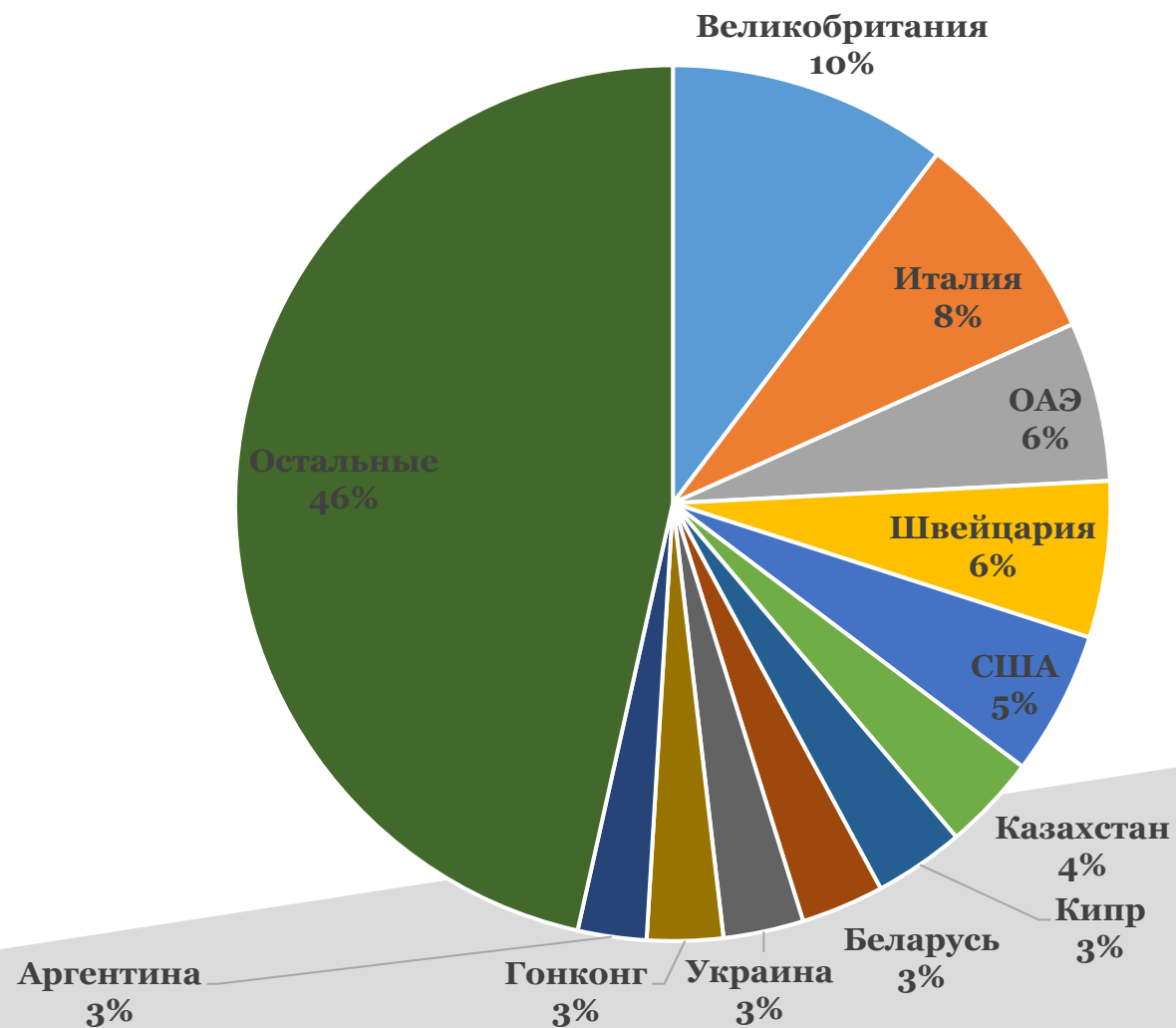
- Сайт www.cbonds.ru/www.cbonds.com
- Мобильное приложение Cbonds
- Excel Add-In (*в разработке надстройка для R7 Office*)
- API & Datafeed решения

Кто наши клиенты

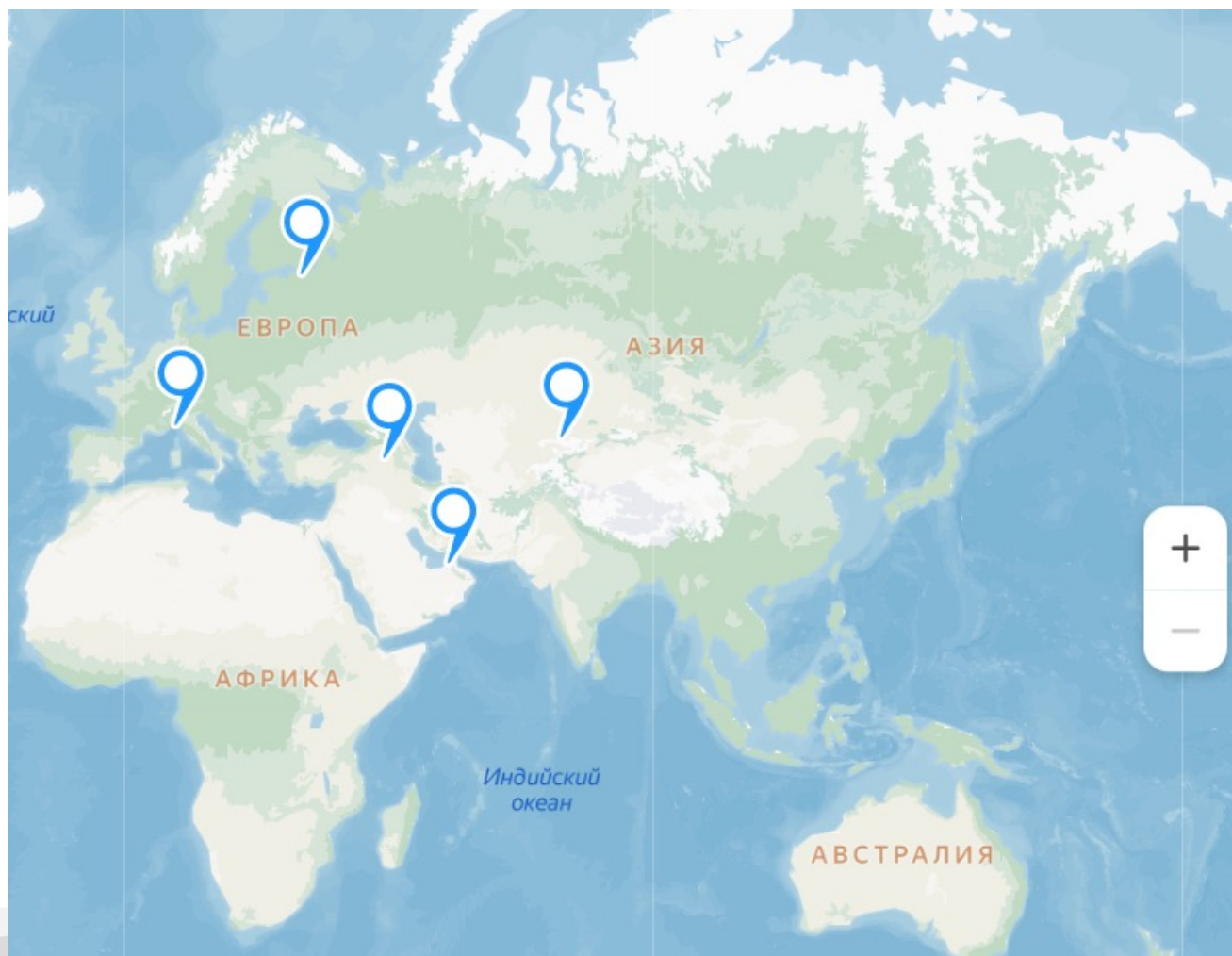
- Банки
- Управляющие компании
- Брокерские компании
- Корпорации
- Family offices, investment advisors
- Частные инвесторы (HNWI)
- Университеты

**Россия – 50%
выручки**

География клиентов – подписка & API



Cbonds - 2023



Офисы присутствия

- Санкт-Петербург/Псков
- Ереван
- Дубай
- Бишкек
- Генуя

API/datafeed решения

- Настройка требуемых данных – получаете только то, что нужно
- Настройка форматов получения (Web-сервис или выгрузка данных: CSV, XLS, XML, JSON)
- Интеграция с ПО разработчиков

150+ клиентов и партнеров

<https://cbonds.ru/api/>

API/datafeed решения – примеры использования

- Брокерская платформа по торговле ценными бумагами (web, mobile)
- Автоматизация риск-менеджмента
- Системы управления портфелем ценных бумаг
- Автоматизация составления аналитических отчетов

<https://cbonds.ru/api/>

Кастомизированные решения по сбору данных

- **Анализ потребности клиента в данных – совместная работа и взаимодействие с клиентом**
- **Разработка модели расчета и хранения данных (архитектура базы данных)**
- **Построение ETL (Extract, Transform, Load) системы**
- **Максимальная автоматизация процесса загрузки данных**

Кастомизированные решения по сбору данных – почему Cbonds?

- **Аналитическая экспертиза в финансовых рынках и макроэкономике**
- **Экспертиза в организации систем хранения данных**
- **Экспертиза в автоматизации сбора данных**
- **Автоматический/ручной контроль за получением данных**
- **Оперативная загрузка данных при смене формата данных у источника**
- **«Единое окно» по получению данных**
- **Возможность расчета дополнительных индикаторов, индексов, аналитических показателей**

Кастомизированные решения: Selected cases (1)

| | | |
|---|---|---|
| <p><u>Клиент:</u> Компания ТЭК</p> <p><u>Данные:</u> Консенсус-прогнозы по валютам и commodities</p> | <p><u>Клиент:</u> Банк ТОП-10</p> <p><u>Данные:</u> Индексы рынка недвижимости по регионам РФ, показатели ликвидности</p> | <p><u>Клиент:</u> Зерноторговая компания</p> <p><u>Данные:</u> Спотовые цены и фьючерсы на пшеницы на российских и иностранных биржах</p> |
| <p><u>Клиент:</u> Управляющая компания</p> <p><u>Данные:</u> Еженедельная инфляция по регионам РФ</p> | <p><u>Клиент:</u> Компания ТЭК</p> <p><u>Данные:</u> Курсы валют ЦБ определенных стран, расчет кросс-курсов валют к RUB</p> | <p><u>Клиент:</u> Орган гос. Власти</p> <p><u>Данные:</u> Макроэкономические показатели США и ряда развитых стран</p> |

Кастомизированные решения: Selected cases (2)

Клиент:

Металлургическая
компания

Данные:

Макроэкономика ряда
стран Африки и отчетность
банков данных стран

Клиент:

Банк ТОП-10

Данные:

Показатели торгового
баланса России с рядом
стран, платежные балансы
стран СНГ

Клиент:

Управляющая компания
(Россия), ЗПИФы

Данные:

Структура собственности
эмитентов ценных бумаг и
контрагентов компании

Клиент:

Иностранный дочерний
банк

Данные:

Ставки денежного рынка
по основным валютам

Клиент:

Крупная торговая
компания

Данные:

Показатели по инфляции,
безработице, доходам
населения, производству
отдельных товарных групп

YOUR CASE
HERE! ☺

Спасибо за внимание!



Сергей Лялин
Founder Cbonds,
к.э.н., MBA
serg@cbonds.info