



# **Плюсы и минусы работы финансовых компаний и импортно- экспортных компаний на Московской бирже. Кейсы компаний из СНГ**

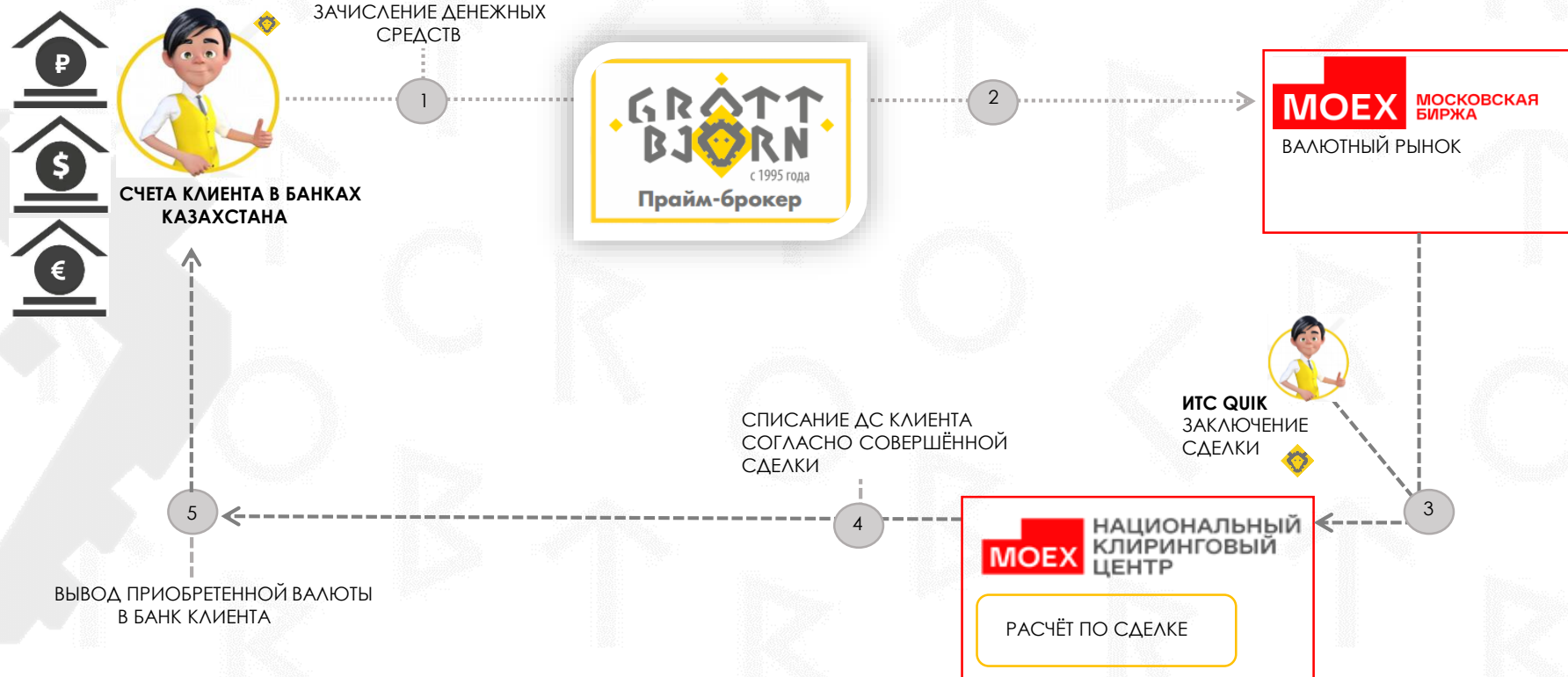
Георгий Красильников  
Исполнительный директор по  
инструментам хеджирования



## НАПРАВЛЕНИЯ ДЕЯТЕЛЬНОСТИ

ВАЛЮТНЫЙ РЫНОК	<ul style="list-style-type: none"><li>• <b>КОНВЕРСИОННЫЕ ОПЕРАЦИИ, АРБИТРАЖНЫЕ СДЕЛКИ</b></li><li>• <b>SWAP ОПЕРАЦИИ, ХЕДЖИРОВАНИЕ ВАЛЮТНОГО РИСКА</b></li><li>• РАЗРАБОТКА СТРАТЕГИЙ ХЕДЖИРОВАНИЯ ВАЛЮТНЫХ РИСКОВ</li><li>• <b>МАРЖИНАЛЬНАЯ ТОРГОВЛЯ (СПЕКУЛЯТИВНЫЕ ОПЕРАЦИИ)</b></li></ul>	<ul style="list-style-type: none"><li>• БРОКЕРЫ, БАНКИ</li><li>• КОРПОРАЦИИ ВЭД</li><li>• ИНВЕСТОРЫ</li><li>• СПЕКУЛЯНТЫ</li></ul>
РЫНОК ДРАГОЦЕННЫХ МЕТАЛЛОВ	<ul style="list-style-type: none"><li>• ТОРГОВЫЕ ОПЕРАЦИИ С ЗОЛОТОМ И СЕРЕБРОМ</li></ul>	<ul style="list-style-type: none"><li>• БРОКЕРЫ, БАНКИ</li><li>• КОРПОРАЦИИ</li><li>• ИНВЕСТОРЫ</li><li>• СПЕКУЛЯНТЫ</li></ul>
ФОНДОВЫЙ РЫНОК	<ul style="list-style-type: none"><li>• <b>ТОРГОВЫЕ ОПЕРАЦИИ С ЦЕННЫМИ БУМАГАМИ</b></li><li>• ДОВЕРИТЕЛЬНОЕ УПРАВЛЕНИЕ</li><li>• МАРЖИНАЛЬНАЯ ТОРГОВЛЯ (СПЕКУЛЯТИВНЫЕ ОПЕРАЦИИ)</li></ul>	<ul style="list-style-type: none"><li>• БРОКЕРЫ, БАНКИ</li><li>• КОРПОРАЦИИ</li><li>• ИНВЕСТОРЫ</li><li>• СПЕКУЛЯНТЫ</li></ul>
РЫНКИ КАПИТАЛА	<ul style="list-style-type: none"><li>• <b>ПРИВЛЕЧЕНИЕ ФИНАНСИРОВАНИЯ ЧЕРЕЗ ВЫПУСК ОБЛИГАЦИЙ ИНОСТРАННОГО ЭМИТЕНТА (ВЫПУСК ЕВРОБОНДОВ) НА МОСКОВСКОЙ БИРЖЕ</b></li><li>• IPO</li></ul>	<ul style="list-style-type: none"><li>• БРОКЕРЫ, БАНКИ</li><li>• КОРПОРАЦИИ</li></ul>
ДЕНЕЖНЫЙ РЫНОК	<ul style="list-style-type: none"><li>• <b>РАЗМЕЩЕНИЕ ВРЕМЕННО СВОБОДНЫХ РУБЛЕЙ (РЕПО/SWAP)</b></li><li>• <b>ФОНДИРОВАНИЕ В РУБЛЯХ ПОД ЗАЛОГ ВАЛЮТЫ И ЦЕННЫХ БУМАГ</b></li></ul>	<ul style="list-style-type: none"><li>• БРОКЕРЫ, БАНКИ</li><li>• КОРПОРАЦИИ</li><li>• ИНВЕСТОРЫ</li></ul>
РЫНОК СПФИ	<ul style="list-style-type: none"><li>• ХЕДЖИРОВАНИЕ ПРОЦЕНТНОГО РИСКА</li></ul>	<ul style="list-style-type: none"><li>• БРОКЕРЫ, БАНКИ</li><li>• КОРПОРАЦИИ</li><li>• ИНВЕСТОРЫ</li><li>• СПЕКУЛЯНТЫ</li></ul>

## СХЕМА ВЗАИМОДЕЙСТВИЯ КЛИЕНТ-БРОКЕР-БИРЖА, СДЕЛКИ НА ВАЛЮТНОМ РЫНКЕ





## ВОЗМОЖНОСТИ РЫНКОВ МОСКОВСКОЙ БИРЖИ ПРЕИМУЩЕСТВА ВАЛЮТНОГО РЫНКА (ВРРДМ) – ВАЛЮТНО-КОНВЕРСИОННЫЕ ОПЕРАЦИИ

Вы всегда сможете купить/продать любой объём нужной валюты за счёт **ВЫСОКОЙ ЛИКВИДНОСТИ**.

**Более 55% всех сделок с валютой** в РФ совершаются на валютном рынке Московской Биржи.

USDRUB_TOD #2			EURRUB_TOD			CNYRUB_TOD			KZTRUB_TOM [MMB Вал...			TRYRUB_TOM [MMB Вал...			UZSRUB_TOM [MMB Вал...		
Цена	Количество		Цена	Количество		Цена	Количество	Свой	Цена	Количество		Цена	Количество	Свой	Цена	Количество	Свой
97,4200	50		102,5750	50		13,307000	1 650		20,4975	2		3,514000	1 084		90,0000	1	
97,4125	100		102,5650	100		13,306000	1 100		20,4925	1		3,513000	550		85,0000	31	
97,4000	100		102,5625	50		13,305000	500		20,4700	3 000		3,512000	500		84,9000	2	
97,3950	50		102,5525	100		13,304000	500		20,4675	7 000		3,510000	31		84,8975	500	
97,3925	100		102,5475	50		13,303000	818		20,4525	7 050		3,509000	507		80,9700	2 000	
97,3900	300		102,5450	50					20,4350	3 000		3,508000	1 139		80,2000	22	
									20,4325	10 000		3,507000	559		79,2000	33	
									20,4275	10		3,506000	11		78,6900	2 000	
									20,4250	147		3,505000	75		75,5125	500	
									20,4200	5 000		3,504000	55		75,5100	13	
									20,4125	7 000		3,503000	52				
USDRUB_TOM #2			EURRUB_TOM			CNYRUB_TOM #2			USDKZT_TOM [MMB Вал...			AMDRUB_TOM [MMB Вал...			KGS RUB_TOM [MMB Вал...		
Цена	Количество	Свой	Цена	Количество		Цена	Количество	Свой	Цена	Количество		Цена	Количество	Свой	Цена	Количество	Свой
97,4250	2		102,5900	50		13,311000	2 088		477,330000	500		24,9500	80		115,7775	11	
97,4225	50		102,5875	50		13,310000	5 721		477,320000	50		24,9450	143		115,0000	15	
97,4200	50		102,5850	100		13,309000	429		477,050000	500		24,7400	10		112,0000	81	
97,4175	100		102,5750	29		13,308000	4 832		476,950000	400		24,6725	1 000		111,9975	2	
97,4125	100		102,5725	50		13,307000	3 088		476,900000	150		24,6700	500		111,8000	300	
97,4075	200		102,5700	50		13,306000	2 338		476,490000	7		24,3025	202		107,9025	2	
97,4050	250		102,5675	100		13,305000	2 520		476,450000	200		24,3000	50		107,9000	1	
									476,440000	200		24,2600	142		107,0025	11	
									476,350000	500		24,2500	150		107,0000	18	
									476,090000	50		24,2025	2		106,8025	82	
									476,080000	500		24,0000	22		106,5025	2	
USD_TODTOM			EUR_TODTOM			CNY_TODTOM											
Цена	Доходно	Колич	Цена	Доходно	Колич	Цена	Доходно	Колич									
0,0249	9,3406	2	0,0170	6,0695	238	0,004479	12,2885	1									
0,0245	9,1905	21	0,0169	6,0338	208	0,004465	12,2500	5									
0,0240	9,0030	2	0,0167	5,9624	100	0,004450	12,2089	51									
0,0234	8,7779	1	0,0150	5,3555	20	0,004449	12,2061	10									
0,0228	8,5528	91	0,0141	5,0342	9	0,004403	12,0799	505									
0,0227	8,5153	148	0,0138	4,9270	21	0,004401	12,0745	2 500									
0,0212	7,9526	100	0,0132	4,7128	1	0,004400	12,0717	3 000									
0,0210	7,8776	10	0,0131	4,6771	10	0,004375	12,0031	4 000									

Скрыть график

+ Добавить индикатор

Минута 10 Минут Час **День** Неделя Месяц Квартал**16-10-2023** **USDKZT\_TOM** : Открытие: 477,15, Макс.: 477,15, Мин.: 474,3, Закрытие: 474,3, **Объём: 14 362 229 080 KZT**

## ВОЗМОЖНОСТИ РЫНКОВ МОСКОВСКОЙ БИРЖИ

### ПРЕИМУЩЕСТВА ВАЛЮТНОГО РЫНКА – ФОНДИРОВАНИЕ И РАЗМЕЩЕНИЕ ЛИКВИДНОСТИ ЧЕРЕЗ SWAP-СДЕЛКИ

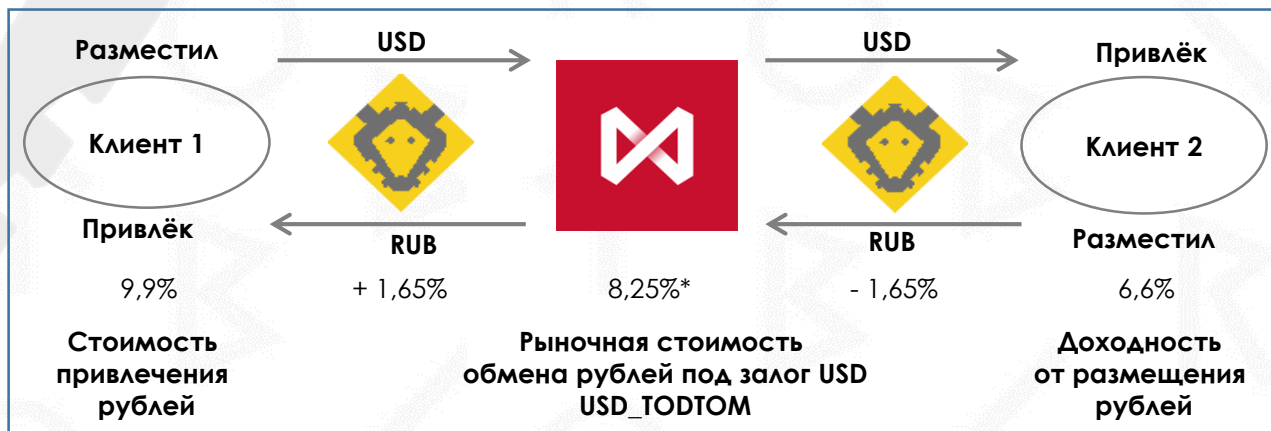
**ФОНДИРОВАНИЕ НА ВАЛЮТНОМ РЫНКЕ** - возможность временно обменивать одну валюту на другую, с ОБЯЗАТЕЛЬНЫМ ОБРАТНЫМ ОБМЕНОМ.

Размещение российский Рублей (**ФОНДИРОВАНИЕ ВАЛЮТОЙ**) - овернайт по ставке Ключевая РФ минус расходы (комиссии) Биржи и Брокера.

Особенности: Ликвидный залог в валюте можно вывести на банковский счёт и использовать в своей оперативной деятельности.

**ФОНДИРОВАНИЕ РОССИЙСКИМИ РУБЛЯМИ** под залог иностранной валюты – овердрафт по ставке Ключевая РФ плюс расходы (комиссии) Биржи и Брокера.

Особенности: Ликвидный залог в рублях можно вывести на банковский счёт и использовать в своей оперативной деятельности.



USD_TODTOM		
Цена	Доходность	Количество
0,0263	9,8658	110
0,0259	9,7157	250
0,0255	9,5657	150
0,0254	9,5282	161
0,0249	9,3406	6
0,0235	8,8154	117
0,0220	8,2527	687
0,0217	8,1402	24
0,0216	8,1027	42
0,0215	8,0652	60
0,0214	8,0277	138
0,0213	7,9901	21
0,0211	7,9151	7
0,0210	7,8776	110

\*Ставка торгуется, необходимо уточнять актуальные значения на каждый конкретный день.

# Арбитраж ставок

ГАЗПРОМ ао [МБ ФР: РЕПО с ЦК 1...		
Цена	Количество	Сумма РЕПО
13,200	300 000	430 893 000,00
13,100	4 873	6 999 138,63
12,210	800 000	1 149 048 000,00
12,110	166 863	239 666 995,53
-19,800	99 643	143 118 237,33

ЛУКОЙЛ [МБ ФР: РЕПО с ЦК 1 ден...		
Цена	Количество	Сумма РЕПО
25,940	91	501 73
13,200	100 000	551 355 50
12,500	24 112	132 942 85
12,210	550 000	3 032 455 25
12,110	18 755	103 406 72

Роснефть [МБ ФР: РЕПО с ЦК 1 де...		
Цена	Количество	Сумма РЕПО
25,940	586	249 464,89
13,200	400 000	170 283 200,00
12,800	4 334	1 845 018,47
12,500	301 977	128 554 024,72
12,210	600 000	255 424 800,00
12,110	86 497	36 822 464,88
-19,800	36 800	15 666 054,40

КСУ обл. [МБ ФР: РЕПО с ЦК 1 день ...		
Цена	Количество	Сумма РЕПО
13,500	3 000 000	3 000 000 000,00
13,300	1 000 000	1 000 000 000,00
13,250	10 000	10 000 000,00
13,200	200 000	200 000 000,00
13,140	1 000 000	1 000 000 000,00
13,090	1 000 000	1 000 000 000,00
13,070	1 000 000	1 000 000 000,00
13,000	550 000	550 000 000,00
12,900	3 983 902	3 983 902 000,00
12,750	200 000	200 000 000,00
12,700	5 000 000	5 000 000 000,00
12,500	3 000 000	3 000 000 000,00

13,500	3 000 000	3 000 000 000,00
13,300	1 000 000	1 000 000 000,00
13,250	10 000	10 000 000,00
13,200	200 000	200 000 000,00
13,140	1 000 000	1 000 000 000,00
13,090	1 000 000	1 000 000 000,00
13,070	1 000 000	1 000 000 000,00
13,000	550 000	550 000 000,00
12,900	3 983 902	3 983 902 000,00
12,750	200 000	200 000 000,00
12,700	5 000 000	5 000 000 000,00
12,500	3 000 000	3 000 000 000,00

13,500	3 000 000	3 000 000 000,00
13,300	1 000 000	1 000 000 000,00
13,250	10 000	10 000 000,00
13,200	200 000	200 000 000,00
13,140	1 000 000	1 000 000 000,00
13,090	1 000 000	1 000 000 000,00
13,070	1 000 000	1 000 000 000,00
13,000	550 000	550 000 000,00
12,900	3 983 902	3 983 902 000,00
12,750	200 000	200 000 000,00
12,700	5 000 000	5 000 000 000,00
12,500	3 000 000	3 000 000 000,00

USD_TODTOM [ММВБ Валют...			
Цена	Количество	Доход	
0,0888	10	11,0889	
0,0887	2	11,0764	
0,0881	50	11,0015	
0,0880	41	10,9890	
0,0814	100	10,1648	
0,0801	100	10,0025	
0,0800	2	9,9900	
0,0798	1	9,9650	
0,0797	10	9,9525	
0,0745	100	9,3032	
0,0744	10	9,2907	
0,0742	100	9,2657	
0,0735	200	9,1783	
0,0721	899	9,0035	
0,0700	23	8,7412	
0,0675	75	8,4291	
0,0612	10	7,6423	
0,0611	39	7,6299	
0,0610	20	7,6174	
0,0601	36	7,5050	
0,0502	5	6,2687	
0,0420	3	5,2447	
0,0057	80	0,7118	
0,0056	20	0,6993	
0,0055	45	0,6868	
0,0004	90	0,0499	
0,0001	250	0,0125	
0,0000	94		
-0,0533	30	-6,6558	
-0,0622	10	-7,7672	

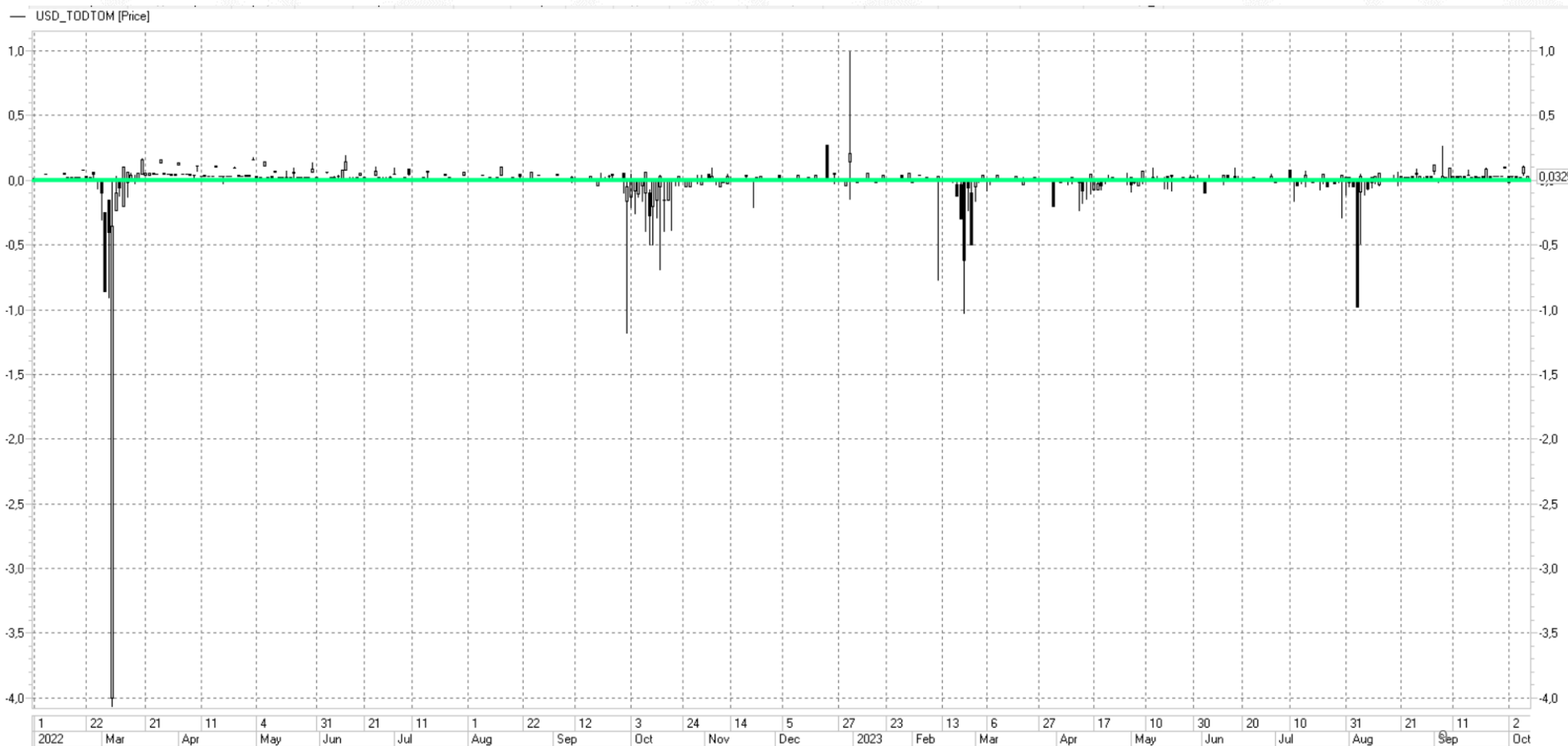
EUR_TODTOM [ММВБ Валют...			
Цена	Количество	Доход	
0,0940	104	11,1097	
0,0900	11	10,6369	
0,0870	43	10,2823	
0,0848	51	10,0223	
0,0840	109	9,9278	
0,0838	80	9,9041	
0,0762	367	9,0059	
0,0761	101	8,9941	
0,0760	91	8,9823	
0,0730	24	8,6277	
0,0698	80	8,2495	
0,0633	121	7,4813	
0,0600	111	7,0913	
0,0590	329	7,0410	
0,0595	4	7,0322	
0,0501	78	5,9212	
0,0464	8	5,7203	
0,0481	10	5,6848	
0,0455	34	5,3776	
0,0251	2	2,9665	
0,0250	210	2,9547	
0,0210	1	2,4819	
0,0052	2	0,6146	
0,0051	10	0,6028	
0,0050	48	0,5909	
0,0000	50		
-0,0090	10	-1,0637	

# Отрицательные СВОПы

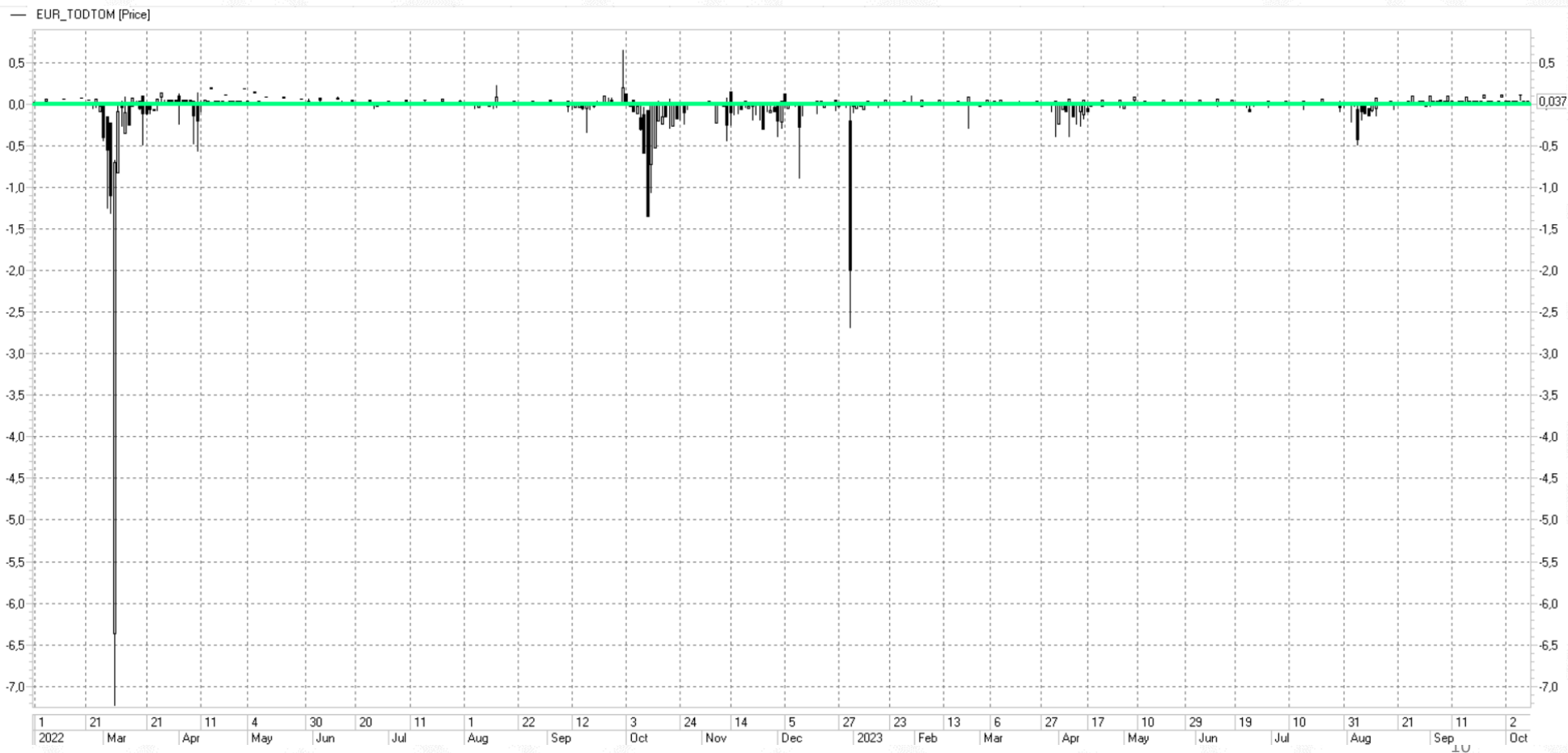
EUR_TODTOM [MMBB Валюта: ETC]				USD_TODTOM [M...			
Цена	Количес	Свой	Доходность	Цена	Количес	Свой	Доходность
-0,5500	706		-173,8658	-0,3592	800		-123,5521
-0,8000	430		-252,8957	-0,3700	300		-127,2669
-0,8100	340		-256,0569	-0,4000	820		-137,5858
-0,8110	10		-256,3731	-0,4100	500		-141,0254
-0,8825	56		-278,9756	-0,5000	2 000		-171,9823
-0,8850	103		-279,7659	-0,6000	705		-206,3787
-0,8855	13		-279,9240	-0,6011	10		-206,7571
-0,9450	5		-298,7331	-0,7000	1		-240,7752
-0,9479	2		-299,6498	-0,8000	76		-275,1716
-0,9480	5		-299,6815	-0,8088	318		-278,1985
-0,9490	5		-299,9976	-0,8200	70		-282,0509
-0,9500	6		-300,3137	-0,8250	10		-283,7707
-0,9900	30		-312,9585	-0,8300	110		-285,4905
-1,0500	250		-331,9257	-0,8344	1		-288,8058



# Отрицательные СВОПы - доллар



# Отрицательные СВОПы - евро



## Особенности

1. Время хождения  
денежных средств +  
проверка рабочей  
цепочки
2. ИПДС – источник  
происхождения  
денежных средств
3. Выявление  
выгодоприобретателей



## НАПРАВЛЕНИЯ ДЕЯТЕЛЬНОСТИ ФИНАНСОВОЙ ОРГАНИЗАЦИИ НЕРЕЗИДЕНТА

ВАЛЮТНЫЙ РЫНОК	<ul style="list-style-type: none"><li>• КОНВЕРСИОННЫЕ ОПЕРАЦИИ, АРБИТРАЖНЫЕ СДЕЛКИ</li><li>• SWAP ОПЕРАЦИИ, ХЕДЖИРОВАНИЕ ВАЛЮТНОГО РИСКА</li><li>• РАЗРАБОТКА СТРАТЕГИЙ ХЕДЖИРОВАНИЯ ВАЛЮТНЫХ РИСКОВ</li><li>• МАРЖИНАЛЬНАЯ ТОРГОВЛЯ (СПЕКУЛЯТИВНЫЕ ОПЕРАЦИИ)</li></ul>	<ul style="list-style-type: none"><li>• БРОКЕРЫ, БАНКИ</li><li>• КОРПОРАЦИИ ВЭД</li><li>• ИНВЕСТОРЫ</li><li>• СПЕКУЛЯНТЫ</li></ul>
РЫНОК ДРАГОЦЕННЫХ МЕТАЛЛОВ	<ul style="list-style-type: none"><li>• ТОРГОВЫЕ ОПЕРАЦИИ С ЗОЛОТОМ И СЕРЕБРОМ</li></ul>	<ul style="list-style-type: none"><li>• БРОКЕРЫ, БАНКИ</li><li>• КОРПОРАЦИИ</li><li>• ИНВЕСТОРЫ</li><li>• СПЕКУЛЯНТЫ</li></ul>
ФОНДОВЫЙ РЫНОК	<ul style="list-style-type: none"><li>• ТОРГОВЫЕ ОПЕРАЦИИ С ЦЕННЫМИ БУМАГАМИ</li><li>• ДОВЕРИТЕЛЬНОЕ УПРАВЛЕНИЕ</li><li>• МАРЖИНАЛЬНАЯ ТОРГОВЛЯ (СПЕКУЛЯТИВНЫЕ ОПЕРАЦИИ)</li></ul>	<ul style="list-style-type: none"><li>• БРОКЕРЫ, БАНКИ</li><li>• КОРПОРАЦИИ</li><li>• ИНВЕСТОРЫ</li><li>• СПЕКУЛЯНТЫ</li></ul>
РЫНКИ КАПИТАЛА	<ul style="list-style-type: none"><li>• ПРИВЛЕЧЕНИЕ ФИНАНСИРОВАНИЯ ЧЕРЕЗ ВЫПУСК ОБЛИГАЦИЙ ИНОСТРАННОГО ЭМИТЕНТА (ВЫПУСК ЕВРОБОНДОВ) НА МОСКОВСКОЙ БИРЖЕ</li><li>• IPO</li></ul>	<ul style="list-style-type: none"><li>• БРОКЕРЫ, БАНКИ</li><li>• КОРПОРАЦИИ</li></ul>
ДЕНЕЖНЫЙ РЫНОК	<ul style="list-style-type: none"><li>• РАЗМЕЩЕНИЕ ВРЕМЕННО СВОБОДНЫХ РУБЛЕЙ (РЕПО/SWAP)</li><li>• ФОНДИРОВАНИЕ В РУБЛЯХ ПОД ЗАЛОГ ВАЛЮТЫ И ЦЕННЫХ БУМАГ</li></ul>	<ul style="list-style-type: none"><li>• БРОКЕРЫ, БАНКИ</li><li>• КОРПОРАЦИИ</li><li>• ИНВЕСТОРЫ</li></ul>
РЫНОК СПФИ	<ul style="list-style-type: none"><li>• ХЕДЖИРОВАНИЕ ПРОЦЕНТНОГО РИСКА</li></ul>	<ul style="list-style-type: none"><li>• БРОКЕРЫ, БАНКИ</li><li>• КОРПОРАЦИИ</li><li>• ИНВЕСТОРЫ</li><li>• СПЕКУЛЯНТЫ</li></ul>



## **ДОСТУП НА РЫНКИ МОСКОВСКОЙ БИРЖИ ДЛЯ НЕРЕЗИДЕНТОВ РФ** **ВАШИ ПРЕИМУЩЕСТВА С БРОКЕРОМ GROTTVJORN**

- В РАМКАХ ОДНОГО ДОГОВОРА **КОМПАНИЯ ПОЛУЧАЕТ ДОСТУП НА ВСЕ РЫНКИ** ПАО «МОСКОВСКАЯ БИРЖА»:  
возможность одновременно использовать инструменты разных рынков – конвертировать валюту; хеджировать процентный, валютный риск; размещать рублёвую ликвидность на О/Н; инвестировать в акции, ОФЗ, корп. облигации и др.;
- РАБОТА В **РЕЖИМЕ ЧАСТИЧНОГО ОБЕСПЕЧЕНИЯ** БЕЗ НЕОБХОДИМОСТИ РЕЗЕРВИРОВАНИЯ ПОЛНОГО ОБЕСПЕЧЕНИЯ ПОД СДЕЛКУ;  
лучшая цена, минимальный спред, понятные и прозрачные затраты;
- **НАДЁЖНОСТЬ БИРЖЕВОЙ ИНФРАСТРУКТУРЫ** - ГАРАНТ ИСПОЛНЕНИЯ СДЕЛОК НКО НКЦ (АО)  
уверенность в том, что ваша сделка будет исполнена на заключённых условиях
- **ПРЯМЫЕ ТРАНЗАКЦИИ ДЕНЕЖНЫХ СРЕДСТВ** С/НА СЧЕТА КЛИРИНГОВОЙ ОРГАНИЗАЦИИ НКО НКЦ (АО) – БАНК КАЗАХСТАНА (для Казахстанских Тенге)  
максимально быстрое хождение Денежных средств
- ВОЗМОЖНОСТЬ **РАННЕГО РАСЧЁТА И ВЫВОДА** ВАЛЮТЫ ДО ОКОНЧАНИЯ ОСНОВНЫХ ТОРГОВ И КЛИРИНГА;  
быстрая оборачиваемость ваших денежных средств

**СОПРОВОЖДЕНИЕ** УПОЛНОМОЧЕННЫХ ЛИЦ КОМПАНИИ ПРИ РАБОТЕ С ТЕРМИНАЛОМ QUIK;  
ВОЗМОЖНОСТЬ ПРЕДОСТАВЛЕНИЯ **СВОИМ КЛИЕНТАМ ПРЯМОГО ДОСТУПА** К ОПЕРАЦИЯМ **ПО РЫНОЧНЫМ КОТИРОВКАМ**;  
ДОСТУП К **ИНСТРУМЕНТАМ ХЕДЖИРОВАНИЯ** ПРОЦЕНТНОГО, ВАЛЮТНОГО РИСКА И РИСКА ЛИКВИДНОСТИ;  
СОПРОВОЖДЕНИЕ **СТРАТЕГИЙ ХЕДЖИРОВАНИЯ** (СТРАХОВАНИЯ РИСКОВ).

- ♦ ОСУЩЕСТВЛЯЕМ СВОЮ ДЕЯТЕЛЬНОСТЬ С 1995 ГОДА
- ♦ КЛИЕНТСКИЕ СЧЕТА ОТКРЫТЫ В НКО АО НКЦ (НАЦИОНАЛЬНЫЙ КЛИРИНГОВЫЙ ЦЕНТР)
- ♦ КЛАССИЧЕСКИЙ БРОКЕР, НЕ АФФИЛИРОВАН НИ С КАКОЙ ФИНАНСОВОЙ ГРУППОЙ, ВСЕ БЕНЕФИЦИАРЫ ГРАЖДАНЕ РФ
- ♦ С 2013 ГОДА ЛИЦЕНЗИРОВАННЫЙ ПРАЙМ-БРОКЕР МОСКОВСКОЙ БИРЖИ В СЕКЦИИ ВАЛЮТНОГО РЫНКА
- ♦ СПЕЦИАЛИЗИРУЕМСЯ НА РАБОТЕ С ЮР. ЛИЦАМИ: ЭКСПОРТЁРАМИ/ИМПОРТЁРАМИ, ФИНАНСОВЫМИ ОРГАНИЗАЦИЯМИ
- ♦ ГЕОГРАФИЯ ДЕЯТЕЛЬНОСТИ ОТ ВЛАДИВОСТОКА ДО КАЛИНИНГРАДА + страны СНГ (Казахстан, Узбекистан, Армения, Беларусь, Кыргызстан и т.д.)
- ♦ ПРИВЛЕКЛИ БОЛЕЕ 7 МЛРД. РУБЛЕЙ В СЕГМЕНТ МСП+ ЗА 4 ГОДА, ЧЕРЕЗ ВЫПУСК БИРЖЕВЫХ ОБЛИГАЦИЙ
- ♦ С 2017 ГОДА СОВМЕСТНО С ПАО МОСКОВСКАЯ БИРЖА И ПРИ ПОДДЕРЖКЕ МЕЖГОСУДАРСТВЕННОГО БАНКА АКТИВНО УЧАСТВУЕМ В РАЗВИТИИ ПРОЕКТА «ИНТЕГРИРОВАННЫЙ ВАЛЮТНЫЙ РЫНОК СТРАН ЕАЭС И СНГ»

ЯВЛЯЕМСЯ ЧЛЕНОМ СЛЕДУЮЩИХ ОРГАНИЗАЦИЙ:





**Георгий Красильников**  
Исполнительный директор  
по инструментам хеджирования  
Финансового Ателье GrottBjorn  
+7 963 039 89 97  
krasilnikov@grottbjorn.com



<https://grottbjorn.com/>

**+7 343 226 00 84 (ДЛЯ МЕЖДУНАРОДНЫХ ЗВОНКОВ)**  
**8 800 250 44 20 (для звонков в РФ)**

Представленные материалы носят информационный характер. Данная услуга не является индивидуальной инвестиционной рекомендацией. За подробной информацией о данной услуге и рисках, связанных с ней, обратитесь к специалисту компании. Детальная информация по ограничению ответственности и Информационное уведомление о финансовых инструментах, предусмотренное Внутренним стандартом НАУФОР «Требования к предоставлению брокерами информационных документов о финансовых инструментах», доступны по ссылке: <https://grottbjorn.com/about/documents#disclosure2> в разделе «Информация, обязательная к раскрытию».

Закрытое акционерное общество "Среднеуральский брокерский центр" (ОГРН:1026604938370, ИНН: 6660040152, Место нахождения: 620062, г. Екатеринбург, пр. Ленина 101/2, <https://grottbjorn.com>).

Лицензия №166-02672-100000 на осуществление брокерской деятельности, выдана ФКЦБ России 01.11.2000. Без ограничения срока действия.

Лицензия №166-02695-010000 на осуществление дилерской деятельности, выдана ФКЦБ России 01.11.2000. Без ограничения срока действия.

Лицензия №066-13298-001000 на осуществление деятельности по управлению ценными бумагами, выдана ФСФР России 02.09.2010. Без ограничения срока действия.

Лицензия №066-13299-000100 на осуществление депозитарной деятельности, выдана ФСФР России 02.09.2010. Без ограничения срока действия.