

**Российский
Облигационный
Конгресс**

Cbonds

**Расширяя
горизонты...**

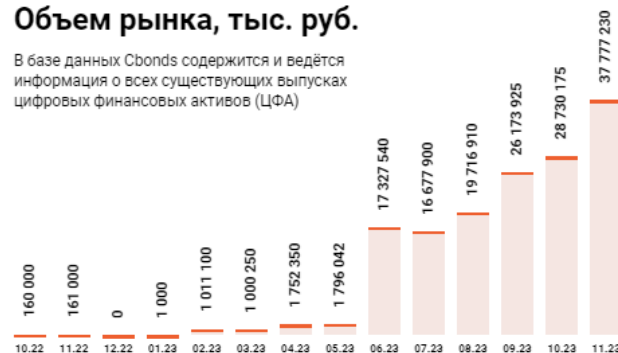
**Санкт-
Петербург
07-08.12.2023**

**Сергей Лялин, к.э.н., MBA
Founder, Председатель
Совета Директоров Cbonds**

ЦФА (https://cbonds.ru/dfa/)

Объем рынка, тыс. руб.

В базе данных Cbonds содержится и ведётся информация о всех существующих выпусках цифровых финансовых активов (ЦФА)



Рэнкинг операторов информационных систем ЦФА

Рэнкинг операторов информационных систем ЦФА по объёму размещений

Рэнкинг операторов информационных систем ЦФА по количеству размещений

Рэнкинг эмитентов ЦФА

| № ОПЕРАТОР ИНФОРМАЦИОННОЙ СИСТЕМЫ | ОБЪЁМ РАЗМЕЩЕНИЙ, ТЫС. РУБ. | ЭМИТЕНТ |
|---|-----------------------------------|--|
| 1 Мастерчейн | 15 010 100 | РЖД, Инко-Энерго, ЯФТ Система |
| 2 Альфа-Банк | 13 691 980 | Аэроclub, Главстрой, Джин-групп, Ростелеком, Альфа-Банк, ГК Пионер, МСБ-Лизинг |
| 3 Атомайз | 1 170 137 | Глобал Факторинг Нетворк Рус, МТС, Самолет Плюс ЦФА, Совкомбанк Факторинг, Экспобанк, Ростелеком, Цифровое Наследие, НТС Градиент, ПР-Лизинг |
| 4 Сбербанк России | 596 160 | Автозавод ГАЗ, Радо, Терема, Базис Плюс, Радио Сити, Куранты-Агропром, РКО Сканнер, ЛК Форсайт, Рус Лео, Главстрой, СОЮЗ Лизинг, Эра Групп, ТД Грасс, Бизнес-Инвестиции, Омега |
| 5 Лайтхаус | 535 000 | ВТБ Факторинг, РИМЕРА-СЕРВИС |

Последние размещения ЦФА

Ниже представлены ОИС, на платформах которых происходили размещения ЦФА в течение последних 30 дней

Альфа-Банк Атомайз Лайтхаус Мастерчейн
Сбербанк России Тонком

| | |
|--|-----------------------|
| Альфа-Банк, 15.0015% 11dec2023, RUB (ЦФА) | 1 000 000 000,00 RUB |
| Размещение: 01.12.2023 | Погашение: 11.12.2023 |
| Сбербанк России | |

| | |
|---|-----------------------|
| Альфа-Банк, 19.2105% 5mar2024, RUB (ЦФА) | 1 000 000 000,00 RUB |
| Размещение: 01.12.2023 | Погашение: 05.03.2024 |
| Альфа-Банк | |

| | |
|------------------------------------|-----------------------|
| Альфа-Банк, 3jun2024, RUB (ЦФА) | 500 000 000,00 RUB |
| Размещение: 01.12.2023 | Погашение: 03.06.2024 |
| Альфа-Банк | |

| | |
|---|-----------------------|
| Легенда Смарт, 17.75% 30may2025, RUB (ЦФА) | 100 000 000,00 RUB |
| Размещение: 01.12.2023 | Погашение: 30.05.2025 |
| Альфа-Банк | |

| | |
|---|-----------------------|
| Бизнес-Инвестиции, 6.9923% 30nov2023, RUB (ЦФА) | 65 000 000,00 RUB |
| Размещение: 30.11.2023 | Погашение: 30.11.2023 |
| Сбербанк России | |

| | |
|--------------------------------------|-----------------------|
| Битричер Рус, 1mar2024, RUB (ЦФА) | 9 870 000,00 RUB |
| Размещение: 30.11.2023 | Погашение: 01.03.2024 |
| Мастерчейн | |

| | |
|---------------------------------------|-----------------------|
| Цифровые Активы, 30nov2028, RUB (ЦФА) | |
| Размещение: 30.11.2023 | Погашение: 30.11.2028 |
| Атомайз | |

| | |
|---------------------------------------|-----------------------|
| Цифровые Активы, 30nov2028, RUB (ЦФА) | |
| Размещение: 30.11.2023 | Погашение: 30.11.2028 |
| Атомайз | |

Количество новых ЦФА (Россия), шт.

В базе данных Cbonds содержится и ведётся информация о всех существующих выпусках



Новости

4 ДЕКАБРЯ 2023 Г.

Cbonds расширяет количество предоставляемой информации по ЦФА

24 НОЯБРЯ 2023 Г.

«Сибур» вложил 5 млрд руб. в ЦФА

21 НОЯБРЯ 2023 Г.

Сбер выдал первый в России кредит под залог ЦФА

16 НОЯБРЯ 2023 Г.

Altup Bank выпустил CBDC-карту для транзакций в цифровом тенге

Кавказстан выпустил первую в Евразии карту цифровой валюты центрального банка

[Все новости](#)

В рэнкинг включены выпуски ЦФА объёмом от 100 тыс. рублей, размещённые в промежутке с 01.01.2023 по 31.10.2023 на платформах операторов информационных систем. В рэнкинг включены только те выпуски ЦФА, объём размещения которых раскрыт.

Цифровые Активы, 28nov2028, RUB (ЦФА)

| | | |
|------------------------|-----------------------|---------|
| Размещение: 28.11.2023 | Погашение: 28.11.2028 | Атомайз |
|------------------------|-----------------------|---------|

Цифровые Активы, 28nov2028, RUB (ЦФА)

| | | |
|------------------------|-----------------------|---------|
| Размещение: 28.11.2023 | Погашение: 28.11.2028 | Атомайз |
|------------------------|-----------------------|---------|

Цифровые Активы, 28nov2028, RUB (ЦФА)

| | | |
|------------------------|-----------------------|---------|
| Размещение: 28.11.2023 | Погашение: 28.11.2028 | Атомайз |
|------------------------|-----------------------|---------|

Цифровые Активы, 28nov2028, RUB (ЦФА)

| | | |
|------------------------|-----------------------|---------|
| Размещение: 28.11.2023 | Погашение: 28.11.2028 | Атомайз |
|------------------------|-----------------------|---------|

Цифровые Активы, 28nov2028, RUB (ЦФА)

| | | |
|------------------------|-----------------------|---------|
| Размещение: 28.11.2023 | Погашение: 28.11.2028 | Атомайз |
|------------------------|-----------------------|---------|

Цифровые Активы, 28nov2028, RUB (ЦФА)

| | | |
|------------------------|-----------------------|---------|
| Размещение: 28.11.2023 | Погашение: 28.11.2028 | Атомайз |
|------------------------|-----------------------|---------|

Альфа-Банк, 27feb2024, RUB (ЦФА)

| | | |
|------------------------|-----------------------|------------|
| Размещение: 27.11.2023 | Погашение: 27.02.2024 | Альфа-Банк |
|------------------------|-----------------------|------------|

Альфа-Банк, 24may2024, RUB (ЦФА)

| | | |
|------------------------|-----------------------|------------|
| Размещение: 24.11.2023 | Погашение: 24.05.2024 | Альфа-Банк |
|------------------------|-----------------------|------------|

Сетелла Групп, FRN 20nov2026, RUB (ЦФА)

| | | |
|------------------------|-----------------------|---------------|
| Размещение: 20.11.2023 | Погашение: 20.11.2026 | Сетелла Групп |
|------------------------|-----------------------|---------------|

Найдено: 287

Страна — Россия X

Искать только — ЦФА X

ADD-IN

API

Скачать в Excel

Показать все столбцы

< > Передвинуть столбцы

Карта рынка

БУМАГА

| | СТРАНА | ЭМИТЕНТ | ВАЛЮТА | СТАТУС | ТЕКУЩИЙ КУПОН, % | НОМИНАЛ / МИН. ТОРГОВЫЙ ЛОТ | НЕПОГАШЕННЫЙ НОМИНАЛ | ПОГАШЕНИЕ | ОФЕРТА (PUT) | ОФЕРТА (CALL) | НАЧАЛО РАЗМЕЩЕНИЯ | ОКОНЧАНИЕ РАЗМЕЩЕНИЯ |
|--|--------|---|--------|--------------|---------------------|--------------------------------|-------------------------|------------|-----------------|------------------|----------------------|-------------------------|
| | Скрыть | Скрыть | Скрыть | Скрыть | Скрыть | Скрыть | Скрыть | Скрыть | Скрыть | Скрыть | Скрыть | Скрыть |
| 77,9.0123% 7jul2024, RUB (ЦФА) | Россия | 77 | RUB | Размещается | 9,012 | 1 000 | 1 000 | 07.07.2024 | | | 07.11.2023 | 07.12.2023 |
| АПРИ Флай Плэнинг, 18% 30sep2024, RUB (ЦФА) | Россия | АПРИ Флай Плэнинг | RUB | В обращении | 18,000 | 100 000 | 100 000 | 30.09.2024 | | | 11.09.2023 | 29.09.2023 |
| Аварест Инвест, 67.769% 5oct2024, RUB (ЦФА, 30FC3A18) | Россия | Аварест Инвест | RUB | Аннулирована | | 5 300 | 5 300 | | | | | |
| Автозавод ГАЗ, 5.1662% 16may2023, RUB (ЦФА, FD935DAD) | Россия | Автозавод ГАЗ | RUB | Погашена | | 100 000 | | 16.05.2023 | | | 03.05.2023 | 04.05.2023 |
| Автозавод ГАЗ, 8.395% 5may2023, RUB (ЦФА, B2CC7A00) | Россия | Автозавод ГАЗ | RUB | Аннулирована | | 100 000 | 100 000 | | | | | |
| Автоматизированные денежные расчёты, 11.4883% 31oct2029, RUB (ЦФА, 4C584A89) | Россия | Автоматизированные денежные расчёты | RUB | Аннулирована | | 100 | 100 | | | | | |
| Автоматизированные денежные расчёты, 11.6547% 31mar2029, RUB (ЦФА, 3A2C3321) | Россия | Автоматизированные денежные расчёты | RUB | Аннулирована | | 1 000 | 1 000 | | | | | |
| Альфа-Банк, 10% 13may2024, RUB (ЦФА) | Россия | Альфа-Банк | RUB | Аннулирована | | 10 000 | 10 000 | | | | | |
| Альфа-Банк, 10% 24mar2023 | Россия | Альфа-Банк | RUB | Погашена | | 10 000 | | 24.03.2023 | | | 17.02.2023 | 21.02.2023 |

Консенсус-прогнозы (https://cbonds.ru/consensus_forecasts/)

Консенсус-прогнозы

[Список консенсус-прогнозов >](#)

Покрытие

по самым значимым
рынкам - Россия, США,
Китай, Евровона

Данные

доступны на сайте, через
API и Excel-надстройку

>80 показателей

финансовых и
макроэкономических

>50 участников






консенсус-прогнозов
Cbonds

[Валюты](#)[Доходности 10-летних облигаций](#)[Ключевые ставки](#)[Макроэкономика](#)[Товары](#)[Фондовые индексы](#)[Методика расчета консенсус-прогнозов](#)

Валюты

| | Кв. 4 2023 | Кв. 1 2024 | Кв. 2 2024 | Кв. 3 2024 | Кв. 4 2024 |
|---------|------------|------------|------------|------------|------------|
| USD/RUB | 90.3 | 89.4 | 93.88 | 97 | 95 |
| EUR/RUB | 96.6 | 95.9 | 102.36 | 107.1 | 111 |
| EUR/USD | 1.07 | 1.08 | 1.1 | 1.11 | 1.12 |
| USD/CNY | 7.22 | 7.2 | 7.13 | 7.02 | 6.98 |
| GBP/USD | 1.23 | 1.23 | 1.24 | 1.24 | 1.27 |
| USD/CAD | 1.36 | 1.35 | 1.34 | 1.33 | 1.3 |
| AUD/USD | 0.65 | 0.65 | 0.66 | 0.68 | 0.7 |
| USD/JPY | 149.67 | 147 | 144 | 141 | 137.75 |
| USD/SEK | 10.56 | 10.7 | 10.7 | 10.43 | 10.11 |
| USD/KRW | 1300 | 1312.5 | 1285 | 1265 | 1225 |
| USD/SGD | 1.34 | 1.35 | 1.35 | 1.34 | 1.3 |
| USD/CHF | 0.88 | 0.89 | 0.89 | 0.9 | 0.86 |
| USD/CNH | 7.26 | 7.15 | 7.1 | 7.05 | 7 |

Комментарии

-  ЕЦБ, Германия
Policy options to address
window dressing in the G-SIB
framework
06.12.2023
-  Россельхозбанк, Россия
Международные рынки
акций
06.12.2023
-  Райффайзенбанк, Россия
#RAIF: Daily Focus
06.12.2023
-  Hong Leong Bank, Малайзия
Fixed Income Daily Market
Snapshot
06.12.2023
-  Hong Leong Bank, Малайзия
Daily Market Watch
06.12.2023

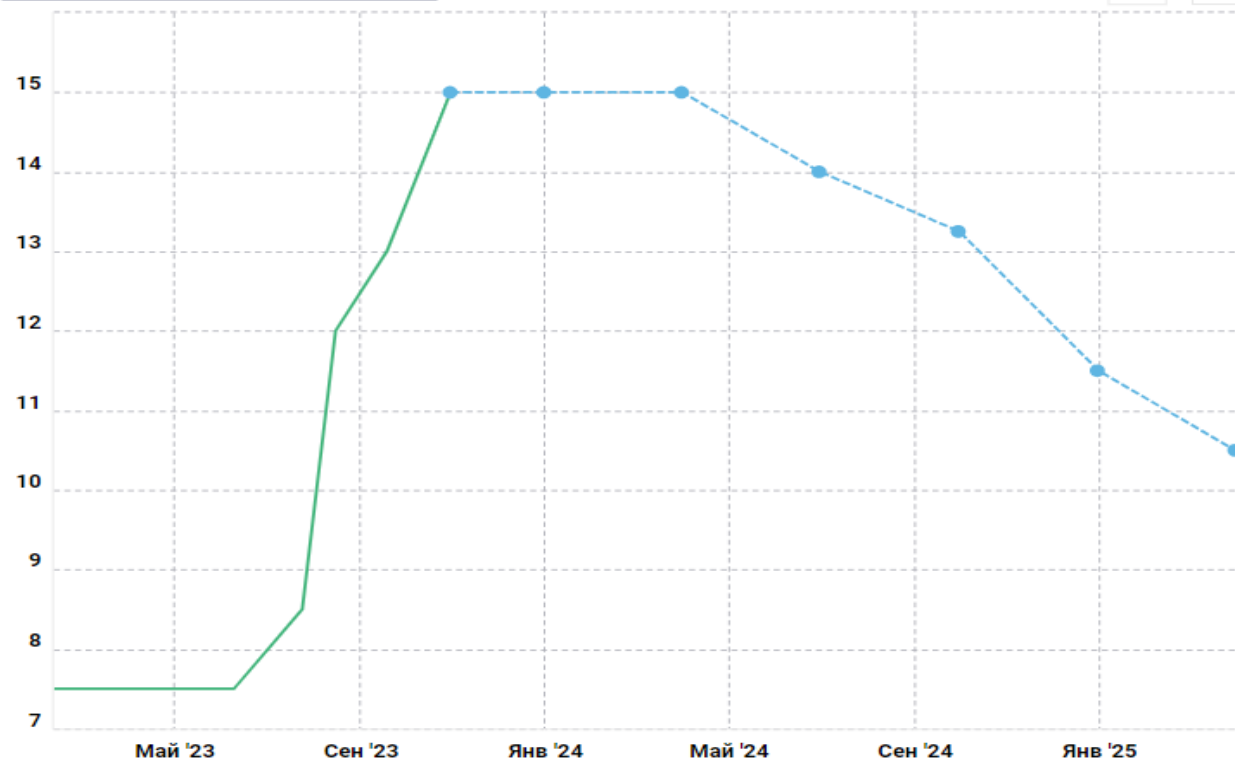
[Все комментарии](#)

Excel-шаблоны консенсус-прогнозов

Пользуйтесь excel-
шаблонами с консенсус-
прогнозами,
разработанными с
помощью надстройки
Cbonds

[2019 и ранее](#) [Для «365»](#)[Валюты](#)[Доходности 10-летних облигаций](#)[Ключевые ставки](#)[Макроэкономика](#)[Товары](#)[Фондовые индексы](#)

Россия ключевая ставка ЦБ, %

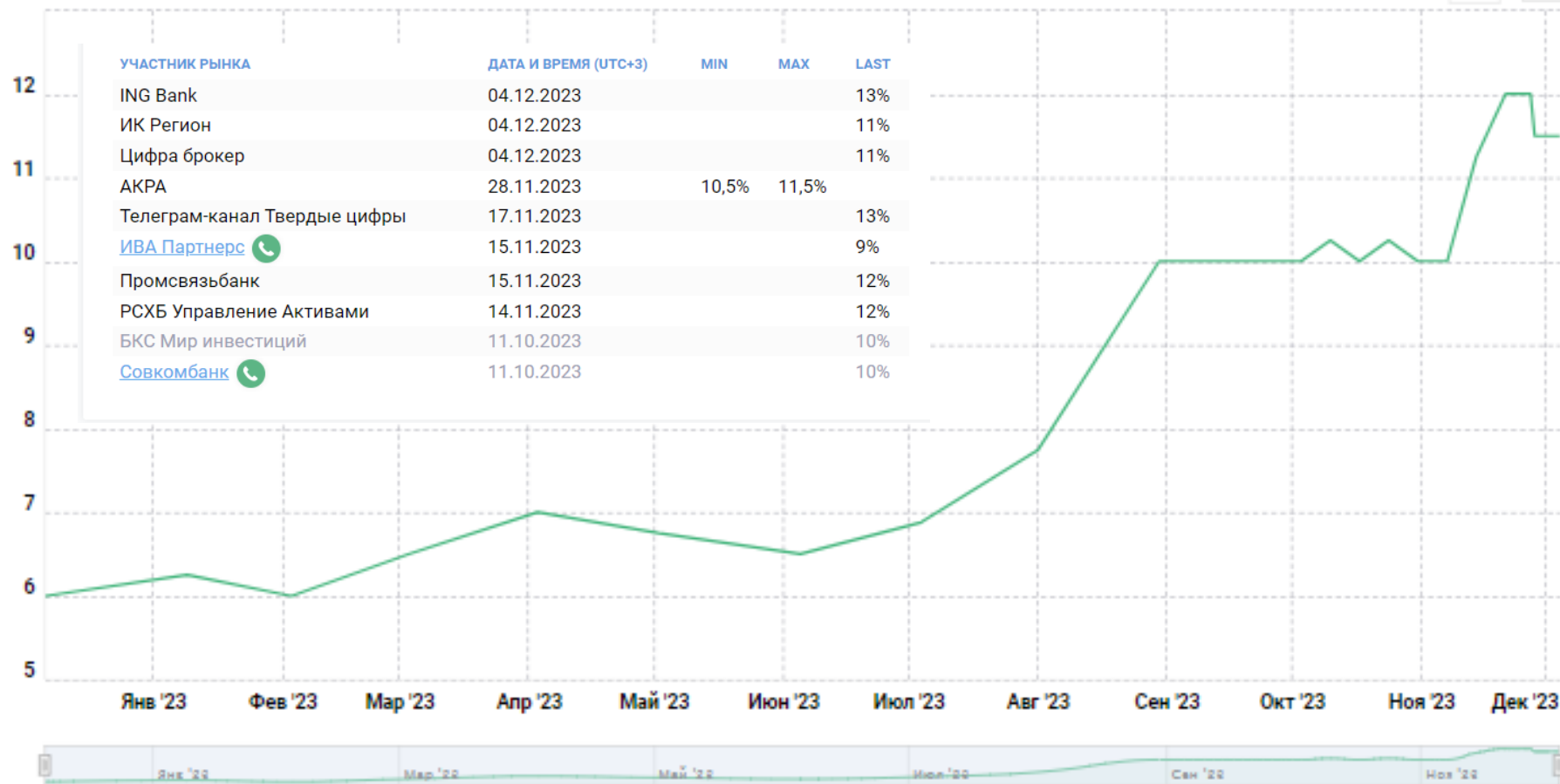


● Россия ключевая ставка ЦБ ● Россия ключевая ставка ЦБ (прогноз)

Cbonds

Консенсус-прогнозы (ставка ЦБ РФ)

Россия ключевая ставка ЦБ Консенсус-прогноз Кв.4 2024



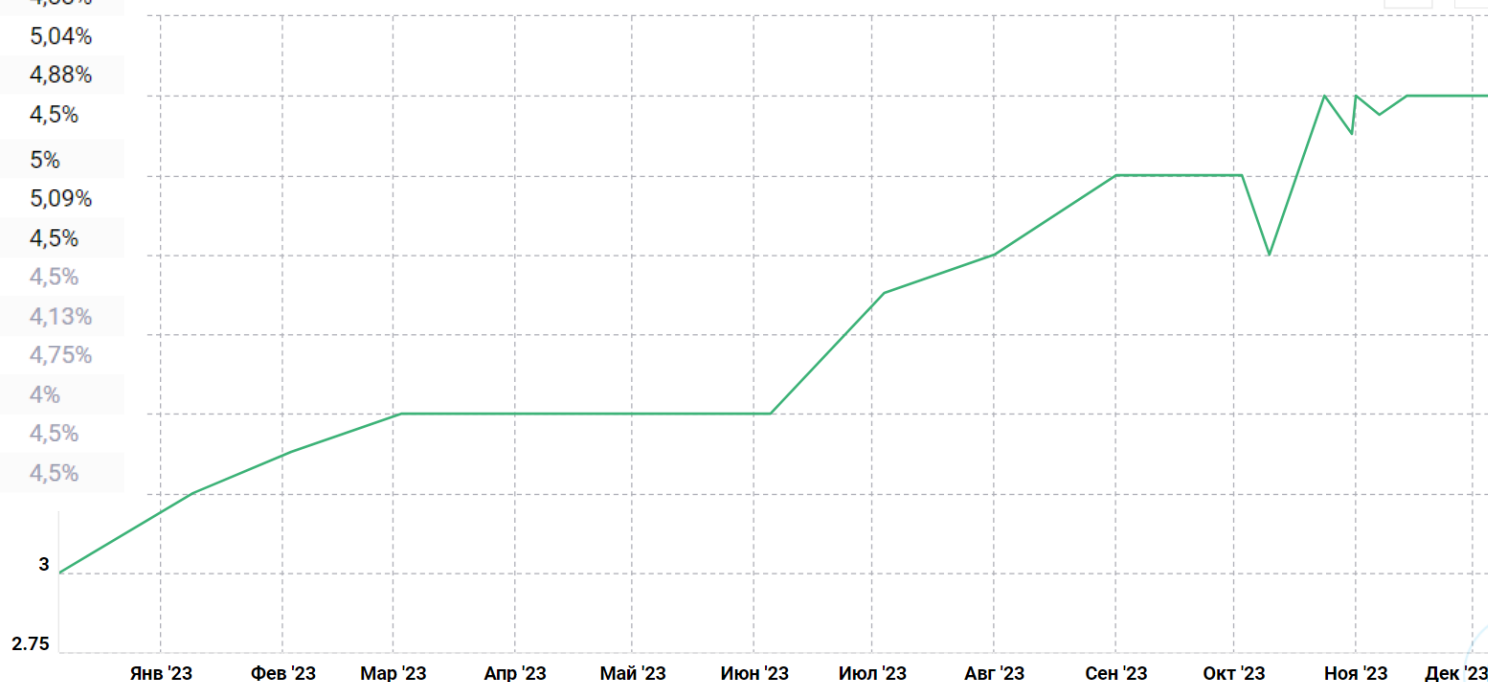
Россия ключевая ставка ЦБ Консенсус-прогноз Кв.4 2024

Cbonds

Консенсус-прогнозы (ставка ФРС, Q4 2024)

| УЧАСТНИК РЫНКА | ДАТА И ВРЕМЯ (UTC+3) | LAST |
|--|----------------------|-------|
| Промсвязьбанк | 05.12.2023 | 4,5% |
| ING Bank | 04.12.2023 | 4% |
| Цифра брокер | 04.12.2023 | 3,5% |
| BMO CAPITAL MARKETS | 01.12.2023 | 5,04% |
| United Overseas Bank | 01.12.2023 | 4,75% |
| Westpac Banking | 01.12.2023 | 4,38% |
| Commerzbank | 30.11.2023 | 4,5% |
| Wells Fargo | 28.11.2023 | 3,75% |
| CIBC | 20.11.2023 | 4,88% |
| Bank of Montreal | 17.11.2023 | 5,04% |
| Landesbank Hessen-Thuringen (Helaba) | 16.11.2023 | 4,88% |
| ИВА Партнерс  | 15.11.2023 | 4,5% |
| РСХБ Управление Активами | 14.11.2023 | 5% |
| Regions Bank | 13.11.2023 | 5,09% |
| NAB | 07.11.2023 | 4,5% |
| OCBC | 03.11.2023 | 4,5% |
| Royal Bank of Canada | 01.11.2023 | 4,13% |
| Emirates NBD Bank | 30.10.2023 | 4,75% |
| Scotiabank | 23.10.2023 | 4% |
| Federation des caisses Desjardins du Quebec | 19.10.2023 | 4,5% |
| TD Bank Group | 09.10.2023 | 4,5% |

Консенсус-прогноз Кв. 4 2024



Консенсус-прогнозы – ADD-IN

forecast - Excel

File Home Insert Draw Page Layout Formulas Data Review View Help CBONDS Tell me what you want to do

Exit Settings About Stock information Issue information Calendar Saved queries New issues Financial reports By issue over a period of time By trading floor on date Watchlist Calculator Bond maps Index archive Functions Direct

P35

| | A | B | P | R | S | T | U | V | W | X | Y |
|----|-------------------------------------|----------------------|------------------------------|---------|---------|---------|---------|---------|---------|---------|---------|
| | | Policy rates | Current values on 09.10.2023 | Q4 2023 | Q1 2024 | Q2 2024 | Q3 2024 | Q4 2024 | Q1 2025 | Q2 2025 | Q3 2025 |
| 22 | | | | | | | | | | | |
| 23 | <input checked="" type="checkbox"/> | U.S. Fed funds rate | 5,5 | 5,5 | 5,5 | 5 | 4,75 | 4,25 | 4 | 3,75 | 3,38 |
| 24 | <input checked="" type="checkbox"/> | ECB Refinancing Rate | 4,5 | 4,25 | 4,25 | 4,25 | 3,88 | 3,63 | 3,5 | 3,25 | 3 |
| 25 | <input type="checkbox"/> | UK Key rate | 5,25 | 5,5 | 5,5 | 5,5 | 5 | 4,75 | 4,38 | 4 | 3,63 |
| 26 | <input type="checkbox"/> | Switzerland Key rate | 1,75 | 2 | 2 | 2 | 2 | - | - | - | - |
| 27 | <input type="checkbox"/> | Sweden Key rate | 4 | 4 | 4 | 3,75 | 3,5 | 3,25 | 3,25 | 2,88 | 2,75 |
| 28 | <input type="checkbox"/> | Russia Key rate | 13 | 12 | 11,25 | 10,5 | 8,5 | 10 | 8,5 | 8 | 7,5 |
| 29 | <input type="checkbox"/> | Canada Key rate | 5 | 5 | 5 | 4,5 | 4 | 3,63 | 3 | 3 | 3 |
| 30 | <input type="checkbox"/> | China Key rate | 3,45 | 3,35 | 3,35 | 3,3 | 3,3 | - | - | - | - |
| 31 | <input type="checkbox"/> | Australia Key rate | 4,1 | 4,35 | 4,35 | 4,1 | 3,85 | 3,6 | 3,35 | 3,1 | 3,1 |
| 32 | <input type="checkbox"/> | Japan Key rate | -0,1 | -0,05 | -0,04 | -0,04 | -0,03 | -0,03 | -0,02 | -0,02 | -0,01 |
| 33 | <input type="checkbox"/> | South Korea Key rate | 3,5 | 3,5 | 3,25 | 3 | 3 | 2,75 | 2,5 | 2,5 | 2,5 |
| 35 | | | | | | | | | | | |
| 36 | | 10-year yields | Current values on 09.10.2023 | Q4 2023 | Q1 2024 | Q2 2024 | Q3 2024 | Q4 2024 | Q1 2025 | Q2 2025 | Q3 2025 |

FX_Rates_Commodities_Forecasts



+

Росстат (cbonds.ru/rosstat-indexes/)

Росстат на Cbonds

Cbonds - ваш надежный провайдер информации о социально-экономическом положении России. Мы предоставляем доступ к актуальным и достоверным данным, публикуемым Росстатом. Вы всегда будете в курсе последних обновлений статистики!

30 категорий данных с Росстата

Национальные счета

Население

Рынок труда, занятость и заработная плата

Институциональные преобразования в экономике

Образование

Эффективность экономики России

Показатели для оценки состояния экономической безопасности России

Туризм

Правонарушения в сфере экономики

Показатели, характеризующие импортозамещение в России

Цели устойчивого развития

Цены, инфляция

Предпринимательство

Государство

Транспорт

Технологическое развитие отраслей экономики

Наука, инновации и технологии

Информационное общество

Оптовая торговля и товарные рынки

Платные услуги населению

Внешняя торговля

Окружающая среда

Муниципальная статистика

Розничная торговля и общественное питание

Жилищные условия

Международная статистика

Опережающие индикаторы по видам экономической деятельности

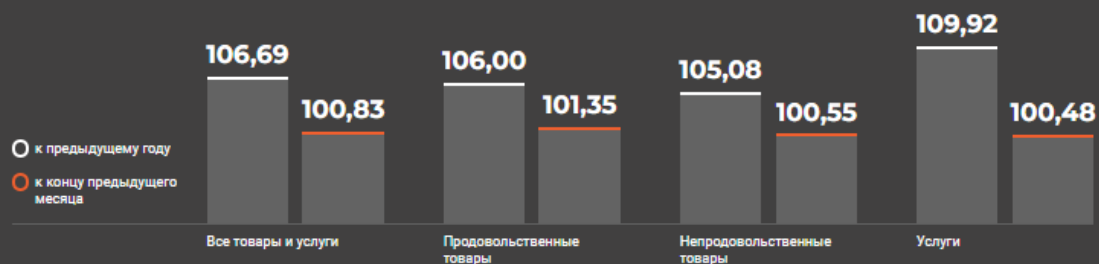
Финансы

Региональная статистика

Показатели, определенные "майскими" указами Президента РФ, и показатели национальных проектов

Росстат (cbonds.ru/rosstat-indexes/)

Инфляция в России



Cbonds API

Сервис API позволяет предоставить любые данные из Росстата по вашему запросу

Производство товаров и услуг

Рынки товаров и услуг

Демография организаций

Цены

Финансы

Уровень жизни населения

Занятость и безработица

Окружающая среда

Заболееваемость

Демография

Заказать выгрузку

Топ 5 снижений/приростов цен по товарам и услугам за последний месяц

стали дешевле

-12,39% ↓

Поездка на отдых на Черноморское побережье России и в Крым, поездка

-12,2% ↓

Поездка на отдых в Египет, поездка

-11,37% ↓

Поездка на отдых в Турцию, поездка

-8,95% ↓

Картофель, кг

-7,74% ↓

Капуста белокочанная свежая, кг

стали дороже

31,07% ↑

Помидоры свежие, кг

13,12% ↑

Яйца куриные, 10 шт.

10,82% ↑

Воздушный транспорт

10,82% ↑

Полет в салоне экономического класса самолета, в расчете на 1000 км пути

8,47% ↑

Чеснок, кг

+0,59 %

ежемесячный прирост ИПЦ по Москве на 31.10.2023



+0,8 %

ежемесячный прирост ИПЦ по Санкт-Петербургу на 31.10.2023



Товарные рынки



cbonds.ru/soft-commodities/

Soft Commodities

Soft Commodities – мониторинг сельскохозяйственного рынка. На странице каждого товара представлены основные индексы, фьючерсы и etf, а также аналитика и новости по рынку.

Пшеница

Кукуруза

Ячмень

Рис

Соевые бобы

Кофе

Сахар

Масло

с 04.12.2022 по 04.12.2023 3M 1Y 5Y 10Y

Максимально доступный произвольный период - 10 лет

центов/бушель

Очистить график



Комментарии



Galt & Taggart, Грузия
Global market watch

04.12.2023



Банк России, Россия
Обзор ключевых показателей брокеров

04.12.2023



УК Райффайзен Капитал, Россия
Ежемесячный обзор. Ноябрь. 2023

04.12.2023



Ак Барс Банк, Россия
ОПЕК+ вновь сокращает добычу. Рынок воспринимает новость настороженно.

04.12.2023



eOil.ru, Россия
Baker & McKenzie: Австрия попала в сильную зависимость от российского газа

04.12.2023

[Все комментарии](#)

Что еще?

- База Mutual funds, весь мир
- Мультипликаторы акций, весь мир
- ESG рейтинги
- Надстройка R7 Office
- Данные по процентным и валютным свопам, swar-калькулятор
- Кастомизированные индексы
- Доступ к работе с данными Cbonds через POWER BI
- Виджеты с информацией по акциям для ЭМИТЕНТОВ

Процентные и валютные свопы, калькулятор (надстройка XLS)

Дата сделки

05.12.2023

Начало свопа

06.12.2023

Тенор

5Y

Конец свопа

06.12.2028

Валюта

RUB

Дата расчета

05.12.2023

Расчет для

Leg 1

NPV

0.00

RUB

Рассчитать

Нога 1

Paid

Номинал

1 000 000.00

Ставка

12.733123%

Платежи

Annual

Смещение

1

раб. дн.

Базис

Act/Act

Нераб. дни

Following

Конец месяца

Same

Короткий период

Short Initial

Денежные потоки (будущие)

| Начало периода | Конец периода | Доля года | Ставка | Платеж, | Дата платежа | Дисконт фактор | PV, |
|----------------|---------------|-----------|------------|-------------|--------------|----------------|-------------|
| 06.12.2023 | 06.12.2024 | 1.000195 | 12.733123% | -127 356.01 | 09.12.2024 | 0.8816242681 | -112 280.15 |
| 06.12.2024 | 08.12.2025 | 1.005285 | 12.733123% | -128 004.15 | 09.12.2025 | 0.7823854204 | -100 148.58 |
| 08.12.2025 | 07.12.2026 | 0.997260 | 12.733123% | -126 982.37 | 08.12.2026 | 0.6958358573 | -88 358.89 |
| 07.12.2026 | 06.12.2027 | 0.997260 | 12.733123% | -126 982.37 | 07.12.2027 | 0.6191083550 | -78 615.85 |
| 06.12.2027 | 06.12.2028 | 1.000195 | 12.733123% | -127 356.01 | 07.12.2028 | 0.5497085524 | -70 008.69 |

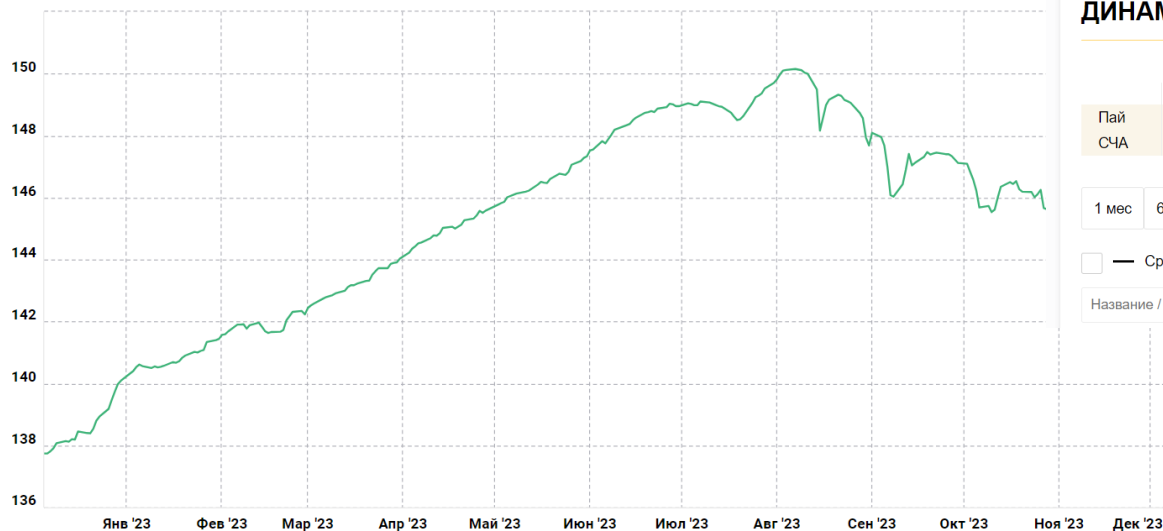
Калькулятор процентных свопов позволяет рассчитывать ставки и спреды для ног свопа, чистую приведенную стоимость, и строить график платежей по заданным параметрам.

Калькулятор Валютных свопов предназначен для оценки различных метрик по валютным свопам.

Кастомизированные индексы

Cbonds CBI RU Middle Market Investable

Cbonds CBI RU Middle Market Investable



ДОХОДЪ Сбондс Корпоративные облигации РФ (ДОХОДЪ), 4920, BOND

Что такое ПИФ и как его выбрать



тип
биржевой

категория фонда
рыночных финансовых инструментов

статус
сформирован

объект инвестирования
Облигации

специализация
Корпоративные

география
Россия

ДИНАМИКА СТОИМОСТИ ПАЯ И СЧА*

| | 04.12.2023 | к ПРЕД. ДАТЕ | 1 МЕС | 3 МЕС | 6 МЕС | 1 ГОД | 3 ГОДА | 5 ЛЕТ |
|-----|----------------|--------------|--------|--------|--------|---------|--------|-------|
| Пай | 1107.41 | -0.19% | -0.12% | -0.60% | -0.54% | 6.28% | — | — |
| СЧА | 408 830 703.44 | -0.19% | 0.89% | 0.25% | 31.97% | 252.12% | — | — |

1 мес 6 мес 1 год 3 года 5 лет Произвольный период

☐ Сравнить с индексом: IF-FI - фонды облигаций

Название / код ПИФ для сравнения



SPVB-Cbonds MM 1D

SPVB-Cbonds MM 1D



Работа с данными Cbonds с помощью платформы POWER BI

Карта Процентных ставок

Великобритания

Еврозона

Казахстан

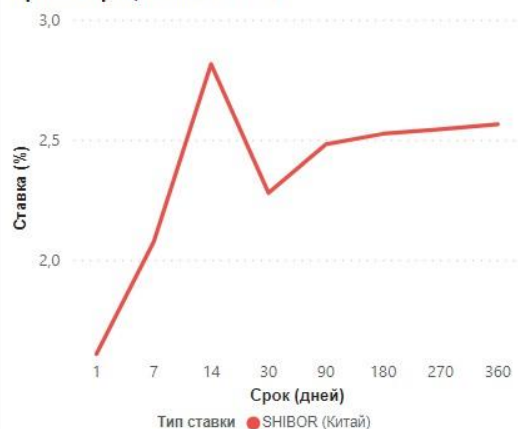
Китай

Россия

США

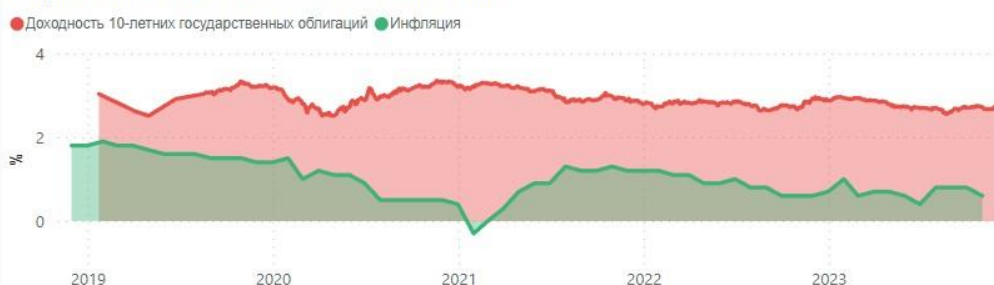
Швейцария

Кривая процентных ставок



| ПОКАЗАТЕЛЬ | ДАТА | ПОСЛЕДНЕЕ ЗНАЧЕНИЕ |
|---------------------------|------------|--------------------|
| O/N SHIBOR 20-day Average | 29.11.2023 | 1,76 |
| O/N SHIBOR 10-day Average | 29.11.2023 | 1,83 |
| O/N SHIBOR 5-day Average | 29.11.2023 | 1,77 |
| 9M SHIBOR 20-day Average | 29.11.2023 | 2,53 |
| 9M SHIBOR 10-day Average | 29.11.2023 | 2,54 |
| 9M SHIBOR 5-day Average | 29.11.2023 | 2,54 |
| 6M SHIBOR 20-day Average | 29.11.2023 | 2,51 |
| 6M SHIBOR 10-day Average | 29.11.2023 | 2,52 |

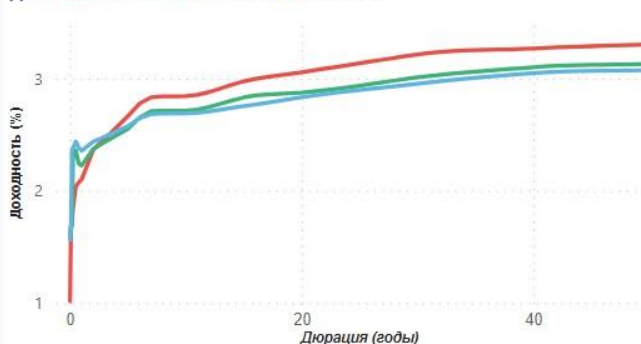
Инфляция и доходность 10-летних гос. облигаций



Актуальное значение 1 месяц назад Начало года

Кривые доходности облигаций

Дата: 09.01.2023 30.10.2023 28.11.2023



Ставки центрального банка

| ТИП СТАВКИ | ДАТА | АКТУАЛЬНОЕ ЗНАЧЕНИЕ | ПРЕДЫДУЩЕЕ ЗНАЧЕНИЕ | ИЗМЕНЕНИЕ (б.п.) |
|---|------------|---------------------|---------------------|------------------|
| Китай базовая процентная ставка (LPR) на один год | 24.11.2023 | 3,45 | 3,45 | 0,0 |
| Китай базовая процентная ставка | 20.11.2023 | 4,20 | 4,20 | 0,0 |

0,60

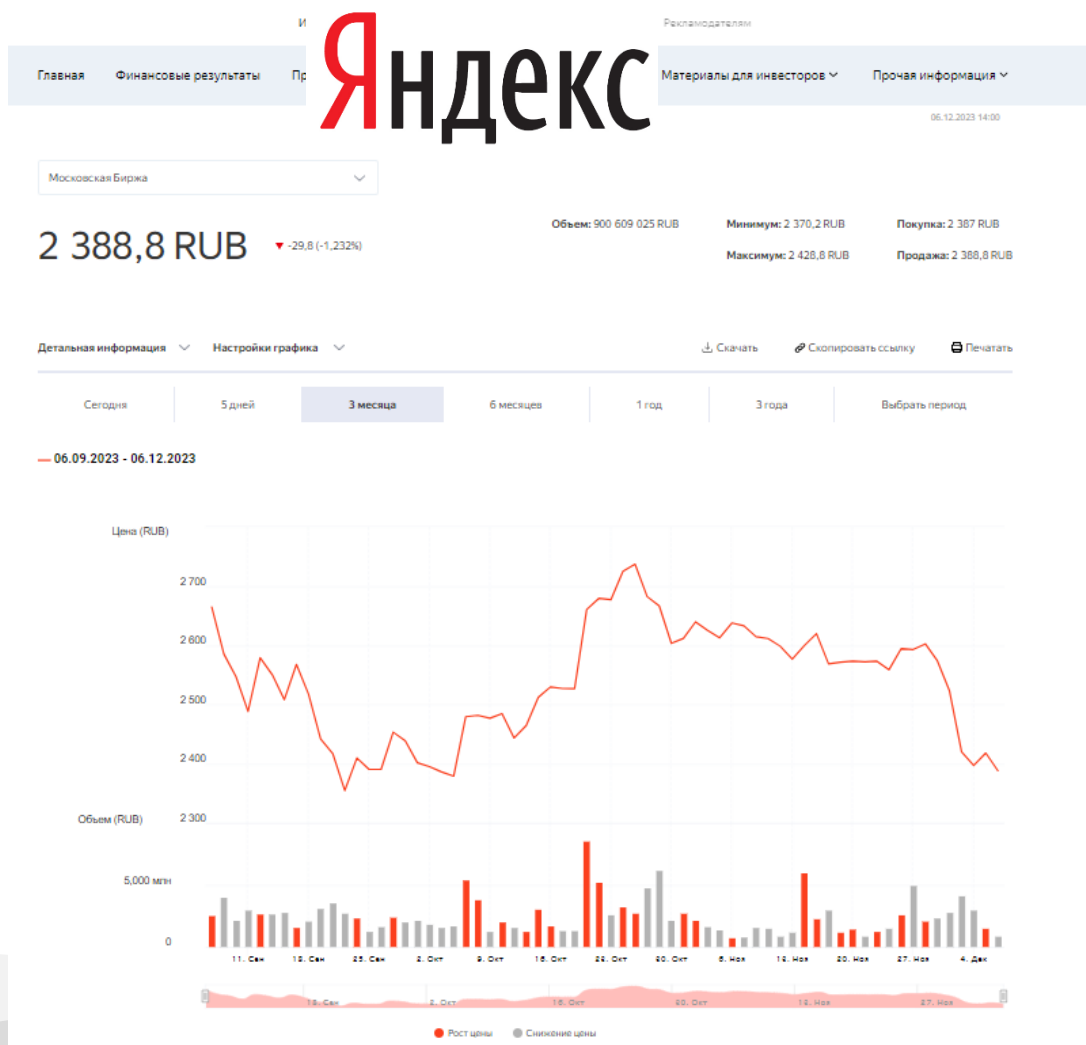
Текущий уровень инфляции (%)

Cbonds



Power BI — это унифицированная и масштабируемая платформа для самостоятельной и корпоративной бизнес-аналитики

Виджеты с информацией об акциях для эмитентов



Cbonds в реестре российского ПО

reestr.digital.gov.ru/reestr/1791298/?sphrase_id=3790265



РЕЕСТР
ПРОГРАММНОГО ОБЕСПЕЧЕНИЯ

Российский

Евразийский

Введите запрос

Меню

[Главная](#) > [Реестр ПО](#) > [Веб-сайт Cbonds.ru](#)

Веб-сайт Cbonds.ru

Сведения обновлены 18.09.2023

Реестровая запись №19157 от 18.09.2023

Произведена на основании поручения Министерства цифрового развития, связи и массовых коммуникаций Российской Федерации от [18.09.2023](#) по протоколу заседания экспертного совета от [05.09.2023](#) №582пр

Правообладатели программного обеспечения

Полное наименование (коммерческая организация без преобладающего иностранного участия)

[Общество с ограниченной ответственностью "СБОНДС.РУ"](#)

Идентификационный номер (ИНН)

7801182940

Государство регистрации в качестве юридического лица

[Россия](#)

[Общие сведения](#)

[История изменений](#)

Описание программного

Класс программного обеспечения по классификатору, утвержденному приказом от 22.09.2020 № 486

Чат!!!

Cbonds

Быстрый поиск облигаций, акций, фондов, индексов, компаний, ISIN



[Сергей Лялин](#)



НОВОСТИ RESEARCH HUB ОБЛИГАЦИИ АКЦИИ КРЕДИТЫ ETF & FUNDS ДЕРИВАТИВЫ КАЛЕНДАРЬ ИНДЕКСЫ ИНСТРУМЕНТАРИЙ API

Макроэкономика Ставки ЦБ Кредитные и ESG рейтинги ЦФА Commodities Валюты Watchlist Настройка XLS

Информационная среда для профессионалов финансового рынка и инвесторов

- Полное покрытие мировых рынков облигаций и акций
- Свыше 30 000 индексов по рынкам акций, облигаций, товарному рынку и макроэкономике
- Рейтинги всех глобальных и страновых рейтинговых агентств
- Отчетность эмитентов по МСФО и локальным стандартам
- Высокая скорость работы, интуитивный интерфейс, отличные графические возможности
- Доступ через сайт, мобильное приложение, надстройку для MS Excel

Сво

Сбондс Чат



Поиск по пользователям и диалогам



Константин Васильев
Группа компаний Cbonds
партнер, генеральный директор
Сбондс.ру



Александр Ермак
БК Регион
Главный аналитик долговых
рынков



Екатерина Рогова
Группа компаний Cbonds
front-end разработчик



Natalia Lopez
Группа компаний Cbonds
Руководитель направления API &
data feeds



Анна Имеретинская
Группа компаний Cbonds

- Поиск и чат с корпоративными пользователями сайта Cbonds
- Неудаляемость сообщений
- Экспорт истории переписки в pdf (подтверждение сделок)

Спасибо за внимание!



Сергей Лялин
Founder Cbonds,
к.э.н., MBA
serg@cbonds.info