




Краткий обзор рынка ЦФА в России



Цифровые финансовые активы в России

На Cbonds доступна информация о всех существующих выпусках цифровых финансовых активов (ЦФА) в России.



Традиционные облигации



Структурные продукты



Межкорпоративные кредиты

Взгляд на ЦФА

ЦФА представляют собой цифровые права на денежные требования, связанные с эмиссионными бумагами и участием в капитале непубличных АО

Предоставляют право на требование передачи эмиссионных ценных бумаг в соответствии с решением о выпуске

Размещаются на платформах операторов информационных систем, включенных в реестр Банка России

Страна — Россия X

Искать только — ЦФА X

ADD-IN

API

Скачать в Excel

Показать все столбцы

Передвинуть столбцы

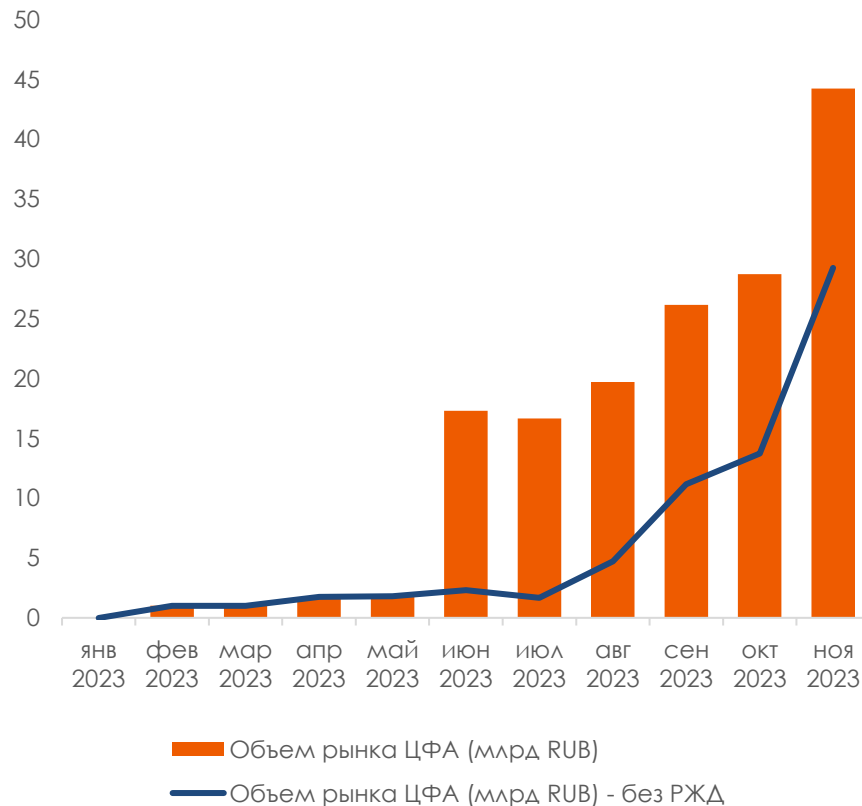
Карта рынка

БУМАГА	СТРАНА	ВАЛЮТА	СТАТУС	КУПОН	ТИП СТАВКИ	ОБЪЕМ РАЗМЕЩЕНИЯ	ОБЪЕМ В ОБОРОТЕНИИ	СПЕЦИАЛЬНЫЙ ВИД
	Скрыть	Скрыть	Скрыть	Скрыть	Скрыть	Скрыть	Скрыть	Скрыть
РЖД_FRN 13dec2023_RUB (ЦФА-23-001)	Россия	RUB	В обращении	1 выплата - Ключевая ставка ЦБ РФ + 0.95% годовых	Плавающая	15 000 000 000	15 000 000 000	ЦФА
МТС_FRN 22aug2023_RUB (ЦФА_NDM_1)	Россия	RUB	Погашена	1-2 выплаты - Ключевая ставка ЦБ РФ + 1.72% годовых	Плавающая	1 000 000 000	1 000 000 000	ЦФА
Ростелеком_9% 12jul2023_RUB (ЦФА)	Россия	RUB	Погашена	1 выплата - 9% годовых	Фиксированная	750 000 000	750 000 000	ЦФА
ВТБ Факторинг_FRN 31jul2023_RUB (ЦФА)	Россия	RUB	Погашена	1 выплата - Ключевая ставка ЦБ РФ + 0.2% годовых	Плавающая	500 000 000	500 000 000	ЦФА
Джи-групп_14% 17jul2024_RUB (ЦФА)	Россия	RUB	В обращении	14% годовых	Фиксированная	300 000 000	300 000 000	ЦФА
ЭРА Групп_8.4491% 15feb2024_RUB (ЦФА_88F9876A)	Россия	RUB	В обращении	1 выплата - 8.4491% годовых (расч.)	Фиксированная	150 000 000	150 000 000	ЦФА
НТС Градиент_10.5% 16dec2022_RUB (ЦФА)	Россия	RUB	Погашена	1 выплата - 10.5% годовых (расч.)	Фиксированная	100 000 000	100 000 000	ЦФА
ТД Прасс_10.366% 22dec2023_RUB (ЦФА_938CF127)	Россия	RUB	В обращении	10.366% годовых (расч.)	Фиксированная	100 000 000	100 000 000	ЦФА

Количество новых ЦФА



Объем рынка ЦФА (млрд RUB)*

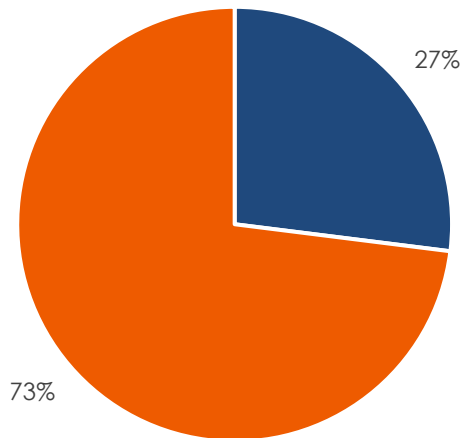


Объемы рынка
ЦФА

* В объеме выпуска учтены только выпуски с известными объемами размещения

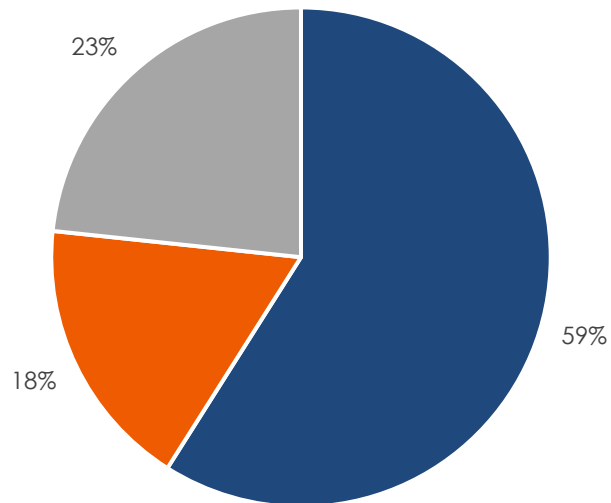
Данные на 06.12.2023

Количество выпусков



■ Является эмитентом облигаций ■ Не является эмитентом облигаций

Объем выпусков*



■ Является эмитентом облигаций
■ Не является эмитентом облигаций
■ РЖД

**Как вы считаете, через
какие инструменты будут
привлекаться средства на
рынке ЦФА?**

- »»» Аналоги plain vanilla облигаций
- »»» Аналоги структурных продуктов
- »»» Не представленные на облигационном рынке инструменты

**Как вы считаете, выпуски
каких эмитентов составят
основной объем рынка ЦФА?**

- »»» Эмитенты облигаций
- »»» Эмитенты, не представленные на рынке облигаций

Критерии сбора рэнкинга:



Объем размещения
известен



Объем размещения 100
тыс. рублей и более

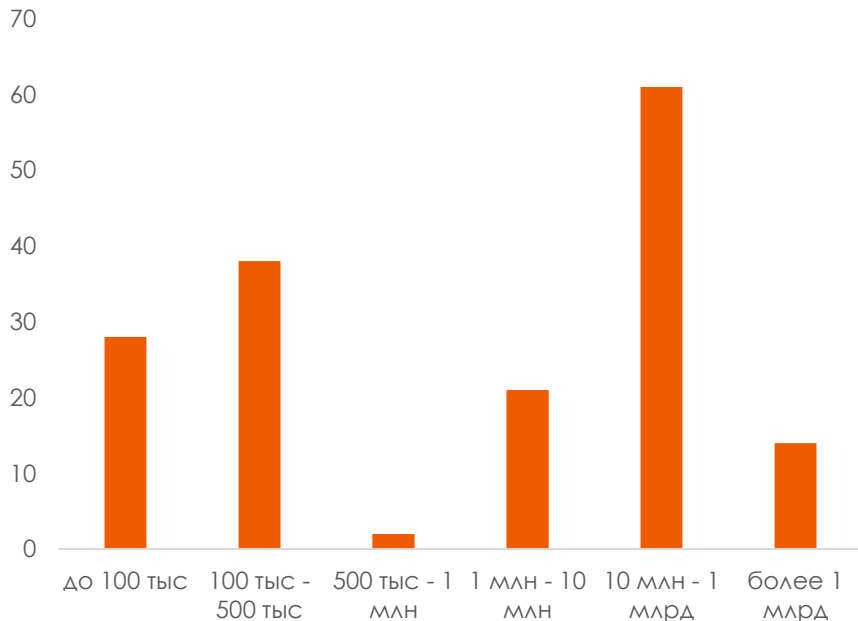


Размещение с 01.01.2023
по 30.11.2023

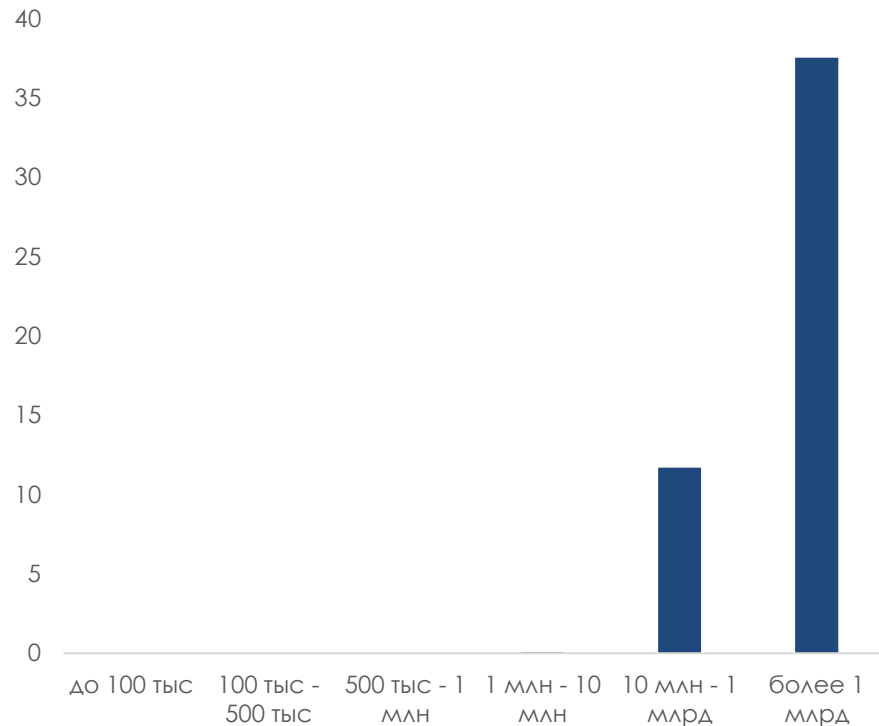
№	ЭМИТЕНТ	ОБЪЁМ, ТЫС. РУБ.	ВЫПУСКИ, ШТ.	ДОЛЯ, %
1	Альфа-Банк	18 167 160	38	37,9809
2	РЖД	15 000 000	1	31,3595
3	ВТБ Факторинг	5 500 000	2	11,4985
4	Сегежа Групп	3 000 000	1	6,2719
5	Ростелеком	1 754 602	3	3,6682
6	Форте Хоум ГМБХ	1 100 000	1	2,2997
7	МТС	1 000 000	1	2,0906
8	Бизнес-Инвестиции	517 000	6	1,0809
9	Джи-групп	449 700	2	0,9402
10-11	НТС Градиент	200 000	2	0,4181
10-11	Рейл ТМ	200 000	1	0,4181

*По ряду эмитентов данные об объёме размещения выпусков ЦФА не раскрываются, такие ЦФА не включены в рэнкинги.

Количество выпусков



Общий объем выпуска (млрд RUB)*



* В объеме выпуска учтены только выпуски с известными объемами размещения

Критерии сбора рэнкинга:



Объем размещения известен



Объем размещения 100 тыс. рублей и более



Размещение с 01.01.2023 по 30.11.2023

№	ОПЕРАТОР ИНФОРМАЦИОННОЙ СИСТЕМЫ	ОБЪЁМ РАЗМЕЩЕНИЯ, ТЫС. РУБ.	ЭМИТЕНТ
1	Альфа-Банк	24 642 260	Аэроклуб, Главстрой, Джи-групп, Ростелеком, Альфа-Банк, ГК Пионер, МСБ-Лизинг, Сегежа Групп, Форте Хоум ГМБХ
2	Мастерчейн	15 019 970	РЖД, Инко-Энерго, ЯФТ Система, Битривер Рус
3	Лайтхаус	5 735 000	ВТБ Факторинг, РИМЕРА-СЕРВИС, Рейл ТМ
4	Атомайз	1 420 442	Глобал Факторинг Нетворк Рус, МТС, Самолет Плюс ЦФА, Совкомбанк Факторинг, Экспобанк, Ростелеком, Цифровое Наследие, НТС Градиент, ПР-Лизинг, Росбанк
5	Сбербанк России	811 160	Автозавод ГАЗ, Радо, Терема, Базис Плюс, Радио Сити, Куранты-Агропром, РКО Скanner, ЛК Форсайт, Рус Лео, Главстрой, СОЮЗ Лизинг, Эра Групп, ТД Грасс, Бизнес-Инвестиции, Омега
6	НРД	200 000	ГПБ-факторинг, Газпром Нефть
7	Токеон	3 500	Т-Мобайл

*По ряду ЦФА данные об объёме размещения выпусков не раскрываются, такие ЦФА не включены в рэнкинги.

Критерии сбора рэнкинга:



Объем размещения известен



Объем размещения 100 тыс. рублей и более



Размещение с 01.01.2023 по 30.11.2023

№	ОПЕРАТОР ИНФОРМАЦИОННОЙ СИСТЕМЫ	КОЛИЧЕСТВО РАЗМЕЩЕНИЙ	ЭМИТЕНТЫ
1	Альфа-Банк	48	Аэроклуб, Главстрой, Джи-групп, Ростелеком, Альфа-Банк, ГК Пионер, МСБ-Лизинг, Сегежа Групп, Форте Хоум ГМБХ
2	Атомайз	36	Глобал Факторинг Нетворк Рус, МТС, Самолет Плюс ЦФА, Совкомбанк Факторинг, Экспобанк, Ростелеком, Цифровое Наследие, НТС Градиент, ПР-Лизинг, Росбанк
3	Сбербанк России	27	Автозавод ГАЗ, Радо, Терема, Базис Плюс, Радио Сити, Куранты-Агропром, РКО Скanner, ЛК Форсайт, Рус Лео, Главстрой, СОЮЗ Лизинг, Эра Групп, ТД Грасс, Бизнес-Инвестиции, Омега
4-5	Мастерчейн	4	РЖД, Инко-Энерго, ЯФТ Система, Битривер Рус
4-5	Лайтхаус	4	ВТБ Факторинг, РИМЕРА-СЕРВИС, Рейл ТМ
6	НРД	2	ГПБ-факторинг, Газпром Нефть
7	Токеон	1	Т-Мобайл

*По ряду ЦФА данные об объёме размещения выпусков не раскрываются, такие ЦФА не включены в рэнкинги.

Результаты опроса



Данные из эмиссионных документов

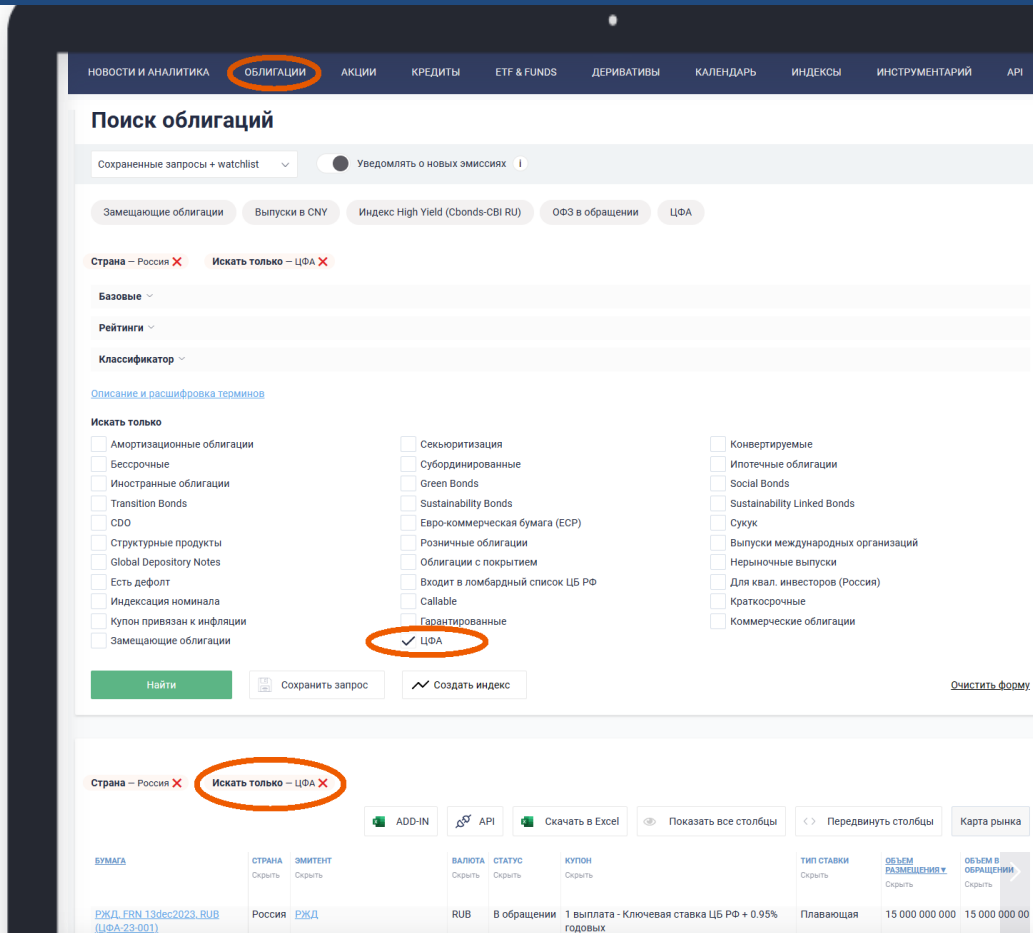
Ежедневное обновление

Доступно на сайте

Доступно через API

Лэндинг о ЦФА:
<https://cbonds.ru/dfa/>

ЦФА в БД Cbonds



Спасибо!

Личные контакты



Бударин Александр

Руководитель отдела
долговых рынков РФ и СНГ

a.budarin@cbonds.info

+7 (812) 336-97-21 доб. 135

Для подписки и
бесплатного пробного
доступа



pro@cbonds.info

Контакты