
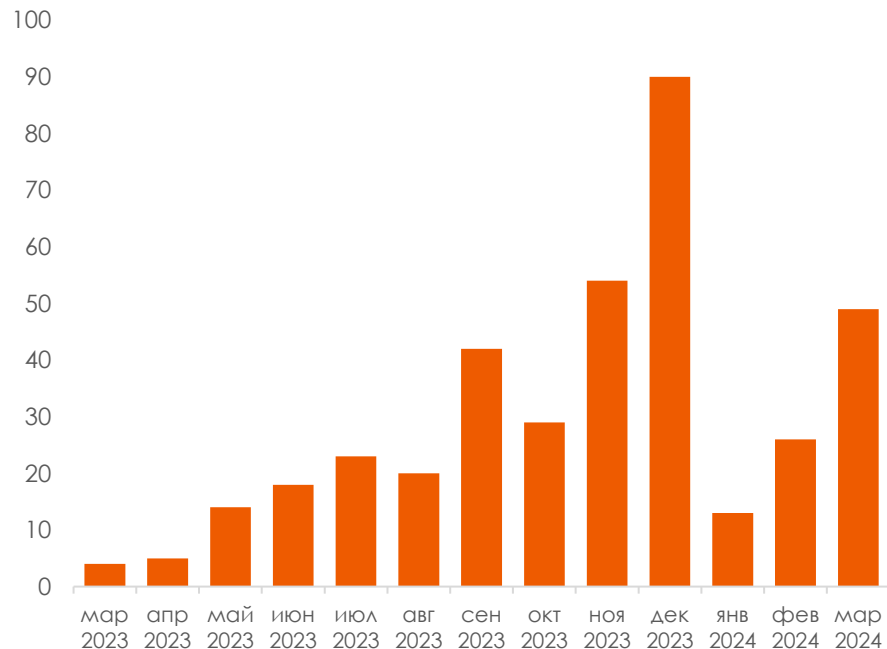




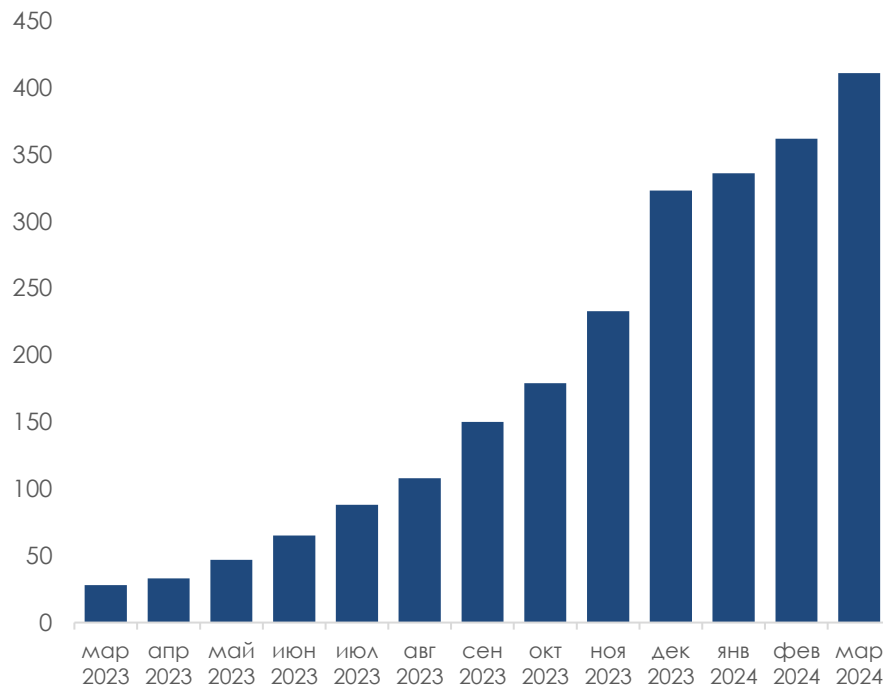
Краткий обзор рынка ЦФА в России



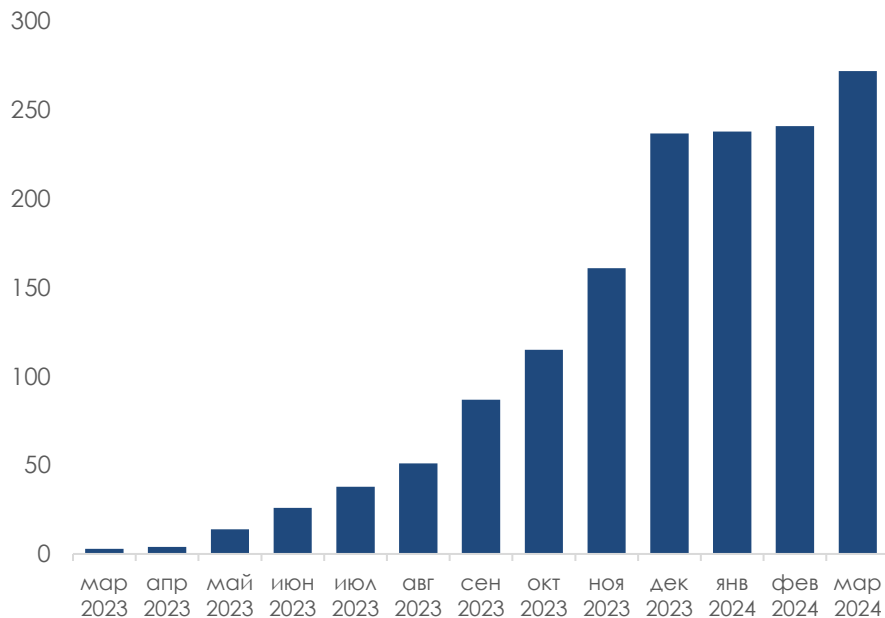
Количество новых ЦФА



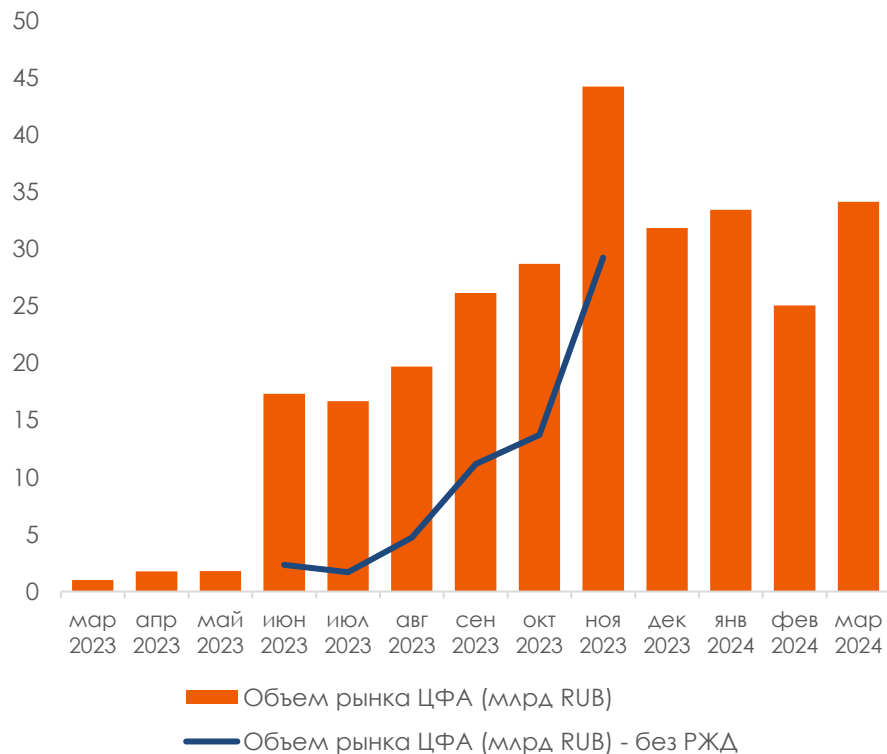
Кумулятивное количество выпущенных ЦФА



Количество ЦФА в обращении



Объем рынка ЦФА (млрд RUB)*

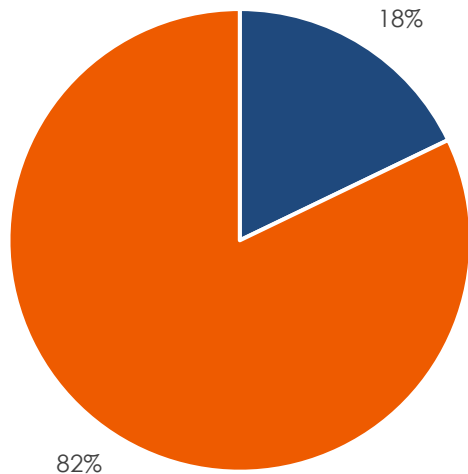


Объемы рынка
ЦФА

* В объеме выпуска учтены только выпуски с известными объемами размещения

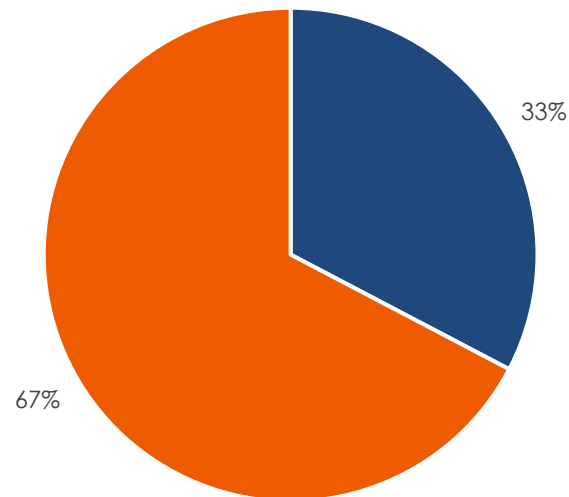
Данные на 22.04.2024

Количество выпусков 2023



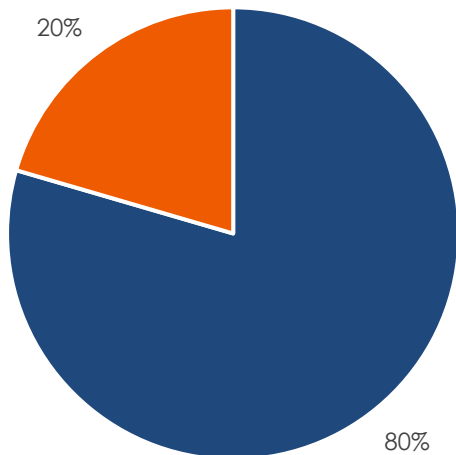
■ Является эмитентом облигаций ■ Не является эмитентом облигаций

Количество выпусков 2024



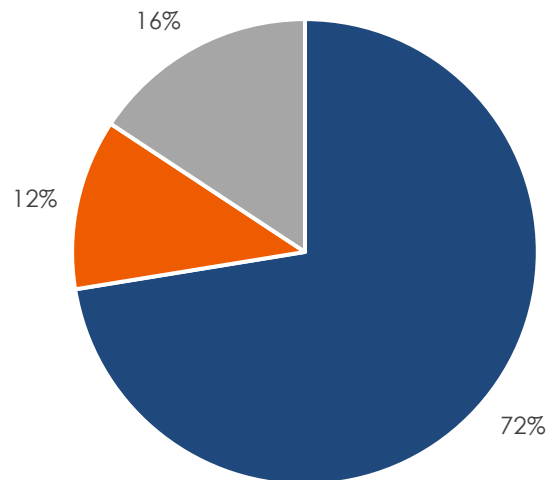
■ Является эмитентом облигаций
■ Не является эмитентом облигаций

Объем выпусков* 2023



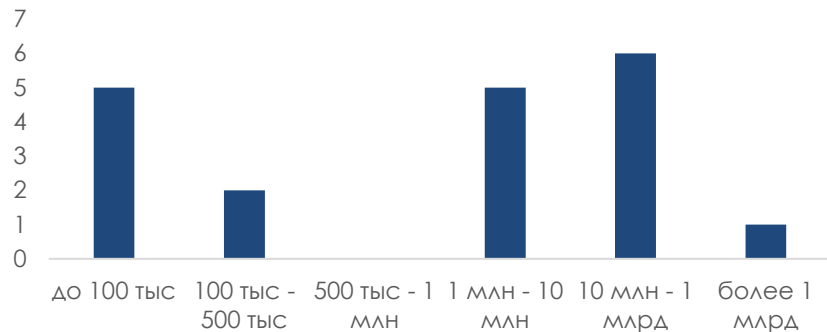
■ Является эмитентом облигаций ■ Не является эмитентом облигаций

Объем выпусков* 2024

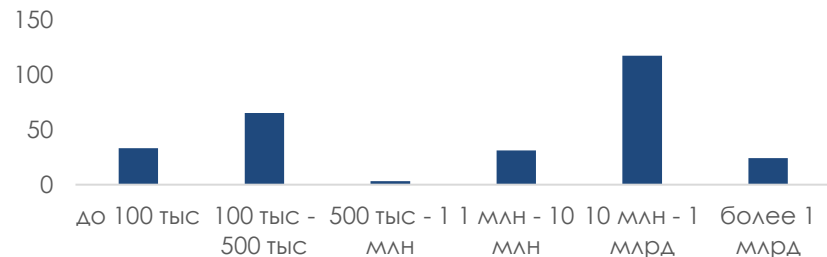


■ Является эмитентом облигаций
■ Не является эмитентом облигаций
■ РЖД

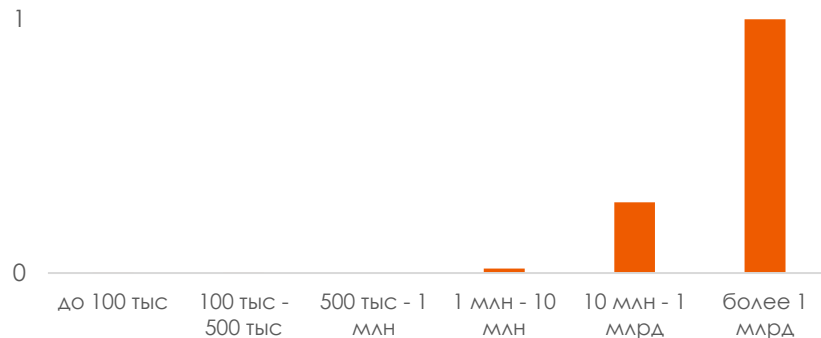
Количество выпусков март 2023



Количество выпусков март 2024



Общий объем выпуска (млрд RUB)*

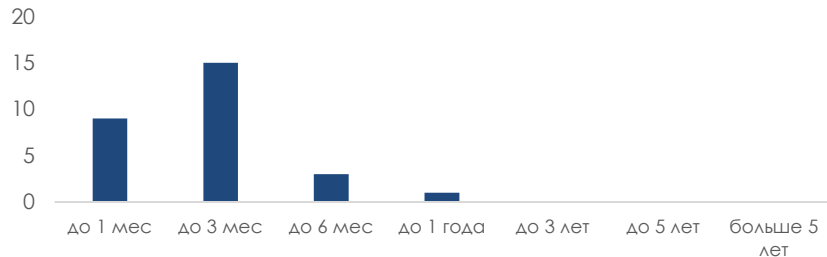


Общий объем выпуска (млрд RUB)* март 2024

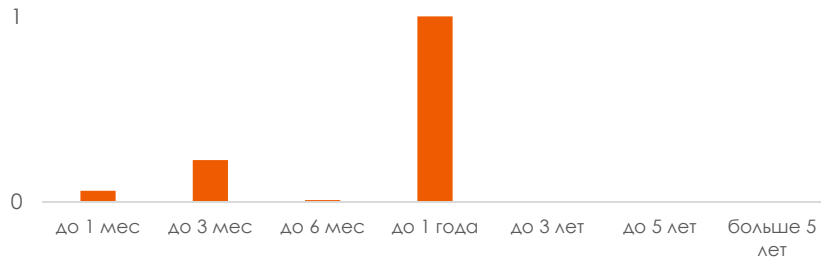


* В объеме выпуска учтены только выпуски с известными объемами размещения

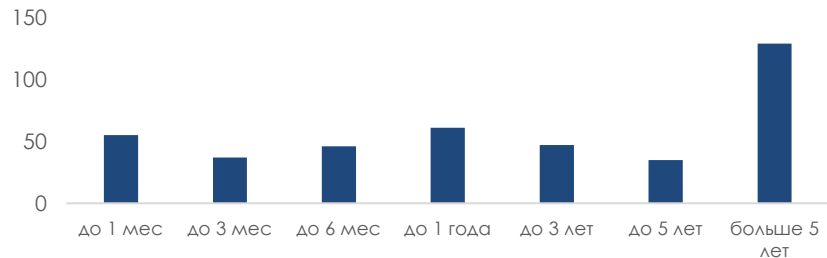
Количество выпусков март 2023



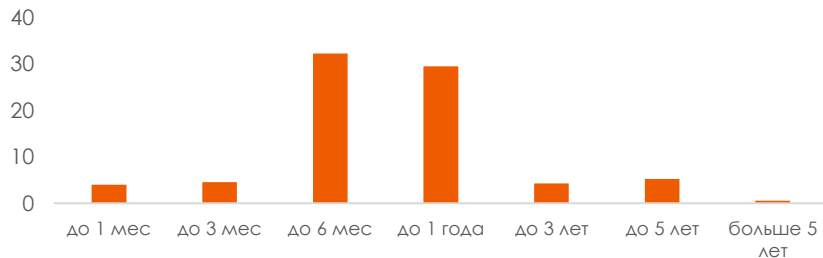
Общий объем выпуска (млрд RUB)* март 2023



Количество выпусков март 2024



Общий объем выпуска (млрд RUB)* март 2024



Критерии сбора рэнкинга:



Объем размещения
известен




Размещение с 01.01.2024
по 31.03.2024

№	ЭМИТЕНТЫ	ОБЪЁМ, ТЫС. РУБ.	ВЫПУСКИ, ШТ.	ДОЛЯ, %
1	Атомэнергопром	10 000 000	1	52,42
2-3	Ростелеком	2 200 000	3	11,53
2-3	Сегежа Групп	2 200 000	1	11,53
4	Промсвязьбанк	2 085 000	1	10,93
5	ЭЛ 6	511 000	1	2,68
6	Группа ВИС	500 000	1	2,62
7	Альфа-Банк	223 000	3	1,17
8-11	ТКФ	200 000	1	1,05
8-11	СибАвтоТранс	200 000	4	1,05
8-11	ВБРР	200 000	1	1,05

*По ряду эмитентов данные об объёме размещения выпусков ЦФА не раскрываются, такие ЦФА не включены в рэнкинги.

Критерии сбора рэнкинга:

 Объем размещения известен

 Размещение с 01.01.2024 по 31.03.2024

№	ОПЕРАТОР ИНФОРМАЦИОННОЙ СИСТЕМЫ	ОБЪЁМ РАЗМЕЩЕНИЯ, ТЫС. РУБ.	ДОЛЯ УЧЁТЁННЫХ В РЭНКИНГЕ ВЫПУСКОВ, %
1	Альфа-Банк	14 333 000	65
2	Токеон	2 090 000	100
3	НРД	1 400 000	100
4	Еврофинанс Моснарбанк	811 000	100
5	Атомайз	226 000	41
6	Мастерчейн	111 000	100
7	Сбербанк России	97 000	90
8	ЦФА Хаб	10 000	100
9	СПБ Биржа	0	100

*По ряду ЦФА данные об объёме размещения выпусков не раскрываются, такие ЦФА не включены в рэнкинги.

Рэнкинг топ-10 эмитентов по объему*

№	ЭМИТЕНТ	ОБЪЕМ, ТЫС. РУБ.	ВЫПУСКИ, ШТ.	ДОЛЯ, %
1	Альфа-Банк	25 731 160	47	44,1526
2	РЖД	15 000 000	1	25,7388
3	ВТБ Факторинг	5 500 000	2	9,4376
4	Сегежа Групп	3 000 000	1	5,1478
5	Ростелеком	1 954 602	4	3,3539
6	Форте Хоум ГМБХ	1 294 980	2	2,2221
7	МТС	1 240 000	2	2,1277
8	ГК Пионер	1 100 000	2	1,8875
9	Бизнес-Инвестиции	517 000	6	0,8871
10	Джи-групп	449 700	2	0,7716

Рэнкинг ОИС по объему*

№	ОПЕРАТОР ИНФОРМАЦИОННОЙ СИСТЕМЫ	ОБЪЕМ РАЗМЕЩЕНИЯ, ТЫС. РУБ.	ЭМИТЕНТ
1	Альфа-Банк	32 741 796	Аэроклуб, Главстрой, Джи-групп, Ростелеком, Альфа-Банк, ГК Пионер, МСБ-Лизинг, Сегежа Групп, Форте Хоум ГМБХ, Ван-Ай-Ти Трейд, Лот-Золото, Мосгорломбард, БРО22, Легенда Смарт, УралБизнесЛизинг
2	Мастерчейн	15 116 847	РЖД, Инко-Энерго, ЯФТ Система, Битривер Рус, Инвест-Полис, Экспобанк
3	Лайтхаус	5 785 000	ВТБ Факторинг, РИМЕРА-СЕРВИС, Рейл ТМ, Межотраслевое инвестиционное агентство
4	Сбербанк России	1 811 579	Автозавод ГАЗ, Радо, Терема, Базис Плюс, Радио Сити, Куранты-Агропром, РКО Скандер, ЛК Форсайт, Рус Лео, Главстрой, СОЮЗ Лизинг, Эра Групп, ТД Грасс, Бизнес-Инвестиции, Омега, ЛОТЭК, ГК Партнер, Орелстрой, ФОРС-Е, ХКТ, Госархпроект, ГК Вира, Инсайт Групп, НПО Босфор Восточный, Аурумсофт, ГК Азот, КТК, МКК Содействие XXI, Омега, Ярпесок-Центр, ИДК ЭНКО, Крипостолица, Альфа-Банк
5	Атомайз	1 523 682	Глобал Факторинг Нетворк Рус, МТС, Самолет Плюс ЦФА, Совкомбанк Факторинг, Экспобанк, Ростелеком, Цифровое Наследие, НТС Градиент, ПР-Лизинг, Росбанк
6	Токеон	433 900	Т-Мобайл, КарМани, Промсвязьбанк, РеалЛизинг
7	НРД	425 000	ГПБ-факторинг, Газпром Нефть, КБ Центр-инвест, Ростелеком
8	ЦФА Хаб	340 000	МТС, АФК Система
9	Еврофинанс Моснарбанк	100 000	ПО УОМЗ

В рэнкинг включены выпуски ЦФА, размещённые в промежутке с 01.01.2023 по 31.12.2023 на платформах операторов информационных систем. В рэнкинг включены только те выпуски ЦФА, объём размещения которых раскрывается.



Данные из эмиссионных документов

Ежедневное обновление

Доступно на сайте

Доступно через API

Лэндинг о ЦФА:
<https://cbonds.ru/dfa/>

ЦФА в БД Cbonds

Скриншот интерфейса сайта Cbonds, раздел "Поиск облигаций".

В верхней панели навигации выделен пункт "ОБЛИГАЦИИ".

В разделе "Поиск облигаций" в фильтрах "Искать только" выбран пункт "ЦФА" (выделен красным овалом).

В нижней части экрана, в таблице результатов поиска, также выделен пункт "Искать только - ЦФА" (выделен красным овалом).

БУМАГА	СТРАНА	ЭМИТЕНТ	ВАЛЮТА	СТАТУС	КУПОН	ТИП СТАВКИ	ОБЪЕМ РАЗМЕЩЕНИЯ	ОБЪЕМ В ОБРАЩЕНИИ
РЖД_FBN 13dec2023_RUB (ЦФА-23-001)	Россия	РЖД	RUB	В обращении	1 выплата - Ключевая ставка ЦБ РФ + 0.95% годовых	Плавающая	15 000 000 000	15 000 000 000

Спасибо!

Личные контакты



Бударин Александр

Руководитель отдела
долговых рынков РФ и СНГ

a.budarin@cbonds.info

+7 (812) 336-97-21 доб. 135

Для подписки и
бесплатного пробного
доступа



pro@cbonds.info

Контакты