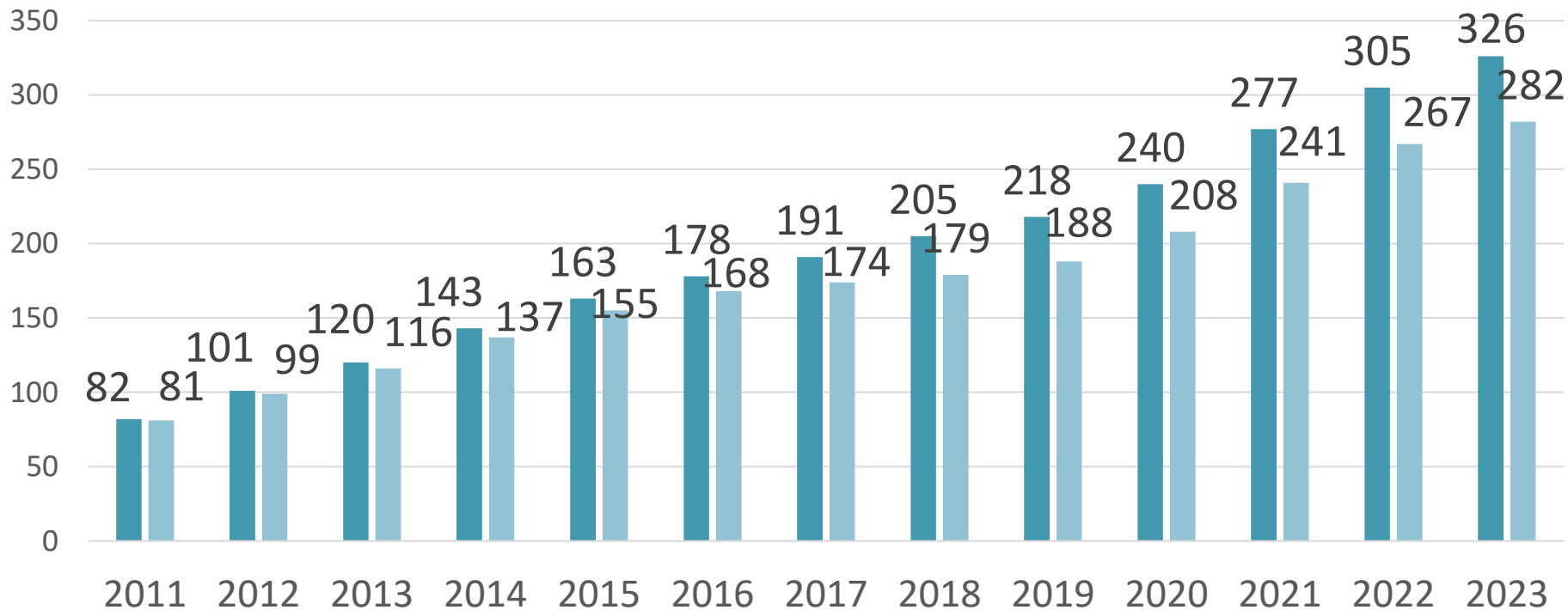




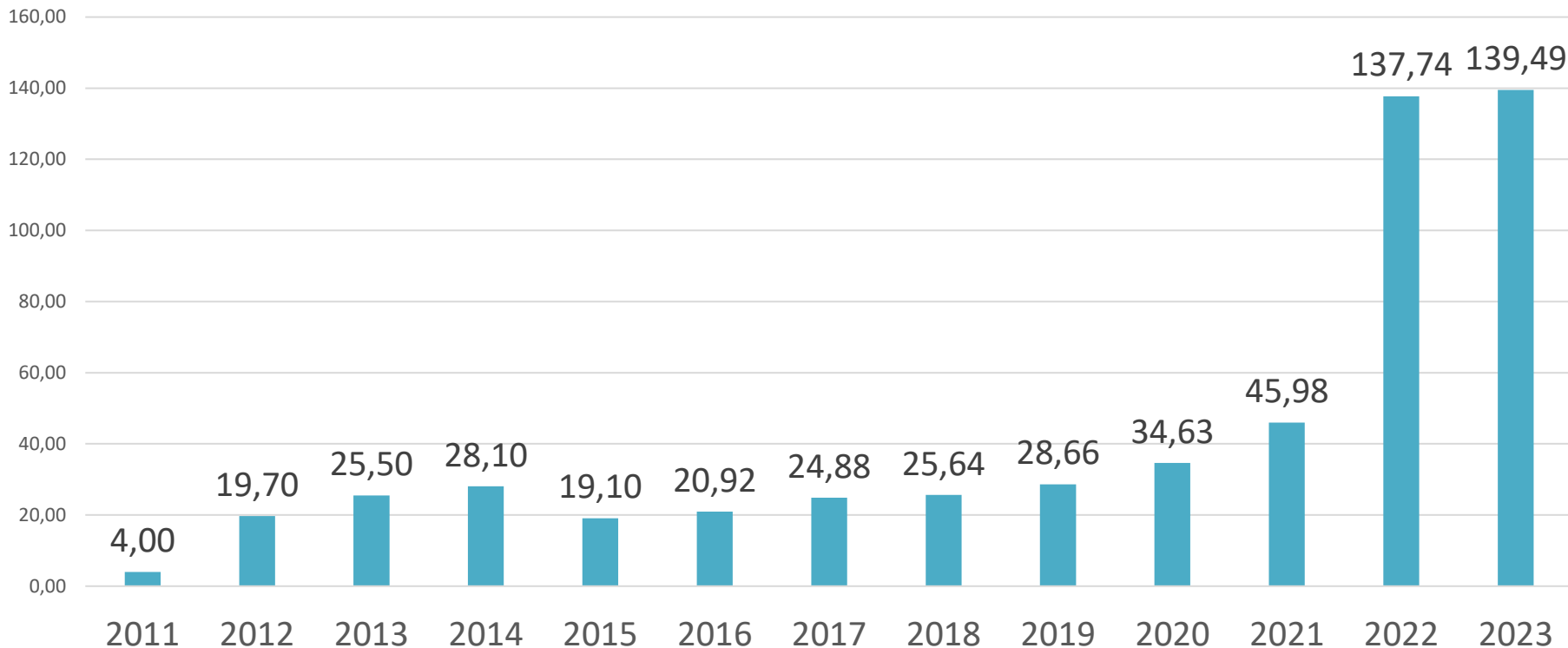
ФОНДЫ ЦЕЛЕВОГО КАПИТАЛА. 2023 ГОД. ИТОГИ И ПЕРСПЕКТИВЫ.

Анисин Алексей Александрович
директор НАЭ

Динамика рынка целевых капиталов в России



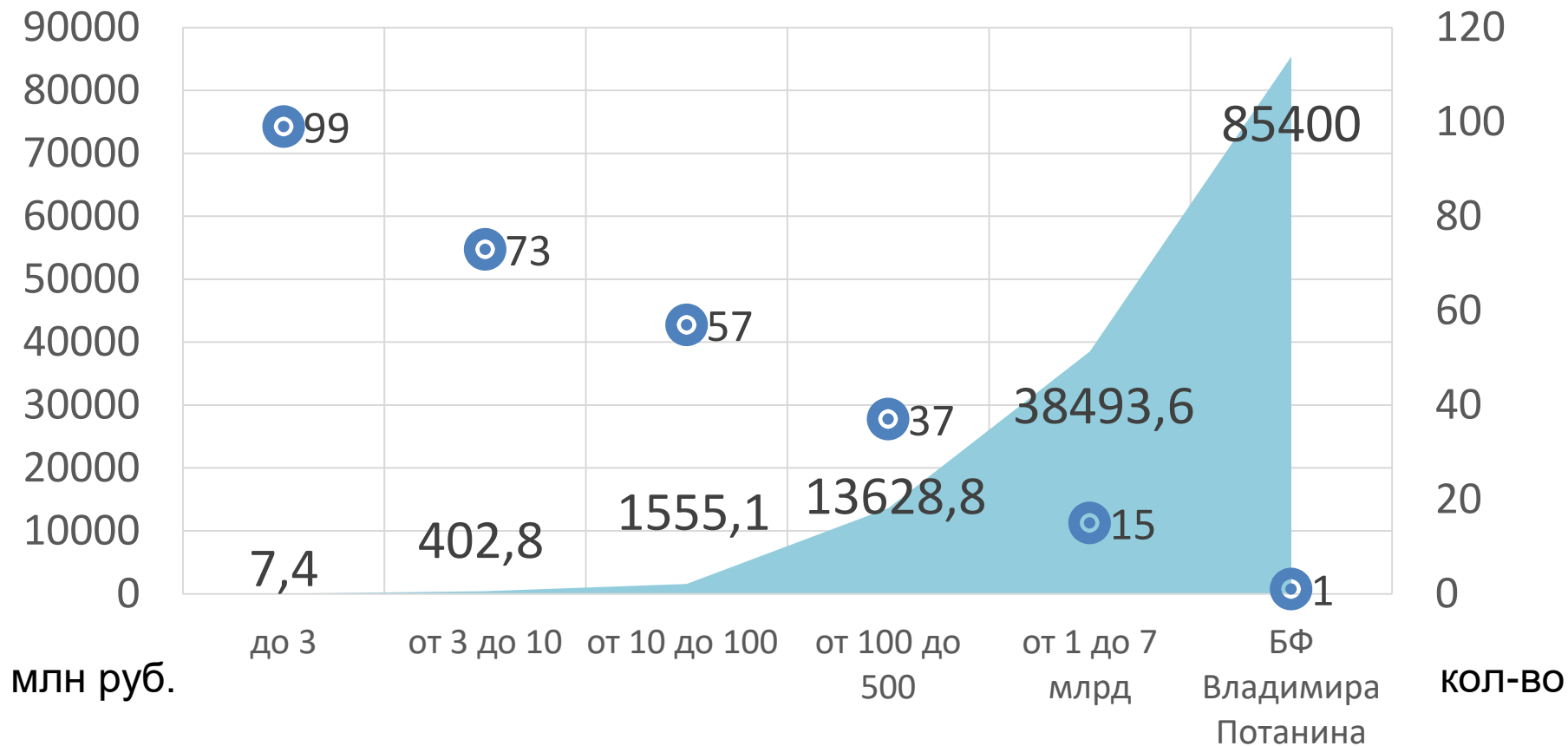
Динамика рынка целевых капиталов в России, млрд. руб.



ТОП 20 ФОНДОВ

№	Наименование НКО	СЧА, тыс. рублей
1	Фонд Потанина	85 400 000
2	Эндаумент детско-юношеского футбола ФК «Динамо-Москва»	6 949 575
3	Фонд «Целевой капитал Сколковского института науки и технологий»	4 823 258
4	СФЦК «Расширение пространства»	4 800 000
5	Фонд целевого капитала «Наш Норильск»	3 467 125
6	Фонд ЕУСПб	2 795 966
7	Фонд «Школа «Летово»	2 148 976
8	СФЦК Российского Фонда культуры	2 001 000
9	Фонд развития МГИМО	1 816 700
10	Фонд «Кольский»	1 812 027
11	ФЦК НИУ ВШЭ	1 662 437
12	Фонд «Наука – детям»	1 419 064
13	Фонд управления целевым капиталом "Развитие СПбГУ"	1 368 808
14	Специализированный фонд целевого капитала РВИО	1 246 781
15	Фонд управления целевого капитала МФТИ	1 109 853
16	Благотворительный фонд «Транссоюз»	1 072 000
17	Фонд целевого капитала «Истоки»	989 917
18	СФУЦК ЧУК «Еврейский музей и центр толерантности»	921 782
19	«Фонд развития Государственного Эрмитажа»	808 615
20	СФУЦК ЧУК «МСИ Гараж»	705 236

РАСПРЕДЕЛЕНИЕ ФОНДОВ ПО ОБЪЕМУ





Благодарим за внимание